

— 2 0 2 1 年 —

# あ い ち の 勤 労

毎月勤労統計調査地方調査年報





# 目 次

## 第Ⅰ部 毎月勤労統計調査地方調査の説明

1	調査の目的	1
2	調査の対象	1
3	調査事項の定義	1
4	結果算定の方法	3
5	調査結果から作成される指数及び比率の算定方法	3
6	調査事業所の抽出替え及び労働者数推計のベンチマーク（母集団労働者数） の変更に伴う指数とその改訂について	4
7	結果数値利用上の注意	5

## 第Ⅱ部 地方調査結果の概要（常用労働者5人以上）

	結果の要約	7
1	賃金の動き	8
2	労働時間の動き	12
3	雇用の動き	14
	参考 2019年 全国の状況	16

## 第Ⅲ部 統計表

第1表	主要指標の最近の動き	17
第2表	産業大中分類及び性別常用労働者1人平均月間現金給与額 （現金給与総額、きまって支給する給与、所定内給与、所定外給与、 特別に支払われた給与）	18
第3表	産業大中分類及び規模別常用労働者1人平均月間現金給与総額	40
第4表	産業大中分類及び規模別常用労働者1人平均月間きまって支給する給与	42
第5表	産業大中分類及び性別常用労働者1人平均月間出勤日数、実労働時間数	44
第6表	産業大中分類及び規模別常用労働者1人平均月間出勤日数、 実労働時間数	68
第7表	産業大中分類及び性別常用労働者数、パートタイム労働者数、 パートタイム労働者比率	70
第8表	産業大中分類、性別及び規模別常用労働者数、パートタイム労働者数	80
第9表	産業大中分類別賃金指数 （現金給与総額、きまって支給する給与、所定内給与）	84
第10表	産業大中分類別労働時間指数 （総実労働時間数、所定内労働時間数、所定外労働時間数）	96
第11表	産業大中分類別常用雇用指数	108
第12表	産業大中分類別入職率、離職率	112
参考表1	産業別及び就業形態別状況	114
参考表2	産業大中分類別夏季賞与及び年末賞与の支給状況（常用労働者30人 以上）	118
参考表3	共通事業所による前年同月比	119

**参考 毎月勤労統計調査特別調査（常用労働者 1～4 人）**

1	毎月勤労統計調査特別調査の説明	121
2	統計表	
第 1 表	産業大分類及び性別常用労働者数、きまって支給する現金給与額及び 1 人平均年間特別に支払われた現金給与額	122
第 2 表	産業大分類及び性別 1 人平均月間出勤日数、1 日の実労働時間数及び 常用労働者数	122

**調査票様式**

毎月勤労統計調査地方調査票（第一種事業所用）	123
毎月勤労統計調査地方調査票（第二種事業所用）	124
毎月勤労統計調査特別調査	125

# 第 I 部 毎月勤労統計調査地方調査の説明

## 1 調査の目的

この調査は、統計法に基づく基幹統計として、愛知県内の雇用労働者の賃金、労働時間及び雇用について毎月の変動を明らかにすることを目的としています。

## 2 調査の対象

この調査は、日本標準産業分類の農業、林業、漁業、一般公務を除く「鉱業、採石業、砂利採取業」、「建設業」、「製造業」、「電気・ガス・熱供給・水道業」、「情報通信業」、「運輸業、郵便業」、「卸売業、小売業」、「金融業、保険業」、「不動産業、物品賃貸業」、「学術研究、専門・技術サービス業」、「宿泊業、飲食サービス業」、「生活関連サービス業、娯楽業（その他の生活関連サービス業のうち家事サービス業を除く）」、「教育、学習支援業」、「医療、福祉」、「複合サービス事業」、「サービス業（他に分類されないもの）（外国公務を除く）」において、常時5人以上の常用労働者を雇用する事業所の中から抽出された約1,900事業所を対象として実施しています。

常用労働者数5～29人の事業所については、経済センサス - 基礎調査基本調査区から毎月勤労統計調査基本調査区を設定し、そこから抽出した75調査区について5～29人の事業所名簿を作成します。その中から産業別に抽出し、統計調査員による実地調査又はオンライン調査を行っています。

常用労働者30人以上の事業所については、経済センサス - 活動調査により把握した事業所名簿を母集団とします。これを産業別、事業所規模別に区分し、区分ごとに所定の抽出率で抽出して、郵送調査又はオンライン調査を行っています。

## 3 調査事項の定義

### (1) 現金給与額

賃金、給与、手当、賞与の他名称を問わず、労働の対償として使用者が労働者に通貨で支払うものをいいます。

**現金給与総額**とは、所得税、社会保険料、組合費、購買代金等を差し引く以前の総額のこと、**「きまって支給する給与」と「特別に支払われた給与」**に分かれます。

**きまって支給する給与**とは、労働協約、団体協約あるいは事業所の給与規則等によってあらかじめ定められている支給条件、算定方法によって支給される給与のこと、**「所定外給与」**を含む給与のことです。

**所定内給与**とは、「きまって支給する給与」のうち**「所定外給与」**を除いた給与のことです。

**所定外給与**とは、「きまって支給する給与」のうち時間外勤務手当、休日出勤手当、深夜手当、宿日直手当等のように所定の労働時間を超える労働に対して支給される給与

のことで。

**特別に支払われた給与**とは、調査期間中に一時的又は突発的理由に基づいて、あらかじめ定められた契約や規則等によらないで労働者に実際に支払われた給与や、あらかじめ支給条件、算定方法が定められていても、その給与の算定が3か月を超える期間ごとに行われるものや、賞与等のように支給条件が定められていてもその額の算定方法が決定されていないもの、結婚手当等のように支給条件、支給額が労働協約等によってあらかじめ確定していても、支給事由の発生が不確定なものなどのことです。

**賞与**とは、一般にボーナス、期末手当などと呼ばれる臨時給与のことです。

なお、「退職金」、「解雇予告手当」等は現金給与に含めません。

## (2) 出勤日数

調査期間中に労働者が実際に出勤した日数のことです。

有給であっても事業所に出勤しない日は出勤日数になりませんが、1日のうち1時間でも就業すれば出勤日数になります。

## (3) 実労働時間数

常用労働者が実際に労働した時間数のことです。

休憩時間は含まれませんが、運輸関係労働者によく見られる手待時間は含まれます。

また、本来の職務外として行われる宿日直の時間は実労働時間数に含まれません。

**総実労働時間数**とは、「所定内労働時間数」と「所定外労働時間数」の合計です。

**所定内労働時間数**とは、事業所の就業規則で定められた正規の始業時間と終業時間との間の実労働時間数のことです。出張期間中や保険会社の外務員などは、所定労働時間だけ労働したものとみなし、所定内労働時間に計上します。

**所定外労働時間数**とは、早出、残業、臨時の呼出、休日出勤などの実労働時間数のことです。

## (4) 常用労働者

次のいずれかに該当する労働者のことです。

ア 期間を定めずに雇われている者

イ 1か月以上の期間を定めて雇われている者

ウ 重役・理事などの役員のうち、常時出勤して一般労働者と同じ給与規則又は基準で毎月給与の支払いを受けている者

エ 事業主の家族でその事業所に働いている者のうち、常時勤務して一般労働者と同じ給与規則又は基準で毎月給与の支払いを受けている者

**パートタイム労働者**とは、常用労働者のうち1日の所定労働時間が一般の労働者よりも短い者、又は1日の所定労働時間が一般の労働者と同じで1週の所定労働日数が短い者のことです。

## 4 結果算定の方法

産業別、規模別及び性別の労働者数、1人平均月間現金給与額、出勤日数及び実労働時間数について、事業所からの毎月の調査結果を集計し、本県の5人以上の常用労働者を雇用する全事業所に対応するよう次の方法により復元して算定しています。

### (1) 推計労働者数の算定方法

産業別、規模別ごとの調査労働者数に、推計比率を乗じて推計労働者数を算定し、母集団の労働者数として復元します。なお、推計比率の算式は次のとおりです。

$$\text{推計比率} = (\text{前月分の本月末推計労働者数}) \div (\text{本月分の前月末調査労働者数})$$

### (2) 産業別、規模別の各種平均値の算定方法

本調査結果のうち、産業別、規模別の1人平均月間現金給与額、実労働時間数及び出勤日数は、産業別及び規模別ごとに集計した調査票数値の合計値にそれぞれ上記(1)で算定した推計比率を乗じ、その推計値を前月末及び本月末の各推計労働者数の平均で除して求めています。

### (3) 産業計、規模計の各種平均値の算定方法

規模計、産業計の1人平均月間現金給与額、実労働時間数及び出勤日数は、上記(2)で算定した各推計値の合計を、前月末及び本月末の推計労働者総数の平均で除して求めています。

### (4) 年平均の算出（実数及び指数）

#### ア 実数

各月の実数（現金給与総額、総実労働時間数など円単位、時間単位で表した統計）の年平均については、1月から12月までの月次の数値を、各月の常用労働者数で加重平均することによって算出しています。

#### イ 指数

指数の年平均については、各月の指数の合計を12で除して（単純平均）算出しています。

## 5 調査結果から作成される指数及び比率の算定方法

毎月勤労統計調査では、雇用、賃金及び労働時間の各調査結果の時系列比較を目的として、基準年の平均（基準数値）を100とする指数を作成しています。

なお、指数の基準年は、2015年です。

#### (1) 賃金指数

賃金指数には、名目賃金指数と実質賃金指数があります。

名目賃金指数は、現金給与総額、きまって支給する給与、所定内給与の集計結果の実数を基準数値で除して算定された指数です。

実質賃金指数は、名目賃金指数を消費者物価指数（持家の帰属家賃を除く総合）で除して算定された指数です。

#### (2) 労働時間指数

労働時間指数は、総実労働時間数、所定内労働時間数、所定外労働時間数の集計結果の実数を基準数値で除して算定された指数です。

#### (3) 常用雇用指数

常用雇用指数は、毎月の本月末推計労働者数を指数化したものです。

#### (4) 労働異動率

労働異動率は、入職率、離職率について作成しています。

入（離）職率とは、採用（退職）、同一企業内の事業所間の異動を含む転勤等により入（離）職した常用労働者数を前月末常用労働者数で除した百分比で、雇用の流動状況を示しています。なお、労働異動率の年平均は、1月分から12月分の労働異動率の単純平均で求めています。

#### (5) パートタイム労働者比率

パートタイム労働者比率とは、本月末推計パートタイム労働者数の本月末推計労働者数に対する百分比です。

#### (6) 賞与の支給率

支給率は、平均支給月数、支給事業所数割合、支給労働者数割合について作成しています。

平均支給月数とは、賞与を支給した1事業所当たりの賞与の所定内給与に対する割合です。

支給事業所数割合（支給労働者数割合）とは、賞与を支給した事業所数（賞与を支給した事業所の推計常用労働者数）の全事業所数（全推計常用労働者数）に対する百分比です。

#### (7) 実労働時間数及び出勤日数の年換算

年換算の値は、総実労働時間数、所定内労働時間数及び出勤日数については、年平均を12倍して小数点以下第1位を四捨五入しています。ただし、所定外労働時間数については、総実労働時間数から所定内労働時間数の年換算の値を引いて算出しています。

## 6 調査事業所の抽出替え及び労働者数推計のベンチマーク（母集団労働者数）の変更に伴う指数とその改訂について

本調査は、経済センサス結果を母集団とする標本調査であり、経済センサスの実施周期に合わせて調査対象事業所の抽出替えを行います。

また、常用雇用指数については、常用労働者数推計のベンチマーク（母集団労働者数）を、経済センサス - 基礎調査等の結果を元に算定した数値に変更します。

なお、抽出替え・ベンチマークの変更に伴い、既に公表した実数の調査結果については、さかのぼって改訂することはありませんが、時系列比較を目的とする賃金・労働時間・常用雇用の指数と増減率については過去にさかのぼって改訂します。

## 7 結果数値利用上の注意

- (1) 実質賃金指数の算出に当たっては、総務省統計局が実施している「小売物価統計調査」結果の2015年基準消費者物価指数（持家の帰属家賃を除く総合（名古屋市））を使用しています。
- (2) 前年比・前年同月比は、指数により算出しています。そのため、実数で計算した場合と必ずしも一致しません。
- (3) 統計表中の符号の用法は次のとおりです。
  - 「－」 …… 該当数値なし
  - 「0」 …… 単位未満
  - 「△」 …… マイナス
  - 「X」 …… 調査事業所が2以下のため秘匿
- (4) 2013（平成25）年10月に改定された日本標準産業分類（以下「新産業分類」という。）に基づき公表しています。

公表資料中の「調査産業計」には「鉱業，採石業，砂利採取業」が含まれます。



## 第Ⅱ部 地方調査結果の概要（常用労働者5人以上）

### 結果の要約

#### 1 賃 金

常用労働者1人当たりの平均月間「現金給与総額」の調査産業計は340,961円で、前年比1.1%減となった。

「きまって支給する給与」は276,994円（前年比同水準）で、このうち「所定外給与」は22,213円となった。

#### 2 労働時間

常用労働者1人当たりの平均月間「総実労働時間数」の調査産業計は138.1時間（年換算1,657時間）で、前年比0.4%増となった。

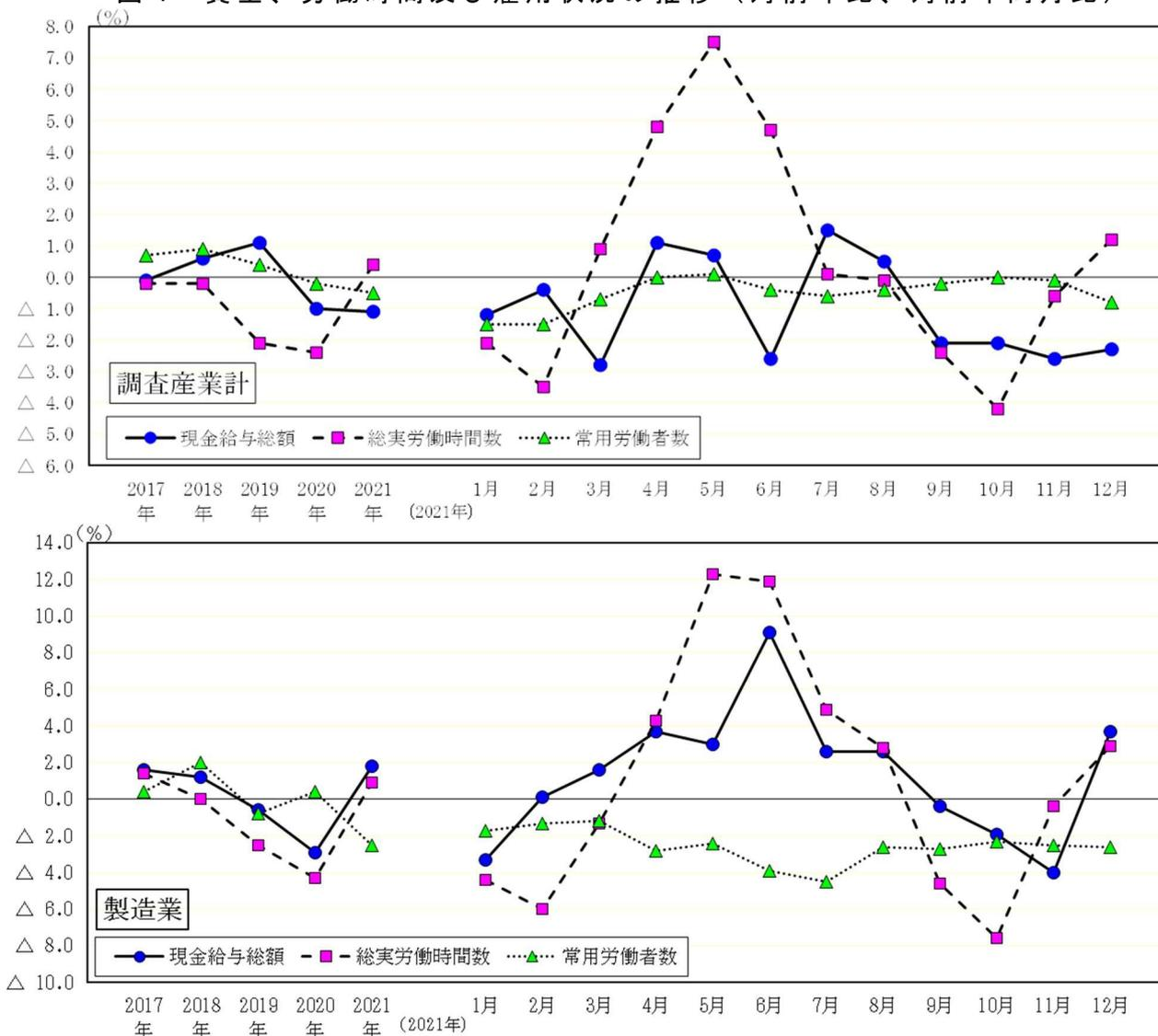
このうち「所定内労働時間数」は126.4時間（前年比0.1%増）、「所定外労働時間数」は11.7時間（前年比3.4%増）となった。

#### 3 雇 用

「常用労働者数」の調査産業計は3,178,374人で、前年比0.5%減となった。

このうち「パートタイム労働者数」は904,909人で、常用労働者数に占める割合は28.5%となった。

図1 賃金、労働時間及び雇用状況の推移（対前年比、対前年同月比）



# 1 賃金の動き

・現金給与総額の名目賃金は2年連続減少、きまって支給する給与は前年同水準

## (1) 名目賃金と実質賃金

常用労働者1人当たりの平均月間現金給与総額を名目賃金で見ると、調査産業計で前年比1.1%減となり、2年連続減少した。全国は前年比0.3%増となった。

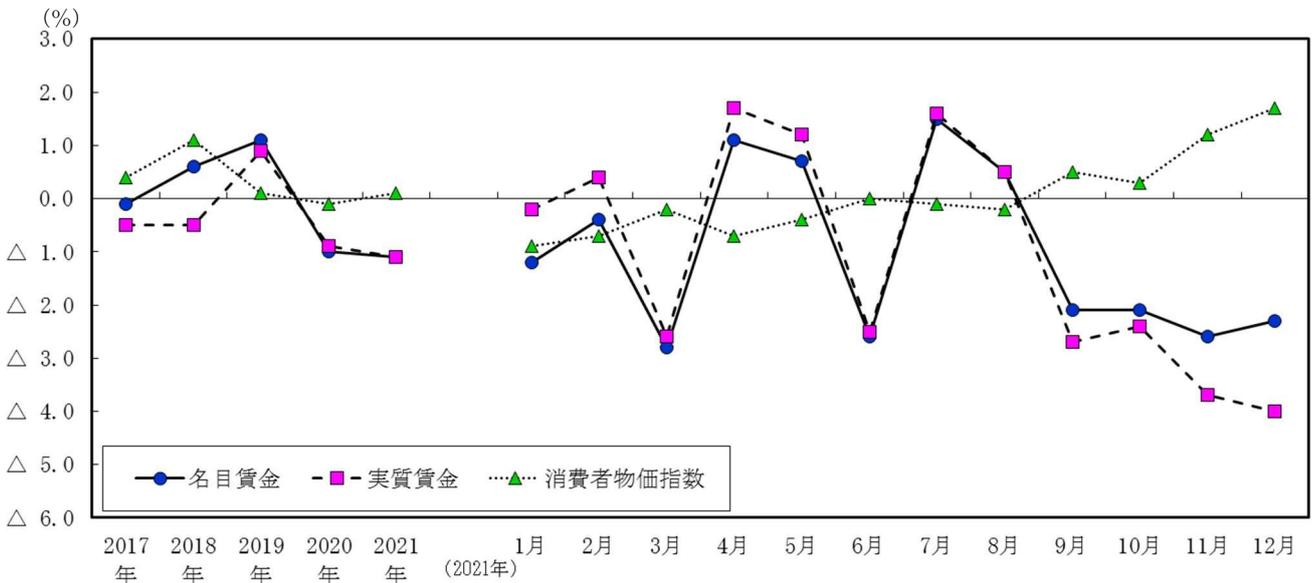
きまって支給する給与を名目賃金で見ると、前年比同水準となった。

また、現金給与総額を、名目賃金から消費者物価指数（持家の帰属家賃を除く総合）を用いて物価変動分を除いた実質賃金で見ると、前年比1.1%減となり、2年連続減少となった。（表1、図2、表2、統計表第1表、統計表第9表参照）

表1 名目賃金、実質賃金及び物価指数の推移（対前年比）

項目 年	名目賃金指数				実質賃金指数				消費者物価指数 (参考)	
	現金給与総額		きまって支給する給与		現金給与総額		きまって支給する給与		指数	前年比
	指数	前年比	指数	前年比	指数	前年比	指数	前年比		
2017年	101.5	△ 0.1	101.1	0.3	101.4	△ 0.5	101.0	△ 0.1	100.1	0.4
2018年	102.1	0.6	101.1	0.0	100.9	△ 0.5	99.9	△ 1.1	101.2	1.1
2019年	103.2	1.1	102.1	1.0	101.8	0.9	100.7	0.8	101.3	0.1
2020年	102.2	△ 1.0	101.3	△ 0.8	100.9	△ 0.9	100.0	△ 0.7	101.2	△ 0.1
2021年	101.1	△ 1.1	101.3	0.0	99.8	△ 1.1	100.0	0.0	101.3	0.1

図2 名目賃金、実質賃金及び物価指数の推移（対前年比、対前年同月比）



## (2) 産業別賃金

現金給与総額を産業別で見ると、電気・ガス・熱供給・水道業が588,469円で最も高く、9産業で調査産業計（340,961円）を上回った。また、前年比の増減率をみると、生活関連サービス業、娯楽業の12.7%増を始め8産業で増加した。一方、医療、福祉の13.9%減を始め7産業で減少した。（表2、図3、統計表第2表、統計表第9表参照）

表2 産業別平均月間現金給与総額（2021年）

（単位：円、％）

産業	項目	現金給与総額		きまって支給する				特別に 支払われた 給与	
		前年比	給与	所定内給与		所定外 給与			
				前年比	給与				
調査産業計		340,961	△ 1.1	276,994	0.0	254,781	△ 0.1	22,213	63,967
建設業		447,849	△ 0.9	355,677	△ 0.5	326,902	△ 0.2	28,775	92,172
製造業		441,935	1.8	346,009	2.1	307,084	0.7	38,925	95,926
電気・ガス・熱供給・水道業		588,469	7.0	443,754	8.0	393,794	8.2	49,960	144,715
情報通信業		428,431	0.6	349,907	2.6	326,085	2.2	23,822	78,524
運輸業，郵便業		355,475	1.7	298,908	1.2	255,616	3.1	43,292	56,567
卸売業，小売業		293,414	△ 3.2	241,228	△ 1.8	230,734	△ 1.3	10,494	52,186
金融業，保険業		432,780	△ 4.7	329,473	△ 2.8	315,421	△ 2.6	14,052	103,307
不動産業，物品賃貸業		317,543	△ 3.9	262,313	△ 5.4	245,990	△ 4.9	16,323	55,230
学術研究，専門・技術サービス業		459,882	2.3	359,272	1.8	325,934	1.8	33,338	100,610
宿泊業，飲食サービス業		112,006	1.1	103,747	2.1	100,491	3.2	3,256	8,259
生活関連サービス業，娯楽業		207,517	12.7	186,978	10.1	181,919	11.0	5,059	20,539
教育，学習支援業		370,660	△ 4.5	285,418	△ 2.7	281,674	△ 2.5	3,744	85,242
医療，福祉		275,200	△ 13.9	236,981	△ 8.8	223,387	△ 8.1	13,594	38,219
複合サービス事業		353,764	△ 3.5	274,867	△ 2.3	256,684	△ 1.3	18,183	78,897
サービス業（他に分類されないもの）		276,479	8.2	241,323	7.4	221,865	7.1	19,458	35,156
調査産業計（全国）		319,461	0.3	263,739	0.5	245,709	0.3	18,030	55,722
製造業		384,765	2.0	308,762	1.8	279,638	0.6	29,124	76,003
卸売業，小売業		288,500	2.1	237,701	1.4	226,403	1.4	11,298	50,799
医療，福祉		296,620	△ 1.0	252,439	△ 0.1	238,916	△ 0.3	13,523	44,181

図3 産業別平均月間現金給与総額（2021年）

（千円）



### (3) 就業形態別賃金

現金給与総額を就業形態別で見ると、調査産業計で一般労働者438,989円、パートタイム労働者94,544円となり、一般労働者を100としたパートタイム労働者の値は、21.5であった。(表3、統計表参考表1参照)

表3 産業別、就業形態別の現金給与総額(2021年)

(単位:円)

産 業	項 目	現金給与総額		一般を100とした パートの値
		一般労働者	パートタイム労働者	
調 査 産 業 計		438,989	94,544	21.5
建 設 業		470,342	104,880	22.3
製 造 業		479,404	126,652	26.4
電 気・ガ 斯・熱 供 給・水 道 業		597,987	157,709	26.4
情 報 通 信 業		445,872	137,011	30.7
運 輸 業 , 郵 便 業		394,727	108,411	27.5
卸 売 業 , 小 売 業		438,242	92,921	21.2
金 融 業 , 保 険 業		458,651	131,722	28.7
不 動 産 業 , 物 品 賃 貸 業		399,898	93,672	23.4
学 術 研 究 , 専 門・技 術 サ ー ビ ス 業		501,638	136,477	27.2
宿 泊 業 , 飲 食 サ ー ビ ス 業		312,204	68,058	21.8
生 活 関 連 サ ー ビ ス 業 , 娯 楽 業		354,216	87,577	24.7
教 育 , 学 習 支 援 業		517,140	91,831	17.8
医 療 , 福 祉		376,601	104,257	27.7
複 合 サ ー ビ ス 事 業		437,026	116,068	26.6
サ ー ビ ス 業 (他 に 分 類 さ れ な い も の)		339,346	97,634	28.8

### (4) 男女別賃金

現金給与総額を男女別で見ると、調査産業計で男性436,308円、女性214,957円となり、男性を100とした女性の値は、49.3であった。(表4、統計表第2表参照)

表4 産業別、男女別の現金給与総額(2021年)

(単位:円)

産 業	項 目	現金給与総額		男性を100とした 女性の値
		男性	女性	
調 査 産 業 計		436,308	214,957	49.3
建 設 業		488,411	278,183	57.0
製 造 業		501,913	253,518	50.5
電 気・ガ 斯・熱 供 給・水 道 業		615,550	426,820	69.3
情 報 通 信 業		468,281	327,434	69.9
運 輸 業 , 郵 便 業		386,352	227,670	58.9
卸 売 業 , 小 売 業		417,725	171,815	41.1
金 融 業 , 保 険 業		625,034	306,926	49.1
不 動 産 業 , 物 品 賃 貸 業		375,495	219,046	58.3
学 術 研 究 , 専 門・技 術 サ ー ビ ス 業		530,300	291,994	55.1
宿 泊 業 , 飲 食 サ ー ビ ス 業		152,251	91,572	60.1
生 活 関 連 サ ー ビ ス 業 , 娯 楽 業		268,807	159,274	59.3
教 育 , 学 習 支 援 業		445,737	310,404	69.6
医 療 , 福 祉		402,939	241,994	60.1
複 合 サ ー ビ ス 事 業		444,043	237,788	53.6
サ ー ビ ス 業 (他 に 分 類 さ れ な い も の)		332,695	178,730	53.7

(5) 夏季及び年末賞与（常用労働者30人以上）

夏季賞与の一人平均支給額は、調査産業計で489,784円、平均支給月数は1.23か月分となった。支給額を産業別で見ると、電気・ガス・熱供給・水道業が854,182円（2.07か月分）と最も多く、宿泊業、飲食サービス業が67,763円（0.40か月分）と最も少なかった。

年末賞与の一人平均支給額は、調査産業計で495,885円、平均支給月数は1.34か月分となった。支給額を産業別で見ると、電気・ガス・熱供給・水道業が882,393円（2.07か月分）と最も多く、宿泊業、飲食サービス業が71,946円（0.43か月分）と最も少なかった。（表5、統計表参考表2参照）

表5 夏季及び年末賞与の支給状況（2021年）-常用労働者30人以上-

（単位：円、%、月）

項 目 産 業	夏季賞与			年末賞与		
	一人平均支給額	前年比	平均支給 月 数	一人平均支給額	前年比	平均支給 月 数
調 査 産 業 計	489,784	△ 5.6	1.23	495,885	△ 3.3	1.34
建 設 業	714,297	△ 10.4	1.84	709,645	△ 7.2	1.92
製 造 業	683,244	△ 1.4	1.32	668,947	0.7	1.37
電気・ガス・熱供給・水道業	854,182	5.8	2.07	882,393	9.0	2.07
情 報 通 信 業	536,575	△ 28.2	1.49	614,432	△ 15.5	1.71
運 輸 業 , 郵 便 業	383,186	△ 4.7	1.54	439,666	20.0	1.79
卸 売 業 , 小 売 業	461,265	8.2	1.37	408,339	6.0	1.29
金 融 業 , 保 険 業	543,624	0.8	1.52	514,268	△ 12.1	1.37
不動産業, 物品賃貸業	353,670	△ 11.6	1.38	392,676	9.4	1.63
学術研究, 専門・技術サービス業	617,875	△ 14.5	1.76	791,435	10.3	2.07
宿泊業, 飲食サービス業	67,763	△ 24.0	0.40	71,946	△ 15.2	0.43
生活関連サービス業, 娯楽業	120,892	88.8	0.53	135,418	50.4	0.52
教育, 学習支援業	608,596	△ 2.9	1.99	609,273	△ 15.5	1.92
医 療 , 福 祉	252,915	△ 38.0	0.67	304,776	△ 28.3	1.17
複 合 サ ー ビ ス 事 業	379,376	3.4	1.58	386,655	△ 3.8	1.65
サービス業(他に分類されないもの)	238,293	15.7	0.83	230,366	4.6	0.82
調 査 産 業 計 ( 全 国 )	440,487	0.4	1.21	442,231	0.3	1.26
製 造 業	544,666	0.0	1.30	556,714	3.5	1.38
卸 売 業 , 小 売 業	417,805	8.8	1.08	393,610	4.8	1.12
医 療 , 福 祉	330,190	△ 0.9	1.07	369,835	△ 1.2	1.21

## 2 労働時間の動き

・ 所定内労働時間が9年ぶりに増加、所定外労働時間も3年ぶりに増加

### (1) 労働時間

労働者1人当たりの平均月間総実労働時間数は、調査産業計で138.1時間（年換算1,657時間）、前年比0.4%増となり、6年ぶりに増加となった。なお、全国は136.1時間（年換算1,633時間）で、前年比0.6%増となった。

このうち、所定内労働時間数は126.4時間（年換算1,517時間）で、前年比0.1%増となり、9年ぶりに増加となった。所定外労働時間数は11.7時間（同140時間）で、前年比3.4%増となり、3年ぶりに増加となった。（表6、図4、表7、統計表第1表、統計表第5表、統計表第10表参照）

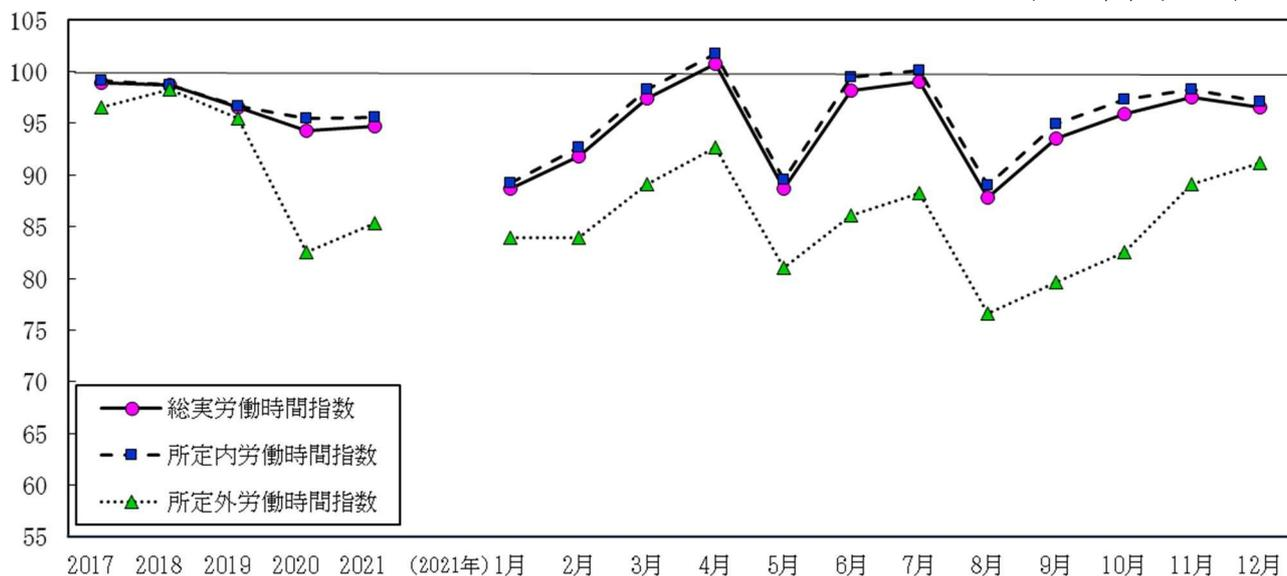
表6 年次別労働時間の推移（対前年比）

（調査産業計 単位：時間、%）

年	総実労働時間			所定内労働時間			所定外労働時間		
	指数	前年比		指数	前年比		指数	前年比	
2017年	144.2	98.9	△ 0.2	131.0	99.1	△ 0.2	13.2	96.6	△ 0.5
2018年	144.0	98.7	△ 0.2	130.5	98.7	△ 0.4	13.5	98.3	1.8
2019年	140.9	96.6	△ 2.1	127.8	96.7	△ 2.0	13.1	95.5	△ 2.8
2020年	137.5	94.3	△ 2.4	126.2	95.5	△ 1.2	11.3	82.5	△ 13.6
2021年	138.1	94.7	0.4	126.4	95.6	0.1	11.7	85.3	3.4

図4 労働時間指数の推移

（2015年平均＝100）



### (2) 産業別労働時間

総実労働時間数を産業別で見ると、運輸業、郵便業が167.4時間（年換算2,009時間）と最も長く、宿泊業、飲食サービス業が78.0時間（同936時間）と最も短い。

内訳で見ると、所定内労働時間数は、建設業が150.3時間（同1,804時間）と最も長く、宿泊業、飲食サービス業が74.8時間（同898時間）と最も短い。所定外労働時間数では、運輸業、郵便業が24.4時間（同293時間）と最も長く、宿泊業、飲食サービス業が3.2時間（同38時間）と最も短い。（表7、統計表第5表参照）

表7 産業別平均月間実労働時間数及び出勤日数（2021年）

（単位：時間、日、%）

項目 産業	総実労働時間数			所定内労働時間数			所定外労働時間数			出勤日数		
	前年比	年換算	前年比	年換算	前年比	年換算	前年比	年換算	前年差	年換算		
											前年比	年換算
調査産業計	138.1	0.4	1,657	126.4	0.1	1,517	11.7	3.4	140	17.6	△ 0.1	211
建設業	165.1	△ 1.3	1,981	150.3	△ 0.5	1,804	14.8	△ 9.1	177	20.1	0.0	241
製造業	157.0	0.9	1,884	141.3	△ 0.4	1,696	15.7	14.2	188	18.6	0.0	223
電気・ガス・熱供給・水道業	153.6	2.1	1,843	139.7	3.1	1,676	13.9	△ 6.5	167	18.5	0.1	222
情報通信業	159.5	2.9	1,914	145.5	1.0	1,746	14.0	26.7	168	18.9	0.7	227
運輸業，郵便業	167.4	△ 1.9	2,009	143.0	△ 0.9	1,716	24.4	△ 6.5	293	19.2	△ 0.4	230
卸売業，小売業	127.5	△ 0.1	1,530	121.0	0.7	1,452	6.5	△ 13.6	78	17.7	△ 0.4	212
金融業，保険業	140.8	△ 0.5	1,690	133.1	0.1	1,597	7.7	△ 9.8	93	18.3	△ 0.1	220
不動産業，物品賃貸業	135.8	△ 7.3	1,630	125.3	△ 6.8	1,504	10.5	△ 12.3	126	17.4	△ 0.8	209
学術研究，専門・技術サービス業	154.3	△ 0.5	1,852	137.3	△ 0.6	1,648	17.0	0.6	204	18.5	△ 0.4	222
宿泊業，飲食サービス業	78.0	3.8	936	74.8	4.9	898	3.2	△ 16.2	38	13.2	0.4	158
生活関連サービス業，娯楽業	111.2	3.4	1,334	107.6	2.6	1,291	3.6	35.5	43	15.9	0.2	191
教育，学習支援業	122.5	△ 0.5	1,470	104.8	△ 3.2	1,258	17.7	19.7	212	15.2	△ 1.2	182
医療，福祉	125.2	△ 1.5	1,502	120.0	△ 1.7	1,440	5.2	7.6	62	17.1	0.1	205
複合サービス事業	140.1	1.7	1,681	130.3	2.2	1,564	9.8	△ 5.3	117	18.0	0.2	216
サービス業(他に分類されないもの)	141.6	5.1	1,699	128.4	4.9	1,541	13.2	5.5	158	18.0	0.5	216
調査産業計（全国）	136.1	0.6	1,633	126.4	0.4	1,517	9.7	5.1	116	17.7	0.0	212
製造業	155.9	1.8	1,871	142.3	0.7	1,708	13.6	14.1	163	18.8	0.1	226
卸売業，小売業	130.8	0.6	1,570	123.8	0.5	1,486	7.0	3.6	84	17.9	0.0	215
医療，福祉	130.5	0.0	1,566	125.9	0.1	1,511	4.6	△ 0.8	55	17.7	0.0	212

注：年換算の値は、総実労働時間数、所定内労働時間数及び出勤日数については年平均を12倍し、小数点以下第1位を四捨五入して算出した。  
ただし、所定外労働時間数については、総実労働時間数から所定内労働時間数の年換算の値を引いて算出している。

(3) 就業形態別労働時間

総実労働時間を就業形態別で見ると、調査産業計で一般労働者163.3時間、パートタイム労働者74.5時間となった。(表8、統計表参考表1参照)

表8 就業形態別平均月間実労働時間数及び出勤日数（2021年）

（単位：時間、日）

項目 産業	一般労働者				パートタイム労働者			
	総実労働時間	所定内労働時間	所定外労働時間	出勤日数	総実労働時間	所定内労働時間	所定外労働時間	出勤日数
調査産業計	163.3	147.7	15.6	19.2	74.5	72.7	1.8	13.7
建設業	170.8	155.1	15.7	20.5	77.3	76.7	0.6	13.3
製造業	163.5	146.4	17.1	18.9	102.8	98.6	4.2	16.5
電気・ガス・熱供給・水道業	154.4	140.2	14.2	18.6	119.9	119.5	0.4	16.4
情報通信業	163.3	148.5	14.8	19.1	97.0	96.1	0.9	14.1
運輸業，郵便業	180.2	152.8	27.4	19.9	86.7	81.6	5.1	14.8
卸売業，小売業	160.7	150.9	9.8	19.6	81.5	79.7	1.8	15.0
金融業，保険業	144.3	136.0	8.3	18.5	99.7	98.7	1.0	16.2
不動産業，物品賃貸業	158.9	145.4	13.5	19.0	72.9	70.6	2.3	13.1
学術研究，専門・技術サービス業	162.7	143.6	19.1	19.0	89.7	89.1	0.6	14.3
宿泊業，飲食サービス業	158.9	150.0	8.9	19.4	60.2	58.3	1.9	11.9
生活関連サービス業，娯楽業	159.7	153.0	6.7	19.8	71.5	70.5	1.0	12.6
教育，学習支援業	163.8	137.0	26.8	18.1	43.8	43.4	0.4	9.9
医療，福祉	157.2	149.4	7.8	19.4	71.1	70.4	0.7	13.2
複合サービス事業	157.7	147.5	10.2	18.9	89.5	81.0	8.5	15.4
サービス業(他に分類されないもの)	163.3	146.1	17.2	19.2	80.0	78.3	1.7	14.8

### 3 雇用の動き

・常用雇用指数2年連続減少、パートタイム労働者比率も2年連続減少

#### (1) 常用労働者数

平均月間常用労働者数は、調査産業計で3,178,374人となり、常用雇用指数101.8(前年比0.5%減)、2年連続減少となった。全国は51,893千人で、前年比1.2%増となった。

常用労働者数のうちパートタイム労働者数は904,909人で、常用労働者数に占める割合は28.5%(前年差0.4ポイント減)、2年連続減少となった。

常用労働者の異動状況(転勤を含む。)を示す入職率及び離職率は、調査産業計で入職率1.85%、離職率1.92%となり、入職超過差はマイナス0.07ポイントとなった。(表9、表10、統計表第1表、統計表第7表、統計表第11表、統計表第12表参照)

表9 年次別常用労働者数及び労働異動率の推移(対前年比)

(単位:人、%、ポイント)

年	常用労働者数							入職率	離職率	入職超過差
	指数	前年比	一般労働者	パートタイム労働者	パートタイム比率	前年差				
2017年	3,022,113	101.2	0.7	2,111,718	910,395	30.1	0.1	1.98	1.94	0.04
2018	3,188,865	102.1	0.9	2,249,027	939,838	29.5	△0.6	2.01	1.95	0.06
2019	3,202,643	102.5	0.4	2,255,930	946,713	29.6	0.1	2.07	1.97	0.10
2020	3,193,982	102.3	△0.2	2,271,058	922,924	28.9	△0.7	1.82	1.91	△0.09
2021	3,178,374	101.8	△0.5	2,273,465	904,909	28.5	△0.4	1.85	1.92	△0.07

表10 産業別平均月間の常用労働者数及び労働異動率(2021年)

(単位:人、%、ポイント)

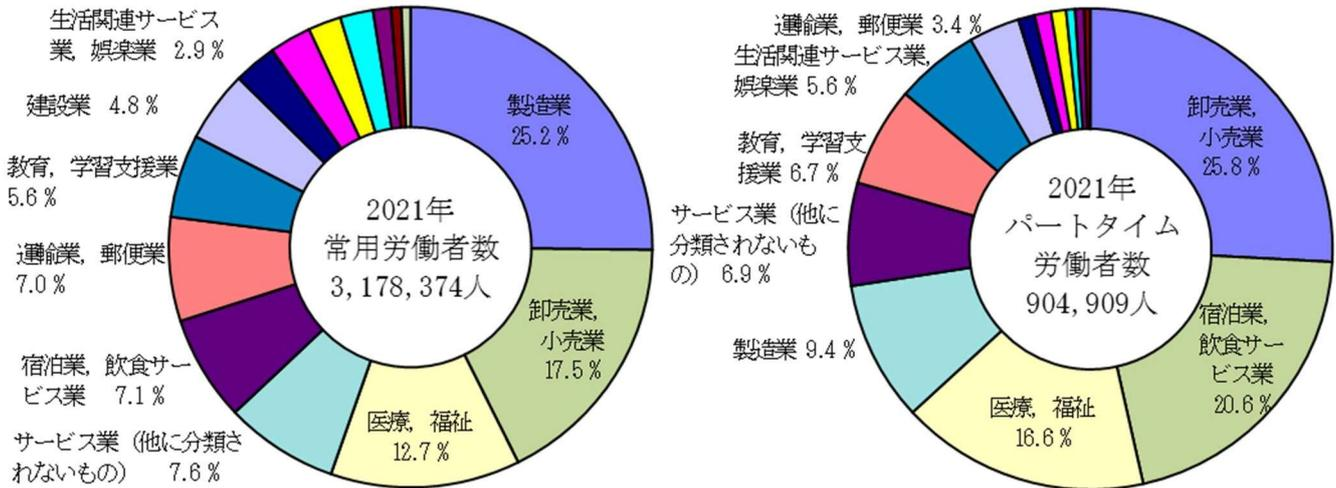
項目	常用労働者数		性別内訳		就業形態別内訳				入職率	離職率	入職超過差
	前年比	男	女	一般労働者	パートタイム労働者	パートタイム比率	前年差				
								千人			
調査産業計	3,178,374	△0.5	1,809,012	1,369,363	2,273,465	904,909	28.5	△0.4	1.85	1.92	△0.07
建設業	152,094	△0.7	122,781	29,314	142,799	9,295	6.1	△1.2	0.99	1.24	△0.25
製造業	800,142	△2.5	606,919	193,222	715,097	85,045	10.6	1.2	1.00	1.24	△0.24
電気・ガス・熱供給・水道業	18,345	△2.3	15,700	2,645	17,947	398	2.2	△0.6	0.88	0.71	0.17
情報通信業	71,386	2.3	51,214	20,172	67,373	4,013	5.6	△3.1	1.23	1.21	0.02
運輸業,郵便業	221,705	0.0	178,562	43,143	191,368	30,337	13.7	△2.7	1.55	1.52	0.03
卸売業,小売業	556,806	1.9	275,599	281,207	323,060	233,746	42.0	△0.7	1.63	1.73	△0.10
金融業,保険業	68,959	△1.7	27,252	41,706	63,481	5,478	7.9	0.7	1.63	1.85	△0.22
不動産業,物品賃貸業	38,476	2.6	24,236	14,240	28,148	10,328	26.9	6.5	1.68	1.52	0.16
学術研究,専門・技術サービス業	90,394	3.0	63,613	26,780	80,018	10,376	11.5	△2.4	2.62	2.22	0.40
宿泊業,飲食サービス業	227,099	△3.4	76,327	150,773	40,800	186,299	82.1	△2.4	4.51	4.68	△0.17
生活関連サービス業,娯楽業	92,486	△3.6	40,725	51,761	41,484	51,002	55.1	△0.3	2.38	2.78	△0.40
教育,学習支援業	176,602	0.1	78,608	97,994	115,854	60,748	34.4	△0.2	2.65	2.51	0.14
医療,福祉	402,268	2.2	82,892	319,376	252,359	149,909	37.3	4.4	1.76	1.59	0.17
複合サービス事業	20,967	△4.1	11,780	9,186	15,531	5,436	25.9	△2.2	1.27	1.46	△0.19
サービス業(他に分類されないもの)	240,646	△1.7	152,803	87,843	178,145	62,501	26.0	△8.7	2.99	2.92	0.07
調査産業計(全国)	51,893	1.2	27,468	24,425	35,662	16,231	31.28	0.15	1.96	1.93	0.03
製造業	8,010	△1.2	5,623	2,387	6,933	1,077	13.45	0.10	1.04	1.14	△0.10
卸売業,小売業	9,606	1.1	4,745	4,862	5,549	4,057	42.23	△1.22	1.85	1.84	0.01
医療,福祉	7,868	2.5	1,929	5,939	5,208	2,661	33.82	1.29	1.78	1.61	0.17

注:常用労働者数と性別内訳の合計は、端数処理の関係により一致しない。

## (2) 産業別常用労働者数

常用労働者数を産業別で見ると、製造業が800,142人で全常用労働者数の25.2%と最も多く、次いで卸売業、小売業556,806人(17.5%)、医療、福祉402,268人(12.7%)の順となり、上位3産業で常用労働者数全体の半数以上を占めている。(表10、図5、図6、統計表第7表参照)

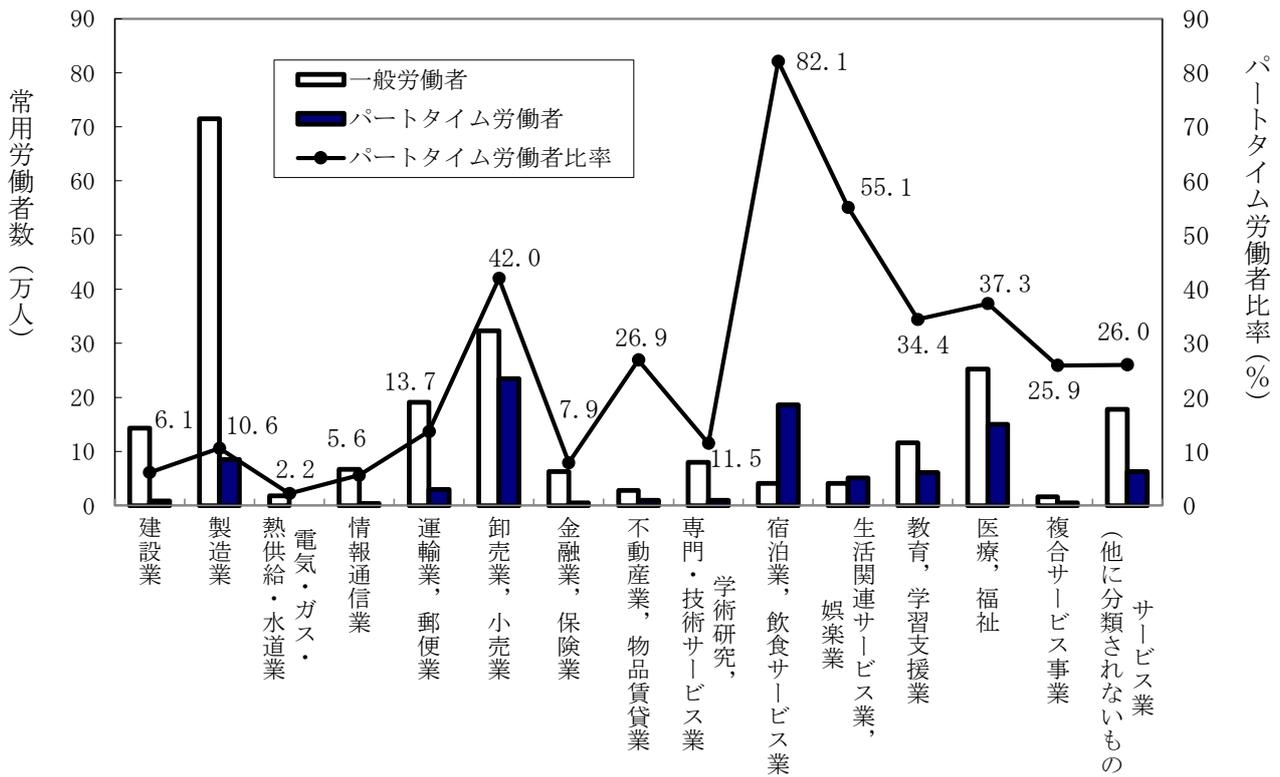
図5 常用労働者数・パートタイム労働者数の産業別構成比(2021年)



## (3) 就業形態別常用労働者数

パートタイム労働者数を産業別で見ると、卸売業、小売業が233,746人で最も多く、次いで宿泊業、飲食サービス業186,299人、医療、福祉149,909人の順となり、この3産業でパートタイム労働者数全体の半数以上を占めている。また、パートタイム労働者比率を産業別で見ると、宿泊業、飲食サービス業が82.1%と最も高く、電気・ガス・熱供給・水道業が2.2%と最も低い。(表10、図5、図6、統計表第7表参照)

図6 産業別就業形態別常用労働者数(2021年)



参考 2021年 全国の状況（事業所規模5人以上、調査産業計）

(1) 現金給与総額

順位	都道府県	現金給与総額 (円)
	全国	319,461
1	東京	412,797
2	愛知	340,961
3	大阪	330,176
4	神奈川	327,151
5	茨城	322,651
6	広島	318,616
7	福井	316,499
8	三重	314,076
9	静岡	308,087
10	徳島	306,098
11	滋賀	305,973
12	栃木	303,789
13	宮城	301,360
14	群馬	301,192
15	兵庫	300,034
16	福岡	298,060
17	長野	296,970
18	山口	296,968
19	山梨	296,027
20	石川	295,712
21	香川	294,694
22	千葉	292,913
23	富山	292,633
24	北海道	292,281
25	埼玉	291,665
26	岡山	290,613
27	新潟	289,503
28	福島	289,139
29	和歌山	287,843
30	京都	284,884
31	島根	284,257
32	岩手	282,811
33	熊本	281,976
34	愛媛	278,680
35	山形	278,451
36	岐阜	277,132
37	秋田	276,635
38	長崎	270,911
39	大分	269,496
40	鳥取	268,788
41	鹿児島	265,273
42	宮崎	264,859
43	高知	264,771
44	青森	263,815
45	佐賀	261,737
46	奈良	253,086
47	沖縄	250,796

(2) 総実労働時間

順位	都道府県	総実労働時間 (時間)
	全国	136.1
1	青森	148.3
2	山形	148.1
3	秋田	146.9
4	岩手	146.8
5	福島	145.6
6	宮城	144.3
6	福井	144.3
8	島根	144.2
9	徳島	144.0
10	宮崎	143.5
11	鳥取	142.6
12	香川	142.4
13	群馬	142.1
14	茨城	142.0
15	栃木	141.8
15	新潟	141.8
15	長野	141.8
18	熊本	141.7
19	愛媛	141.6
20	長崎	141.4
21	大分	140.5
22	山梨	140.3
23	広島	140.2
24	富山	140.1
25	山口	140.0
26	鹿児島	139.9
26	沖縄	139.9
28	和歌山	139.8
29	岡山	139.7
30	佐賀	138.6
31	北海道	138.5
31	静岡	138.5
31	三重	138.5
34	愛知	138.1
35	東京	137.6
36	石川	137.5
36	高知	137.5
38	福岡	137.2
39	岐阜	135.6
40	大阪	133.0
41	埼玉	130.5
42	滋賀	130.4
43	兵庫	129.5
44	神奈川	129.4
45	千葉	128.5
46	京都	124.1
47	奈良	121.6

(3) 常用労働者数

順位	都道府県	常用労働指数 (千人)
	全国	51,893.1
1	東京	8,003.0
2	大阪	3,943.5
3	愛知	3,178.4
4	神奈川	2,988.9
5	埼玉	2,138.7
6	福岡	1,820.1
7	北海道	1,794.6
8	兵庫	1,779.9
9	千葉	1,720.5
10	静岡	1,411.4
11	広島	1,072.7
12	茨城	982.0
13	京都	956.6
14	新潟	809.0
15	宮城	796.2
16	長野	756.9
17	群馬	716.5
18	栃木	711.5
19	岐阜	673.2
20	岡山	671.9
21	三重	656.7
22	福島	649.6
23	熊本	563.1
24	鹿児島	531.5
25	滋賀	501.2
26	山口	478.5
27	沖縄	477.9
28	愛媛	445.4
29	石川	424.1
30	富山	422.0
31	青森	420.7
32	岩手	418.1
33	長崎	417.9
34	奈良	394.4
35	大分	380.0
36	山形	375.3
37	宮崎	338.5
38	香川	337.0
39	秋田	323.9
40	福井	298.8
41	山梨	287.9
42	和歌山	279.1
43	佐賀	277.0
44	徳島	245.9
45	島根	234.9
46	高知	225.5
47	鳥取	181.8

※ 総実労働時間が同じ時間の都道府県は、都道府県建制順で掲載。

## 第Ⅲ部 統計表



第1表 主要指標の最近の動き

(調査産業計、男女計)

年 月	現金給与総額				きまって支給する給与				総実労働時間数		所定外労働時間数		常用労働者数	
	実 数	対 前 年 同 月 比		実 数	対 前 年 同 月 比		実 数	対前年 同月比	実 数	対前年 同月比	実 数	対前年 同月比		
		名 目	実 質		名 目	実 質								
	円	%	%	円	%	%	時間	%	時間	%	人	%		
2020年	344,766	△ 1.0	△ 0.9	276,974	△ 0.8	△ 0.7	137.5	△ 2.4	11.3	△ 13.6	3,193,982	△ 0.2		
2021	340,961	△ 1.1	△ 1.1	276,994	0.0	0.0	138.1	0.4	11.7	3.4	3,178,374	△ 0.5		
常 用 勞 働 者 5 人 以 上	20 1	287,498	0.9	0.6	271,332	△ 0.4	△ 0.8	132.2	1.2	12.3	0.0	3,213,416	0.7	
	2	280,772	0.7	0.5	277,725	1.0	0.8	138.8	△ 1.6	12.9	△ 6.5	3,213,989	1.5	
	3	299,939	2.3	2.1	280,007	0.6	0.4	140.8	△ 0.8	12.7	△ 10.5	3,196,828	1.3	
	4	286,077	△ 1.5	△ 1.5	277,115	△ 1.6	△ 1.6	140.4	△ 3.3	10.3	△ 26.4	3,195,060	△ 0.8	
	5	281,358	△ 3.9	△ 4.0	268,185	△ 3.3	△ 3.4	120.3	△ 12.0	8.0	△ 38.9	3,184,950	△ 0.9	
	6	445,598	△ 0.5	△ 0.4	273,965	△ 1.7	△ 1.6	136.8	△ 5.0	9.4	△ 28.2	3,182,617	△ 1.3	
	7	463,385	△ 2.6	△ 2.9	276,665	△ 1.6	△ 1.9	144.3	△ 1.9	10.7	△ 17.7	3,188,732	△ 1.0	
	8	287,000	△ 1.5	△ 1.8	275,187	△ 1.5	△ 1.8	128.3	△ 4.2	10.0	△ 15.2	3,190,445	△ 0.5	
	9	284,421	0.2	0.0	278,921	△ 0.3	△ 0.6	139.7	△ 1.0	11.9	△ 9.1	3,183,131	△ 0.4	
	10	287,610	△ 0.7	△ 0.6	283,500	0.6	0.8	146.1	2.0	12.4	△ 6.1	3,187,734	△ 0.4	
	11	308,700	0.9	2.0	281,552	0.0	1.1	143.1	△ 0.7	12.6	△ 2.3	3,191,274	△ 0.7	
	12	625,942	△ 2.6	△ 1.2	279,587	△ 0.6	0.8	139.4	△ 1.6	12.4	△ 0.8	3,199,605	△ 0.7	
	21 1	284,005	△ 1.2	△ 0.2	272,576	0.4	1.4	129.4	△ 2.1	11.5	△ 6.6	3,168,188	△ 1.5	
	2	279,561	△ 0.4	0.4	276,176	△ 0.6	0.1	134.0	△ 3.5	11.5	△ 10.9	3,166,137	△ 1.5	
	3	291,533	△ 2.8	△ 2.6	279,598	△ 0.2	0.0	142.1	0.9	12.2	△ 3.9	3,175,776	△ 0.7	
	4	288,993	1.1	1.7	280,579	1.3	1.9	147.1	4.8	12.7	23.3	3,194,763	0.0	
	5	283,379	0.7	1.2	273,363	1.9	2.4	129.4	7.5	11.1	38.7	3,187,861	0.1	
	6	434,280	△ 2.6	△ 2.5	278,324	1.6	1.7	143.3	4.7	11.8	25.5	3,169,308	△ 0.4	
	7	470,301	1.5	1.6	279,680	1.1	1.2	144.4	0.1	12.1	13.1	3,168,940	△ 0.6	
	8	288,354	0.5	0.5	274,456	△ 0.3	△ 0.2	128.1	△ 0.1	10.5	4.9	3,181,004	△ 0.4	
	9	278,417	△ 2.1	△ 2.7	275,345	△ 1.4	△ 1.9	136.4	△ 2.4	10.9	△ 8.4	3,176,526	△ 0.2	
	10	281,473	△ 2.1	△ 2.4	277,309	△ 2.1	△ 2.4	139.9	△ 4.2	11.3	△ 8.8	3,190,109	0.0	
	11	300,511	△ 2.6	△ 3.7	277,821	△ 1.3	△ 2.4	142.2	△ 0.6	12.2	△ 3.2	3,187,887	△ 0.1	
	12	611,369	△ 2.3	△ 4.0	278,741	△ 0.3	△ 2.0	140.9	1.2	12.5	0.8	3,173,983	△ 0.8	
常 用 勞 働 者 30 人 以 上	2020年	389,044	△ 2.2	△ 2.2	303,422	△ 2.0	△ 1.9	143.8	△ 2.7	13.5	△ 12.9	2,027,481	0.1	
	2021	384,733	△ 1.1	△ 1.1	304,412	0.3	0.3	144.9	0.7	14.3	6.0	2,007,979	△ 1.0	
	20 1	312,656	△ 1.5	△ 1.8	296,970	△ 2.5	△ 2.8	139.0	0.1	14.9	2.0	2,036,925	0.8	
	2	307,116	△ 1.0	△ 1.1	305,516	△ 0.8	△ 1.0	144.7	△ 2.0	15.7	△ 4.3	2,040,201	2.3	
	3	334,611	1.2	0.9	308,146	△ 1.6	△ 1.8	147.5	△ 1.5	15.3	△ 10.0	2,023,271	1.7	
	4	312,836	△ 4.0	△ 4.0	303,785	△ 3.6	△ 3.6	147.9	△ 2.9	12.4	△ 26.6	2,023,914	△ 0.8	
	5	309,749	△ 6.4	△ 6.4	292,609	△ 5.4	△ 5.4	125.1	△ 14.1	9.4	△ 40.1	2,030,924	△ 0.4	
	6	519,532	△ 2.8	△ 2.7	297,549	△ 3.9	△ 3.9	141.1	△ 6.1	10.9	△ 29.2	2,032,124	△ 0.7	
	7	545,742	△ 3.5	△ 3.7	302,387	△ 2.5	△ 2.8	151.2	△ 2.1	12.6	△ 17.7	2,030,982	△ 0.6	
	8	309,355	△ 2.4	△ 2.7	300,298	△ 2.1	△ 2.3	133.2	△ 4.4	11.7	△ 15.8	2,025,865	0.0	
	9	311,701	0.0	△ 0.4	305,243	△ 0.7	△ 1.0	146.0	△ 0.9	14.2	△ 8.4	2,020,461	0.4	
	10	316,934	△ 1.2	△ 1.0	311,523	0.2	0.4	154.3	2.5	14.9	△ 4.5	2,020,223	0.1	
	11	342,430	0.0	1.0	309,242	△ 0.2	0.9	150.3	△ 0.7	15.1	△ 0.8	2,021,396	△ 0.5	
	12	746,714	△ 2.7	△ 1.3	307,944	△ 0.2	1.2	146.0	△ 0.2	14.9	3.5	2,023,481	△ 0.9	
	21 1	312,610	0.0	1.0	299,390	0.8	1.8	136.3	△ 1.9	13.8	△ 7.3	2,003,289	△ 1.6	
	2	305,771	△ 0.4	0.3	303,608	△ 0.6	0.1	139.9	△ 3.4	13.8	△ 12.0	2,010,556	△ 1.5	
	3	321,012	△ 4.0	△ 3.8	308,983	0.3	0.5	149.8	1.5	14.6	△ 4.6	2,009,011	△ 0.8	
	4	318,472	1.8	2.4	309,375	1.8	2.4	155.7	5.3	15.7	26.5	2,014,930	△ 0.5	
	5	314,538	1.6	2.0	300,104	2.5	2.9	135.2	8.0	13.7	45.6	2,019,670	△ 0.5	
	6	496,997	△ 4.3	△ 4.2	306,400	3.0	3.1	150.4	6.7	14.5	33.0	2,006,383	△ 1.3	
	7	558,232	2.3	2.4	306,098	1.2	1.3	151.8	0.4	15.0	19.0	2,002,972	△ 1.4	
	8	308,613	△ 0.2	△ 0.1	300,975	0.2	0.2	133.4	0.2	12.9	10.2	2,008,099	△ 0.9	
	9	305,161	△ 2.1	△ 2.5	301,937	△ 1.1	△ 1.5	143.3	△ 1.9	13.6	△ 4.2	2,006,124	△ 0.7	
	10	308,013	△ 2.8	△ 3.1	303,542	△ 2.5	△ 2.9	146.1	△ 5.3	13.9	△ 6.7	2,007,816	△ 0.6	
11	331,218	△ 3.3	△ 4.4	305,978	△ 1.1	△ 2.3	149.6	△ 0.5	14.8	△ 1.9	2,003,604	△ 0.9		
12	737,561	△ 1.2	△ 2.9	306,619	△ 0.5	△ 2.2	148.0	1.3	15.4	3.4	2,003,282	△ 1.0		

第2表 産業大中分類及び性別常用労働者

	産 業	2020年 平均	2021年 平均	20			
				0			
				1 月	2 月	3 月	4 月
常用労働者 5人以上	T L 調査 産 業 計	344,766	340,961	284,005	279,561	291,533	288,993
	D 建設 設	452,781	447,849	380,204	395,222	413,236	362,748
	E 製造 業	434,926	441,935	346,689	348,573	357,018	354,756
	F 電気・ガス・熱供給・水道業	546,334	588,469	462,418	463,077	442,691	478,947
	G 情報 通 信	426,365	428,431	352,641	348,368	389,249	357,247
	H 運輸 業, 郵 便 業	349,394	355,475	299,952	294,040	302,789	313,807
	I 卸売 業, 小 売 業	303,565	293,414	249,210	240,886	245,940	255,919
	J 金融 業, 保 険 業	454,624	432,780	365,829	342,274	374,265	435,144
	K 不動産 業, 物 品 賃 貸 業	329,901	317,543	281,735	258,038	265,545	281,632
	L 学術研究, 専門・技術サービス業	448,959	459,882	354,095	357,125	383,884	400,862
	M 宿泊業, 飲食サービス業	110,781	112,006	103,168	101,168	112,056	106,546
	N 生活関連サービス業, 娯楽業	184,180	207,517	180,548	174,944	184,733	192,724
	O 教育, 学 習 支 援 業	386,760	370,660	281,913	282,457	301,811	295,524
	P 医療, 福 祉 社	319,381	275,200	266,777	236,684	254,334	240,574
	Q 複合サービス事業	365,796	353,764	282,007	285,919	324,308	291,992
	R サービス業(他に分類されないもの)	254,653	276,479	242,303	246,335	255,367	250,443
	E09,10 食料品製造業、飲料・たばこ・飼料製造業	296,744	274,013	242,937	233,892	244,909	244,000
	E11 繊維 維 工 業	307,545	301,911	253,382	253,958	260,856	270,388
	E12 木材・木製品製造業(家具を除く)	374,753	298,604	257,660	243,802	255,278	251,120
	E13 家具・装 備 品 製 造 業	448,861	425,423	370,428	339,074	380,909	363,404
	E14 パルプ・紙・紙加工品製造業	304,454	298,766	254,619	260,569	277,650	275,162
	E15 印刷・同 関 連 業	308,694	339,312	289,272	293,778	285,827	310,159
	E16,17 化学工業、石油製品・石炭製品製造業	468,785	405,078	298,979	312,189	325,392	313,708
	E18 プラスチック製品製造業	370,590	356,952	287,638	293,764	296,662	307,229
	E19 ゴム製品製造業	362,101	435,941	344,964	332,190	343,029	345,726
	E21 窯業・土石製品製造業	385,700	391,635	404,679	312,308	307,819	299,204
	E22 鉄 鋼 製 造 業	449,323	452,095	361,706	365,829	376,458	377,106
	E23 非鉄金属製造業	357,640	369,646	325,045	339,423	327,469	335,209
	E24 金属製品製造業	291,799	304,989	256,089	261,325	258,530	266,719
	E25 はん用機械器具製造業	446,246	454,043	343,100	348,667	347,436	351,085
E26 生産用機械器具製造業	429,834	437,380	368,827	361,113	358,387	347,245	
E27 業務用機械器具製造業	391,437	413,777	338,932	336,245	348,663	361,133	
E28 電子部品・デバイス・電子回路製造業	408,708	515,296	370,359	378,527	493,224	331,294	
E29 電気機械器具製造業	488,395	467,829	361,422	361,306	370,190	363,700	
E30 情報通信機械器具製造業	576,271	569,505	406,587	406,678	408,821	431,090	
E31 輸送用機械器具製造業	529,079	546,556	402,516	413,936	420,856	422,717	
E32,20 その他の製造業、なめし革・同製品・毛皮製造業	321,005	379,876	302,283	308,392	360,883	313,349	
I-1 卸 売 業	428,013	405,757	334,431	324,704	325,597	335,609	
I-2 小 売 業	221,565	218,637	192,739	185,517	193,629	203,259	
常用労働者 30人以上	T L 調査 産 業 計	389,044	384,733	312,610	305,771	321,012	318,472
	D 建設 設	519,070	513,173	421,661	424,066	428,059	386,222
	E 製造 業	459,435	474,745	365,314	366,906	376,742	374,793
	F 電気・ガス・熱供給・水道業	585,048	627,162	494,433	495,269	471,176	478,947
	G 情報 通 信	485,425	461,933	382,961	369,662	421,544	370,843
	H 運輸 業, 郵 便 業	358,870	369,583	302,027	297,217	308,011	321,987
	I 卸売 業, 小 売 業	320,052	320,277	252,946	242,735	256,500	272,912
	J 金融 業, 保 険 業	491,971	446,622	375,865	324,423	385,630	498,858
	K 不動産 業, 物 品 賃 貸 業	324,091	308,474	281,741	264,571	272,749	263,189
	L 学術研究, 専門・技術サービス業	552,459	508,756	387,403	390,728	435,169	424,842
	M 宿泊業, 飲食サービス業	140,074	131,126	120,911	118,735	129,971	122,919
	N 生活関連サービス業, 娯楽業	173,834	224,880	201,320	188,350	204,512	214,260
	O 教育, 学 習 支 援 業	449,458	426,995	322,017	323,469	338,987	340,649
	P 医療, 福 祉 社	381,802	315,654	315,299	269,761	296,992	267,725
	Q 複合サービス事業	349,333	347,713	289,712	290,460	322,238	286,476
	R サービス業(他に分類されないもの)	244,593	257,945	220,455	227,324	236,460	239,297
	E09,10 食料品製造業、飲料・たばこ・飼料製造業	328,285	297,247	259,033	245,446	262,376	262,326
	E11 繊維 維 工 業	284,507	353,292	286,752	290,984	299,072	312,849
	E12 木材・木製品製造業(家具を除く)	363,044	374,706	293,038	303,361	333,222	312,704
	E13 家具・装 備 品 製 造 業	434,568	446,064	338,740	333,423	366,251	365,390
	E14 パルプ・紙・紙加工品製造業	320,817	321,777	272,128	278,557	295,245	293,614
	E15 印刷・同 関 連 業	319,876	349,953	285,971	297,138	291,772	315,904
	E16,17 化学工業、石油製品・石炭製品製造業	434,180	425,716	310,087	318,158	338,807	325,125
	E18 プラスチック製品製造業	402,608	393,603	312,084	312,696	315,782	327,877
	E19 ゴム製品製造業	357,362	429,270	344,964	332,190	343,029	335,570
	E21 窯業・土石製品製造業	409,494	429,880	464,212	332,341	327,252	322,520
	E22 鉄 鋼 製 造 業	464,908	471,216	373,441	376,412	389,248	388,555
	E23 非鉄金属製造業	356,191	384,736	307,160	326,308	311,541	322,556
	E24 金属製品製造業	291,328	309,077	246,051	256,262	255,328	264,900
	E25 はん用機械器具製造業	465,312	485,654	363,070	364,570	367,693	369,658
E26 生産用機械器具製造業	461,213	493,879	418,784	395,000	394,043	392,785	
E27 業務用機械器具製造業	385,818	410,712	333,798	331,042	338,784	360,257	
E28 電子部品・デバイス・電子回路製造業	414,059	534,079	381,648	390,267	511,763	353,766	
E29 電気機械器具製造業	513,936	491,352	370,667	370,139	374,620	371,639	
E30 情報通信機械器具製造業	576,271	578,306	406,587	406,678	408,821	431,090	
E31 輸送用機械器具製造業	541,075	562,657	412,476	424,762	431,559	433,261	
E32,20 その他の製造業、なめし革・同製品・毛皮製造業	317,462	411,338	300,704	306,909	371,814	311,827	
I-1 卸 売 業	445,871	440,554	339,896	325,797	337,624	348,620	
I-2 小 売 業	222,061	229,021	187,303	179,832	194,531	214,944	

1人平均月間現金給与額（現金給与総額・合計）

（単位：円）

合 計								産 業	
2		1		年		月			別
5 月	6 月	7 月	8 月	9 月	10 月	11 月	12 月		
283,379	434,280	470,301	288,354	278,417	281,473	300,511	611,369	T L	
354,084	624,428	525,505	404,014	367,512	367,744	383,134	801,705	D	
357,716	470,933	788,263	353,391	340,480	340,879	374,624	879,522	E	
449,539	1,160,959	489,852	466,271	443,116	446,211	448,731	1,274,504	F	
390,458	590,069	474,467	356,189	363,563	358,323	363,410	795,590	G	
304,191	434,831	465,272	308,132	305,310	309,123	327,359	600,079	H	
243,431	385,948	380,985	269,251	247,855	247,038	267,457	488,588	I	
354,152	712,715	444,082	340,106	346,306	358,820	321,333	800,973	J	
258,338	367,330	425,869	285,516	265,901	275,571	277,588	563,510	K	
357,737	580,435	652,414	381,339	354,844	377,252	418,586	892,361	L	
104,137	124,910	125,192	107,513	104,432	107,546	110,875	136,623	M	
203,970	256,814	213,969	195,553	185,912	198,259	211,880	295,544	N	
287,119	724,965	340,009	277,926	280,412	301,459	292,594	776,026	O	
243,036	352,994	311,889	238,500	238,320	238,833	269,836	408,157	P	
271,884	660,804	299,802	254,114	266,492	287,050	273,480	749,801	Q	
238,527	333,810	342,408	240,629	242,129	243,369	254,104	426,378	R	
239,297	371,611	299,140	250,310	235,674	239,105	239,215	447,711	E09,10	
254,964	329,790	416,474	273,266	264,731	256,751	271,363	519,551	E11	
231,281	368,096	357,050	270,061	247,329	277,050	275,983	557,739	E12	
343,726	481,123	791,787	308,337	309,656	308,379	352,970	761,939	E13	
246,881	405,576	322,630	252,782	250,257	255,246	272,218	512,850	E14	
299,573	413,938	415,974	287,363	297,997	317,845	304,939	558,962	E15	
301,834	729,983	466,787	295,141	299,330	308,302	352,894	856,156	E16,17	
281,895	363,931	591,783	284,540	285,745	284,734	296,740	707,614	E18	
353,292	723,721	525,391	338,162	336,698	348,069	464,976	759,877	E19	
297,968	587,182	496,192	309,400	308,249	311,987	414,267	656,383	E21	
366,061	606,046	601,638	385,780	378,055	375,674	383,015	856,016	E22	
327,668	437,058	491,049	307,458	294,385	291,219	301,940	652,563	E23	
247,994	317,561	460,545	271,700	258,682	258,090	317,391	485,882	E24	
547,848	547,722	648,874	389,184	362,546	340,463	459,957	766,582	E25	
336,624	473,738	641,471	433,119	347,345	346,546	363,687	862,242	E26	
411,266	568,559	478,523	334,391	334,587	334,260	336,667	800,278	E27	
377,393	495,350	988,422	388,620	380,014	402,186	385,321	1,084,073	E28	
370,682	454,620	911,631	357,451	359,991	356,909	364,792	982,761	E29	
418,286	1,513,574	500,004	398,647	425,274	406,320	406,807	1,131,830	E30	
421,296	464,693	1,212,550	408,007	396,171	398,576	442,902	1,188,773	E31	
302,196	458,871	524,944	304,314	355,550	311,828	326,429	680,486	E32,20	
327,842	550,422	545,140	374,300	331,025	331,741	364,383	728,257	I-1	
187,183	275,684	270,285	198,371	191,999	190,395	202,627	332,353	I-2	
314,538	496,997	558,232	308,613	305,161	308,013	331,218	737,561	T L	
384,140	875,541	554,865	418,263	395,742	390,423	404,453	1,075,990	D	
379,484	501,208	880,777	365,768	361,166	360,757	394,818	981,229	E	
476,271	1,321,902	489,852	500,854	473,123	476,774	479,586	1,370,319	F	
381,057	729,695	482,965	354,033	364,813	357,886	366,291	954,497	G	
309,796	470,699	507,833	304,347	305,736	314,643	324,273	667,135	H	
259,642	448,479	442,291	277,742	260,018	258,973	284,280	588,645	I	
367,350	748,413	443,199	323,260	348,730	382,634	329,100	838,831	J	
258,648	428,998	324,775	273,992	252,701	256,773	277,786	546,047	K	
408,228	630,521	679,036	382,238	385,597	426,460	473,336	1,081,504	L	
123,106	150,373	140,761	124,909	120,717	121,387	127,408	172,392	M	
236,909	236,979	219,592	219,448	210,469	217,138	262,087	300,110	N	
329,743	875,261	371,755	313,515	318,361	337,566	323,499	924,213	O	
275,624	412,211	361,357	265,854	268,123	265,481	311,933	475,248	P	
273,523	627,808	313,342	245,579	271,266	293,891	279,687	685,946	Q	
223,710	299,973	336,266	227,934	228,324	226,392	236,797	390,856	R	
258,379	428,076	309,623	260,427	251,660	256,603	257,201	512,890	E09,10	
287,415	399,901	519,608	297,630	298,030	285,908	305,502	656,491	E11	
298,036	557,087	393,394	293,290	304,516	311,826	309,404	790,835	E12	
339,504	411,770	917,618	330,142	335,022	328,039	356,402	932,842	E13	
260,019	459,886	341,100	263,808	261,168	267,444	276,743	593,753	E14	
283,605	386,191	498,895	287,442	302,405	332,668	305,586	611,839	E15	
311,746	779,283	490,481	314,445	314,897	323,249	374,990	904,920	E16,17	
300,249	399,676	677,810	310,064	309,288	308,582	321,129	828,343	E18	
344,882	678,274	525,391	338,162	336,698	338,481	464,976	759,877	E19	
321,383	670,773	546,186	328,747	329,311	331,251	424,144	767,249	E21	
377,738	654,054	634,269	394,513	394,680	391,526	398,765	890,350	E22	
314,111	451,815	541,593	320,067	319,641	310,409	325,469	753,908	E23	
251,346	343,904	486,478	261,245	258,436	255,159	313,160	519,339	E24	
612,140	608,715	697,855	384,084	377,710	351,095	489,905	846,104	E25	
371,808	532,893	829,481	393,012	392,117	391,823	417,489	1,024,714	E26	
417,360	555,612	457,658	339,876	341,839	341,417	342,015	790,129	E27	
388,667	500,114	1,040,162	399,126	390,856	414,230	395,940	1,127,130	E28	
375,773	477,818	996,195	371,032	372,819	369,046	375,544	1,074,622	E29	
418,286	1,513,574	494,780	410,755	429,975	419,083	419,167	1,185,087	E30	
432,548	471,409	1,262,916	418,339	405,695	407,627	448,416	1,238,811	E31	
303,055	520,567	604,832	305,912	390,506	327,669	344,586	839,850	E32,20	
345,351	682,472	624,950	344,261	338,291	339,254	368,392	896,356	I-1	
193,991	269,258	301,905	226,481	200,714	199,180	221,637	359,457	I-2	

第2表 産業大中分類及び性別常用労働者

	産 業	2020年 平均	2021年 平均	20			
				0			
				1 月	2 月	3 月	4 月
常用労働者 5人以上	T L 調査 産 業 計	437,570	436,308	357,397	351,988	365,864	363,230
	D 建設 設 業	497,596	488,411	413,596	432,775	451,365	394,796
	E 製造 造 業	492,696	501,913	390,017	391,548	401,671	397,330
	F 電気・ガス・熱供給・水道業	569,818	615,550	484,319	480,671	460,502	499,844
	G 情報 通 信 業	471,232	468,281	387,631	379,361	427,326	393,647
	H 運輸 業, 郵便 業	390,699	386,352	327,760	321,184	328,853	338,477
	I 卸売 業, 小売 業	432,598	417,725	348,660	332,665	344,057	351,878
	J 金融 業, 保険 業	639,547	625,034	539,647	479,786	511,027	687,382
	K 不動産 業, 物品賃貸 業	374,256	375,495	331,708	303,194	310,862	327,441
	L 学術研究, 専門・技術サービス業	538,764	530,300	403,049	408,164	436,227	453,751
	M 宿泊業, 飲食サービス業	153,817	152,251	136,347	138,037	151,884	141,376
	N 生活関連サービス業, 娯楽業	240,429	268,807	225,988	221,250	229,986	236,187
	O 教育, 学習支援業	472,719	445,737	339,341	338,621	354,906	356,029
	P 医療, 福祉 社	445,488	402,939	413,989	337,658	382,523	342,316
	Q 複合サービス事業	464,170	444,043	359,695	365,448	400,451	361,602
	R サービス業(他に分類されないもの)	320,602	332,695	291,975	294,805	300,271	303,940
	E09,10 食料品製造業、飲料・たばこ・飼料製造業	384,595	361,947	310,191	297,748	329,180	316,274
	E11 繊維 維 工 業	385,399	406,853	336,066	344,278	348,359	352,402
	E12 木材・木製品製造業(家具を除く)	402,015	330,257	277,682	267,543	281,730	276,079
	E13 家具・装備品製造業	478,714	468,477	402,616	367,086	413,291	389,724
	E14 パルプ・紙・紙加工品製造業	376,291	400,037	334,179	344,773	364,632	362,132
	E15 印刷・同関連業	355,155	380,324	322,063	328,579	318,878	344,619
	E16,17 化学工業、石油製品・石炭製品製造業	539,545	475,901	346,094	357,468	372,876	356,148
	E18 プラスチック製品製造業	446,828	426,913	338,501	345,150	349,101	355,815
	E19 ゴム製品製造業	426,545	480,106	378,803	362,594	374,130	373,428
	E21 窯業・土石製品製造業	412,066	433,851	456,099	345,745	338,295	330,479
	E22 鉄 鋼 業	469,183	472,921	380,217	384,582	396,351	396,572
	E23 非鉄金属製造業	393,790	401,357	350,188	365,082	360,377	360,917
	E24 金属製品製造業	336,302	356,312	303,545	304,213	300,989	307,545
	E25 はん用機械器具製造業	474,457	486,824	367,576	376,536	375,922	378,968
E26 生産用機械器具製造業	470,491	468,293	396,499	385,399	382,279	372,010	
E27 業務用機械器具製造業	455,403	478,881	387,341	381,343	393,932	408,658	
E28 電子部品・デバイス・電子回路製造業	449,503	565,517	406,225	413,580	540,294	361,829	
E29 電気機械器具製造業	555,768	549,988	416,314	413,278	425,466	415,412	
E30 情報通信機械器具製造業	620,853	624,073	441,691	441,083	440,012	464,840	
E31 輸送用機械器具製造業	569,404	581,585	425,100	438,551	445,560	446,536	
E32,20 その他の製造業、なめし革・同製品・毛皮製造業	399,532	449,454	362,708	369,148	431,620	368,202	
I-1 卸 売 業	521,766	504,963	403,933	386,138	399,629	409,519	
I-2 小 売 業	340,338	329,738	289,192	276,256	288,784	293,610	
常用労働者 30人以上	T L 調査 産 業 計	477,018	473,185	378,953	371,959	388,082	385,063
	D 建設 設 業	561,545	552,250	455,930	462,606	460,071	412,763
	E 製造 造 業	513,931	528,092	402,572	404,902	415,818	412,271
	F 電気・ガス・熱供給・水道業	618,587	655,936	520,161	515,873	491,765	499,844
	G 情報 通 信 業	526,368	502,067	417,746	402,331	450,823	398,750
	H 運輸 業, 郵便 業	406,463	402,543	330,033	325,219	333,638	346,508
	I 卸売 業, 小売 業	482,554	467,270	363,531	347,049	366,514	378,628
	J 金融 業, 保険 業	718,237	655,190	575,859	440,210	543,458	869,640
	K 不動産 業, 物品賃貸 業	364,817	356,733	325,040	308,689	313,716	300,299
	L 学術研究, 専門・技術サービス業	596,277	546,806	412,328	417,033	463,506	452,003
	M 宿泊業, 飲食サービス業	210,479	181,181	165,522	164,194	180,524	171,051
	N 生活関連サービス業, 娯楽業	255,017	287,796	257,548	242,969	262,450	266,397
	O 教育, 学習支援業	517,629	490,952	372,396	376,370	396,047	388,407
	P 医療, 福祉 社	512,543	468,247	495,030	388,032	455,168	397,130
	Q 複合サービス事業	421,891	423,989	350,357	353,748	382,856	344,541
	R サービス業(他に分類されないもの)	302,330	312,981	268,011	275,671	282,494	284,395
	E09,10 食料品製造業、飲料・たばこ・飼料製造業	408,145	382,842	321,579	309,546	340,253	329,630
	E11 繊維 維 工 業	358,562	435,790	351,019	358,357	362,300	368,763
	E12 木材・木製品製造業(家具を除く)	390,274	414,431	321,952	333,703	369,925	343,912
	E13 家具・装備品製造業	465,715	477,873	362,611	355,872	388,946	388,197
	E14 パルプ・紙・紙加工品製造業	377,433	417,563	342,880	356,835	376,378	375,746
	E15 印刷・同関連業	372,210	411,600	336,827	350,985	346,005	367,858
	E16,17 化学工業、石油製品・石炭製品製造業	492,064	488,047	355,049	363,386	386,605	366,405
	E18 プラスチック製品製造業	481,260	459,656	362,700	364,663	366,623	375,459
	E19 ゴム製品製造業	419,203	476,155	378,803	362,594	374,130	366,100
	E21 窯業・土石製品製造業	432,671	457,532	495,987	354,008	346,907	342,778
	E22 鉄 鋼 業	483,569	487,859	388,302	391,093	404,714	403,295
	E23 非鉄金属製造業	388,510	412,318	329,087	346,867	341,224	343,797
	E24 金属製品製造業	340,261	358,084	284,511	292,651	293,959	301,313
	E25 はん用機械器具製造業	486,570	509,048	376,672	380,674	383,609	385,797
E26 生産用機械器具製造業	507,945	525,139	445,483	420,162	418,644	418,628	
E27 業務用機械器具製造業	454,962	471,355	382,293	375,799	381,630	407,847	
E28 電子部品・デバイス・電子回路製造業	454,332	582,583	416,799	424,522	557,893	382,969	
E29 電気機械器具製造業	575,361	571,142	425,323	421,291	428,915	423,488	
E30 情報通信機械器具製造業	620,853	629,345	441,691	441,083	440,012	464,840	
E31 輸送用機械器具製造業	578,203	592,033	430,818	445,220	452,030	453,522	
E32,20 その他の製造業、なめし革・同製品・毛皮製造業	415,701	483,886	356,265	363,032	442,540	363,955	
I-1 卸 売 業	569,399	549,202	420,892	402,589	415,764	422,861	
I-2 小 売 業	367,198	356,481	284,502	272,030	298,972	318,850	

1人平均月間現金給与額（現金給与総額・男）

（単位：円）

男								産 業	
2		1		年		月			別
5月	6月	7月	8月	9月	10月	11月	12月		
355,907	553,616	633,160	365,755	349,738	352,984	377,602	810,967	T L	
383,921	685,848	579,823	439,406	396,642	398,867	413,670	880,114	D	
403,814	530,423	918,817	398,571	382,601	382,364	420,775	1,017,934	E	
469,077	1,210,317	514,059	488,198	465,792	468,124	471,888	1,343,068	F	
413,885	672,924	502,202	384,382	394,272	388,583	394,259	869,321	G	
329,536	472,857	506,000	335,173	330,531	336,116	354,861	651,788	H	
339,239	574,629	559,922	383,574	340,944	340,882	370,832	726,571	I	
461,583	1,082,017	624,301	454,764	476,853	553,980	450,010	1,201,600	J	
295,681	429,858	530,486	350,998	318,209	323,498	329,151	661,824	K	
404,748	680,929	772,401	424,464	398,202	429,136	492,877	1,042,348	L	
140,545	172,960	169,175	153,421	145,869	141,150	144,424	195,651	M	
253,927	383,087	270,487	251,748	229,693	249,356	270,099	418,991	N	
344,779	904,541	390,658	335,832	336,696	360,692	341,945	932,619	O	
350,473	527,976	443,791	348,422	359,595	349,062	402,297	578,766	P	
341,823	844,073	376,045	309,345	331,370	358,397	340,436	948,265	Q	
288,066	412,211	420,604	284,959	284,334	282,974	299,422	520,732	R	
309,625	529,528	382,198	317,652	310,988	306,874	308,774	622,652	E09,10	
329,197	461,866	582,695	354,679	337,093	329,586	346,380	743,565	E11	
253,094	419,931	375,425	288,811	265,594	316,981	316,533	665,496	E12	
370,318	530,735	910,095	343,869	343,185	342,199	385,206	852,865	E13	
329,455	568,374	431,173	332,666	330,188	335,025	351,766	718,550	E14	
332,939	475,491	470,776	329,381	332,870	348,479	335,389	626,073	E15	
345,194	858,654	573,175	343,783	349,270	360,228	432,565	1,019,318	E16,17	
329,250	430,583	724,001	343,827	342,431	342,711	353,784	878,857	E18	
384,293	800,083	580,124	373,795	370,211	377,920	521,014	855,233	E19	
328,768	655,508	558,070	339,687	340,256	339,836	454,532	730,444	E21	
384,989	634,406	622,725	402,591	394,126	392,675	400,087	880,490	E22	
353,814	479,955	526,596	334,069	318,291	315,463	324,025	718,123	E23	
289,285	370,599	543,725	317,720	297,532	298,062	361,413	578,473	E24	
600,635	592,964	690,753	409,829	382,452	358,602	486,493	818,888	E25	
359,807	509,070	687,961	467,305	367,022	366,808	385,180	929,507	E26	
483,018	653,402	563,402	384,489	384,255	384,491	387,402	970,433	E27	
410,183	534,057	1,096,644	421,243	412,530	438,002	418,968	1,207,924	E28	
427,398	529,433	1,111,920	418,659	419,409	416,355	424,214	1,195,896	E29	
457,648	1,658,857	554,952	440,572	463,147	448,158	449,187	1,259,470	E30	
447,943	490,064	1,305,001	432,109	419,657	421,698	467,885	1,276,082	E31	
357,923	535,002	632,897	354,837	421,531	362,238	377,413	802,622	E32,20	
404,730	705,010	687,945	478,795	406,860	411,906	452,546	926,305	I-1	
272,567	441,991	432,159	287,132	275,237	271,328	290,518	533,502	I-2	
380,214	601,767	724,792	374,801	367,414	371,640	398,944	937,492	T L	
410,586	935,730	598,979	451,976	424,538	418,986	432,103	1,161,304	D	
421,034	552,819	1,002,472	404,057	397,816	397,034	435,493	1,105,853	E	
498,577	1,381,856	514,059	522,251	495,493	498,186	502,443	1,435,800	F	
415,706	794,873	525,312	383,361	395,973	389,368	395,729	1,034,572	G	
335,081	511,869	557,389	332,860	332,298	344,762	350,944	728,915	H	
367,340	687,374	673,125	387,588	359,750	360,411	397,682	924,021	I	
434,869	1,143,794	668,268	447,061	452,518	615,415	445,243	1,262,082	J	
296,132	505,929	387,551	318,131	287,401	294,501	315,657	625,811	K	
426,455	687,583	743,544	407,782	411,673	455,875	517,149	1,169,358	L	
174,725	190,731	205,213	183,022	161,155	158,642	164,258	254,665	M	
296,507	315,451	281,279	289,336	266,048	276,323	331,273	378,678	N	
375,264	998,441	431,691	361,718	368,755	383,599	367,143	1,062,013	O	
409,104	631,109	496,336	396,204	399,260	393,761	479,106	678,600	P	
330,078	789,100	378,498	291,866	327,626	355,271	337,123	860,240	Q	
266,239	365,299	418,681	274,653	271,520	266,429	283,528	489,931	R	
324,238	587,856	393,412	324,014	320,057	322,633	327,144	692,774	E09,10	
339,475	504,232	668,007	355,853	356,606	346,512	368,256	853,532	E11	
328,895	629,829	427,178	320,820	332,870	342,799	340,727	885,290	E12	
362,656	443,284	999,397	351,602	356,267	348,038	379,685	1,003,376	E13	
337,265	625,260	442,179	336,919	334,247	340,387	346,576	798,935	E14	
335,368	460,385	595,182	342,365	355,685	380,268	347,075	703,981	E15	
351,723	901,248	576,957	353,394	353,818	362,971	445,514	1,032,141	E16,17	
346,986	465,500	804,189	361,347	356,359	356,565	368,707	980,106	E18	
379,236	774,816	580,124	373,795	370,211	371,551	521,014	855,233	E19	
341,777	712,062	591,535	350,704	351,292	350,703	445,343	819,797	E21	
392,864	671,817	649,840	409,614	409,376	407,257	414,710	909,442	E22	
336,995	489,318	570,881	342,199	340,814	331,410	344,147	815,963	E23	
290,483	396,236	571,355	305,203	295,235	291,926	355,276	625,354	E24	
646,723	635,916	733,219	402,801	395,068	367,371	514,210	892,439	E25	
397,338	568,382	889,279	416,815	415,159	414,939	441,335	1,090,192	E26	
492,360	639,542	527,979	382,688	385,179	385,757	387,473	939,687	E27	
420,139	537,687	1,144,095	429,793	421,740	448,279	427,845	1,249,075	E28	
433,110	556,860	1,187,009	425,233	425,284	421,446	426,908	1,283,178	E29	
457,648	1,658,857	545,427	448,178	464,432	456,143	456,317	1,297,996	E30	
455,304	493,341	1,341,188	438,956	424,967	426,801	469,827	1,309,433	E31	
355,125	593,778	726,978	357,624	464,424	383,742	398,843	981,687	E32,20	
427,021	877,831	784,940	422,247	410,785	416,870	448,106	1,148,464	I-1	
287,976	431,433	521,837	340,631	290,084	284,776	330,419	619,691	I-2	

常用労働者5人以上

常用労働者30人以上

第2表 産業大中分類及び性別常用労働者

	産 業	2020年 平均	2021年 平均	20			
				2		0	
				1 月	2 月	3 月	4 月
常用労働者 5人以上	T L 調査 産 業 計	216,621	214,957	185,673	181,558	191,840	192,057
	D 建設 業	276,030	278,183	235,785	230,605	244,348	228,363
	E 製造 業	249,818	253,518	208,936	212,544	215,780	220,840
	F 電気・ガス・熱供給・水道業	401,319	426,820	323,076	351,030	328,278	354,054
	G 情報 通 信	290,076	327,434	266,666	277,225	297,387	269,938
	H 運輸 業, 郵便 業	207,826	227,670	192,180	187,930	197,451	207,709
	I 卸売 業, 小売 業	168,773	171,815	151,807	149,073	150,650	162,891
	J 金融 業, 保険 業	316,400	306,926	247,305	243,319	284,811	261,033
	K 不動産 業, 物品賃貸 業	226,198	219,046	194,882	181,739	184,265	194,825
	L 学術研究, 専門・技術サービス業	259,400	291,994	237,997	234,636	252,969	282,992
	M 宿泊業, 飲食サービス業	83,900	91,572	84,473	81,195	90,652	87,605
	N 生活関連サービス業, 娯楽業	142,540	159,274	142,764	135,881	147,125	157,484
	O 教育, 学習支援業	315,006	310,404	236,605	237,692	259,992	249,318
	P 医療, 福祉 社	275,458	241,994	223,853	206,901	220,748	216,208
	Q 複合サービス事業	240,746	237,788	185,615	184,434	227,253	204,381
	R サービス業(他に分類されないもの)	160,361	178,730	161,565	166,407	174,441	164,323
	E09,10 食料品製造業、飲料・たばこ・飼料製造業	189,647	190,755	178,230	173,187	163,976	174,440
	E11 繊維 工 業	202,809	180,182	165,265	158,065	165,867	180,896
	E12 木材・木製品製造業(家具を除く)	260,807	214,178	196,140	171,347	174,844	175,135
	E13 家具・装備品製造業	290,289	257,208	232,985	220,258	231,980	239,901
	E14 パルプ・紙・紙加工品製造業	154,615	164,761	147,130	146,932	161,185	159,499
	E15 印刷・同関連業	198,991	224,046	196,734	200,107	199,972	213,183
	E16,17 化学工業、石油製品・石炭製品製造業	338,353	298,423	228,952	241,889	251,777	247,701
	E18 プラスチック製品製造業	222,169	216,397	177,648	184,065	184,806	200,918
	E19 ゴム製品製造業	230,565	259,207	199,152	203,725	212,172	236,978
	E21 窯業・土石製品製造業	263,509	246,857	234,696	195,700	198,214	195,114
	E22 鉄 鋼 業	296,632	280,007	223,630	225,795	227,826	232,448
E23 非鉄金属製造業	237,734	247,762	232,649	245,283	221,173	241,077	
E24 金属製品製造業	199,811	196,157	160,846	172,654	170,492	179,870	
E25 はん用機械器具製造業	297,118	297,057	230,324	224,339	221,612	225,863	
E26 生産用機械器具製造業	267,202	282,703	248,562	239,833	240,041	237,804	
E27 業務用機械器具製造業	237,501	261,480	216,548	222,067	233,754	241,823	
E28 電子部品・デバイス・電子回路製造業	259,889	321,855	233,096	244,067	311,933	229,536	
E29 電気機械器具製造業	286,704	256,800	215,618	222,393	223,523	226,110	
E30 情報通信機械器具製造業	359,793	367,211	262,398	265,541	273,988	293,314	
E31 輸送用機械器具製造業	310,336	340,751	260,783	271,318	278,153	283,260	
E32,20 その他の製造業、なめし革・同製品・毛皮製造業	210,445	249,357	197,411	200,414	229,553	211,813	
I-1 卸 売 業	250,710	242,972	209,001	212,909	204,911	214,032	
I-2 小 売 業	136,767	141,413	129,424	123,975	127,717	141,361	
常用労働者 30人以上	T L 調査 産 業 計	247,472	246,105	207,934	200,545	214,846	215,077
	D 建設 業	340,677	339,797	270,156	250,960	283,849	265,305
	E 製造 業	266,445	280,815	226,901	228,140	233,956	239,581
	F 電気・ガス・熱供給・水道業	407,956	457,410	341,363	372,562	347,347	354,054
	G 情報 通 信	325,011	338,288	279,905	272,566	322,216	275,575
	H 運輸 業, 郵便 業	207,803	236,724	188,701	183,360	203,574	216,282
	I 卸売 業, 小売 業	178,151	192,631	158,662	153,198	160,569	179,877
	J 金融 業, 保険 業	316,402	325,277	253,967	247,379	295,329	266,696
	K 不動産 業, 物品賃貸 業	225,494	215,556	194,767	187,504	187,581	187,560
	L 学術研究, 専門・技術サービス業	383,366	363,160	292,663	291,029	327,490	319,605
	M 宿泊業, 飲食サービス業	99,965	104,585	98,910	94,649	104,635	98,528
	N 生活関連サービス業, 娯楽業	115,777	164,455	148,631	136,915	150,526	165,322
	O 教育, 学習支援業	371,010	360,756	270,185	269,182	280,823	291,181
	P 医療, 福祉 社	326,368	273,554	257,662	231,916	253,256	237,466
	Q 複合サービス事業	195,518	181,113	155,315	148,901	184,648	157,660
	R サービス業(他に分類されないもの)	164,787	168,914	149,229	154,230	160,669	165,123
	E09,10 食料品製造業、飲料・たばこ・飼料製造業	213,492	204,614	189,487	176,414	176,618	189,248
	E11 繊維 工 業	184,511	202,074	170,224	168,967	180,190	207,573
	E12 木材・木製品製造業(家具を除く)	250,297	236,021	191,548	198,440	207,335	205,451
	E13 家具・装備品製造業	297,909	305,066	236,593	236,406	261,859	261,786
	E14 パルプ・紙・紙加工品製造業	164,893	173,520	160,785	155,548	169,261	166,829
	E15 印刷・同関連業	208,902	219,521	181,530	193,824	187,963	209,109
	E16,17 化学工業、石油製品・石炭製品製造業	336,741	325,753	241,220	246,686	263,983	259,459
	E18 プラスチック製品製造業	247,342	246,977	201,243	200,135	204,809	222,610
	E19 ゴム製品製造業	209,321	239,054	199,152	203,725	212,172	211,212
	E21 窯業・土石製品製造業	287,065	304,534	315,333	231,935	233,575	228,868
	E22 鉄 鋼 業	306,031	301,501	228,912	232,720	237,229	245,156
E23 非鉄金属製造業	231,411	261,245	207,152	232,975	199,969	228,107	
E24 金属製品製造業	197,030	205,887	164,812	178,502	173,919	187,072	
E25 はん用機械器具製造業	339,832	347,873	280,937	267,617	271,884	273,347	
E26 生産用機械器具製造業	272,539	325,106	288,470	252,357	253,817	265,437	
E27 業務用機械器具製造業	234,379	261,568	210,964	217,364	229,336	239,968	
E28 電子部品・デバイス・電子回路製造業	262,671	336,547	239,869	252,483	326,346	245,651	
E29 電気機械器具製造業	310,050	274,425	222,455	230,623	227,933	231,252	
E30 情報通信機械器具製造業	359,793	377,072	262,398	265,541	273,988	293,314	
E31 輸送用機械器具製造業	324,462	368,868	282,208	291,904	298,967	302,235	
E32,20 その他の製造業、なめし革・同製品・毛皮製造業	200,782	263,508	195,217	199,482	227,741	204,634	
I-1 卸 売 業	254,745	263,783	207,808	202,691	209,024	227,290	
I-2 小 売 業	141,777	161,137	137,305	131,206	139,162	158,628	

1 人平均月間現金給与額（現金給与総額・女）

（単位：円）

女								産 業	
2		1		年		月			別
5 月	6 月	7 月	8 月	9 月	10 月	11 月	12 月		
187,743	277,936	256,914	187,125	184,217	187,410	199,290	347,174	T L	
228,506	376,603	310,872	259,180	245,811	239,712	255,725	476,489	D	
212,476	284,724	382,375	212,322	209,276	211,045	229,329	444,984	E	
325,787	864,753	347,605	341,328	313,237	320,979	317,762	886,493	F	
329,707	395,511	401,699	281,592	282,138	277,841	284,790	585,805	G	
205,606	282,670	293,397	193,056	196,635	193,166	207,094	379,219	H	
151,100	202,865	206,393	158,799	156,164	154,953	165,751	252,315	I	
282,240	475,026	327,466	269,960	260,102	234,128	241,820	550,542	J	
189,812	253,665	252,952	175,434	182,188	198,224	196,760	410,101	K	
245,646	343,397	347,194	277,396	249,083	258,514	249,164	526,736	L	
84,260	99,364	103,282	85,224	85,621	91,743	95,263	109,077	M	
164,447	159,614	173,665	153,623	152,227	157,911	166,170	200,390	N	
242,566	586,150	296,333	231,510	233,901	254,926	251,490	644,113	O	
215,200	308,225	279,394	210,561	207,208	210,878	236,308	364,474	P	
187,044	439,592	199,301	181,407	180,635	192,036	183,688	486,116	Q	
156,028	200,818	203,976	163,545	164,551	170,797	173,106	249,162	R	
171,734	222,057	222,655	188,632	167,389	174,533	172,178	279,703	E09, 10	
173,991	186,644	212,527	170,828	173,918	168,322	177,074	234,024	E11	
165,609	213,927	306,045	218,224	198,306	197,104	194,851	334,451	E12	
220,611	260,298	411,588	189,091	195,742	194,710	229,664	435,795	E13	
138,609	193,205	181,013	148,939	146,077	150,259	165,445	239,353	E14	
200,434	250,505	275,732	183,304	197,416	219,882	209,150	351,361	E15	
234,218	530,491	306,938	222,890	225,773	232,721	236,897	618,753	E16, 17	
176,965	219,008	332,552	175,126	182,578	179,572	191,118	383,833	E18	
234,413	429,786	310,495	196,173	202,753	232,011	238,732	376,319	E19	
195,168	360,713	291,958	206,111	199,786	209,455	265,111	407,625	E21	
225,504	372,975	401,122	236,174	236,440	229,596	233,083	607,118	E22	
233,039	275,006	339,544	194,237	196,271	192,724	213,118	392,759	E23	
162,340	209,373	280,885	174,502	173,859	169,107	219,141	285,381	E24	
309,820	342,456	427,129	288,143	260,469	247,754	323,885	498,550	E25	
230,319	309,401	406,896	246,355	239,656	236,595	249,471	515,087	E26	
232,443	357,152	286,640	221,594	225,625	228,268	229,949	441,067	E27	
249,370	341,063	568,097	262,363	255,260	264,810	255,160	601,722	E28	
217,352	253,152	420,522	205,707	214,759	211,910	217,086	446,161	E29	
266,852	964,842	313,285	253,424	295,577	260,015	260,804	692,701	E30	
267,656	317,560	666,105	264,313	258,756	263,399	296,916	677,782	E31	
200,400	314,841	320,163	205,498	227,665	216,277	227,207	443,250	E32, 20	
202,867	299,485	319,442	208,279	209,080	205,568	224,530	404,424	I-1	
129,008	161,171	155,990	136,982	132,855	132,376	139,661	187,609	I-2	
211,621	332,865	299,514	206,164	207,300	208,535	225,211	423,816	T L	
265,810	604,189	359,018	274,032	271,969	265,615	282,088	693,315	D	
230,335	315,009	442,677	227,249	227,517	228,644	246,377	527,207	E	
344,123	968,692	347,605	375,647	341,415	351,014	347,001	990,216	F	
276,994	524,291	358,041	267,325	272,284	263,831	277,993	690,134	G	
210,653	303,853	313,212	192,639	200,457	195,384	214,762	416,870	H	
165,229	238,934	240,283	180,501	172,827	172,632	185,743	303,601	I	
325,518	525,060	316,478	260,565	287,037	249,221	265,596	606,250	J	
187,576	278,405	213,711	189,566	184,467	185,054	206,478	387,813	K	
332,052	418,730	429,956	283,704	288,109	315,911	307,794	748,323	L	
95,364	128,330	105,392	95,021	98,283	100,795	107,344	128,357	M	
181,985	166,936	164,237	153,598	153,793	155,713	186,169	219,388	N	
281,798	746,350	309,237	263,140	266,517	290,374	278,163	781,173	O	
240,005	354,010	324,778	230,407	232,153	230,477	266,511	420,153	P	
151,426	279,949	173,421	145,553	150,191	161,509	153,939	311,521	Q	
152,916	188,744	198,375	155,809	156,883	160,591	163,651	224,022	R	
187,501	256,456	220,709	191,317	176,865	185,635	182,131	319,983	E09, 10	
190,129	206,824	256,963	189,712	189,698	179,769	190,754	293,526	E11	
189,594	295,459	271,642	194,946	205,192	205,657	202,087	467,222	E12	
236,154	277,080	567,001	234,338	240,141	237,500	251,289	616,796	E13	
142,750	210,668	187,229	152,427	149,567	153,409	164,969	270,358	E14	
182,729	242,197	298,225	179,176	186,257	214,697	201,747	379,045	E15	
246,742	580,685	347,946	250,979	251,534	259,094	261,794	701,308	E16, 17	
195,554	248,661	396,352	197,240	205,439	202,638	215,353	481,161	E18	
209,021	294,612	310,495	196,173	202,753	205,419	238,732	376,319	E19	
229,269	481,626	354,413	234,798	235,170	239,429	320,504	542,582	E21	
232,978	456,792	453,089	241,306	247,443	238,705	241,082	664,476	E22	
213,994	277,206	401,079	214,647	222,763	215,168	241,949	481,820	E23	
168,482	233,497	305,089	174,230	180,078	175,570	223,567	305,455	E24	
406,721	447,029	487,661	280,604	274,495	256,795	349,436	578,495	E25	
245,228	357,322	531,674	258,435	262,571	261,854	283,181	657,222	E26	
228,912	345,311	281,939	233,462	236,952	238,926	237,223	443,637	E27	
258,831	341,481	612,567	273,099	265,128	275,859	265,962	629,317	E28	
220,449	264,039	479,185	222,166	230,793	227,296	233,489	505,132	E29	
266,852	964,842	303,041	265,777	297,924	273,557	275,843	750,193	E30	
287,584	329,475	743,720	281,435	277,318	280,416	306,775	768,702	E31	
196,553	363,373	351,281	198,450	236,841	216,046	232,213	546,977	E32, 20	
215,043	366,824	366,633	216,617	217,691	214,347	236,928	485,992	I-1	
142,470	181,138	183,071	164,186	153,294	154,512	163,689	225,242	I-2	

常用労働者 5 人以上

常用労働者 30 人以上

第2表 産業大中分類及び性別常用労働者

	産 業	2020年 平均	2021年 平均	20			
				0			
				1 月	2 月	3 月	4 月
常用労働者 5人以上	T L 調査 産 業 計	276,974	276,994	272,576	276,176	279,598	280,579
	D 建設 設 業	357,606	355,677	343,353	366,987	364,562	352,712
	E 製 造 業	339,057	346,009	338,674	347,957	353,013	352,346
	F 電 気 ・ ガ ス ・ 熱 供 給 ・ 水 道 業	412,034	443,754	437,181	436,647	436,159	471,605
	G 情 報 通 信 業	341,144	349,907	334,505	342,010	350,880	351,886
	H 運 輸 業 , 郵 便 業	295,149	298,908	294,717	291,676	293,783	305,141
	I 卸 売 業 , 小 売 業	245,776	241,228	240,242	237,450	238,791	243,687
	J 金 融 業 , 保 険 業	338,974	329,473	331,422	335,509	327,551	347,568
	K 不 動 産 業 , 物 品 賃 貸 業	277,180	262,313	258,181	255,631	255,068	264,445
	L 学 術 研 究 , 専 門 ・ 技 術 サ ー ビ ス 業	353,208	359,272	352,818	354,340	353,554	367,385
	M 宿 泊 業 , 飲 食 サ ー ビ ス 業	101,811	103,747	101,250	98,816	109,686	105,236
	N 生 活 関 連 サ ー ビ ス 業 , 娯 楽 業	169,786	186,978	177,573	173,500	184,733	186,396
	O 教 育 , 学 習 支 援 業	293,147	285,418	281,687	281,463	292,275	292,295
	P 医 療 , 福 祉 社	259,758	236,981	239,269	236,178	236,475	238,705
	Q 複 合 サ ー ビ ス 事 業	281,227	274,867	282,002	284,961	283,850	277,160
	R サ ー ビ ス 業 (他 に 分 類 さ れ な い も の)	224,366	241,323	237,129	243,462	246,957	243,511
	E09,10 食 料 品 製 造 業 ・ 飲 料 ・ た ば こ ・ 飼 料 製 造 業	247,175	236,587	239,914	233,424	228,217	242,834
	E11 織 維 工 業	270,375	257,352	251,294	253,521	258,236	262,146
	E12 木 材 ・ 木 製 品 製 造 業 (家 具 を 除 く)	321,210	249,012	231,333	243,802	236,909	249,165
	E13 家 具 ・ 装 備 品 製 造 業	358,682	340,148	354,370	338,380	380,288	363,386
	E14 パ ル プ ・ 紙 ・ 紙 加 工 品 製 造 業	261,471	256,882	253,959	260,496	267,966	257,894
	E15 印 刷 ・ 同 関 連 業	278,048	293,377	275,787	293,680	283,577	301,592
	E16,17 化 学 工 業 ・ 石 油 製 品 ・ 石 炭 製 品 製 造 業	356,464	303,871	298,979	307,692	303,658	313,708
	E18 プ ラ ス チ ッ ク 製 品 製 造 業	291,791	289,300	283,710	293,275	296,658	302,375
	E19 ゴ ム 製 品 製 造 業	294,987	342,796	341,751	331,430	340,572	345,685
	E21 窯 業 ・ 土 石 製 品 製 造 業	307,044	305,460	297,942	308,114	307,668	299,042
	E22 鉄 鋼 製 造 業	349,402	376,205	361,583	365,521	373,904	375,567
	E23 非 鉄 金 属 製 造 業	319,946	313,571	325,045	332,166	326,294	335,209
	E24 金 属 製 品 製 造 業	254,541	259,938	248,056	261,321	258,530	261,584
	E25 は ん 用 機 械 器 具 製 造 業	336,954	349,638	338,693	348,354	347,198	351,009
E26 生 産 用 機 械 器 具 製 造 業	343,620	347,850	333,200	361,022	358,361	338,580	
E27 業 務 用 機 械 器 具 製 造 業	321,933	335,816	330,647	335,557	341,513	344,162	
E28 電 子 部 品 ・ デ バ イ ス ・ 電 子 回 路 製 造 業	370,778	391,151	370,217	378,197	492,754	330,315	
E29 電 気 機 械 器 具 製 造 業	373,560	360,700	350,745	360,341	361,351	363,464	
E30 情 報 通 信 機 械 器 具 製 造 業	414,897	405,652	406,016	406,011	405,896	428,605	
E31 輸 送 用 機 械 器 具 製 造 業	391,835	411,232	402,307	413,737	419,743	422,679	
E32,20 そ の 他 の 製 造 業 ・ な め し 革 ・ 同 製 品 ・ 毛 皮 製 造 業	279,218	307,791	302,221	307,494	323,223	313,349	
I-1 卸 売 業	331,832	322,299	316,852	318,682	315,216	322,335	
I-2 小 売 業	189,073	187,266	189,478	183,789	188,602	191,716	
常用労働者 30人以上	T L 調査 産 業 計	303,422	304,412	299,390	303,608	308,983	309,375
	D 建設 設 業	376,448	386,025	377,001	412,565	397,763	380,566
	E 製 造 業	350,863	365,703	357,145	366,318	372,637	372,058
	F 電 気 ・ ガ ス ・ 熱 供 給 ・ 水 道 業	442,138	467,957	464,649	464,069	463,466	471,605
	G 情 報 通 信 業	367,247	355,867	355,372	360,628	362,281	366,421
	H 運 輸 業 , 郵 便 業	297,191	304,954	301,058	296,779	300,939	313,637
	I 卸 売 業 , 小 売 業	249,378	249,772	244,513	241,416	246,742	252,455
	J 金 融 業 , 保 険 業	344,635	324,301	316,021	319,346	332,759	344,074
	K 不 動 産 業 , 物 品 賃 貸 業	258,497	255,061	258,245	258,051	257,177	258,216
	L 学 術 研 究 , 専 門 ・ 技 術 サ ー ビ ス 業	418,665	394,487	385,253	386,412	391,476	411,923
	M 宿 泊 業 , 飲 食 サ ー ビ ス 業	122,262	117,960	116,573	114,969	125,435	120,095
	N 生 活 関 連 サ ー ビ ス 業 , 娯 楽 業	160,469	201,128	194,755	185,149	204,512	200,527
	O 教 育 , 学 習 支 援 業	335,023	325,199	321,707	322,338	336,723	336,906
	P 医 療 , 福 祉 社	304,201	266,730	274,242	269,145	272,208	267,190
	Q 複 合 サ ー ビ ス 事 業	282,026	276,986	289,704	289,596	285,348	270,994
	R サ ー ビ ス 業 (他 に 分 類 さ れ な い も の)	215,717	225,868	214,634	223,542	227,633	230,972
	E09,10 食 料 品 製 造 業 ・ 飲 料 ・ た ば こ ・ 飼 料 製 造 業	267,695	252,480	255,125	244,940	241,023	261,216
	E11 織 維 工 業	242,119	289,330	283,406	290,289	294,908	299,814
	E12 木 材 ・ 木 製 品 製 造 業 (家 具 を 除 く)	301,801	303,908	293,038	303,361	299,194	312,704
	E13 家 具 ・ 装 備 品 製 造 業	342,339	348,566	337,894	332,491	365,417	365,366
	E14 パ ル プ ・ 紙 ・ 紙 加 工 品 製 造 業	268,092	270,313	271,246	278,460	282,312	270,586
	E15 印 刷 ・ 同 関 連 業	279,021	297,166	285,971	297,138	291,772	301,635
	E16,17 化 学 工 業 ・ 石 油 製 品 ・ 石 炭 製 品 製 造 業	339,935	316,801	310,087	318,158	313,390	325,125
	E18 プ ラ ス チ ッ ク 製 品 製 造 業	306,847	310,307	307,038	312,075	315,777	321,695
	E19 ゴ ム 製 品 製 造 業	289,370	339,200	341,751	331,430	340,572	335,520
	E21 窯 業 ・ 土 石 製 品 製 造 業	317,030	327,570	323,849	326,833	327,055	322,308
	E22 鉄 鋼 製 造 業	355,375	390,529	373,299	376,055	386,293	386,777
	E23 非 鉄 金 属 製 造 業	307,843	317,874	307,160	317,002	310,048	322,556
	E24 金 属 製 品 製 造 業	248,346	256,952	244,199	256,256	255,328	259,132
	E25 は ん 用 機 械 器 具 製 造 業	344,458	365,800	357,677	364,186	367,401	369,564
E26 生 産 用 機 械 器 具 製 造 業	354,478	384,864	357,476	394,972	394,004	377,697	
E27 業 務 用 機 械 器 具 製 造 業	314,203	336,978	324,018	330,989	337,185	340,677	
E28 電 子 部 品 ・ デ バ イ ス ・ 電 子 回 路 製 造 業	377,072	403,558	381,496	389,914	511,260	352,571	
E29 電 気 機 械 器 具 製 造 業	387,766	371,518	358,360	369,026	369,864	371,366	
E30 情 報 通 信 機 械 器 具 製 造 業	414,897	411,684	406,016	406,011	405,896	428,605	
E31 輸 送 用 機 械 器 具 製 造 業	398,263	421,426	412,453	424,552	430,754	433,221	
E32,20 そ の 他 の 製 造 業 ・ な め し 革 ・ 同 製 品 ・ 毛 皮 製 造 業	261,661	311,500	300,613	305,625	317,732	311,827	
I-1 卸 売 業	332,950	328,607	325,648	324,163	325,205	328,728	
I-2 小 売 業	184,289	189,959	183,260	178,751	186,805	194,054	

1人平均月間現金給与額（きまって支給する給与・合計）

（単位：円）

合 計								産 業	
2		1		年		月			別
5 月	6 月	7 月	8 月	9 月	10 月	11 月	12 月		
273,363	278,324	279,680	274,456	275,345	277,309	277,821	278,741	T L	
349,892	354,224	352,004	353,625	359,980	354,802	359,185	356,921	D	
339,125	352,565	351,598	342,639	338,448	340,012	346,688	349,129	E	
441,084	432,551	467,506	439,798	437,379	440,271	443,966	448,955	F	
354,952	344,809	354,517	351,810	355,325	355,154	347,824	354,800	G	
292,993	298,686	299,717	296,813	301,329	298,593	305,766	307,528	H	
239,502	240,104	243,153	239,343	244,841	243,087	241,611	242,910	I	
328,720	322,746	336,059	322,079	331,392	329,413	317,600	323,217	J	
256,622	262,269	269,689	275,753	256,913	263,548	268,562	261,195	K	
345,668	352,552	385,638	354,265	352,064	366,377	365,139	361,104	L	
101,341	102,129	105,657	101,142	101,965	106,661	105,382	105,632	M	
185,055	189,685	190,574	185,919	184,983	194,361	192,426	199,627	N	
285,192	286,857	283,232	277,887	280,331	299,342	284,308	280,506	O	
235,704	237,351	234,675	237,142	236,321	238,018	237,657	236,308	P	
271,594	277,035	271,902	253,891	266,300	276,555	272,740	280,060	Q	
237,370	242,685	243,722	236,352	239,463	240,148	242,036	243,128	R	
235,966	229,251	241,340	240,086	232,531	237,393	237,147	240,838	E09,10	
254,147	259,346	253,894	251,980	260,317	256,687	263,692	263,165	E11	
229,654	241,203	248,619	240,021	247,329	277,050	275,983	271,110	E12	
343,399	371,391	341,264	307,911	309,120	308,210	335,635	329,565	E13	
246,286	256,098	253,549	251,848	250,181	255,188	262,780	266,557	E14	
299,435	288,394	286,897	281,993	295,876	301,365	304,939	307,875	E15	
301,834	305,633	305,955	295,141	299,330	308,302	305,687	300,508	E16,17	
281,461	295,788	290,063	278,531	284,464	284,116	290,272	290,899	E18	
333,486	349,763	349,940	334,129	336,643	348,028	355,400	345,113	E19	
297,119	302,946	307,765	303,175	308,075	311,823	311,748	310,596	E21	
365,679	383,056	390,748	375,652	375,467	375,413	382,265	390,405	E22	
326,736	338,266	308,478	294,502	288,692	291,219	298,954	299,497	E23	
246,738	264,068	273,791	254,728	258,635	258,090	266,182	267,687	E24	
347,373	351,645	357,031	365,794	361,883	340,043	343,499	343,031	E25	
336,498	334,541	329,559	374,158	346,443	345,648	346,258	354,893	E26	
329,630	344,004	336,353	332,418	333,787	333,378	333,762	334,170	E27	
376,788	384,134	385,804	386,184	377,614	402,186	385,321	386,361	E28	
354,962	387,019	360,245	350,950	359,427	356,669	361,789	361,386	E29	
417,435	403,323	399,903	398,041	400,358	400,773	406,225	398,093	E30	
401,254	423,055	425,373	405,237	395,931	398,523	410,864	415,548	E31	
302,020	316,988	307,974	299,343	301,592	300,692	310,714	307,680	E32,20	
319,695	319,779	326,525	323,856	328,097	327,784	324,476	324,104	I-1	
186,064	186,690	186,931	182,320	188,928	186,448	186,187	189,982	I-2	
300,104	306,400	306,098	300,975	301,937	303,542	305,978	306,619	T L	
377,960	381,135	377,201	386,003	384,368	383,482	385,348	389,008	D	
357,429	372,328	372,956	362,083	359,007	359,758	367,128	369,738	E	
467,264	457,401	467,506	469,272	466,283	469,683	473,891	480,347	F	
355,328	356,016	353,243	349,931	354,479	352,955	353,452	350,859	G	
296,946	304,601	306,760	302,675	304,930	305,830	311,077	314,049	H	
251,542	249,770	248,075	251,180	255,507	251,865	252,546	251,723	I	
318,866	315,857	329,039	317,972	329,031	325,768	322,698	319,894	J	
253,867	255,821	263,815	249,345	246,437	252,861	252,256	254,356	K	
388,618	388,475	397,551	381,146	384,235	410,636	404,284	404,093	L	
116,764	119,898	118,108	112,376	114,605	119,084	118,304	119,567	M	
195,211	195,698	199,199	200,689	208,182	207,554	214,206	212,485	N	
327,056	327,320	322,656	313,461	318,249	334,641	323,442	318,805	O	
264,673	267,467	263,810	265,383	266,626	264,945	263,826	261,538	P	
273,151	278,160	271,523	245,216	270,953	279,014	279,048	289,739	Q	
222,203	228,324	231,076	224,055	224,820	225,074	228,678	229,323	R	
254,228	247,836	254,715	254,393	247,710	254,437	254,581	259,305	E09,10	
286,129	288,887	285,113	281,960	291,022	285,806	293,341	291,384	E11	
298,036	306,400	305,682	293,290	304,516	311,826	309,404	309,743	E12	
339,068	371,363	366,419	329,565	334,289	327,812	355,608	357,570	E13	
259,229	267,664	265,440	263,752	261,068	267,367	276,454	280,709	E14	
283,605	292,799	299,326	287,442	302,405	305,834	305,586	312,586	E15	
311,746	315,750	320,390	314,445	314,897	323,249	319,289	315,006	E16,17	
299,699	313,331	308,980	302,315	307,638	307,789	312,821	314,823	E18	
320,913	340,557	349,940	334,129	336,643	338,431	355,400	345,113	E19	
320,337	329,428	332,150	324,586	329,083	331,036	333,185	331,316	E21	
377,296	396,061	409,245	393,207	391,674	391,223	398,457	407,953	E22	
312,936	327,171	330,480	318,705	312,408	310,409	321,692	322,660	E23	
249,344	264,284	270,177	249,274	258,361	255,159	260,256	261,845	E24	
367,057	369,191	373,689	383,120	377,355	350,928	354,405	354,559	E25	
371,588	372,312	367,317	392,987	390,744	390,456	390,993	391,913	E26	
322,511	338,757	345,427	339,782	341,779	341,269	341,923	341,655	E27	
388,018	396,686	397,200	396,521	388,288	414,230	395,940	396,349	E28	
362,897	399,680	374,096	363,750	372,167	368,768	374,620	373,647	E29	
417,435	403,323	411,509	410,084	412,146	412,955	418,524	407,594	E30	
411,445	433,000	435,729	415,788	405,674	407,615	420,626	425,695	E31	
302,798	312,304	313,264	305,912	311,059	311,310	321,421	323,281	E32,20	
329,058	328,254	329,278	326,954	334,687	331,028	330,639	329,763	I-1	
192,166	189,658	185,665	192,788	195,517	192,904	194,386	193,598	I-2	

第2表 産業大中分類及び性別常用労働者

	産 業	2020年 平均	2021年 平均	20			
				0			
				1 月	2 月	3 月	4 月
常用労働者 5人以上	T L 調査 産 業 計	345,840	347,913	342,447	347,551	350,813	352,064
	D 建設 設 業	390,782	385,713	372,047	399,968	394,982	383,262
	E 製 造 業	379,812	388,628	381,016	390,938	397,240	394,691
	F 電 気 ・ ガ ス ・ 熱 供 給 ・ 水 道 業	430,170	464,442	456,210	455,516	453,775	492,304
	G 情 報 通 信 業	372,587	381,442	366,362	372,399	384,261	387,870
	H 運 輸 業 ， 郵 便 業	329,041	324,385	322,546	319,179	318,182	329,299
	I 卸 売 業 ， 小 売 業	341,223	335,112	336,167	329,982	333,284	337,806
	J 金 融 業 ， 保 険 業	452,376	461,028	460,624	472,959	444,070	485,354
	K 不 動 産 業 ， 物 品 賃 貸 業	312,777	308,151	301,555	300,597	297,887	305,029
	L 学 術 研 究 ， 専 門 ・ 技 術 サ ー ビ ス 業	419,055	408,021	401,324	404,246	400,865	422,686
	M 宿 泊 業 ， 飲 食 サ ー ビ ス 業	136,563	137,872	132,695	133,530	146,446	138,407
	N 生 活 関 連 サ ー ビ ス 業 ， 娯 楽 業	214,291	233,131	223,134	218,095	229,986	228,710
	O 教 育 ， 学 習 支 援 業	352,346	340,301	339,116	337,341	350,927	352,274
	P 医 療 ， 福 祉 社	361,071	345,157	346,180	336,875	343,749	338,713
	Q 複 合 サ ー ビ ス 事 業	356,351	342,855	359,686	364,212	353,165	342,317
	R サ ー ビ ス 業 (他 に 分 類 さ れ な い も の)	277,486	285,684	284,807	290,721	289,398	293,607
	E09,10 食 料 品 製 造 業 ・ 飲 料 ・ た ば こ ・ 飼 料 製 造 業	313,531	304,528	305,910	296,984	299,006	314,843
	E11 織 維 工 業	331,107	333,660	333,803	343,619	345,393	341,535
	E12 木 材 ・ 木 製 品 製 造 業 (家 具 を 除 く)	343,886	273,484	252,922	267,543	258,455	273,482
	E13 家 具 ・ 装 備 品 製 造 業	381,593	372,816	384,489	366,600	413,061	389,716
	E14 パ ル プ ・ 紙 ・ 紙 加 工 品 製 造 業	318,668	335,670	333,590	344,647	347,716	334,701
	E15 印 刷 ・ 同 関 連 業	318,829	327,236	306,242	328,444	316,470	334,693
	E16,17 化 学 工 業 ・ 石 油 製 品 ・ 石 炭 製 品 製 造 業	408,023	351,567	346,094	352,913	349,388	356,148
	E18 プ ラ ス チ ッ ク 製 品 製 造 業	347,452	341,814	334,157	344,601	349,095	350,010
	E19 プ ロ ム 製 品 製 造 業	339,993	374,847	375,702	361,700	371,623	373,387
	E21 窯 業 ・ 土 石 製 品 製 造 業	327,551	336,459	332,073	341,286	338,135	330,279
	E22 鉄 鋼 製 造 業	364,161	393,668	380,088	384,311	393,732	394,928
	E23 非 鉄 金 属 製 造 業	350,279	338,480	350,188	358,347	359,774	360,917
	E24 金 属 製 品 製 造 業	290,859	300,568	292,281	304,207	300,989	301,261
	E25 は ん 用 機 械 器 具 製 造 業	356,914	373,167	364,262	376,153	375,697	378,875
E26 生 産 用 機 械 器 具 製 造 業	373,873	370,252	358,563	385,290	382,252	363,454	
E27 業 務 用 機 械 器 具 製 造 業	369,608	382,531	377,115	380,383	384,582	387,266	
E28 電 子 部 品 ・ デ バ イ ス ・ 電 子 回 路 製 造 業	407,632	426,031	406,088	413,316	539,782	360,594	
E29 電 気 機 械 器 具 製 造 業	419,955	416,982	404,788	412,544	415,298	415,120	
E30 情 報 通 信 機 械 器 具 製 造 業	445,753	444,096	441,105	440,406	437,292	462,299	
E31 輸 送 用 機 械 器 具 製 造 業	418,943	435,234	424,926	438,335	444,486	446,497	
E32,20 そ の 他 の 製 造 業 ・ な め し 革 ・ 同 製 品 ・ 毛 皮 製 造 業	342,528	360,961	362,644	368,721	381,412	368,202	
I-1 卸 売 業	400,512	396,341	384,206	382,670	386,635	394,999	
I-2 小 売 業	279,878	273,357	284,482	274,401	280,219	279,991	
常用労働者 30人以上	T L 調査 産 業 計	366,065	368,103	362,593	369,139	373,873	373,201
	D 建設 設 業	405,552	414,132	405,401	449,412	425,859	406,628
	E 製 造 業	388,591	403,214	393,740	404,328	411,456	409,387
	F 電 気 ・ ガ ス ・ 熱 供 給 ・ 水 道 業	468,248	489,684	486,675	485,898	483,752	492,304
	G 情 報 通 信 業	394,971	386,175	387,187	393,401	390,121	394,308
	H 運 輸 業 ， 郵 便 業	334,418	331,794	329,152	324,814	324,934	337,794
	I 卸 売 業 ， 小 売 業	362,228	351,205	349,791	345,264	351,796	353,723
	J 金 融 業 ， 保 険 業	460,475	439,959	422,194	433,677	453,472	473,206
	K 不 動 産 業 ， 物 品 賃 貸 業	290,120	292,162	291,577	301,815	294,971	294,820
	L 学 術 研 究 ， 専 門 ・ 技 術 サ ー ビ ス 業	449,924	420,795	409,748	411,587	417,576	437,738
	M 宿 泊 業 ， 飲 食 サ ー ビ ス 業	172,593	156,548	155,433	155,561	169,198	163,484
	N 生 活 関 連 サ ー ビ ス 業 ， 娯 楽 業	231,867	256,239	251,638	236,368	262,450	251,390
	O 教 育 ， 学 習 支 援 業	382,253	373,033	372,128	374,876	392,778	384,614
	P 医 療 ， 福 祉 社	408,435	395,037	394,941	387,024	402,304	396,208
	Q 複 合 サ ー ビ ス 事 業	337,098	333,202	350,345	352,603	340,025	324,359
	R サ ー ビ ス 業 (他 に 分 類 さ れ な い も の)	261,060	268,221	259,584	270,110	269,807	271,783
	E09,10 食 料 品 製 造 業 ・ 飲 料 ・ た ば こ ・ 飼 料 製 造 業	326,843	317,619	316,424	308,807	304,188	328,299
	E11 織 維 工 業	295,492	348,627	348,115	357,519	358,541	355,033
	E12 木 材 ・ 木 製 品 製 造 業 (家 具 を 除 く)	322,488	333,707	321,952	333,703	328,224	343,912
	E13 家 具 ・ 装 備 品 製 造 業	365,607	371,909	361,801	355,222	388,637	388,186
	E14 パ ル プ ・ 紙 ・ 紙 加 工 品 製 造 業	310,875	342,303	342,140	356,676	355,117	341,339
	E15 印 刷 ・ 同 関 連 業	322,868	347,515	336,827	350,985	346,005	349,728
	E16,17 化 学 工 業 ・ 石 油 製 品 ・ 石 炭 製 品 製 造 業	386,427	358,460	355,049	363,386	359,240	366,405
	E18 プ ラ ス チ ッ ク 製 品 製 造 業	361,505	357,855	357,142	363,969	366,616	368,090
	E19 プ ロ ム 製 品 製 造 業	330,390	372,498	375,702	361,700	371,623	366,051
	E21 窯 業 ・ 土 石 製 品 製 造 業	335,397	348,313	344,049	348,475	346,709	342,533
	E22 鉄 鋼 製 造 業	368,982	404,993	388,157	390,788	401,769	401,448
	E23 非 鉄 金 属 製 造 業	334,522	339,512	329,087	338,585	340,483	343,797
	E24 金 属 製 品 製 造 業	285,882	293,819	281,902	292,642	293,959	294,753
	E25 は ん 用 機 械 器 具 製 造 業	359,080	382,400	372,788	380,227	383,346	385,688
E26 生 産 用 機 械 器 具 製 造 業	389,277	409,022	381,539	420,130	418,604	404,014	
E27 業 務 用 機 械 器 具 製 造 業	363,991	380,734	370,230	375,725	379,681	383,267	
E28 電 子 部 品 ・ デ バ イ ス ・ 電 子 回 路 製 造 業	413,363	437,036	416,654	424,241	557,349	381,496	
E29 電 気 機 械 器 具 製 造 業	429,797	424,599	412,111	420,448	423,903	423,153	
E30 情 報 通 信 機 械 器 具 製 造 業	445,753	447,569	441,105	440,406	437,292	462,299	
E31 輸 送 用 機 械 器 具 製 造 業	423,219	441,486	430,796	444,995	451,248	453,481	
E32,20 そ の 他 の 製 造 業 ・ な め し 革 ・ 同 製 品 ・ 毛 皮 製 造 業	333,143	364,516	356,174	362,437	372,675	363,955	
I-1 卸 売 業	417,864	402,849	401,932	400,924	400,212	402,536	
I-2 小 売 業	288,328	281,372	277,953	270,084	285,397	287,755	

1人平均月間現金給与額（きまって支給する給与・男）

（単位：円）

男								産 業	
2		1		年		月			別
5 月	6 月	7 月	8 月	9 月	10 月	11 月	12 月		
343,106	349,786	351,617	345,764	345,880	347,300	348,127	350,598	T L	
379,187	385,353	382,960	384,081	389,074	383,992	387,784	385,758	D	
381,266	395,208	394,664	385,850	380,439	381,473	388,720	392,104	E	
459,824	451,027	488,992	462,355	460,015	462,026	466,821	472,787	F	
388,188	382,324	385,575	380,973	385,093	384,951	377,341	381,299	G	
318,411	323,188	324,139	322,217	325,708	324,680	330,303	334,240	H	
333,062	333,989	340,773	333,076	337,358	336,243	332,300	337,322	I	
450,621	447,047	462,966	447,741	465,738	482,951	444,439	465,747	J	
293,506	301,604	316,429	337,049	360,150	310,909	319,087	309,854	K	
395,319	399,087	431,072	401,173	394,467	417,459	417,643	410,611	L	
133,939	137,603	140,448	136,691	139,236	138,806	136,839	140,674	M	
229,878	240,705	238,258	234,941	228,656	242,369	239,342	246,365	N	
341,745	340,298	327,652	335,755	336,570	358,273	333,803	332,176	O	
341,420	347,304	347,542	348,157	354,425	347,930	345,039	345,037	P	
341,633	346,927	335,508	308,952	331,032	343,651	339,749	347,710	Q	
286,693	290,474	285,929	279,003	280,920	280,023	283,913	283,598	R	
306,171	296,061	303,287	305,538	305,870	305,137	305,334	310,053	E09,10	
327,851	335,582	324,068	321,100	331,416	329,469	336,436	335,465	E11	
250,927	263,954	267,379	258,122	265,594	316,981	316,533	307,661	E12	
370,111	402,492	383,564	343,620	342,792	341,980	367,003	364,250	E13	
328,460	334,384	328,214	331,714	330,054	334,923	340,458	339,044	E14	
332,822	323,517	324,881	322,797	330,385	330,798	335,389	339,921	E15	
345,194	349,211	355,489	343,783	349,270	360,228	359,194	351,877	E16,17	
328,813	343,883	342,331	335,156	340,980	341,839	346,541	345,062	E18	
363,747	380,149	384,367	369,659	370,149	377,880	390,388	380,004	E19	
327,796	334,246	338,253	333,276	340,037	339,655	340,352	342,183	E21	
384,576	399,988	406,551	392,134	391,555	392,447	399,366	404,184	E22	
352,787	362,059	329,555	319,309	313,135	315,463	320,549	325,183	E23	
288,286	303,876	314,226	295,760	297,464	298,062	302,859	307,375	E24	
375,811	378,906	376,514	386,688	381,978	358,427	362,186	362,352	E25	
359,674	355,830	347,911	398,090	366,001	365,787	366,865	377,898	E26	
373,734	386,484	385,804	381,640	383,097	383,232	384,102	383,719	E27	
409,535	414,939	418,789	419,476	410,806	438,002	418,968	420,568	E28	
407,507	444,081	418,555	411,372	418,948	416,048	420,191	419,304	E29	
456,797	439,516	442,226	439,932	441,162	442,049	448,644	438,488	E30	
425,815	446,660	450,158	429,110	419,390	421,637	434,853	440,518	E31	
357,650	371,306	358,806	347,861	350,671	348,877	360,543	356,154	E32,20	
394,094	393,690	405,635	402,130	403,369	406,650	401,396	401,668	I-1	
270,929	273,254	276,043	263,137	271,556	267,293	264,388	275,124	I-2	
362,530	369,790	370,379	365,233	363,790	365,965	369,257	371,552	T L	
403,492	406,817	402,813	415,284	412,359	411,388	413,673	416,510	D	
395,055	409,942	411,367	400,197	395,589	396,042	404,199	407,444	E	
488,689	478,305	488,992	491,541	488,633	490,936	496,410	504,080	F	
387,840	386,644	385,402	380,152	385,433	383,887	383,857	376,323	G	
322,649	330,144	333,882	330,781	331,397	335,534	337,089	343,049	H	
353,630	350,784	349,093	349,746	354,784	352,263	350,948	352,583	I	
419,796	430,573	436,710	436,316	433,498	464,703	435,259	440,350	J	
290,110	291,669	308,790	284,860	280,060	290,107	289,047	288,490	K	
413,907	413,271	424,400	406,489	410,209	438,672	432,373	433,977	L	
158,366	155,979	154,133	150,870	146,803	153,164	155,031	162,090	M	
247,682	252,661	252,375	262,807	263,850	261,442	267,637	267,440	N	
371,668	371,166	365,465	361,626	368,599	380,694	367,046	367,145	O	
395,671	402,619	388,277	396,115	397,356	393,291	392,835	395,065	P	
329,865	335,634	325,973	291,335	327,167	336,088	336,192	346,637	Q	
264,455	267,718	273,002	269,335	266,857	264,891	271,487	269,437	R	
320,091	310,226	318,198	318,827	314,174	320,562	323,012	328,450	E09,10	
337,777	344,791	342,786	338,013	348,876	346,351	354,677	351,467	E11	
328,895	335,103	334,413	320,820	332,870	342,799	340,727	341,573	E12	
362,378	399,519	392,817	351,285	355,759	347,760	379,001	380,685	E13	
336,021	340,393	333,413	336,827	334,081	340,260	346,187	345,213	E14	
335,368	348,608	352,995	342,365	355,685	349,487	347,075	354,223	E15	
351,723	356,200	360,214	353,394	353,818	362,971	362,217	356,924	E16,17	
346,435	357,450	355,465	350,800	354,605	355,516	359,947	358,947	E18	
354,528	374,223	384,367	369,659	370,149	371,503	390,388	380,004	E19	
340,642	349,735	354,568	346,137	351,017	350,477	352,351	353,555	E21	
392,399	408,250	421,611	408,239	406,426	406,995	414,404	420,036	E22	
335,749	346,443	347,450	340,551	334,396	331,410	339,839	345,371	E23	
288,902	297,136	305,642	289,305	295,125	291,926	294,024	300,681	E24	
383,889	385,605	389,738	401,803	394,679	367,242	371,371	372,104	E25	
397,109	397,388	391,102	416,789	413,612	413,394	413,742	415,192	E26	
365,762	380,696	388,480	382,557	385,103	385,591	387,377	387,117	E27	
419,451	426,152	428,636	427,925	419,918	448,279	427,845	429,181	E28	
416,560	458,319	425,775	417,322	424,766	421,101	425,823	425,932	E29	
456,797	439,516	449,617	447,486	448,202	449,558	455,731	442,974	E30	
432,331	452,969	456,805	436,241	424,952	426,789	440,571	446,248	E31	
354,742	363,375	365,894	357,624	362,417	364,369	374,485	375,162	E32,20	
405,566	401,279	404,139	399,830	406,219	406,036	403,443	402,131	I-1	
284,564	282,927	274,615	281,889	284,574	280,226	280,923	285,399	I-2	

常用労働者5人以上

常用労働者30人以上

第2表 産業大中分類及び性別常用労働者

	産 業	2020年 平均	2021年 平均	20			
				2		0	
				1 月	2 月	3 月	4 月
常用労働者 5人以上	T L 調査 産 業 計	181,883	183,272	178,961	179,596	184,084	187,236
	D 建設 設 業	226,761	230,042	219,252	222,411	229,820	224,607
	E 製 造 業	208,469	212,123	204,056	211,910	213,123	219,150
	F 電 気 ・ ガ ス ・ 熱 供 給 ・ 水 道 業	300,044	320,267	316,114	316,482	323,002	347,892
	G 情 報 通 信 業	245,633	269,985	256,229	272,255	270,347	265,575
	H 運 輸 業 , 郵 便 業	178,989	193,453	186,862	184,162	195,176	201,244
	I 卸 売 業 , 小 売 業	146,069	149,392	146,292	144,883	147,020	152,443
	J 金 融 業 , 保 険 業	254,209	243,353	243,321	236,599	251,338	252,459
	K 不 動 産 業 , 物 品 賃 貸 業	193,952	184,405	182,797	179,655	178,267	187,539
	L 学 術 研 究 , 専 門 ・ 技 術 サ ー ビ ス 業	214,219	243,047	237,782	234,570	235,225	244,138
	M 宿 泊 業 , 飲 食 サ ー ビ ス 業	80,104	86,421	83,533	80,011	89,930	87,197
	N 生 活 関 連 サ ー ビ ス 業 , 娯 楽 業	136,840	150,650	139,688	135,881	147,125	152,088
	O 教 育 , 学 習 支 援 業	243,731	241,369	236,378	236,926	246,079	246,491
	P 医 療 , 福 祉 社	224,471	208,861	208,096	206,477	208,369	214,754
	Q 複 合 サ ー ビ ス 事 業	185,731	187,526	185,615	183,832	195,498	195,154
	R サ ー ビ ス 業 (他 に 分 類 さ れ な い も の)	148,417	164,189	159,631	165,532	170,472	162,865
	E09,10 食 料 品 製 造 業 ・ 飲 料 ・ た ば こ ・ 飼 料 製 造 業	166,281	172,259	176,417	173,001	160,232	173,530
	E11 織 維 工 業	188,672	168,838	163,365	157,864	163,622	175,518
	E12 木 材 ・ 木 製 品 製 造 業 (家 具 を 除 く)	226,431	183,740	164,998	171,347	171,392	175,135
	E13 家 具 ・ 装 備 品 製 造 業	236,986	212,512	225,763	218,681	229,561	239,839
	E14 パ ル プ ・ 紙 ・ 紙 加 工 品 製 造 業	142,170	152,626	146,374	146,932	161,185	155,748
	E15 印 刷 ・ 同 関 連 業	181,757	198,215	189,842	200,107	198,130	208,438
	E16,17 化 学 工 業 ・ 石 油 製 品 ・ 石 炭 製 品 製 造 業	261,424	232,045	228,952	237,481	232,763	247,701
	E18 プ ラ ス チ ッ ク 製 品 製 造 業	183,429	183,796	174,620	183,704	184,806	198,147
	E19 ゴ ム 製 品 製 造 業	203,126	214,539	195,455	203,532	209,927	236,935
	E21 窯 業 ・ 土 石 製 品 製 造 業	212,008	199,150	185,114	192,431	198,097	195,079
E22 鉄 鋼 製 造 業	235,932	231,910	223,555	225,209	225,756	231,689	
E23 非 鉄 金 属 製 造 業	219,333	217,831	232,649	236,111	218,149	241,077	
E24 金 属 製 品 製 造 業	179,472	173,779	159,298	172,654	170,492	177,178	
E25 は ん 用 機 械 器 具 製 造 業	231,443	236,960	220,882	224,339	221,316	225,863	
E26 生 産 用 機 械 器 具 製 造 業	222,606	235,757	222,969	239,830	240,020	228,656	
E27 業 務 用 機 械 器 具 製 造 業	207,202	226,536	213,168	222,067	232,190	235,951	
E28 電 子 部 品 ・ デ バ イ ス ・ 電 子 回 路 製 造 業	236,336	256,801	232,934	243,487	311,627	229,412	
E29 電 気 機 械 器 具 製 造 業	234,672	216,139	207,197	220,812	218,210	226,022	
E30 情 報 通 信 機 械 器 具 製 造 業	265,070	263,133	261,890	264,914	270,181	291,060	
E31 輸 送 用 機 械 器 具 製 造 業	244,788	270,213	260,358	271,222	276,818	283,231	
E32,20 そ の 他 の 製 造 業 ・ な め し 革 ・ 同 製 品 ・ 毛 皮 製 造 業	190,081	208,052	197,353	198,681	215,189	211,813	
I-1 卸 売 業	201,947	200,805	195,297	202,239	198,790	202,807	
I-2 小 売 業	124,243	127,426	127,114	122,333	125,141	131,240	
常用労働者 30人以上	T L 調査 産 業 計	202,615	204,591	199,670	199,426	206,268	210,272
	D 建設 設 業	254,212	261,322	251,442	247,061	271,192	261,830
	E 製 造 業	217,253	229,340	221,192	227,503	230,791	237,383
	F 電 気 ・ ガ ス ・ 熱 供 給 ・ 水 道 業	304,272	339,775	333,607	334,063	341,464	347,892
	G 情 報 通 信 業	258,624	262,494	261,118	263,224	267,833	271,223
	H 運 輸 業 , 郵 便 業	179,028	196,762	187,378	182,787	203,156	209,499
	I 卸 売 業 , 小 売 業	150,834	161,689	154,754	152,279	155,136	163,334
	J 金 融 業 , 保 険 業	254,751	257,011	251,308	243,271	263,694	263,219
	K 不 動 産 業 , 物 品 賃 貸 業	181,938	183,627	191,293	181,602	178,605	183,619
	L 学 術 研 究 , 専 門 ・ 技 術 サ ー ビ ス 業	298,038	293,820	292,147	290,996	292,298	311,904
	M 宿 泊 業 , 飲 食 サ ー ビ ス 業	93,589	97,499	97,408	93,462	103,501	98,108
	N 生 活 関 連 サ ー ビ ス 業 , 娯 楽 業	109,409	148,199	141,452	136,915	150,526	152,785
	O 教 育 , 学 習 支 援 業	280,672	275,658	269,832	268,423	279,583	287,491
	P 医 療 , 福 祉 社	260,005	231,330	235,536	231,425	236,236	237,022
	Q 複 合 サ ー ビ ス 事 業	165,279	154,201	155,315	148,666	161,242	152,605
	R サ ー ビ ス 業 (他 に 分 類 さ れ な い も の)	153,042	157,355	147,312	153,138	158,197	163,849
	E09,10 食 料 品 製 造 業 ・ 飲 料 ・ た ば こ ・ 飼 料 製 造 業	182,674	181,984	186,965	176,160	171,466	188,378
	E11 織 維 工 業	170,050	180,639	166,076	168,532	175,264	195,848
	E12 木 材 ・ 木 製 品 製 造 業 (家 具 を 除 く)	216,146	199,874	191,548	198,440	199,623	205,451
	E13 家 具 ・ 装 備 品 製 造 業	240,249	245,094	235,593	234,257	258,609	261,705
	E14 パ ル プ ・ 紙 ・ 紙 加 工 品 製 造 業	150,265	158,887	159,679	155,548	169,261	161,367
	E15 印 刷 ・ 同 関 連 業	186,042	190,640	181,530	193,824	187,963	202,778
	E16,17 化 学 工 業 ・ 石 油 製 品 ・ 石 炭 製 品 製 造 業	261,674	249,990	241,220	246,686	241,616	259,459
	E18 プ ラ ス チ ッ ク 製 品 製 造 業	198,948	204,758	197,320	199,672	204,809	219,053
	E19 ゴ ム 製 品 製 造 業	191,174	204,105	195,455	203,532	209,927	211,159
	E21 窯 業 ・ 土 石 製 品 製 造 業	220,009	233,541	229,203	226,544	233,382	228,809
E22 鉄 鋼 製 造 業	239,529	243,037	228,801	231,854	234,167	244,040	
E23 非 鉄 金 属 製 造 業	204,835	220,997	207,152	219,021	195,647	228,107	
E24 金 属 製 品 製 造 業	176,010	179,324	164,560	178,502	173,919	182,994	
E25 は ん 用 機 械 器 具 製 造 業	258,150	268,035	266,434	267,617	271,413	273,347	
E26 生 産 用 機 械 器 具 製 造 業	213,983	254,438	240,027	252,352	253,782	248,012	
E27 業 務 用 機 械 器 具 製 造 業	205,157	229,365	206,968	217,364	228,629	233,024	
E28 電 子 部 品 ・ デ バ イ ス ・ 電 子 回 路 製 造 業	240,656	267,219	239,688	251,837	326,006	245,486	
E29 電 気 機 械 器 具 製 造 業	248,254	227,205	212,601	228,772	223,870	231,149	
E30 情 報 通 信 機 械 器 具 製 造 業	265,070	270,197	261,890	264,914	270,181	291,060	
E31 輸 送 用 機 械 器 具 製 造 業	252,668	289,096	282,180	291,793	298,016	302,202	
E32,20 そ の 他 の 製 造 業 ・ な め し 革 ・ 同 製 品 ・ 毛 皮 製 造 業	176,761	203,470	195,126	196,880	205,809	204,634	
I-1 卸 売 業	201,570	207,814	201,243	201,107	201,762	208,105	
I-2 小 売 業	126,739	141,273	134,551	130,582	134,537	143,269	

1人平均月間現金給与額（きまって支給する給与・女）

（単位：円）

女								産 業	
2		1		年		月			別
5 月	6 月	7 月	8 月	9 月	10 月	11 月	12 月		
181,399	184,701	185,423	181,196	182,183	185,246	185,510	183,629	T L	
226,599	228,621	229,684	228,991	238,426	234,721	239,861	237,314	D	
206,352	219,088	217,705	207,720	207,648	210,255	214,359	214,213	E	
322,386	321,670	341,248	311,267	307,729	315,942	314,703	314,087	F	
268,765	256,718	273,031	274,646	276,396	275,902	272,598	279,404	G	
194,123	200,639	196,653	188,702	196,284	186,526	198,469	193,435	H	
149,337	149,005	147,904	148,784	153,714	151,677	152,387	149,176	I	
247,122	242,744	253,940	245,202	242,679	231,314	239,223	234,121	J	
188,938	190,764	192,435	172,707	178,114	187,114	189,362	185,267	K	
227,282	242,789	270,064	241,203	248,632	249,475	245,403	240,420	L	
83,544	83,268	88,325	83,883	85,045	91,544	90,743	89,279	M	
149,593	150,412	156,570	149,341	151,381	156,451	155,590	163,601	N	
241,495	245,546	244,928	231,501	233,857	253,047	243,084	236,979	O	
208,314	209,220	206,870	208,925	206,023	210,143	210,477	208,469	P	
186,632	192,673	188,059	181,407	180,635	187,201	182,876	190,178	Q	
155,230	161,621	169,001	162,187	163,259	167,080	167,188	167,118	R	
168,522	165,979	184,295	180,138	166,037	172,846	171,433	174,365	E09,10	
173,752	176,720	167,793	165,011	171,091	168,322	172,259	171,011	E11	
165,609	173,534	196,544	189,979	198,306	197,104	194,851	195,369	E12	
219,730	232,957	205,327	188,069	194,720	194,710	215,649	205,153	E13	
138,539	153,972	156,133	148,027	146,077	150,259	158,517	170,178	E14	
200,235	195,137	189,694	180,939	196,342	207,244	209,150	208,743	E15	
234,218	238,070	231,530	222,890	225,773	232,721	227,782	225,765	E16,17	
176,535	191,214	187,585	174,028	181,607	179,416	186,087	188,488	E18	
217,443	232,801	214,772	192,550	202,723	231,964	214,143	204,767	E19	
194,730	199,202	207,136	200,521	199,767	209,355	205,790	204,501	E21	
225,353	243,904	240,481	228,974	233,704	229,053	232,074	250,272	E22	
232,450	248,383	218,645	188,958	188,373	192,724	212,101	197,710	E23	
160,549	182,866	186,455	168,067	173,859	169,107	184,325	181,745	E24	
219,139	227,960	253,871	263,536	258,832	246,085	247,679	244,026	E25	
230,224	235,521	236,961	243,412	239,404	236,364	236,749	236,163	E26	
219,712	238,155	224,561	221,594	225,609	228,184	227,874	229,568	E27	
248,934	261,343	257,694	257,341	250,264	264,810	255,160	253,138	E28	
212,907	233,354	217,268	201,156	213,944	211,832	216,619	215,569	E29	
265,998	266,624	256,087	252,934	260,621	256,436	260,089	259,119	E30	
259,640	286,161	278,875	262,904	258,675	263,389	270,685	269,406	E31	
200,400	214,226	211,549	204,449	206,468	209,359	213,739	213,524	E32,20	
198,766	199,801	201,494	199,496	207,058	203,656	202,457	197,277	I-1	
128,243	127,085	124,011	126,425	130,217	128,491	130,162	128,715	I-2	
202,280	207,094	206,249	201,514	204,705	205,947	206,931	204,723	T L	
263,720	265,352	263,495	260,733	264,055	261,548	259,997	265,647	D	
222,367	236,627	234,675	224,201	225,605	227,621	231,842	232,370	E	
340,340	334,249	341,248	338,963	334,692	344,860	343,266	342,582	F	
257,685	259,493	258,373	260,580	262,560	260,543	262,255	266,791	G	
196,164	201,086	200,243	192,563	200,029	188,214	204,273	196,572	H	
162,047	161,167	159,672	163,926	168,714	166,409	167,043	166,000	I	
256,334	251,053	268,417	258,041	266,935	246,140	261,152	253,702	J	
185,148	185,648	184,244	181,414	180,322	182,059	182,983	186,641	K	
282,928	296,439	293,884	283,391	287,130	305,268	298,152	290,760	L	
94,405	100,191	98,338	92,578	96,742	100,247	98,307	96,808	M	
146,854	144,854	151,482	142,159	151,416	151,627	155,576	156,024	N	
280,068	281,434	278,002	263,126	266,450	287,429	278,148	268,627	O	
229,717	231,532	230,080	229,832	230,767	229,923	228,774	225,361	P	
150,712	154,205	154,592	145,553	150,191	155,920	153,939	167,509	Q	
151,868	161,249	160,928	154,152	155,296	159,636	161,671	161,774	R	
183,346	180,823	187,348	184,363	175,028	183,367	181,134	185,154	E09,10	
189,613	185,430	183,039	178,065	184,025	179,769	181,187	180,705	E11	
189,594	203,164	202,141	194,946	205,192	205,657	202,087	200,691	E12	
235,014	251,024	253,243	232,603	238,405	237,500	250,000	253,997	E13	
142,649	158,062	161,966	152,427	149,567	153,409	164,840	179,042	E14	
182,729	184,486	187,475	179,176	186,257	197,646	201,747	207,392	E15	
246,742	249,884	254,750	250,979	251,534	259,094	250,386	247,919	E16,17	
195,005	212,112	205,455	195,648	204,016	202,409	208,048	213,884	E18	
187,974	206,767	214,772	192,550	202,723	205,360	214,143	204,767	E19	
228,625	236,403	237,347	232,373	235,139	239,269	239,482	236,236	E21	
232,760	260,696	265,357	240,696	243,873	238,000	240,750	265,000	E22	
213,130	237,443	249,063	214,647	211,801	215,168	240,548	223,081	E23	
165,589	194,974	194,384	170,032	180,078	175,570	188,421	183,494	E24	
267,076	271,621	278,300	279,829	274,341	256,406	256,351	253,228	E25	
245,051	248,254	248,863	258,417	262,178	261,492	262,867	261,260	E26	
213,836	233,672	237,844	233,462	236,932	238,819	237,140	236,329	E27	
258,342	272,281	267,866	267,462	259,524	275,859	265,962	262,321	E28	
217,527	241,082	234,072	216,611	229,778	227,199	233,013	230,874	E29	
265,998	266,624	267,238	265,184	273,968	269,225	274,979	271,320	E30	
278,389	303,769	295,924	279,976	277,259	280,405	288,684	288,884	E31	
196,553	202,647	204,013	198,450	204,292	205,686	211,519	216,155	E32,20	
206,986	210,264	208,410	207,674	215,687	210,317	210,571	211,968	I-1	
141,515	138,979	137,603	144,163	148,263	147,336	148,288	146,252	I-2	

常用労働者5人以上

常用労働者30人以上

第2表 産業大中分類及び性別常用労働者

	産 業	2020年 平均	2021年 平均	20			
				2		0	
				1 月	2 月	3 月	4 月
常用労働者 5人以上	T L 調査 産 業 計	254,993	254,781	250,657	253,672	256,019	256,918
	D 建設 設 業	327,544	326,902	315,623	334,225	333,631	322,807
	E 製 造 業	305,059	307,084	300,743	309,502	311,963	309,673
	F 電 気 ・ ガ ス ・ 熱 供 給 ・ 水 道 業	364,309	393,794	384,805	384,667	387,208	411,367
	G 情 報 通 信 業	319,039	326,085	315,245	323,526	322,267	323,406
	H 運 輸 業 , 郵 便 業	247,994	255,616	255,099	248,582	250,841	262,247
	I 卸 売 業 , 小 売 業	233,877	230,734	229,852	227,010	227,403	232,515
	J 金 融 業 , 保 険 業	323,876	315,421	315,167	320,384	313,521	330,726
	K 不 動 産 業 , 物 品 賃 貸 業	258,675	245,990	241,853	237,146	237,491	246,431
	L 学 術 研 究 , 専 門 ・ 技 術 サ ー ビ ス 業	320,351	325,934	319,343	320,364	318,882	332,138
	M 宿 泊 業 , 飲 食 サ ー ビ ス 業	97,376	100,491	97,999	95,956	106,209	101,821
	N 生 活 関 連 サ ー ビ ス 業 , 娯 楽 業	163,851	181,919	174,482	171,017	181,415	181,970
	O 教 育 , 学 習 支 援 業	289,112	281,674	277,600	277,808	288,367	287,408
	P 医 療 , 福 祉 社	243,014	223,387	222,711	221,588	221,530	224,690
	Q 複 合 サ ー ビ ス 事 業	259,908	256,684	257,627	259,942	263,250	259,583
	R サ ー ビ ス 業 (他 に 分 類 さ れ な い も の)	206,788	221,865	218,017	222,326	225,035	223,765
	E09,10 食 料 品 製 造 業 ・ 飲 料 ・ た ば こ ・ 飼 料 製 造 業	225,091	215,940	219,695	215,813	209,961	221,493
	E11 織 維 工 業	261,832	242,678	238,093	238,696	241,953	246,282
	E12 木 材 ・ 木 製 品 製 造 業 (家 具 を 除 く)	293,457	235,565	217,909	231,153	223,508	235,010
	E13 家 具 ・ 装 備 品 製 造 業	315,295	292,724	313,959	302,982	323,111	305,874
	E14 パ ル プ ・ 紙 ・ 紙 加 工 品 製 造 業	240,559	234,262	237,733	237,580	243,878	233,684
	E15 印 刷 ・ 同 関 連 業	252,385	266,915	258,164	266,640	258,814	269,908
	E16,17 化 学 工 業 ・ 石 油 製 品 ・ 石 炭 製 品 製 造 業	332,951	282,613	278,121	287,014	281,823	290,213
	E18 プ ラ ス チ ッ ク 製 品 製 造 業	271,277	262,869	256,975	266,174	267,601	273,772
	E19 ゴ ム 製 品 製 造 業	258,744	288,466	277,860	273,167	304,826	293,823
	E21 窯 業 ・ 土 石 製 品 製 造 業	279,320	273,777	268,903	277,013	275,682	268,376
E22 鉄 鋼 製 造 業	316,847	330,554	321,263	322,236	325,757	328,401	
E23 非 鉄 金 属 製 造 業	279,785	266,317	280,252	282,919	276,191	285,821	
E24 金 属 製 品 製 造 業	240,029	238,817	229,849	240,142	236,868	242,550	
E25 は ん 用 機 械 器 具 製 造 業	299,109	310,757	306,506	307,955	306,985	311,891	
E26 生 産 用 機 械 器 具 製 造 業	320,717	324,608	310,418	339,453	337,887	307,522	
E27 業 務 用 機 械 器 具 製 造 業	289,612	305,614	302,090	306,732	312,073	315,292	
E28 電 子 部 品 ・ デ バ イ ス ・ 電 子 回 路 製 造 業	341,416	359,654	345,515	346,525	463,625	294,752	
E29 電 気 機 械 器 具 製 造 業	346,043	329,658	325,271	333,383	328,365	329,532	
E30 情 報 通 信 機 械 器 具 製 造 業	382,842	369,907	369,689	370,559	374,639	386,367	
E31 輸 送 用 機 械 器 具 製 造 業	342,037	353,668	343,866	355,943	356,294	359,249	
E32,20 そ の 他 の 製 造 業 ・ な め し 革 ・ 同 製 品 ・ 毛 皮 製 造 業	260,862	280,866	275,125	272,589	289,206	282,382	
I-1 卸 売 業	317,064	308,862	304,183	305,634	301,408	308,448	
I-2 小 売 業	179,064	178,730	180,598	175,072	178,802	182,338	
常用労働者 30人以上	T L 調査 産 業 計	275,781	275,762	271,166	274,956	278,770	278,783
	D 建設 設 業	337,334	344,132	337,079	367,984	355,514	338,978
	E 製 造 業	312,993	321,287	313,840	322,850	325,859	323,104
	F 電 気 ・ ガ ス ・ 熱 供 給 ・ 水 道 業	386,148	410,476	403,507	403,806	406,197	411,367
	G 情 報 通 信 業	336,312	321,593	326,620	332,688	323,704	326,721
	H 運 輸 業 , 郵 便 業	244,622	256,721	255,397	246,515	251,329	264,243
	I 卸 売 業 , 小 売 業	236,769	238,686	233,772	231,235	235,376	240,619
	J 金 融 業 , 保 険 業	329,486	309,543	299,960	301,705	315,798	326,077
	K 不 動 産 業 , 物 品 賃 貸 業	244,724	241,543	244,825	243,582	241,460	244,516
	L 学 術 研 究 , 専 門 ・ 技 術 サ ー ビ ス 業	380,213	358,911	351,977	351,961	356,086	375,628
	M 宿 泊 業 , 飲 食 サ ー ビ ス 業	116,475	113,852	112,663	111,716	121,478	115,996
	N 生 活 関 連 サ ー ビ ス 業 , 娯 楽 業	155,286	194,868	190,263	182,003	198,826	193,091
	O 教 育 , 学 習 支 援 業	329,801	320,635	316,627	317,776	331,659	330,642
	P 医 療 , 福 祉 社	281,926	249,045	251,726	249,606	252,612	249,741
	Q 複 合 サ ー ビ ス 事 業	250,618	250,566	254,093	253,211	255,671	246,508
	R サ ー ビ ス 業 (他 に 分 類 さ れ な い も の)	197,281	206,642	197,729	204,643	207,555	211,519
	E09,10 食 料 品 製 造 業 ・ 飲 料 ・ た ば こ ・ 飼 料 製 造 業	241,291	228,452	232,008	224,761	219,102	236,049
	E11 織 維 工 業	229,746	267,578	263,375	267,965	271,415	276,656
	E12 木 材 ・ 木 製 品 製 造 業 (家 具 を 除 く)	274,578	277,393	268,647	277,582	271,886	283,924
	E13 家 具 ・ 装 備 品 製 造 業	292,863	290,089	286,720	288,823	297,015	294,525
	E14 パ ル プ ・ 紙 ・ 紙 加 工 品 製 造 業	241,431	241,829	250,041	249,101	252,586	240,299
	E15 印 刷 ・ 同 関 連 業	251,997	265,100	259,836	264,916	260,347	265,592
	E16,17 化 学 工 業 ・ 石 油 製 品 ・ 石 炭 製 品 製 造 業	312,139	294,339	288,364	296,768	289,794	298,839
	E18 プ ラ ス チ ッ ク 製 品 製 造 業	286,446	283,124	280,125	284,380	285,913	291,830
	E19 ゴ ム 製 品 製 造 業	250,476	282,071	277,860	273,167	304,826	275,790
	E21 窯 業 ・ 土 石 製 品 製 造 業	287,667	289,466	289,772	288,836	289,662	286,369
E22 鉄 鋼 製 造 業	319,743	339,167	327,709	327,263	332,003	333,800	
E23 非 鉄 金 属 製 造 業	257,922	259,164	250,800	254,199	247,651	261,342	
E24 金 属 製 品 製 造 業	227,632	229,842	221,392	227,395	226,180	232,441	
E25 は ん 用 機 械 器 具 製 造 業	303,640	319,881	321,393	318,633	320,834	323,590	
E26 生 産 用 機 械 器 具 製 造 業	330,172	355,446	327,191	370,172	368,736	333,145	
E27 業 務 用 機 械 器 具 製 造 業	280,558	302,514	291,422	297,827	303,424	307,682	
E28 電 子 部 品 ・ デ バ イ ス ・ 電 子 回 路 製 造 業	346,567	370,375	355,015	356,099	481,062	311,202	
E29 電 気 機 械 器 具 製 造 業	358,854	338,263	331,364	340,525	334,247	335,200	
E30 情 報 通 信 機 械 器 具 製 造 業	382,842	375,064	369,689	370,559	374,639	386,367	
E31 輸 送 用 機 械 器 具 製 造 業	346,851	361,480	351,474	364,628	364,697	367,378	
E32,20 そ の 他 の 製 造 業 ・ な め し 革 ・ 同 製 品 ・ 毛 皮 製 造 業	249,052	285,166	277,148	276,904	287,080	284,604	
I-1 卸 売 業	314,754	310,965	309,583	307,885	307,752	310,719	
I-2 小 売 業	176,031	183,848	176,538	173,188	180,089	186,945	

(注) 本表は、男女合計のみ集計しています。

1人平均月間現金給与額（所定内給与・合計）

（単位：円）

所定内給与額								産業	
2		1		年		月			別
5月	6月	7月	8月	9月	10月	11月	12月		
252,024	256,433	256,364	252,987	255,215	256,484	255,475	255,150	T L	
322,825	325,844	322,725	324,540	333,135	325,997	331,496	330,173	D	
301,956	312,265	307,516	304,781	305,300	306,519	307,458	307,316	E	
395,163	391,222	415,635	390,940	390,382	389,718	393,703	396,746	F	
332,156	320,772	330,295	330,899	331,008	330,421	321,841	330,835	G	
254,266	256,275	254,254	255,344	257,410	254,884	259,831	258,287	H	
229,014	229,663	232,955	229,264	235,181	232,905	231,430	231,590	I	
313,625	310,030	322,318	308,890	319,856	316,371	304,072	309,786	J	
241,297	250,906	254,235	261,894	242,943	245,210	249,398	243,253	K	
315,414	322,851	352,941	322,817	319,759	330,669	329,680	325,921	L	
98,357	99,227	102,239	97,937	99,053	103,362	101,831	101,863	M	
181,253	185,497	184,396	180,517	178,353	188,352	186,066	190,503	N	
281,340	283,354	279,629	274,307	277,043	295,511	280,605	277,430	O	
220,677	225,259	222,792	223,605	224,311	224,408	225,049	223,951	P	
254,938	257,267	256,569	248,767	252,777	257,662	254,778	256,909	Q	
218,878	224,798	224,350	217,014	221,145	222,398	223,131	221,558	R	
217,230	209,599	218,481	216,336	213,679	217,611	214,968	216,349	E09,10	
240,479	245,060	238,192	237,844	246,355	243,726	249,035	246,580	E11	
218,091	227,490	233,864	228,623	234,297	262,122	260,193	258,380	E12	
299,419	304,883	276,837	272,939	273,641	275,008	284,216	280,237	E13	
233,631	232,795	233,539	229,157	227,722	231,464	233,632	236,353	E14	
269,458	264,209	263,414	259,936	272,974	274,829	272,299	272,857	E15	
281,311	286,442	288,214	275,592	279,340	285,723	282,019	275,611	E16,17	
258,636	268,816	260,312	254,403	262,252	261,552	261,827	262,011	E18	
286,432	297,514	284,324	279,612	283,036	299,455	292,384	283,735	E19	
266,457	275,088	274,689	272,096	275,248	279,039	277,544	275,447	E21	
322,940	334,279	337,453	330,230	333,309	336,446	334,421	340,627	E22	
279,792	288,886	256,172	245,610	247,394	251,410	254,535	248,990	E23	
227,277	243,548	247,555	233,971	241,023	240,663	241,821	240,659	E24	
310,566	313,038	316,174	327,962	317,947	301,416	303,495	304,942	E25	
308,141	307,365	302,599	350,141	326,571	325,818	326,942	332,845	E26	
296,838	314,010	308,039	300,809	299,324	304,732	302,046	304,735	E27	
346,210	352,735	350,637	353,057	349,880	370,144	350,160	352,008	E28	
328,395	349,940	325,163	323,284	327,650	327,980	330,211	326,646	E29	
379,754	368,137	361,688	361,335	365,750	364,113	376,043	363,365	E30	
346,761	364,176	359,059	348,444	350,503	351,138	354,368	354,230	E31	
275,599	287,793	281,516	281,903	283,083	278,362	282,164	280,157	E32,20	
306,864	306,917	313,409	310,905	315,230	313,785	310,207	309,141	I-1	
177,137	177,872	178,700	174,179	181,422	178,819	178,741	181,037	I-2	
272,457	277,695	275,956	273,390	275,953	277,017	277,138	275,904	T L	
338,210	341,806	335,662	342,656	345,840	338,663	343,270	343,960	D	
315,123	326,272	322,475	319,053	320,874	321,429	322,558	322,033	E	
413,154	408,350	415,635	410,984	410,248	409,613	414,516	418,207	F	
322,441	321,554	318,948	319,145	318,647	316,502	316,065	316,774	G	
252,096	254,796	259,116	258,122	258,145	259,534	261,233	260,011	H	
240,830	238,901	237,149	239,963	245,236	240,874	241,115	239,227	I	
303,143	303,445	315,377	305,656	316,738	311,810	308,353	306,283	J	
241,081	243,618	249,451	236,425	233,074	240,387	238,295	241,569	K	
357,118	355,580	361,141	349,659	347,660	370,641	364,298	365,268	L	
113,555	116,259	114,082	108,826	110,659	114,330	113,103	113,834	M	
189,663	189,387	191,947	195,465	199,853	200,104	208,028	203,782	N	
322,179	322,792	318,377	309,508	314,260	330,356	319,062	315,200	O	
244,983	251,715	248,468	247,494	250,585	248,150	247,896	245,707	P	
249,103	248,574	249,586	238,882	251,128	251,938	252,173	255,560	Q	
202,829	209,860	210,965	203,921	205,941	207,202	210,164	207,313	R	
232,195	225,342	229,206	227,871	224,733	230,454	228,955	230,657	E09,10	
265,639	267,554	262,129	261,526	269,976	265,974	270,754	268,042	E11	
274,925	279,308	276,478	270,713	279,037	282,963	278,846	284,608	E12	
285,557	290,131	287,962	286,450	289,095	289,836	292,005	293,028	E13	
243,536	238,494	240,335	234,955	233,177	237,081	239,874	242,660	E14	
258,188	260,560	265,021	262,235	268,468	272,472	270,790	272,806	E15	
289,034	294,284	301,980	293,493	293,792	301,250	294,772	289,666	E16,17	
275,094	285,396	279,028	277,647	284,957	284,938	283,410	285,080	E18	
267,123	280,433	284,324	279,612	283,036	282,754	292,384	283,735	E19	
284,027	296,081	291,644	286,513	288,920	291,032	291,940	288,829	E21	
328,815	340,749	350,078	341,792	344,149	348,613	345,461	350,711	E22	
254,039	265,684	266,811	257,818	261,541	261,097	267,080	260,488	E23	
224,543	236,520	237,479	223,407	236,500	233,216	229,888	229,263	E24	
323,716	323,824	324,943	337,882	323,804	304,042	306,731	308,498	E25	
333,092	336,680	327,262	366,181	365,484	365,349	367,795	364,449	E26	
284,949	304,109	313,271	304,206	302,819	308,656	305,664	308,150	E27	
355,829	363,019	360,393	362,172	358,875	380,640	359,461	360,935	E28	
334,599	359,357	335,599	333,912	337,947	338,305	340,889	337,197	E29	
379,754	368,137	371,039	371,331	376,004	374,147	387,470	371,534	E30	
354,743	371,823	366,668	356,506	358,242	358,201	361,750	361,593	E31	
279,874	291,821	286,758	289,140	289,052	284,074	286,186	288,692	E32,20	
312,636	311,718	311,696	308,835	317,980	312,542	311,668	308,568	I-1	
185,827	183,129	179,854	186,889	190,123	187,495	188,570	187,581	I-2	

常用労働者5人以上

常用労働者30人以上

第2表 産業大中分類及び性別常用労働者

	産 業	2020年 平均	2021年 平均	20			
				0			
				1 月	2 月	3 月	4 月
常用労働者 5人以上	T L 調査 産 業 計	21,981	22,213	21,919	22,504	23,579	23,661
	D 建設 設	30,062	28,775	27,730	32,762	30,931	29,905
	E 製 造 業	33,998	38,925	37,931	38,455	41,050	42,673
	F 電 気 ・ ガ ス ・ 熱 供 給 ・ 水 道 業	47,725	49,960	52,376	51,980	48,951	60,238
	G 情 報 通 信	22,105	23,822	19,260	18,484	28,613	28,480
	H 運 輸 業 ， 郵 便 業	47,155	43,292	39,618	43,094	42,942	42,894
	I 卸 売 業 ， 小 売 業	11,899	10,494	10,390	10,440	11,388	11,172
	J 金 融 業 ， 保 険 業	15,098	14,052	16,255	15,125	14,030	16,842
	K 不 動 産 業 ， 物 品 賃 貸 業	18,505	16,323	16,328	18,485	17,577	18,014
	L 学 術 研 究 ， 専 門 ・ 技 術 サ ー ビ ス 業	32,857	33,338	33,475	33,976	34,672	35,247
	M 宿 泊 業 ， 飲 食 サ ー ビ ス 業	4,435	3,256	3,251	2,860	3,477	3,415
	N 生 活 関 連 サ ー ビ ス 業 ， 娯 楽 業	5,935	5,059	3,091	2,483	3,318	4,426
	O 教 育 ， 学 習 支 援 業	4,035	3,744	4,087	3,655	3,908	4,887
	P 医 療 ， 福 祉 社	16,744	13,594	16,558	14,590	14,945	14,015
	Q 複 合 サ ー ビ ス 事 業	21,319	18,183	24,375	25,019	20,600	17,577
	R サ ー ビ ス 業 (他 に 分 類 さ れ な い も の)	17,578	19,458	19,112	21,136	21,922	19,746
	E09,10 食 料 品 製 造 業 ・ 飲 料 ・ た ば こ ・ 飼 料 製 造 業	22,084	20,647	20,219	17,611	18,256	21,341
	E11 織 維 工 業	8,543	14,674	13,201	14,825	16,283	15,864
	E12 木 材 ・ 木 製 品 製 造 業 (家 具 を 除 く)	27,753	13,447	13,424	12,649	13,401	14,155
	E13 家 具 ・ 装 備 品 製 造 業	43,387	47,424	40,411	35,398	57,177	57,512
	E14 パ ル プ ・ 紙 ・ 紙 加 工 品 製 造 業	20,912	22,620	16,226	22,916	24,088	24,210
	E15 印 刷 ・ 同 関 連 業	25,661	26,462	17,623	27,040	24,763	31,684
	E16,17 化 学 工 業 ・ 石 油 製 品 ・ 石 炭 製 品 製 造 業	23,513	21,258	20,858	20,678	21,835	23,495
	E18 プ ラ ス チ ッ ク 製 品 製 造 業	20,514	26,431	26,735	27,101	29,057	28,603
	E19 ゴ ム 製 品 製 造 業	36,243	54,330	63,891	58,263	35,746	51,862
	E21 窯 業 ・ 土 石 製 品 製 造 業	27,724	31,683	29,039	31,101	31,986	30,666
	E22 鉄 鋼 製 造 業	32,555	45,651	40,320	43,285	48,147	47,166
E23 非 鉄 金 属 製 造 業	40,161	47,254	44,793	49,247	50,103	49,388	
E24 金 属 製 品 製 造 業	14,512	21,121	18,207	21,179	21,662	19,034	
E25 は ん 用 機 械 器 具 製 造 業	37,845	38,881	32,187	40,399	40,213	39,118	
E26 生 産 用 機 械 器 具 製 造 業	22,903	23,242	22,782	21,569	20,474	31,058	
E27 業 務 用 機 械 器 具 製 造 業	32,321	30,202	28,557	28,825	29,440	28,870	
E28 電 子 部 品 ・ デ バ イ ス ・ 電 子 回 路 製 造 業	29,362	31,497	24,702	31,672	29,129	35,563	
E29 電 気 機 械 器 具 製 造 業	27,517	31,042	25,474	26,958	32,986	33,932	
E30 情 報 通 信 機 械 器 具 製 造 業	32,055	35,745	36,327	35,452	31,257	42,238	
E31 輸 送 用 機 械 器 具 製 造 業	49,798	57,564	58,441	57,794	63,449	63,430	
E32,20 そ の 他 の 製 造 業 ・ な め し 革 ・ 同 製 品 ・ 毛 皮 製 造 業	18,356	26,925	27,096	34,905	34,017	30,967	
I-1 卸 売 業	14,768	13,437	12,669	13,048	13,808	13,887	
I-2 小 売 業	10,009	8,536	8,880	8,717	9,800	9,378	
常用労働者 30人以上	T L 調査 産 業 計	27,641	28,650	28,224	28,652	30,213	30,592
	D 建設 設	39,114	41,893	39,922	44,581	42,249	41,588
	E 製 造 業	37,870	44,416	43,305	43,468	46,778	48,954
	F 電 気 ・ ガ ス ・ 熱 供 給 ・ 水 道 業	55,990	57,481	61,142	60,263	57,269	60,238
	G 情 報 通 信	30,935	34,274	28,752	27,940	38,577	39,700
	H 運 輸 業 ， 郵 便 業	52,569	48,233	45,661	50,264	49,610	49,394
	I 卸 売 業 ， 小 売 業	12,609	11,086	10,741	10,181	11,366	11,836
	J 金 融 業 ， 保 険 業	15,149	14,758	16,061	17,641	16,961	17,997
	K 不 動 産 業 ， 物 品 賃 貸 業	13,773	13,518	13,420	14,469	15,717	13,700
	L 学 術 研 究 ， 専 門 ・ 技 術 サ ー ビ ス 業	38,452	35,576	33,276	34,451	35,390	36,295
	M 宿 泊 業 ， 飲 食 サ ー ビ ス 業	5,787	4,108	3,910	3,253	3,957	4,099
	N 生 活 関 連 サ ー ビ ス 業 ， 娯 楽 業	5,183	6,260	4,492	3,146	5,686	7,436
	O 教 育 ， 学 習 支 援 業	5,222	4,564	5,080	4,562	5,064	6,264
	P 医 療 ， 福 祉 社	22,275	17,685	22,516	19,539	19,596	17,449
	Q 複 合 サ ー ビ ス 事 業	31,408	26,420	35,611	36,385	29,677	24,486
	R サ ー ビ ス 業 (他 に 分 類 さ れ な い も の)	18,436	19,226	16,905	18,899	20,078	19,453
	E09,10 食 料 品 製 造 業 ・ 飲 料 ・ た ば こ ・ 飼 料 製 造 業	26,404	24,028	23,117	20,179	21,921	25,167
	E11 織 維 工 業	12,373	21,752	20,031	22,324	23,493	23,158
	E12 木 材 ・ 木 製 品 製 造 業 (家 具 を 除 く)	27,223	26,515	24,391	25,779	27,308	28,780
	E13 家 具 ・ 装 備 品 製 造 業	49,476	58,477	51,174	43,668	68,402	70,841
	E14 パ ル プ ・ 紙 ・ 紙 加 工 品 製 造 業	26,661	28,484	21,205	29,359	29,726	30,287
	E15 印 刷 ・ 同 関 連 業	27,024	32,066	26,135	32,222	31,425	36,043
	E16,17 化 学 工 業 ・ 石 油 製 品 ・ 石 炭 製 品 製 造 業	27,796	22,462	21,723	21,390	23,596	26,286
	E18 プ ラ ス チ ッ ク 製 品 製 造 業	20,401	27,183	26,913	27,695	29,864	29,865
	E19 ゴ ム 製 品 製 造 業	38,894	57,129	63,891	58,263	35,746	59,730
	E21 窯 業 ・ 土 石 製 品 製 造 業	29,363	38,104	34,077	37,997	37,393	35,939
	E22 鉄 鋼 製 造 業	35,632	51,362	45,590	48,792	54,290	52,977
E23 非 鉄 金 属 製 造 業	49,921	58,710	56,360	62,803	62,397	61,214	
E24 金 属 製 品 製 造 業	20,714	27,110	22,807	28,861	29,148	26,691	
E25 は ん 用 機 械 器 具 製 造 業	40,818	45,919	36,284	45,553	46,567	45,974	
E26 生 産 用 機 械 器 具 製 造 業	24,306	29,418	30,285	24,800	25,268	44,552	
E27 業 務 用 機 械 器 具 製 造 業	33,645	34,464	32,596	33,162	33,761	32,995	
E28 電 子 部 品 ・ デ バ イ ス ・ 電 子 回 路 製 造 業	30,505	33,183	26,481	33,815	30,198	41,369	
E29 電 気 機 械 器 具 製 造 業	28,912	33,255	26,996	28,501	35,617	36,166	
E30 情 報 通 信 機 械 器 具 製 造 業	32,055	36,620	36,327	35,452	31,257	42,238	
E31 輸 送 用 機 械 器 具 製 造 業	51,412	59,946	60,979	59,924	66,057	65,843	
E32,20 そ の 他 の 製 造 業 ・ な め し 革 ・ 同 製 品 ・ 毛 皮 製 造 業	12,609	26,334	23,465	28,721	30,652	27,223	
I-1 卸 売 業	18,196	17,642	16,065	16,278	17,453	18,009	
I-2 小 売 業	8,258	6,111	6,722	5,563	6,716	7,109	

(注) 本表は、男女合計のみ集計しています。

1人平均月間現金給与額（所定外給与・合計）

（単位：円）

所定外給与額								産業	
2		1		年		月			別
5月	6月	7月	8月	9月	10月	11月	12月		
21,339	21,891	23,316	21,469	20,130	20,825	22,346	23,591	T L	
27,067	28,380	29,279	29,085	26,845	28,805	27,689	26,748	D	
37,169	40,300	44,082	37,858	33,148	33,493	39,230	41,813	E	
45,921	41,329	51,871	48,858	46,997	50,553	50,263	52,209	F	
22,796	24,037	24,222	20,911	24,317	24,733	25,983	23,965	G	
38,727	42,411	45,463	41,469	43,919	43,709	45,935	49,241	H	
10,488	10,441	10,198	10,079	9,660	10,182	10,181	11,320	I	
15,095	12,716	13,741	13,189	11,536	13,042	13,528	13,431	J	
15,325	11,363	15,454	13,859	13,970	18,338	19,164	17,942	K	
30,254	29,701	32,697	31,448	32,305	35,708	35,459	35,183	L	
2,984	2,902	3,418	3,205	2,912	3,299	3,551	3,769	M	
3,802	4,188	6,178	5,402	6,630	6,009	6,360	9,124	N	
3,852	3,503	3,603	3,580	3,288	3,831	3,703	3,076	O	
15,027	12,092	11,883	13,537	12,010	13,610	12,608	12,357	P	
16,656	19,768	15,333	5,124	13,523	18,893	17,962	23,151	Q	
18,492	17,887	19,372	19,338	18,318	17,750	18,905	21,570	R	
18,736	19,652	22,859	23,750	18,852	19,782	22,179	24,489	E09,10	
13,668	14,286	15,702	14,136	13,962	12,961	14,657	16,585	E11	
11,563	13,713	14,755	11,398	13,032	14,928	15,790	12,730	E12	
43,980	66,508	64,427	34,972	35,479	33,202	51,419	49,328	E13	
12,655	23,303	20,010	22,691	22,459	23,724	29,148	30,204	E14	
29,977	24,185	23,483	22,057	22,902	26,536	32,640	35,018	E15	
20,523	19,191	17,741	19,549	19,990	22,579	23,668	24,897	E16,17	
22,825	26,972	29,751	24,128	22,212	22,564	28,445	28,888	E18	
47,054	52,249	65,616	54,517	53,607	48,573	63,016	61,378	E19	
30,662	27,858	33,076	31,079	32,827	32,784	34,204	35,149	E21	
42,739	48,777	53,295	45,422	42,158	38,967	47,844	49,778	E22	
46,944	49,380	52,306	48,892	41,298	39,809	44,419	50,507	E23	
19,461	20,520	26,236	20,757	17,612	17,427	24,361	27,028	E24	
36,807	38,607	40,857	37,832	43,936	38,627	40,004	38,089	E25	
28,357	27,176	26,960	24,017	19,872	19,830	19,316	22,048	E26	
32,792	29,994	28,314	31,609	34,463	28,646	31,716	29,435	E27	
30,578	31,399	35,167	33,127	27,734	32,042	35,161	34,353	E28	
26,567	37,079	35,082	27,666	31,777	28,689	31,578	34,740	E29	
37,681	35,186	38,215	36,706	34,608	36,660	30,182	34,728	E30	
54,493	58,879	66,314	56,793	45,428	47,385	56,496	61,318	E31	
26,421	29,195	26,458	17,440	18,509	22,330	28,550	27,523	E32,20	
12,831	12,862	13,116	12,951	12,867	13,999	14,269	14,963	I-1	
8,927	8,818	8,231	8,141	7,506	7,629	7,446	8,945	I-2	
27,647	28,705	30,142	27,585	25,984	26,525	28,840	30,715	T L	
39,750	39,329	41,539	43,347	38,528	44,819	42,078	45,048	D	
42,306	46,056	50,481	43,030	38,133	38,329	44,570	47,705	E	
54,110	49,051	51,871	58,288	56,035	60,070	59,375	62,140	F	
32,887	34,462	34,295	30,786	35,832	36,453	37,387	34,085	G	
44,850	49,805	47,644	44,553	46,785	46,296	49,844	54,038	H	
10,712	10,869	10,926	11,217	10,271	10,991	11,431	12,496	I	
15,723	12,412	13,662	12,316	12,293	13,958	14,345	13,611	J	
12,786	12,203	14,364	12,920	13,363	12,474	13,961	12,787	K	
31,500	32,895	36,410	31,487	36,575	39,995	39,986	38,825	L	
3,209	3,639	4,026	3,550	3,946	4,754	5,201	5,733	M	
5,548	6,311	7,252	5,224	8,329	7,450	6,178	8,703	N	
4,877	4,528	4,279	3,953	3,989	4,285	4,380	3,605	O	
19,690	15,752	15,342	17,889	16,041	16,795	15,930	15,831	P	
24,048	29,586	21,937	6,334	19,825	27,076	26,875	34,179	Q	
19,374	18,464	20,111	20,134	18,879	17,872	18,514	22,010	R	
22,033	22,494	25,509	26,522	22,977	23,983	25,626	28,648	E09,10	
20,490	21,333	22,984	20,434	21,046	19,832	22,587	23,342	E11	
23,111	27,092	29,204	22,577	25,479	28,863	30,558	25,135	E12	
53,511	81,232	78,457	43,115	45,194	37,976	63,603	64,542	E13	
15,693	29,170	25,105	28,797	27,891	30,286	36,580	38,049	E14	
25,417	32,239	34,305	25,207	33,937	33,362	34,796	39,780	E15	
22,712	21,466	18,410	20,952	21,105	21,999	24,517	25,340	E16,17	
24,605	27,935	29,952	24,668	22,681	22,851	29,411	29,743	E18	
53,790	60,124	65,616	54,517	53,607	55,677	63,016	61,378	E19	
36,310	33,347	40,506	38,073	40,163	40,004	41,245	42,487	E21	
48,481	55,312	59,167	51,415	47,525	42,610	52,996	57,242	E22	
58,897	61,487	63,669	60,887	50,867	49,312	54,612	62,172	E23	
24,801	27,764	32,698	25,867	21,861	21,943	30,368	32,582	E24	
43,341	45,367	48,746	45,238	53,551	46,886	47,674	46,061	E25	
38,496	35,632	40,055	26,806	25,260	25,107	23,198	27,464	E26	
37,562	34,648	32,156	35,576	38,960	32,613	36,259	33,505	E27	
32,189	33,667	36,807	34,349	29,413	33,590	36,479	35,414	E28	
28,298	40,323	38,497	29,838	34,220	30,463	33,731	36,450	E29	
37,681	35,186	40,470	38,753	36,142	38,808	31,054	36,060	E30	
56,702	61,177	69,061	59,282	47,432	49,414	58,876	64,102	E31	
22,924	20,483	26,506	16,772	22,007	27,236	35,235	34,589	E32,20	
16,422	16,536	17,582	18,119	16,707	18,486	18,971	21,195	I-1	
6,339	6,529	5,811	5,899	5,394	5,409	5,816	6,017	I-2	

第2表 産業大中分類及び性別常用労働者

	産 業	2020年 平均	2021年 平均	20			
				0			
				1 月	2 月	3 月	4 月
常用労働者 5人以上	T L 調査 産 業 計	67,792	63,967	11,429	3,385	11,935	8,414
	D 建設 設	95,175	92,172	36,851	28,235	48,674	10,036
	E 製 造 業	95,869	95,926	8,015	616	4,005	2,410
	F 電 気 ・ ガ ス ・ 熱 供 給 ・ 水 道 業	134,300	144,715	25,237	26,430	6,532	7,342
	G 情 報 通 信 業	85,221	78,524	18,136	6,358	38,369	5,361
	H 運 輸 業 , 郵 便 業	54,245	56,567	5,235	2,364	9,006	8,666
	I 卸 売 業 , 小 売 業	57,789	52,186	8,968	3,436	7,149	12,232
	J 金 融 業 , 保 険 業	115,650	103,307	34,407	6,765	46,714	87,576
	K 不 動 産 業 , 物 品 賃 貸 業	52,721	55,230	23,554	2,407	10,477	17,187
	L 学 術 研 究 , 専 門 ・ 技 術 サ ー ビ ス 業	95,751	100,610	1,277	2,785	30,330	33,477
	M 宿 泊 業 , 飲 食 サ ー ビ ス 業	8,970	8,259	1,918	2,352	2,370	1,310
	N 生 活 関 連 サ ー ビ ス 業 , 娯 楽 業	14,394	20,539	2,975	1,444	0	6,328
	O 教 育 , 学 習 支 援 業	93,613	85,242	226	994	9,536	3,229
	P 医 療 , 福 祉 社	59,623	38,219	27,508	506	17,859	1,869
	Q 複 合 サ ー ビ ス 事 業	84,569	78,897	5	958	40,458	14,832
	R サ ー ビ ス 業 (他 に 分 類 さ れ な い も の)	30,287	35,156	5,174	2,873	8,410	6,932
	E09,10 食 料 品 製 造 業 ・ 飲 料 ・ た ば こ ・ 飼 料 製 造 業	49,569	37,426	3,023	468	16,692	1,166
	E11 織 維 工 業	37,170	44,559	2,088	437	2,620	8,242
	E12 木 材 ・ 木 製 品 製 造 業 (家 具 を 除 く)	53,543	49,592	26,327	0	18,369	1,955
	E13 家 具 ・ 装 備 品 製 造 業	90,179	85,275	16,058	694	621	18
	E14 パ ル プ ・ 紙 ・ 紙 加 工 品 製 造 業	42,983	41,884	660	73	9,684	17,268
	E15 印 刷 ・ 同 関 連 業	30,646	45,935	13,485	98	2,250	8,567
	E16,17 化 学 工 業 ・ 石 油 製 品 ・ 石 炭 製 品 製 造 業	112,321	101,207	0	4,497	21,734	0
	E18 プ ラ ス チ ッ ク 製 品 製 造 業	78,799	67,652	3,928	489	4	4,854
	E19 ゴ ム 製 品 製 造 業	67,114	93,145	3,213	760	2,457	41
	E21 窯 業 ・ 土 石 製 品 製 造 業	78,656	86,175	106,737	4,194	151	162
	E22 鉄 鋼 製 造 業	99,921	75,890	123	308	2,554	1,539
E23 非 鉄 金 属 製 造 業	37,694	56,075	0	7,257	1,175	0	
E24 金 属 製 品 製 造 業	37,258	45,051	8,033	4	0	5,135	
E25 は ん 用 機 械 器 具 製 造 業	109,292	104,405	4,407	313	238	76	
E26 生 産 用 機 械 器 具 製 造 業	86,214	89,530	35,627	91	26	8,665	
E27 業 務 用 機 械 器 具 製 造 業	69,504	77,961	8,285	688	7,150	16,971	
E28 電 子 部 品 ・ デ バ イ ス ・ 電 子 回 路 製 造 業	37,930	124,145	142	330	470	979	
E29 電 気 機 械 器 具 製 造 業	114,835	107,129	10,677	965	8,839	236	
E30 情 報 通 信 機 械 器 具 製 造 業	161,374	163,853	571	667	2,925	2,485	
E31 輸 送 用 機 械 器 具 製 造 業	137,244	135,324	209	199	1,113	38	
E32,20 そ の 他 の 製 造 業 ・ な め し 革 ・ 同 製 品 ・ 毛 皮 製 造 業	41,787	72,085	62	898	37,660	0	
I-1 卸 売 業	96,181	83,458	17,579	6,022	10,381	13,274	
I-2 小 売 業	32,492	31,371	3,261	1,728	5,027	11,543	
常用労働者 30人以上	T L 調査 産 業 計	85,622	80,321	13,220	2,163	12,029	9,097
	D 建設 設	142,622	127,148	44,660	11,501	30,296	5,656
	E 製 造 業	108,572	109,042	8,169	588	4,105	2,735
	F 電 気 ・ ガ ス ・ 熱 供 給 ・ 水 道 業	142,910	159,205	29,784	31,200	7,710	7,342
	G 情 報 通 信 業	118,178	106,066	27,589	9,034	59,263	4,422
	H 運 輸 業 , 郵 便 業	61,679	64,629	969	438	7,072	8,350
	I 卸 売 業 , 小 売 業	70,674	70,505	8,433	1,319	9,758	20,457
	J 金 融 業 , 保 険 業	147,336	122,321	59,844	5,077	52,871	154,784
	K 不 動 産 業 , 物 品 賃 貸 業	65,594	53,413	23,496	6,520	15,572	4,973
	L 学 術 研 究 , 専 門 ・ 技 術 サ ー ビ ス 業	133,794	114,269	2,150	4,316	43,693	12,919
	M 宿 泊 業 , 飲 食 サ ー ビ ス 業	17,812	13,166	4,338	3,766	4,536	2,824
	N 生 活 関 連 サ ー ビ ス 業 , 娯 楽 業	13,365	23,752	6,565	3,201	0	13,733
	O 教 育 , 学 習 支 援 業	114,435	101,796	310	1,131	2,264	3,743
	P 医 療 , 福 祉 社	77,601	48,924	41,057	616	24,784	535
	Q 複 合 サ ー ビ ス 事 業	67,307	70,727	8	864	36,890	15,482
	R サ ー ビ ス 業 (他 に 分 類 さ れ な い も の)	28,876	32,077	5,821	3,782	8,827	8,325
	E09,10 食 料 品 製 造 業 ・ 飲 料 ・ た ば こ ・ 飼 料 製 造 業	60,590	44,767	3,908	506	21,353	1,110
	E11 織 維 工 業	42,388	63,962	3,346	695	4,164	13,035
	E12 木 材 ・ 木 製 品 製 造 業 (家 具 を 除 く)	61,243	70,798	0	0	34,028	0
	E13 家 具 ・ 装 備 品 製 造 業	92,229	97,498	846	932	834	24
	E14 パ ル プ ・ 紙 ・ 紙 加 工 品 製 造 業	52,725	51,464	882	97	12,933	23,028
	E15 印 刷 ・ 同 関 連 業	40,855	52,787	0	0	0	14,269
	E16,17 化 学 工 業 ・ 石 油 製 品 ・ 石 炭 製 品 製 造 業	94,245	108,915	0	0	25,417	0
	E18 プ ラ ス チ ッ ク 製 品 製 造 業	95,761	83,296	5,046	621	5	6,182
	E19 ゴ ム 製 品 製 造 業	67,992	90,070	3,213	760	2,457	50
	E21 窯 業 ・ 土 石 製 品 製 造 業	92,464	102,310	140,363	5,508	197	212
	E22 鉄 鋼 製 造 業	109,533	80,687	142	357	2,955	1,778
E23 非 鉄 金 属 製 造 業	48,348	66,862	0	9,306	1,493	0	
E24 金 属 製 品 製 造 業	42,982	52,125	1,852	6	0	5,768	
E25 は ん 用 機 械 器 具 製 造 業	120,854	119,854	5,393	384	292	94	
E26 生 産 用 機 械 器 具 製 造 業	106,735	109,015	61,308	28	39	15,088	
E27 業 務 用 機 械 器 具 製 造 業	71,615	73,734	9,780	53	1,599	19,580	
E28 電 子 部 品 ・ デ バ イ ス ・ 電 子 回 路 製 造 業	36,987	130,521	152	353	503	1,195	
E29 電 気 機 械 器 具 製 造 業	126,170	119,834	12,307	1,113	4,756	273	
E30 情 報 通 信 機 械 器 具 製 造 業	161,374	166,622	571	667	2,925	2,485	
E31 輸 送 用 機 械 器 具 製 造 業	142,812	141,231	23	210	805	40	
E32,20 そ の 他 の 製 造 業 ・ な め し 革 ・ 同 製 品 ・ 毛 皮 製 造 業	55,801	99,838	91	1,284	54,082	0	
I-1 卸 売 業	112,921	111,947	14,248	1,634	12,419	19,892	
I-2 小 売 業	37,772	39,062	4,043	1,081	7,726	20,890	

1人平均月間現金給与額（特別に支払われた給与・合計）

（単位：円）

合 計								産 業	
2		1		年		月			別
5 月	6 月	7 月	8 月	9 月	10 月	11 月	12 月		
10,016	155,956	190,621	13,898	3,072	4,164	22,690	332,628	T L	
4,192	270,204	173,501	50,389	7,532	12,942	23,949	444,784	D	
18,591	118,368	436,665	10,752	2,032	867	27,936	530,393	E	
8,455	728,408	22,346	26,473	5,737	5,940	4,765	825,549	F	
35,506	245,260	119,950	4,379	8,238	3,169	15,586	440,790	G	
11,198	136,145	165,555	11,319	3,981	10,530	21,593	292,551	H	
3,929	145,844	137,832	29,908	3,014	3,951	25,846	245,678	I	
25,432	389,969	108,023	18,027	14,914	29,407	3,733	477,756	J	
1,716	105,061	156,180	9,763	8,988	12,023	9,026	302,315	K	
12,069	227,883	266,776	27,074	2,780	10,875	53,447	531,257	L	
2,796	22,781	19,535	6,371	2,467	885	5,493	30,991	M	
18,915	67,129	23,395	9,634	929	3,898	19,454	95,917	N	
1,927	438,108	56,777	39	81	2,117	8,286	495,520	O	
7,332	115,643	77,214	1,358	1,999	815	32,179	171,849	P	
290	383,769	27,900	223	192	10,495	740	469,741	Q	
1,157	91,125	98,686	4,277	2,666	3,221	12,068	183,250	R	
3,331	142,360	57,800	10,224	3,143	1,712	2,068	206,873	E09,10	
817	70,444	162,580	21,286	4,414	64	7,671	256,386	E11	
1,627	126,893	108,431	30,040	0	0	0	286,629	E12	
327	109,732	450,523	426	536	169	17,335	432,374	E13	
595	149,478	69,081	934	76	58	9,438	246,293	E14	
138	125,544	129,077	5,370	2,121	16,480	0	251,087	E15	
0	424,350	160,832	0	0	0	47,207	555,648	E16,17	
434	68,143	301,720	6,009	1,281	618	6,468	416,715	E18	
19,806	373,958	175,451	4,033	55	41	109,576	414,764	E19	
849	284,236	188,427	6,225	174	164	102,519	345,787	E21	
382	222,990	210,890	10,128	2,588	261	750	465,611	E22	
932	98,792	182,571	12,956	5,693	0	2,986	353,066	E23	
1,256	53,493	186,754	16,972	47	0	51,209	218,195	E24	
200,475	196,077	291,843	23,390	663	420	116,458	423,551	E25	
126	139,197	311,912	58,961	902	898	17,429	507,349	E26	
81,636	224,555	142,170	1,973	800	882	2,905	466,108	E27	
605	111,216	602,618	2,436	2,400	0	0	697,712	E28	
15,720	67,601	551,386	6,501	564	240	3,003	621,375	E29	
851	1,110,251	100,101	606	24,916	5,547	582	733,737	E30	
20,042	41,638	787,177	2,770	240	53	32,038	773,225	E31	
176	141,883	216,970	4,971	53,958	11,136	15,715	372,806	E32,20	
8,147	230,643	218,615	50,444	2,928	3,957	39,907	404,153	I-1	
1,119	88,994	83,354	16,051	3,071	3,947	16,440	142,371	I-2	
14,434	190,597	252,134	7,638	3,224	4,471	25,240	430,942	T L	
6,180	494,406	177,664	32,260	11,374	6,941	19,105	686,982	D	
22,055	128,880	507,821	3,685	2,159	999	27,690	611,491	E	
9,007	864,501	22,346	31,582	6,840	7,091	5,695	889,972	F	
25,729	373,679	129,722	4,102	10,334	4,931	12,839	603,638	G	
12,850	166,098	201,073	1,672	806	8,813	13,196	353,086	H	
8,100	198,709	194,216	26,562	4,511	7,108	31,734	336,922	I	
48,484	432,556	114,160	5,288	19,699	56,866	6,402	518,937	J	
4,781	173,177	60,960	24,647	6,264	3,912	25,530	291,691	K	
19,610	242,046	281,485	1,092	1,362	15,824	69,052	677,411	L	
6,342	30,475	22,653	12,533	6,112	2,303	9,104	52,825	M	
41,698	41,281	20,393	18,759	2,287	9,584	47,881	87,625	N	
2,687	547,941	49,099	54	112	2,925	57	605,408	O	
10,951	144,744	97,547	471	1,497	536	48,107	213,710	P	
372	349,648	41,819	363	313	14,877	639	396,207	Q	
1,507	71,649	105,190	3,879	3,504	1,318	8,119	161,533	R	
4,151	180,240	54,908	6,034	3,950	2,166	2,620	253,585	E09,10	
1,286	111,014	234,495	15,670	7,008	102	12,161	365,107	E11	
0	250,687	87,712	0	0	0	0	481,092	E12	
436	40,407	551,199	577	733	227	794	575,272	E13	
790	192,222	75,660	56	100	77	289	313,044	E14	
0	93,392	199,569	0	0	26,834	0	299,253	E15	
0	463,533	170,091	0	0	0	55,701	589,914	E16,17	
550	86,345	368,830	7,749	1,650	793	8,308	513,520	E18	
23,969	337,717	175,451	4,033	55	50	109,576	414,764	E19	
1,046	341,345	214,036	4,161	228	215	90,959	435,933	E21	
442	257,993	225,024	1,306	3,006	303	308	482,397	E22	
1,175	124,644	211,113	1,362	7,233	0	3,777	431,248	E23	
2,002	79,620	216,301	11,971	75	0	52,904	257,494	E24	
245,083	239,524	324,166	964	355	167	135,500	491,545	E25	
220	160,581	462,164	25	1,373	1,367	26,496	632,801	E26	
94,849	216,855	112,231	94	60	148	92	448,474	E27	
649	103,428	642,962	2,605	2,568	0	0	730,781	E28	
12,876	78,138	622,099	7,282	652	278	924	700,975	E29	
851	1,110,251	83,271	671	17,829	6,128	643	777,493	E30	
21,103	38,409	827,187	2,551	21	12	27,790	813,116	E31	
257	208,263	291,568	0	79,447	16,359	23,165	516,569	E32,20	
16,293	354,218	295,672	17,307	3,604	8,226	37,753	566,593	I-1	
1,825	79,600	116,240	33,693	5,197	6,276	27,251	165,859	I-2	

第2表 産業大中分類及び性別常用労働者

	産 業	2020年 平均	2021年 平均	20				
				0				
				1 月	2 月	3 月	4 月	
常用労働者 5人以上	T L 調査 産 業 計	91,730	88,395	14,950	4,437	15,051	11,166	
	D 建設 設 業	106,814	102,698	41,549	32,807	56,383	11,534	
	E 製 造 業	112,884	113,285	9,001	610	4,431	2,639	
	F 電 気 ・ ガ ス ・ 熱 供 給 ・ 水 道 業	139,648	151,108	28,109	25,155	6,727	7,540	
	G 情 報 通 信 業	98,645	86,839	21,269	6,962	43,065	5,777	
	H 運 輸 業 , 郵 便 業	61,658	61,967	5,214	2,005	10,671	9,178	
	I 卸 売 業 , 小 売 業	91,375	82,613	12,493	2,683	10,773	14,072	
	J 金 融 業 , 保 険 業	187,171	164,006	79,023	6,827	66,957	202,028	
	K 不 動 産 業 , 物 品 賃 貸 業	61,479	67,344	30,153	2,597	12,975	22,412	
	L 学 術 研 究 , 専 門 ・ 技 術 サ ー ビ ス 業	119,709	122,279	1,725	3,918	35,362	31,065	
	M 宿 泊 業 , 飲 食 サ ー ビ ス 業	17,254	14,379	3,652	4,507	5,438	2,969	
	N 生 活 関 連 サ ー ビ ス 業 , 娯 楽 業	26,138	35,676	2,854	3,155	0	7,477	
	O 教 育 , 学 習 支 援 業	120,373	105,436	225	1,280	3,979	3,755	
	P 医 療 , 福 祉 社	84,417	57,782	67,809	783	38,774	3,603	
	Q 複 合 サ ー ビ ス 事 業	107,819	101,188	9	1,236	47,286	19,285	
	R サ ー ビ ス 業 (他 に 分 類 さ れ な い も の)	43,116	47,011	7,168	4,084	10,873	10,333	
	E09,10	食 料 品 製 造 業 ・ 飲 料 ・ た ば こ ・ 飼 料 製 造 業	71,064	57,419	4,281	764	30,174	1,431
	E11	織 維 工 業	54,292	73,193	2,263	659	2,966	10,867
	E12	木 材 ・ 木 製 品 製 造 業 (家 具 を 除 く)	58,129	56,773	24,760	0	23,275	2,597
	E13	家 具 ・ 装 備 品 製 造 業	97,121	95,661	18,127	486	230	8
	E14	パ ル プ ・ 紙 ・ 紙 加 工 品 製 造 業	57,623	64,367	589	126	16,916	27,431
	E15	印 刷 ・ 同 関 連 業	36,326	53,088	15,821	135	2,408	9,926
	E16,17	化 学 工 業 ・ 石 油 製 品 ・ 石 炭 製 品 製 造 業	131,522	124,334	0	4,555	23,488	0
	E18	プ ラ ス チ ッ ク 製 品 製 造 業	99,376	85,099	4,344	549	6	5,805
	E19	ゴ ム 製 品 製 造 業	86,552	105,259	3,101	894	2,507	41
	E21	窯 業 ・ 土 石 製 品 製 造 業	84,515	97,392	124,026	4,459	160	200
E22	鉄 鋼 製 造 業	105,022	79,253	129	271	2,619	1,644	
E23	非 鉄 金 属 製 造 業	43,511	62,877	0	6,735	603	0	
E24	金 属 製 品 製 造 業	45,443	55,744	11,264	6	0	6,284	
E25	は ん 用 機 械 器 具 製 造 業	117,543	113,657	3,314	383	225	93	
E26	生 産 用 機 械 器 具 製 造 業	96,618	98,041	37,936	109	27	8,556	
E27	業 務 用 機 械 器 具 製 造 業	85,795	96,350	10,226	960	9,350	21,392	
E28	電 子 部 品 ・ デ バ イ ス ・ 電 子 回 路 製 造 業	41,871	139,486	137	264	512	1,235	
E29	電 気 機 械 器 具 製 造 業	135,813	133,006	11,526	734	10,168	292	
E30	情 報 通 信 機 械 器 具 製 造 業	175,100	179,977	586	677	2,720	2,541	
E31	輸 送 用 機 械 器 具 製 造 業	150,461	146,351	174	216	1,074	39	
E32,20	そ の 他 の 製 造 業 ・ な め し 革 ・ 同 製 品 ・ 毛 皮 製 造 業	57,004	88,493	64	427	50,208	0	
I-1	卸 売 業	121,254	108,622	19,727	3,468	12,994	14,520	
I-2	小 売 業	60,460	56,381	4,710	1,855	8,565	13,619	
常用労働者 30人以上	T L 調査 産 業 計	110,953	105,082	16,360	2,820	14,209	11,862	
	D 建設 設 業	155,993	138,118	50,529	13,194	34,212	6,135	
	E 製 造 業	125,340	124,878	8,832	574	4,362	2,884	
	F 電 気 ・ ガ ス ・ 熱 供 給 ・ 水 道 業	150,339	166,252	33,486	29,975	8,013	7,540	
	G 情 報 通 信 業	131,397	115,892	30,559	8,930	60,702	4,442	
	H 運 輸 業 , 郵 便 業	72,045	70,749	881	405	8,704	8,714	
	I 卸 売 業 , 小 売 業	120,326	116,065	13,740	1,785	14,718	24,905	
	J 金 融 業 , 保 険 業	257,762	215,231	153,665	6,533	89,986	396,434	
	K 不 動 産 業 , 物 品 賃 貸 業	74,697	64,571	33,463	6,874	18,745	5,479	
	L 学 術 研 究 , 専 門 ・ 技 術 サ ー ビ ス 業	146,353	126,011	2,580	5,446	45,930	14,265	
	M 宿 泊 業 , 飲 食 サ ー ビ ス 業	37,886	24,633	10,089	8,633	11,326	7,567	
	N 生 活 関 連 サ ー ビ ス 業 , 娯 楽 業	23,150	31,557	5,910	6,601	0	15,007	
	O 教 育 , 学 習 支 援 業	135,376	117,919	268	1,494	3,269	3,793	
	P 医 療 , 福 祉 社	104,108	73,210	100,089	1,008	52,864	922	
	Q 複 合 サ ー ビ ス 事 業	84,793	90,787	12	1,145	42,831	20,182	
	R サ ー ビ ス 業 (他 に 分 類 さ れ な い も の)	41,270	44,760	8,427	5,561	12,687	12,612	
	E09,10	食 料 品 製 造 業 ・ 飲 料 ・ た ば こ ・ 飼 料 製 造 業	81,302	65,223	5,155	739	36,065	1,331
	E11	織 維 工 業	63,070	87,163	2,904	838	3,759	13,730
	E12	木 材 ・ 木 製 品 製 造 業 (家 具 を 除 く)	67,786	80,724	0	0	41,701	0
	E13	家 具 ・ 装 備 品 製 造 業	100,108	105,964	810	650	309	11
	E14	パ ル プ ・ 紙 ・ 紙 加 工 品 製 造 業	66,558	75,260	740	159	21,261	34,407
	E15	印 刷 ・ 同 関 連 業	49,342	64,085	0	0	0	18,130
	E16,17	化 学 工 業 ・ 石 油 製 品 ・ 石 炭 製 品 製 造 業	105,637	129,587	0	0	27,365	0
	E18	プ ラ ス チ ッ ク 製 品 製 造 業	119,755	101,801	5,558	694	7	7,369
	E19	ゴ ム 製 品 製 造 業	88,813	103,657	3,101	894	2,507	49
	E21	窯 業 ・ 土 石 製 品 製 造 業	97,274	109,219	151,938	5,533	198	245
E22	鉄 鋼 製 造 業	114,587	82,866	145	305	2,945	1,847	
E23	非 鉄 金 属 製 造 業	53,988	72,806	0	8,282	741	0	
E24	金 属 製 品 製 造 業	54,379	64,265	2,609	9	0	6,560	
E25	は ん 用 機 械 器 具 製 造 業	127,490	126,648	3,884	447	263	109	
E26	生 産 用 機 械 器 具 製 造 業	118,668	116,117	63,944	32	40	14,614	
E27	業 務 用 機 械 器 具 製 造 業	90,971	90,621	12,063	74	1,949	24,580	
E28	電 子 部 品 ・ デ バ イ ス ・ 電 子 回 路 製 造 業	40,969	145,547	145	281	544	1,473	
E29	電 気 機 械 器 具 製 造 業	145,564	146,543	13,212	843	5,012	335	
E30	情 報 通 信 機 械 器 具 製 造 業	175,100	181,776	586	677	2,720	2,541	
E31	輸 送 用 機 械 器 具 製 造 業	154,984	150,547	22	225	782	41	
E32,20	そ の 他 の 製 造 業 ・ な め し 革 ・ 同 製 品 ・ 毛 皮 製 造 業	82,558	119,370	91	595	69,865	0	
I-1	卸 売 業	151,535	146,353	18,960	1,665	15,552	20,325	
I-2	小 売 業	78,870	75,109	6,549	1,946	13,575	31,095	

1人平均月間現金給与額（特別に支払われた給与・男）

（単位：円）

男								業 業	
2		1		年		月			別
5月	6月	7月	8月	9月	10月	11月	12月		
12,801	203,830	281,543	19,991	3,858	5,684	29,475	460,369	T L	
4,734	300,495	196,863	55,325	7,568	14,875	25,886	494,356	D	
22,548	135,215	524,153	12,721	2,162	891	32,055	625,830	E	
9,253	759,290	25,067	25,843	5,777	6,098	5,067	870,281	F	
25,697	290,600	116,627	3,409	9,179	3,632	16,918	488,022	G	
11,125	149,669	181,861	12,956	4,823	11,436	24,558	317,548	H	
6,177	240,640	219,149	50,498	3,586	4,639	38,532	389,249	I	
10,962	634,970	161,335	7,023	11,115	71,029	5,571	735,853	J	
2,175	128,254	214,057	13,949	12,059	12,589	10,064	351,970	K	
9,429	281,842	341,329	23,291	3,735	11,677	75,234	631,737	L	
6,606	35,357	28,727	16,730	6,633	2,344	7,585	54,977	M	
24,049	142,382	32,229	16,807	1,037	6,987	30,757	172,626	N	
3,034	564,243	63,006	77	126	2,419	8,142	600,443	O	
9,053	180,672	96,249	265	5,170	1,132	57,258	233,729	P	
190	497,146	40,537	393	338	14,746	687	600,555	Q	
1,373	121,737	134,675	5,956	3,414	2,951	15,509	237,134	R	
3,454	233,467	78,911	12,114	5,118	1,737	3,440	312,599	E09,10	
1,346	126,284	258,627	33,579	5,677	117	9,944	408,100	E11	
2,167	155,977	108,046	30,689	0	0	0	357,835	E12	
207	128,243	526,531	249	393	219	18,203	488,615	E13	
995	233,990	102,959	952	134	102	11,308	379,506	E14	
117	151,974	145,895	6,584	2,485	17,681	0	286,152	E15	
0	509,443	217,686	0	0	0	73,371	667,441	E16,17	
437	86,700	381,670	8,671	1,451	872	7,243	533,795	E18	
20,546	419,934	195,757	4,136	62	40	130,626	475,229	E19	
972	321,262	219,817	6,411	219	181	114,180	388,261	E21	
413	234,418	216,174	10,457	2,571	228	721	476,306	E22	
1,027	117,896	197,041	14,760	5,156	0	3,476	392,940	E23	
999	66,723	229,499	21,960	68	0	58,554	271,098	E24	
224,824	214,058	314,239	23,141	474	175	124,307	456,536	E25	
133	153,240	340,050	69,215	1,021	1,021	18,315	551,609	E26	
109,284	266,918	177,598	2,849	1,158	1,259	3,300	586,714	E27	
648	119,118	677,855	1,767	1,724	0	0	787,356	E28	
19,891	85,352	693,365	7,287	461	307	4,023	776,592	E29	
851	1,219,341	112,726	640	21,985	6,109	543	820,982	E30	
22,128	43,404	854,843	2,999	267	61	33,032	835,564	E31	
273	163,696	274,091	6,976	70,860	13,361	16,870	446,468	E32,20	
10,636	311,320	282,310	76,665	3,491	5,256	51,150	524,637	I-1	
1,638	168,737	156,116	23,995	3,681	4,035	26,130	258,378	I-2	
17,684	231,977	354,413	9,568	3,624	5,675	29,687	565,940	T L	
7,094	528,913	196,166	36,692	12,179	7,598	18,430	744,794	D	
25,979	142,877	591,105	3,860	2,227	992	31,294	698,409	E	
9,888	903,551	25,067	30,710	6,860	7,250	6,033	931,720	F	
27,866	408,229	139,910	3,209	10,540	5,481	11,872	658,249	G	
12,432	181,725	223,507	2,079	901	9,228	13,855	385,866	H	
13,710	336,590	324,032	37,842	4,966	8,148	46,734	571,438	I	
15,073	713,221	231,558	10,745	19,020	150,712	9,984	821,732	J	
6,022	214,260	78,761	33,271	7,341	4,394	26,610	337,321	K	
12,548	274,312	319,144	1,293	1,464	17,203	84,776	735,381	L	
16,359	34,752	51,080	32,152	14,352	5,478	9,227	92,575	M	
48,825	62,790	28,904	26,529	2,198	14,881	63,636	111,238	N	
3,596	627,275	66,226	92	156	2,905	97	694,868	O	
13,433	228,490	108,059	89	1,904	470	86,271	283,535	P	
213	453,466	52,525	531	459	19,183	931	513,603	Q	
1,784	97,581	145,679	5,318	4,663	1,538	12,041	220,494	R	
4,147	277,630	75,214	5,187	5,883	2,071	4,132	364,324	E09,10	
1,698	159,441	325,221	17,840	7,730	161	13,579	502,065	E11	
0	294,726	92,765	0	0	0	0	543,717	E12	
278	43,765	606,580	317	508	278	684	622,691	E13	
1,244	284,867	108,766	92	166	127	389	453,722	E14	
0	111,777	242,187	0	0	30,781	0	349,758	E15	
0	545,048	216,743	0	0	0	83,297	675,217	E16,17	
551	108,050	448,724	10,547	1,754	1,049	8,760	621,159	E18	
24,708	400,593	195,757	4,136	62	48	130,626	475,229	E19	
1,135	362,327	236,967	4,567	275	226	92,992	466,242	E21	
465	263,567	228,229	1,375	2,950	262	306	489,406	E22	
1,246	142,875	223,431	1,648	6,418	0	4,308	470,592	E23	
1,581	99,100	265,713	15,898	110	0	61,252	324,673	E24	
262,834	250,311	343,481	998	389	129	142,839	520,335	E25	
229	170,994	498,177	26	1,547	1,545	27,593	675,000	E26	
126,598	258,846	139,499	131	76	166	96	552,570	E27	
688	111,535	715,459	1,868	1,822	0	0	819,894	E28	
16,550	98,541	761,234	7,911	518	345	1,085	857,246	E29	
851	1,219,341	95,810	692	16,230	6,585	586	855,022	E30	
22,973	40,372	884,383	2,715	15	12	29,256	863,185	E31	
383	230,403	361,084	0	102,007	19,373	24,358	606,525	E32,20	
21,455	476,552	380,801	22,417	4,566	10,834	44,663	746,333	I-1	
3,412	148,506	247,222	58,742	5,510	4,550	49,496	334,292	I-2	

第2表 産業大中分類及び性別常用労働者

	産 業	2020年 平均	2021年 平均	20			
				0			
				1 月	2 月	3 月	4 月
常用労働者 5人以上	T L 調査 産 業 計	34,738	31,685	6,712	1,962	7,756	4,821
	D 建設 設	49,269	48,141	16,533	8,194	14,528	3,756
	E 製 造 業	41,349	41,395	4,880	634	2,657	1,690
	F 電 気 ・ ガ ス ・ 熱 供 給 ・ 水 道 業	101,275	106,553	6,962	34,548	5,276	6,162
	G 情 報 通 信 業	44,443	57,449	10,437	4,970	27,040	4,363
	H 運 輸 業 , 郵 便 業	28,837	34,217	5,318	3,768	2,275	6,465
	I 卸 売 業 , 小 売 業	22,704	22,423	5,515	4,190	3,630	10,448
	J 金 融 業 , 保 険 業	62,191	63,573	3,984	6,720	33,473	8,574
	K 不 動 産 業 , 物 品 賃 貸 業	32,246	34,641	12,085	2,084	5,998	7,286
	L 学 術 研 究 , 専 門 ・ 技 術 サ ー ビ ス 業	45,181	48,947	215	66	17,744	38,854
	M 宿 泊 業 , 飲 食 サ ー ビ ス 業	3,796	5,151	940	1,184	722	408
	N 生 活 関 連 サ ー ビ ス 業 , 娯 楽 業	5,700	8,624	3,076	0	0	5,396
	O 教 育 , 学 習 支 援 業	71,275	69,035	227	766	13,913	2,827
	P 医 療 , 福 祉 社	50,987	33,133	15,757	424	12,379	1,454
	Q 複 合 サ ー ビ ス 事 業	55,015	50,262	0	602	31,755	9,227
	R サ ー ビ ス 業 (他 に 分 類 さ れ な い も の)	11,944	14,541	1,934	875	3,969	1,458
	E09,10 食 料 品 製 造 業 ・ 飲 料 ・ た ば こ ・ 飼 料 製 造 業	23,366	18,496	1,813	186	3,744	910
	E11 織 維 工 業	14,137	11,344	1,900	201	2,245	5,378
	E12 木 材 ・ 木 製 品 製 造 業 (家 具 を 除 く)	34,376	30,438	31,142	0	3,452	0
	E13 家 具 ・ 装 備 品 製 造 業	53,303	44,696	7,222	1,577	2,419	62
	E14 パ ル プ ・ 紙 ・ 紙 加 工 品 製 造 業	12,445	12,135	756	0	0	3,751
	E15 印 刷 ・ 同 関 連 業	17,234	25,831	6,892	0	1,842	4,745
	E16,17 化 学 工 業 ・ 石 油 製 品 ・ 石 炭 製 品 製 造 業	76,929	66,378	0	4,408	19,014	0
	E18 プ ラ ス チ ッ ク 製 品 製 造 業	38,740	32,601	3,028	361	0	2,771
	E19 ゴ ム 製 品 製 造 業	27,439	44,668	3,697	193	2,245	43
	E21 窯 業 ・ 土 石 製 品 製 造 業	51,501	47,707	49,582	3,269	117	35
	E22 鉄 鋼 製 造 業	60,700	48,097	75	586	2,070	759
E23 非 鉄 金 属 製 造 業	18,401	29,931	0	9,172	3,024	0	
E24 金 属 製 品 製 造 業	20,339	22,378	1,548	0	0	2,692	
E25 は ん 用 機 械 器 具 製 造 業	65,675	60,097	9,442	0	296	0	
E26 生 産 用 機 械 器 具 製 造 業	44,596	46,946	25,593	3	21	9,148	
E27 業 務 用 機 械 器 具 製 造 業	30,299	34,944	3,380	0	1,564	5,872	
E28 電 子 部 品 ・ デ バ イ ス ・ 電 子 回 路 製 造 業	23,553	65,054	162	580	306	124	
E29 電 気 機 械 器 具 製 造 業	52,032	40,661	8,421	1,581	5,313	88	
E30 情 報 通 信 機 械 器 具 製 造 業	94,723	104,078	508	627	3,807	2,254	
E31 輸 送 用 機 械 器 具 製 造 業	65,548	70,538	425	96	1,335	29	
E32,20 そ の 他 の 製 造 業 ・ な め し 革 ・ 同 製 品 ・ 毛 皮 製 造 業	20,364	41,305	58	1,733	14,364	0	
I-1 卸 売 業	48,763	42,167	13,704	10,670	6,121	11,225	
I-2 小 売 業	12,524	13,987	2,310	1,642	2,576	10,121	
常用労働者 30人以上	T L 調査 産 業 計	44,857	41,514	8,264	1,119	8,578	4,805
	D 建設 設	86,465	78,475	18,714	3,899	12,657	3,475
	E 製 造 業	49,192	51,475	5,709	637	3,165	2,198
	F 電 気 ・ ガ ス ・ 熱 供 給 ・ 水 道 業	103,684	117,635	7,756	38,499	5,883	6,162
	G 情 報 通 信 業	66,387	75,794	18,787	9,342	54,383	4,352
	H 運 輸 業 , 郵 便 業	28,775	39,962	1,323	573	418	6,783
	I 卸 売 業 , 小 売 業	27,317	30,942	3,908	919	5,433	16,543
	J 金 融 業 , 保 険 業	61,651	68,266	2,659	4,108	31,635	3,477
	K 不 動 産 業 , 物 品 賃 貸 業	43,556	31,929	3,474	5,902	8,976	3,941
	L 学 術 研 究 , 専 門 ・ 技 術 サ ー ビ ス 業	85,328	69,340	516	33	35,192	7,701
	M 宿 泊 業 , 飲 食 サ ー ビ ス 業	6,376	7,086	1,502	1,187	1,134	420
	N 生 活 関 連 サ ー ビ ス 業 , 娯 楽 業	6,368	16,256	7,179	0	0	12,537
	O 教 育 , 学 習 支 援 業	90,338	85,098	353	759	1,240	3,690
	P 医 療 , 福 祉 社	66,363	42,224	22,126	491	17,020	444
	Q 複 合 サ ー ビ ス 事 業	30,239	26,912	0	235	23,406	5,055
	R サ ー ビ ス 業 (他 に 分 類 さ れ な い も の)	11,745	11,559	1,917	1,092	2,472	1,274
	E09,10 食 料 品 製 造 業 ・ 飲 料 ・ た ば こ ・ 飼 料 製 造 業	30,818	22,630	2,522	254	5,152	870
	E11 織 維 工 業	14,461	21,435	4,148	435	4,926	11,725
	E12 木 材 ・ 木 製 品 製 造 業 (家 具 を 除 く)	34,151	36,147	0	0	7,712	0
	E13 家 具 ・ 装 備 品 製 造 業	57,660	59,972	1,000	2,149	3,250	81
	E14 パ ル プ ・ 紙 ・ 紙 加 工 品 製 造 業	14,628	14,633	1,106	0	0	5,462
	E15 印 刷 ・ 同 関 連 業	22,860	28,881	0	0	0	6,331
	E16,17 化 学 工 業 ・ 石 油 製 品 ・ 石 炭 製 品 製 造 業	75,067	75,763	0	0	22,367	0
	E18 プ ラ ス チ ッ ク 製 品 製 造 業	48,394	42,219	3,923	463	0	3,557
	E19 ゴ ム 製 品 製 造 業	18,147	34,949	3,697	193	2,245	53
	E21 窯 業 ・ 土 石 製 品 製 造 業	67,056	70,993	86,130	5,391	193	59
	E22 鉄 鋼 製 造 業	66,502	58,464	111	866	3,062	1,116
E23 非 鉄 金 属 製 造 業	26,576	40,248	0	13,954	4,322	0	
E24 金 属 製 品 製 造 業	21,020	26,563	252	0	0	4,078	
E25 は ん 用 機 械 器 具 製 造 業	81,682	79,838	14,503	0	471	0	
E26 生 産 用 機 械 器 具 製 造 業	58,556	70,668	48,443	5	35	17,425	
E27 業 務 用 機 械 器 具 製 造 業	29,222	32,203	3,996	0	707	6,944	
E28 電 子 部 品 ・ デ バ イ ス ・ 電 子 回 路 製 造 業	22,015	69,328	181	646	340	165	
E29 電 気 機 械 器 具 製 造 業	61,796	47,220	9,854	1,851	4,063	103	
E30 情 報 通 信 機 械 器 具 製 造 業	94,723	106,875	508	627	3,807	2,254	
E31 輸 送 用 機 械 器 具 製 造 業	71,794	79,772	28	111	951	33	
E32,20 そ の 他 の 製 造 業 ・ な め し 革 ・ 同 製 品 ・ 毛 皮 製 造 業	24,021	60,038	91	2,602	21,932	0	
I-1 卸 売 業	53,175	55,969	6,565	1,584	7,262	19,185	
I-2 小 売 業	15,038	19,864	2,754	624	4,625	15,359	

1人平均月間現金給与額（特別に支払われた給与・女）

(単位：円)

女								産 業	
2		1		年		月			別
5 月	6 月	7 月	8 月	9 月	10 月	11 月	12 月		
6,344	93,235	71,491	5,929	2,034	2,164	13,780	163,545	T L	
1,907	147,982	81,188	30,189	7,385	4,991	15,864	239,175	D	
6,124	65,636	164,670	4,602	1,628	790	14,970	230,771	E	
3,401	543,083	6,357	30,061	5,508	5,037	3,059	572,406	F	
60,942	138,793	128,668	6,946	5,742	1,939	12,192	306,401	G	
11,483	82,031	96,744	4,354	351	6,640	8,625	185,784	H	
1,763	53,860	58,489	10,015	2,450	3,276	13,364	103,139	I	
35,118	232,282	73,526	24,758	17,423	2,814	2,597	316,421	J	
874	62,901	60,517	2,727	4,074	11,110	7,398	224,834	K	
18,364	100,608	77,130	36,193	451	9,039	3,761	286,316	L	
716	16,096	14,957	1,341	576	199	4,520	19,798	M	
14,854	9,202	17,095	4,282	846	1,460	10,580	36,789	N	
1,071	340,604	51,405	9	44	1,879	8,406	407,134	O	
6,886	99,005	72,524	1,636	1,185	735	25,831	156,005	P	
412	246,919	11,242	0	0	4,835	812	295,938	Q	
798	39,197	34,975	1,358	1,292	3,717	5,918	82,044	R	
3,212	56,078	38,360	8,494	1,352	1,687	745	105,338	E09,10	
239	9,924	44,734	5,817	2,827	0	4,815	63,013	E11	
0	40,393	109,501	28,245	0	0	0	139,082	E12	
881	27,341	206,261	1,022	1,022	0	14,015	230,642	E13	
70	39,233	24,880	912	0	0	6,928	69,175	E14	
199	55,368	86,038	2,365	1,074	12,638	0	142,618	E15	
0	292,421	75,408	0	0	0	9,115	392,988	E16,17	
430	27,794	144,967	1,098	971	156	5,031	195,345	E18	
16,970	196,985	95,723	3,623	30	47	24,589	171,552	E19	
438	161,511	84,822	5,590	19	100	59,321	203,124	E21	
151	129,071	160,641	7,200	2,736	543	1,009	356,846	E22	
589	26,623	120,899	5,279	7,898	0	1,017	195,049	E23	
1,791	26,507	94,430	6,435	0	0	34,816	103,636	E24	
90,681	114,496	173,258	24,607	1,637	1,669	76,206	254,524	E25	
95	73,880	169,935	2,943	252	231	12,722	278,924	E26	
12,731	118,997	62,079	0	16	84	2,075	211,499	E27	
436	79,720	310,403	5,022	4,996	0	0	348,584	E28	
4,445	19,798	203,254	4,551	815	78	467	230,592	E29	
854	698,218	57,198	490	34,956	3,579	715	433,582	E30	
8,016	31,399	387,230	1,409	81	10	26,231	408,376	E31	
0	100,615	108,614	1,049	21,197	6,918	13,468	229,726	E32,20	
4,101	99,684	117,948	8,783	2,022	1,912	22,073	207,147	I-1	
765	34,086	31,979	10,557	2,638	3,885	9,499	58,894	I-2	
9,341	125,771	93,265	4,650	2,595	2,588	18,280	219,093	T L	
2,090	338,837	95,523	13,299	7,914	4,067	22,091	427,668	D	
7,968	78,382	208,002	3,048	1,912	1,023	14,535	294,837	E	
3,783	634,443	6,357	36,684	6,723	6,154	3,735	647,634	F	
19,309	264,798	99,668	6,745	9,724	3,288	15,738	423,343	G	
14,489	102,767	112,969	76	428	7,170	10,489	220,298	H	
3,182	77,767	80,611	16,575	4,113	6,223	18,700	137,601	I	
69,184	274,007	48,061	2,524	20,102	3,081	4,444	352,548	J	
2,428	92,757	29,467	8,152	4,145	2,995	23,495	201,172	K	
49,124	122,291	136,072	313	979	10,643	9,642	457,563	L	
959	28,139	7,054	2,443	1,541	548	9,037	31,549	M	
35,131	22,082	12,755	11,439	2,377	4,086	30,593	63,364	N	
1,730	464,916	31,235	14	67	2,945	15	512,546	O	
10,288	122,478	94,698	575	1,386	554	37,737	194,792	P	
714	125,744	18,829	0	0	5,589	0	144,012	Q	
1,048	27,495	37,447	1,657	1,587	955	1,980	62,248	R	
4,155	75,633	33,361	6,954	1,837	2,268	997	134,829	E09,10	
516	21,394	73,924	11,647	5,673	0	9,567	112,821	E11	
0	92,295	69,501	0	0	0	0	266,531	E12	
1,140	26,056	313,758	1,735	1,736	0	1,289	362,799	E13	
101	52,606	25,263	0	0	0	129	91,316	E14	
0	57,711	110,750	0	0	17,051	0	171,653	E15	
0	330,801	93,196	0	0	0	11,408	453,389	E16,17	
549	36,549	190,897	1,592	1,423	229	7,305	267,277	E18	
21,047	87,845	95,723	3,623	30	59	24,589	171,552	E19	
644	245,223	117,066	2,425	31	160	81,022	306,346	E21	
218	196,096	187,732	610	3,570	705	332	399,476	E22	
864	39,763	152,016	0	10,962	0	1,401	258,739	E23	
2,893	38,523	110,705	4,198	0	0	35,146	121,961	E24	
139,645	175,408	209,361	775	154	389	93,085	325,267	E25	
177	109,068	282,811	18	393	362	20,314	395,962	E26	
15,076	111,639	44,095	0	20	107	83	207,308	E27	
489	69,200	344,701	5,637	5,604	0	0	366,996	E28	
2,922	22,957	245,113	5,555	1,015	97	476	274,258	E29	
854	698,218	35,803	593	23,956	4,332	864	478,873	E30	
9,195	25,706	447,796	1,459	59	11	18,091	479,818	E31	
0	160,726	147,268	0	32,549	10,360	20,694	330,822	E32,20	
8,057	156,560	158,223	8,943	2,004	4,030	26,357	274,024	I-1	
955	42,159	45,468	20,023	5,031	7,176	15,401	78,990	I-2	

第3表 産業大中分類及び規模別常用労働者

産 業		現 金 給 与 総 額					
		500人以上		100～499人		30～99人	
		2020年	2021年	2020年	2021年	2020年	2021年
T L	調 査 産 業 計	499,298	514,925	371,196	362,547	331,748	317,383
D	建 設 業	678,129	717,154	480,115	546,985	499,348	443,633
E	製 造 業	559,877	577,498	403,541	400,552	309,938	339,098
F	電 気 ・ ガ ス ・ 熱 供 給 ・ 水 道 業	X	X	X	633,835	547,669	568,250
G	情 報 通 信 業	562,350	594,311	470,242	435,745	469,551	438,951
H	運 輸 業 , 郵 便 業	329,238	351,551	363,085	383,710	359,433	362,299
I	卸 売 業 , 小 売 業	365,249	388,092	316,210	339,308	311,804	292,976
J	金 融 業 , 保 険 業	494,212	500,078	X	429,465	486,301	442,938
K	不 動 産 業 , 物 品 賃 貸 業	X	X	337,587	284,550	325,128	323,554
L	学 術 研 究 , 専 門 ・ 技 術 サ ー ビ ス 業	633,650	565,879	654,794	537,723	437,075	462,307
M	宿 泊 業 , 飲 食 サ ー ビ ス 業	151,665	260,902	275,724	186,298	104,843	104,583
N	生 活 関 連 サ ー ビ ス 業 , 娯 楽 業	X	X	182,140	174,731	173,281	238,834
O	教 育 , 学 習 支 援 業	413,256	413,677	381,720	377,716	492,845	453,485
P	医 療 , 福 祉	473,742	489,555	393,938	301,301	325,220	234,016
Q	複 合 サ ー ビ ス 事 業	-	-	339,321	337,030	418,801	419,124
R	サ ー ビ ス 業 (他 に 分 類 さ れ な い も の)	198,279	212,630	222,279	263,387	301,319	281,325
E09,10	食 料 品 製 造 業 、 飲 料 ・ た ば こ ・ 飼 料 製 造 業	278,276	288,444	318,675	263,559	363,971	355,089
E11	織 維 工 業	500,128	462,035	X	381,346	278,704	299,588
E12	木 材 ・ 木 製 品 製 造 業 (家 具 を 除 く)	X	X	-	-	315,247	327,370
E13	家 具 ・ 装 備 品 製 造 業	X	X	X	X	313,602	298,427
E14	パ ル プ ・ 紙 ・ 紙 加 工 品 製 造 業	X	X	391,061	430,097	X	234,686
E15	印 刷 ・ 同 関 連 業	X	X	X	X	287,668	345,956
E16,17	化 学 工 業 、 石 油 製 品 ・ 石 炭 製 品 製 造 業	494,633	566,199	X	X	X	372,275
E18	プ ラ ス チ ッ ク 製 品 製 造 業	534,107	567,463	X	437,199	303,798	314,526
E19	ゴ ム 製 品 製 造 業	487,688	490,242	X	459,011	218,939	233,671
E21	窯 業 ・ 土 石 製 品 製 造 業	513,261	561,219	335,900	391,218	359,706	344,094
E22	鉄 鋼 業	533,848	530,171	X	X	323,889	350,620
E23	非 鉄 金 属 製 造 業	X	X	X	X	302,749	355,334
E24	金 属 製 品 製 造 業	413,047	430,223	325,512	316,392	238,389	271,007
E25	は ん 用 機 械 器 具 製 造 業	501,021	525,466	491,826	464,180	343,406	431,060
E26	生 産 用 機 械 器 具 製 造 業	533,265	565,262	518,050	X	353,021	413,993
E27	業 務 用 機 械 器 具 製 造 業	541,802	570,910	350,311	357,523	343,485	388,951
E28	電 子 部 品 ・ デ バ イ ス ・ 電 子 回 路 製 造 業	X	X	X	X	376,825	394,234
E29	電 気 機 械 器 具 製 造 業	573,018	602,223	470,122	381,437	372,965	287,088
E30	情 報 通 信 機 械 器 具 製 造 業	632,572	627,160	485,809	501,073	287,797	327,820
E31	輸 送 用 機 械 器 具 製 造 業	590,945	601,397	433,253	445,985	289,750	X
E32,20	そ の 他 の 製 造 業 、 な め し 革 ・ 同 製 品 ・ 毛 皮 製 造 業	X	X	304,559	453,467	300,315	352,495
I-1	卸 売 業	392,406	423,130	410,266	418,117	490,816	463,532
I-2	小 売 業	333,114	349,493	231,230	267,646	197,372	187,451

1人平均月間現金給与総額

(単位：円)		規模別格差 (単位：%)								産業
5～29人		500人以上		100～499人		30～99人		5～29人		
2020年	2021年	2020年	2021年	2020年	2021年	2020年	2021年	2020年	2021年	
267,777	265,832	100.0	100.0	74.3	70.4	66.4	61.6	53.6	51.6	T L
405,441	401,328	100.0	100.0	70.8	76.3	73.6	61.9	59.8	56.0	D
317,358	283,508	100.0	100.0	72.1	69.4	55.4	58.7	56.7	49.1	E
X	X	100.0	100.0	X	X	X	X	X	X	F
319,166	368,241	100.0	100.0	83.6	73.3	83.5	73.9	56.8	62.0	G
318,377	310,020	100.0	100.0	110.3	109.1	109.2	103.1	96.7	88.2	H
289,964	271,101	100.0	100.0	86.6	87.4	85.4	75.5	79.4	69.9	I
420,098	420,053	100.0	100.0	X	85.9	98.4	88.6	85.0	84.0	J
333,339	322,587	100.0	100.0	X	X	X	X	X	X	K
297,871	392,617	100.0	100.0	103.3	95.0	69.0	81.7	47.0	69.4	L
93,685	100,214	100.0	100.0	181.8	71.4	69.1	40.1	61.8	38.4	M
192,310	194,204	100.0	100.0	X	X	X	X	X	X	N
218,851	223,388	100.0	100.0	92.4	91.3	119.3	109.6	53.0	54.0	O
212,483	209,487	100.0	100.0	83.2	61.5	68.6	47.8	44.9	42.8	P
393,083	363,695	-	-	-	-	-	-	-	-	Q
287,776	335,238	100.0	100.0	112.1	123.9	152.0	132.3	145.1	157.7	R
190,764	188,371	100.0	100.0	114.5	91.4	130.8	123.1	68.6	65.3	E09, 10
345,546	214,100	100.0	100.0	X	82.5	55.7	64.8	69.1	46.3	E11
386,195	221,773	100.0	100.0	-	X	X	X	X	X	E12
489,775	364,816	100.0	100.0	X	X	X	X	X	X	E13
257,920	229,402	100.0	100.0	X	X	X	X	X	X	E14
292,845	323,014	100.0	100.0	X	X	X	X	X	X	E15
599,997	285,404	100.0	100.0	X	X	X	65.7	121.3	50.4	E16, 17
266,651	225,437	100.0	100.0	X	77.0	56.9	55.4	49.9	39.7	E18
383,841	X	100.0	100.0	X	93.6	44.9	47.7	78.7	X	E19
307,459	269,140	100.0	100.0	65.4	69.7	70.1	61.3	59.9	48.0	E21
351,027	332,142	100.0	100.0	X	X	60.7	66.1	65.8	62.6	E22
-	X	100.0	100.0	X	X	X	X	-	X	E23
292,630	298,165	100.0	100.0	78.8	73.5	57.7	63.0	70.8	69.3	E24
358,614	312,836	100.0	100.0	98.2	88.3	68.5	82.0	71.6	59.5	E25
365,357	340,995	100.0	100.0	97.1	X	66.2	73.2	68.5	60.3	E26
422,401	430,372	100.0	100.0	64.7	62.6	63.4	68.1	78.0	75.4	E27
X	X	100.0	100.0	X	X	X	X	X	X	E28
316,867	316,547	100.0	100.0	82.0	63.3	65.1	47.7	55.3	52.6	E29
-	X	100.0	100.0	76.8	79.9	45.5	52.3	-	X	E30
303,358	249,156	100.0	100.0	73.3	74.2	49.0	X	51.3	41.4	E31
329,001	311,905	100.0	100.0	X	X	X	X	X	X	E32, 20
410,277	372,347	100.0	100.0	104.6	98.8	125.1	109.5	104.6	88.0	I-1
221,205	210,812	100.0	100.0	69.4	76.6	59.3	53.6	66.4	60.3	I-2

第4表 産業大中分類及び規模別常用労働者

産 業		き ま っ て 支 給 す る 給 与					
		500人以上		100～499人		30～99人	
		2020年	2021年	2020年	2021年	2020年	2021年
T L	調 査 産 業 計	376,091	387,860	295,844	294,522	262,391	257,833
D	建 設 業	494,621	516,348	358,980	404,618	355,880	343,142
E	製 造 業	412,335	425,104	313,368	324,185	263,810	285,418
F	電 気 ・ ガ ス ・ 熱 供 給 ・ 水 道 業	X	X	X	476,588	413,988	425,397
G	情 報 通 信 業	420,923	426,977	362,632	328,037	347,605	362,807
H	運 輸 業 , 郵 便 業	272,104	294,827	301,194	320,231	297,390	296,049
I	卸 売 業 , 小 売 業	276,300	296,155	249,946	268,045	242,659	227,795
J	金 融 業 , 保 険 業	362,399	362,346	X	330,336	323,468	313,173
K	不 動 産 業 , 物 品 賃 貸 業	X	X	264,769	240,772	258,791	264,369
L	学 術 研 究 , 専 門 ・ 技 術 サ ー ビ ス 業	444,311	442,354	491,618	408,243	349,647	363,927
M	宿 泊 業 , 飲 食 サ ー ビ ス 業	136,650	231,866	205,432	148,312	100,203	100,074
N	生 活 関 連 サ ー ビ ス 業 , 娯 楽 業	X	X	167,978	165,541	159,876	211,439
O	教 育 , 学 習 支 援 業	324,086	324,373	294,669	289,218	357,036	341,275
P	医 療 , 福 祉	382,510	390,301	321,864	266,719	250,936	201,649
Q	複 合 サ ー ビ ス 事 業	-	-	275,844	272,994	324,921	303,675
R	サ ー ビ ス 業 (他 に 分 類 さ れ な い も の)	182,591	191,928	207,233	230,597	247,012	242,513
E09,10	食 料 品 製 造 業 ・ 飲 料 ・ た ば こ ・ 飼 料 製 造 業	241,043	245,681	266,072	232,643	281,358	287,258
E11	織 維 工 業	360,624	368,570	X	296,959	251,481	258,902
E12	木 材 ・ 木 製 品 製 業 (家 具 を 除 く)	X	X	-	-	274,186	274,122
E13	家 具 ・ 装 備 品 製 造 業	X	X	X	X	263,637	252,103
E14	パ ル プ ・ 紙 ・ 紙 加 工 品 製 造 業	X	X	313,997	346,806	X	212,882
E15	印 刷 ・ 同 関 連 業	X	X	X	X	251,757	288,817
E16,17	化 学 工 業 ・ 石 油 製 品 ・ 石 炭 製 品 製 造 業	399,283	409,442	X	X	X	273,188
E18	プ ラ ス チ ッ ク 製 品 製 造 業	390,588	398,312	X	345,912	258,813	258,889
E19	ゴ ム 製 品 製 造 業	367,159	376,949	X	359,886	202,986	212,743
E21	窯 業 ・ 土 石 製 品 製 造 業	382,693	392,445	260,273	290,371	292,167	296,393
E22	鉄 鋼 業	392,593	415,608	X	X	277,511	295,588
E23	非 鉄 金 属 製 造 業	X	X	X	X	272,332	290,969
E24	金 属 製 品 製 造 業	317,296	332,199	261,560	254,492	222,632	238,650
E25	は ん 用 機 械 器 具 製 造 業	363,822	383,252	362,161	364,330	272,888	328,685
E26	生 産 用 機 械 器 具 製 造 業	388,191	405,319	383,401	X	301,728	341,235
E27	業 務 用 機 械 器 具 製 造 業	415,626	421,491	289,320	306,226	289,457	330,224
E28	電 子 部 品 ・ デ バ イ ス ・ 電 子 回 路 製 造 業	X	X	X	X	310,849	303,570
E29	電 気 機 械 器 具 製 造 業	419,958	437,167	369,164	305,410	296,545	253,324
E30	情 報 通 信 機 械 器 具 製 造 業	443,613	441,911	378,890	359,450	251,161	264,904
E31	輸 送 用 機 械 器 具 製 造 業	428,804	440,848	328,952	355,901	252,924	X
E32,20	そ の 他 の 製 造 業 ・ な め し 革 ・ 同 製 品 ・ 毛 皮 製 造 業	X	X	248,846	326,623	259,577	289,173
I-1	卸 売 業	281,735	309,948	309,979	317,228	367,438	343,306
I-2	小 売 業	269,869	280,960	195,706	223,322	162,895	156,327

# 1人平均月間きまって支給する給与

(単位：円)		規 模 別 格 差 (単位：%)								産 業
5～29人		500人以上		100～499人		30～99人		5～29人		
2020年	2021年	2020年	2021年	2020年	2021年	2020年	2021年	2020年	2021年	
230,987	229,935	100.0	100.0	78.7	75.9	69.8	66.5	61.4	59.3	T L
344,151	334,065	100.0	100.0	72.6	78.4	72.0	66.5	69.6	64.7	D
282,426	250,916	100.0	100.0	76.0	76.3	64.0	67.1	68.5	59.0	E
X	X	100.0	100.0	X	X	X	X	X	X	F
293,765	339,200	100.0	100.0	86.2	76.8	82.6	85.0	69.8	79.4	G
288,465	279,428	100.0	100.0	110.7	108.6	109.3	100.4	106.0	94.8	H
242,804	234,132	100.0	100.0	90.5	90.5	87.8	76.9	87.9	79.1	I
333,740	334,228	100.0	100.0	X	91.2	89.3	86.4	92.1	92.2	J
288,236	266,346	100.0	100.0	X	X	X	X	X	X	K
257,655	310,807	100.0	100.0	110.6	92.3	78.7	82.3	58.0	70.3	L
89,875	94,982	100.0	100.0	150.3	64.0	73.3	43.2	65.8	41.0	M
177,107	176,129	100.0	100.0	X	X	X	X	X	X	N
181,001	181,422	100.0	100.0	90.9	89.2	110.2	105.2	55.8	55.9	O
183,649	188,658	100.0	100.0	84.1	68.3	65.6	51.7	48.0	48.3	P
279,902	271,388	-	-	-	-	-	-	-	-	Q
252,843	290,322	100.0	100.0	113.5	120.1	135.3	126.4	138.5	151.3	R
178,226	178,007	100.0	100.0	110.4	94.7	116.7	116.9	73.9	72.5	E09, 10
316,983	202,701	100.0	100.0	X	80.6	69.7	70.2	87.9	55.0	E11
340,176	193,590	100.0	100.0	-	X	X	X	X	X	E12
405,466	315,431	100.0	100.0	X	X	X	X	X	X	E13
242,642	216,395	100.0	100.0	X	X	X	X	X	X	E14
276,669	287,574	100.0	100.0	X	X	X	X	X	X	E15
419,136	228,897	100.0	100.0	X	X	X	66.7	105.0	55.9	E16, 17
242,915	213,921	100.0	100.0	X	86.8	66.3	65.0	62.2	53.7	E18
320,754	X	100.0	100.0	X	95.5	55.3	56.4	87.4	X	E19
274,208	234,645	100.0	100.0	68.0	74.0	76.3	75.5	71.7	59.8	E21
311,731	286,347	100.0	100.0	X	X	70.7	71.1	79.4	68.9	E22
-	X	100.0	100.0	X	X	X	X	-	X	E23
265,481	264,924	100.0	100.0	82.4	76.6	70.2	71.8	83.7	79.7	E24
302,465	277,442	100.0	100.0	99.5	95.1	75.0	85.8	83.1	72.4	E25
321,310	284,705	100.0	100.0	98.8	X	77.7	84.2	82.8	70.2	E26
364,526	329,527	100.0	100.0	69.6	72.7	69.6	78.3	87.7	78.2	E27
X	X	100.0	100.0	X	X	X	X	X	X	E28
278,157	291,128	100.0	100.0	87.9	69.9	70.6	57.9	66.2	66.6	E29
-	X	100.0	100.0	85.4	81.3	56.6	59.9	-	X	E30
270,881	222,936	100.0	100.0	76.7	80.7	59.0	X	63.2	50.6	E31
318,838	299,777	100.0	100.0	X	X	X	X	X	X	E32, 20
330,721	316,243	100.0	100.0	110.0	102.3	130.4	110.8	117.4	102.0	I-1
192,560	185,237	100.0	100.0	72.5	79.5	60.4	55.6	71.4	65.9	I-2

第5表 産業大中分類及び性別常用労働者

	産 業	2020年 平均	2021年 平均	20			
				0			
				1 月	2 月	3 月	4 月
常用労働者 5人以上	T L 調査 産 業 計	17.7	17.6	16.5	17.1	18.1	18.7
	D 建設 設 業	20.1	20.1	17.6	20.3	20.5	20.9
	E 製 造 業	18.6	18.6	17.0	18.5	19.5	20.1
	F 電 気 ・ ガ ス ・ 熱 供 給 ・ 水 道 業	18.4	18.5	18.1	17.8	17.2	19.6
	G 情 報 通 信 業	18.2	18.9	17.1	17.8	20.1	19.8
	H 運 輸 業 , 郵 便 業	19.6	19.2	17.7	18.2	19.3	20.1
	I 卸 売 業 , 小 売 業	18.1	17.7	17.0	17.3	17.6	18.4
	J 金 融 業 , 保 険 業	18.4	18.3	18.4	16.7	18.7	19.4
	K 不 動 産 業 , 物 品 賃 貸 業	18.2	17.4	15.4	17.1	16.4	18.5
	L 学 術 研 究 , 専 門 ・ 技 術 サ ー ビ ス 業	18.9	18.5	17.0	18.1	19.5	20.1
	M 宿 泊 業 , 飲 食 サ ー ビ ス 業	12.8	13.2	12.7	12.0	14.1	13.6
	N 生 活 関 連 サ ー ビ ス 業 , 娛 楽 業	15.7	15.9	14.7	14.5	15.3	16.4
	O 教 育 , 学 習 支 援 業	16.4	15.2	14.6	14.4	16.1	16.8
	P 医 療 , 福 祉 社	17.0	17.1	16.3	16.2	16.9	18.1
	Q 複 合 サ ー ビ ス 事 業	17.8	18.0	17.3	15.9	19.2	18.4
	R サ ー ビ ス 業 (他 に 分 類 さ れ な い も の )	17.5	18.0	17.1	17.8	18.6	19.0
	E09,10 食 料 品 製 造 業 ・ 飲 料 ・ た ば こ ・ 飼 料 製 造 業	18.0	18.2	17.3	17.0	16.6	19.3
	E11 織 維 工 業	18.5	18.9	18.1	18.3	19.7	20.4
	E12 木 材 ・ 木 製 品 製 造 業 (家 具 を 除 く)	20.0	18.7	15.4	19.6	17.8	20.4
	E13 家 具 ・ 装 備 品 製 造 業	18.5	18.7	17.0	18.2	20.9	20.2
	E14 パ ル プ ・ 紙 ・ 紙 加 工 品 製 造 業	18.8	18.6	16.0	18.3	19.0	19.7
	E15 印 刷 ・ 同 関 連 業	18.8	18.9	15.9	19.7	18.5	20.7
	E16,17 化 学 工 業 ・ 石 油 製 品 ・ 石 炭 製 品 製 造 業	18.5	18.8	16.9	18.5	18.9	21.8
	E18 プ ラ ス チ ッ ク 製 品 製 造 業	18.7	18.6	16.9	18.7	19.8	20.8
	E19 ゴ ム 製 品 製 造 業	18.7	18.8	16.9	18.3	20.1	20.0
	E21 窯 業 ・ 土 石 製 品 製 造 業	18.9	18.7	16.9	18.5	19.5	19.5
	E22 鉄 鋼 製 造 業	18.9	19.1	17.4	19.1	20.2	20.5
E23 非 鉄 金 属 製 造 業	18.8	19.0	17.5	18.6	19.0	21.1	
E24 金 属 製 品 製 造 業	18.4	18.4	16.6	19.1	19.4	19.5	
E25 は ん 用 機 械 器 具 製 造 業	18.7	18.6	16.3	18.7	18.7	19.7	
E26 生 産 用 機 械 器 具 製 造 業	19.1	19.1	16.5	19.7	19.4	19.8	
E27 業 務 用 機 械 器 具 製 造 業	18.1	18.7	16.8	17.9	19.0	20.3	
E28 電 子 部 品 ・ デ バ イ ス ・ 電 子 回 路 製 造 業	19.4	18.4	17.1	19.4	19.2	20.2	
E29 電 気 機 械 器 具 製 造 業	18.3	18.2	16.0	18.6	18.9	19.8	
E30 情 報 通 信 機 械 器 具 製 造 業	18.4	18.6	18.0	17.3	18.1	20.3	
E31 輸 送 用 機 械 器 具 製 造 業	18.5	18.6	17.5	18.3	20.4	20.4	
E32,20 そ の 他 の 製 造 業 ・ な め し 革 ・ 同 製 品 ・ 毛 皮 製 造 業	18.9	18.3	16.7	19.0	19.2	19.2	
I-1 卸 売 業	18.5	18.6	17.2	18.1	18.6	19.9	
I-2 小 売 業	17.8	17.1	16.9	16.7	17.0	17.4	
常用労働者 30人以上	T L 調査 産 業 計	17.9	17.9	16.8	17.3	18.4	19.1
	D 建設 設 業	19.4	19.7	17.9	19.3	20.2	20.8
	E 製 造 業	18.5	18.7	17.2	18.5	19.7	20.2
	F 電 気 ・ ガ ス ・ 熱 供 給 ・ 水 道 業	18.4	18.2	18.0	17.0	16.8	19.6
	G 情 報 通 信 業	18.1	18.9	17.4	17.7	20.0	20.1
	H 運 輸 業 , 郵 便 業	19.5	19.0	17.6	17.8	19.3	20.0
	I 卸 売 業 , 小 売 業	18.0	17.9	17.2	17.1	17.5	18.4
	J 金 融 業 , 保 険 業	18.6	18.1	18.2	16.8	18.6	18.6
	K 不 動 産 業 , 物 品 賃 貸 業	17.5	17.8	16.4	17.3	17.4	19.1
	L 学 術 研 究 , 専 門 ・ 技 術 サ ー ビ ス 業	18.9	18.6	17.1	17.8	20.0	20.3
	M 宿 泊 業 , 飲 食 サ ー ビ ス 業	12.8	13.2	12.9	11.9	14.5	13.8
	N 生 活 関 連 サ ー ビ ス 業 , 娛 楽 業	15.1	15.4	14.7	14.3	14.9	16.1
	O 教 育 , 学 習 支 援 業	16.7	15.3	14.6	14.6	16.5	17.1
	P 医 療 , 福 祉 社	17.5	17.7	17.1	16.6	17.3	18.9
	Q 複 合 サ ー ビ ス 事 業	18.8	18.5	18.4	16.7	19.6	18.7
	R サ ー ビ ス 業 (他 に 分 類 さ れ な い も の )	17.6	17.8	16.7	17.5	18.3	19.0
	E09,10 食 料 品 製 造 業 ・ 飲 料 ・ た ば こ ・ 飼 料 製 造 業	18.4	18.4	17.9	17.6	17.3	19.5
	E11 織 維 工 業	18.1	18.8	17.4	18.9	19.3	20.6
	E12 木 材 ・ 木 製 品 製 造 業 (家 具 を 除 く)	19.2	19.2	16.9	20.0	19.5	20.8
	E13 家 具 ・ 装 備 品 製 造 業	18.2	18.4	17.2	17.4	21.5	19.8
	E14 パ ル プ ・ 紙 ・ 紙 加 工 品 製 造 業	18.9	19.0	16.6	18.7	19.4	20.2
	E15 印 刷 ・ 同 関 連 業	19.3	19.1	16.1	20.3	19.3	20.8
	E16,17 化 学 工 業 ・ 石 油 製 品 ・ 石 炭 製 品 製 造 業	18.5	18.8	17.0	18.0	19.1	22.0
	E18 プ ラ ス チ ッ ク 製 品 製 造 業	18.7	18.7	17.0	18.7	20.0	20.9
	E19 ゴ ム 製 品 製 造 業	18.6	18.7	16.9	18.3	20.1	19.8
	E21 窯 業 ・ 土 石 製 品 製 造 業	18.5	18.9	17.1	18.6	19.9	19.5
	E22 鉄 鋼 製 造 業	19.0	19.1	17.4	18.8	20.5	20.2
E23 非 鉄 金 属 製 造 業	18.9	19.0	17.0	19.0	19.4	20.9	
E24 金 属 製 品 製 造 業	18.3	18.1	16.4	18.9	19.0	18.8	
E25 は ん 用 機 械 器 具 製 造 業	18.6	18.9	16.7	19.0	19.4	20.3	
E26 生 産 用 機 械 器 具 製 造 業	18.9	19.8	17.2	20.3	20.0	20.9	
E27 業 務 用 機 械 器 具 製 造 業	18.0	18.7	16.7	18.0	18.8	20.2	
E28 電 子 部 品 ・ デ バ イ ス ・ 電 子 回 路 製 造 業	19.5	18.4	17.2	19.7	19.1	20.3	
E29 電 気 機 械 器 具 製 造 業	18.2	18.1	15.9	18.5	19.0	19.7	
E30 情 報 通 信 機 械 器 具 製 造 業	18.4	18.6	18.0	17.3	18.1	20.3	
E31 輸 送 用 機 械 器 具 製 造 業	18.5	18.6	17.5	18.2	20.4	20.4	
E32,20 そ の 他 の 製 造 業 ・ な め し 革 ・ 同 製 品 ・ 毛 皮 製 造 業	19.0	19.4	18.0	20.0	20.2	20.2	
I-1 卸 売 業	18.2	18.2	17.2	17.6	18.3	19.4	
I-2 小 売 業	17.9	17.6	17.2	16.7	17.0	17.7	

1人平均月間出勤日数、実労働時間数（出勤日数・合計）

（単位：日）

合 計								産 業	
2		1 年 月 別							
5 月	6 月	7 月	8 月	9 月	10 月	11 月	12 月		
16.5	18.3	18.4	16.5	17.5	18.0	18.2	17.9	TL	常用労働者5人以上
18.8	21.0	20.9	18.7	20.2	20.6	21.1	20.5	D	
16.6	19.4	19.9	16.9	18.3	18.5	19.6	19.1	E	
18.6	18.1	19.9	18.2	18.2	18.6	19.6	18.8	F	
17.3	19.8	19.8	17.6	19.0	19.6	19.2	19.1	G	
17.8	20.0	20.0	18.4	19.4	19.6	19.9	19.8	H	
17.1	18.2	18.2	17.1	17.7	18.0	17.9	17.6	I	
17.9	18.9	19.4	17.2	17.8	18.4	18.2	18.7	J	
17.2	19.1	18.0	16.3	16.9	17.5	18.4	17.9	K	
15.9	19.4	19.8	16.9	18.5	19.2	18.9	18.6	L	
12.8	12.9	13.7	12.7	12.6	14.0	13.6	13.9	M	
14.8	15.9	16.8	15.7	15.4	16.6	17.0	17.4	N	
14.9	17.6	15.2	10.1	15.8	16.8	15.8	14.9	O	
16.5	17.5	17.6	16.9	16.9	17.3	17.3	17.1	P	
16.6	18.7	18.0	17.9	17.6	18.3	17.7	20.0	Q	
17.0	18.2	18.9	17.3	17.8	18.2	18.2	18.3	R	
17.4	17.6	19.3	18.1	18.2	18.6	19.0	19.5	E09,10	
17.8	19.9	19.1	16.5	19.2	19.6	19.8	19.1	E11	
16.5	20.7	19.7	16.3	19.0	19.4	20.5	19.3	E12	
16.3	20.4	20.2	16.0	18.5	18.0	20.1	18.6	E13	
17.1	19.8	19.1	17.2	18.1	19.0	19.6	20.1	E14	
16.6	19.6	19.4	16.9	19.9	19.5	20.0	19.6	E15	
16.8	19.3	19.6	17.5	18.6	19.1	19.2	18.8	E16,17	
15.9	20.3	19.2	16.1	18.7	18.4	19.7	19.0	E18	
16.1	20.2	20.3	16.0	19.4	19.5	20.1	18.4	E19	
17.3	19.4	20.0	16.7	18.6	19.0	19.6	18.8	E21	
17.1	20.1	20.3	17.3	19.3	19.2	19.9	19.5	E22	
16.7	20.8	20.5	15.8	19.2	19.2	20.1	19.5	E23	
16.7	19.6	19.4	16.8	17.7	17.5	19.8	19.1	E24	
16.0	19.6	19.8	16.6	20.0	19.4	19.9	19.1	E25	
17.0	19.7	19.7	17.7	19.3	19.1	20.1	20.6	E26	
17.4	19.3	19.7	17.8	18.6	19.3	19.3	19.2	E27	
18.2	17.7	20.1	18.1	16.1	18.3	19.4	18.0	E28	
15.4	19.5	19.6	14.6	19.3	19.0	19.6	18.4	E29	
18.2	18.5	20.1	17.4	18.4	18.8	19.2	19.0	E30	
16.4	19.3	20.4	17.0	17.5	18.0	19.3	19.0	E31	
16.8	18.7	18.8	16.1	18.0	18.8	19.2	18.7	E32,20	
17.2	19.5	19.4	17.6	18.7	19.2	19.0	18.4	I-1	
17.0	17.4	17.3	16.8	17.1	17.1	17.2	17.1	I-2	
16.7	18.6	18.7	16.6	17.8	18.1	18.5	18.2	TL	常用労働者30人以上
18.3	20.6	20.6	18.4	19.8	20.1	20.5	19.9	D	
16.6	19.5	20.0	16.9	18.3	18.6	19.6	19.1	E	
18.7	17.1	19.9	18.4	17.8	17.9	18.9	18.3	F	
17.1	20.2	19.9	17.5	19.0	19.6	19.4	19.1	G	
17.8	19.9	19.7	18.3	19.0	19.1	19.5	19.6	H	
17.6	18.3	18.2	17.6	17.9	18.0	18.4	18.0	I	
17.2	18.9	19.0	17.0	18.2	18.4	18.0	18.7	J	
16.8	18.9	18.6	17.2	17.5	18.0	18.5	18.1	K	
16.1	19.7	19.6	16.8	18.7	19.6	19.1	18.6	L	
12.9	13.5	13.5	11.9	12.6	13.7	13.4	13.7	M	
14.0	15.2	16.0	14.6	16.1	16.1	16.6	16.5	N	
15.0	17.7	15.6	9.6	15.9	16.8	16.0	14.9	O	
16.8	18.1	18.3	17.7	17.7	17.8	17.9	17.6	P	
17.6	19.2	18.7	18.3	17.9	18.4	17.9	20.6	Q	
16.8	18.1	18.7	17.3	17.7	18.0	18.0	18.1	R	
17.9	18.4	19.4	18.1	18.3	18.6	19.0	19.4	E09,10	
16.9	20.0	19.8	16.4	19.1	18.9	19.9	18.5	E11	
16.7	20.9	20.0	16.8	19.8	19.1	20.4	19.5	E12	
15.8	20.1	19.8	15.6	17.8	17.3	20.0	18.2	E13	
17.7	20.2	19.5	18.0	18.5	19.3	20.1	20.6	E14	
16.9	20.0	19.0	17.1	20.0	19.4	20.3	20.1	E15	
16.8	19.2	19.6	18.0	18.5	19.2	19.0	18.7	E16,17	
15.8	20.4	19.4	15.9	18.7	18.5	19.8	18.8	E18	
15.8	20.0	20.3	16.0	19.4	19.4	20.1	18.4	E19	
17.5	19.8	20.4	16.7	19.0	19.3	19.9	18.6	E21	
17.1	20.0	20.4	17.4	19.2	19.2	20.0	19.6	E22	
16.3	20.6	20.5	15.8	19.5	19.0	20.0	19.5	E23	
16.3	19.4	19.2	16.0	17.4	17.5	19.6	18.4	E24	
16.2	20.0	20.1	16.6	20.0	19.4	20.0	19.3	E25	
17.7	20.1	20.5	17.3	20.4	20.6	20.9	20.8	E26	
17.2	19.1	19.7	17.8	18.7	19.5	19.3	19.2	E27	
18.4	17.6	20.2	18.1	15.9	18.2	19.4	17.9	E28	
15.0	19.4	19.6	14.3	19.2	18.9	19.4	18.3	E29	
18.2	18.5	20.1	17.5	18.2	18.7	19.2	19.0	E30	
16.4	19.3	20.4	17.1	17.5	18.1	19.4	19.0	E31	
17.7	19.8	20.4	17.0	19.2	19.8	20.4	19.4	E32,20	
17.3	18.8	19.0	17.5	18.1	18.5	18.9	18.3	I-1	
17.9	17.9	17.6	17.8	17.7	17.6	18.0	17.8	I-2	

第5表 産業大中分類及び性別常用労働者

	産 業	2020年 平均	2021年 平均	20			
				0			
				1 月	2 月	3 月	4 月
常用労働者 5人以上	T L 調査 産 業 計	18.6	18.5	17.2	18.0	19.1	19.7
	D 建設 設 業	20.7	20.6	18.1	20.9	21.1	21.5
	E 製 造 業	18.8	18.9	17.3	18.7	19.9	20.4
	F 電 気 ・ ガ ス ・ 熱 供 給 ・ 水 道 業	18.5	18.6	18.2	17.9	17.1	19.6
	G 情 報 通 信 業	18.4	19.1	17.2	17.8	20.3	20.1
	H 運 輸 業 ， 郵 便 業	20.0	19.6	18.1	18.6	19.8	20.5
	I 卸 売 業 ， 小 売 業	18.9	18.8	17.9	18.3	18.9	19.6
	J 金 融 業 ， 保 険 業	19.0	19.2	19.6	17.4	19.4	20.2
	K 不 動 産 業 ， 物 品 賃 貸 業	18.5	18.2	16.1	18.0	17.5	19.2
	L 学 術 研 究 ， 専 門 ・ 技 術 サ ー ビ ス 業	19.3	18.9	17.3	18.4	20.1	20.6
	M 宿 泊 業 ， 飲 食 サ ー ビ ス 業	13.5	13.4	13.0	12.1	14.5	14.0
	N 生 活 関 連 サ ー ビ ス 業 ， 娛 楽 業	16.2	15.5	14.3	13.5	15.3	16.0
	O 教 育 ， 学 習 支 援 業	17.2	15.7	15.0	14.6	16.9	17.6
	P 医 療 ， 福 祉 社	17.4	17.5	16.9	16.7	17.7	18.5
	Q 複 合 サ ー ビ ス 事 業	19.1	19.0	18.7	17.1	20.5	19.3
	R サ ー ビ ス 業 (他 に 分 類 さ れ な い も の)	18.5	18.5	17.7	18.1	18.9	19.6
	E09.10 食 料 品 製 造 業 ・ 飲 料 ・ た ば こ ・ 飼 料 製 造 業	19.0	19.2	18.4	18.0	18.4	20.7
	E11 織 維 工 業	18.6	19.2	17.8	19.4	20.0	21.1
	E12 木 材 ・ 木 製 品 製 造 業 (家 具 を 除 く)	20.2	18.9	15.6	20.0	17.9	20.8
	E13 家 具 ・ 装 備 品 製 造 業	18.6	18.9	17.0	18.4	21.0	20.2
	E14 パ ル プ ・ 紙 ・ 紙 加 工 品 製 造 業	19.7	19.5	16.7	19.8	19.6	21.0
	E15 印 刷 ・ 同 関 連 業	19.4	19.0	16.1	19.7	18.6	20.9
	E16.17 化 学 工 業 ・ 石 油 製 品 ・ 石 炭 製 品 製 造 業	19.1	19.0	17.6	19.5	19.2	20.7
	E18 プ ラ ス チ ッ ク 製 品 製 造 業	19.1	18.8	17.2	18.8	20.2	21.1
	E19 ゴ ム 製 品 製 造 業	19.0	18.9	17.1	18.2	20.3	20.0
	E21 窯 業 ・ 土 石 製 品 製 造 業	19.1	18.9	17.1	18.8	19.8	19.5
	E22 鉄 鋼 製 造 業	18.9	19.3	17.5	19.1	20.3	20.6
	E23 非 鉄 金 属 製 造 業	18.8	19.0	17.5	18.9	19.5	21.1
E24 金 属 製 品 製 造 業	18.5	18.5	16.9	19.0	19.6	19.6	
E25 は ん 用 機 械 器 具 製 造 業	18.8	18.8	16.5	18.8	18.9	20.0	
E26 生 産 用 機 械 器 具 製 造 業	19.4	19.5	16.9	20.0	19.7	20.1	
E27 業 務 用 機 械 器 具 製 造 業	18.5	19.0	17.3	18.2	19.3	20.7	
E28 電 子 部 品 ・ デ バ イ ス ・ 電 子 回 路 製 造 業	19.5	18.4	17.1	19.5	19.2	20.3	
E29 電 気 機 械 器 具 製 造 業	18.5	18.4	16.2	18.6	19.4	19.9	
E30 情 報 通 信 機 械 器 具 製 造 業	18.6	18.8	18.2	17.4	18.4	20.5	
E31 輸 送 用 機 械 器 具 製 造 業	18.6	18.8	17.7	18.4	20.6	20.5	
E32.20 そ の 他 の 製 造 業 ・ な め し 革 ・ 同 製 品 ・ 毛 皮 製 造 業	19.3	18.8	17.5	19.8	19.8	19.8	
I-1 卸 売 業	19.1	19.3	17.9	18.8	19.4	20.8	
I-2 小 売 業	18.7	18.3	18.0	17.9	18.4	18.4	
常用労働者 30人以上	T L 調査 産 業 計	18.6	18.5	17.3	17.9	19.3	19.8
	D 建設 設 業	19.8	20.0	18.1	19.6	20.5	21.1
	E 製 造 業	18.7	18.9	17.4	18.7	20.1	20.4
	F 電 気 ・ ガ ス ・ 熱 供 給 ・ 水 道 業	18.6	18.2	18.1	17.1	16.7	19.6
	G 情 報 通 信 業	18.3	19.2	17.6	17.9	20.3	20.3
	H 運 輸 業 ， 郵 便 業	19.8	19.3	17.9	18.2	19.6	20.2
	I 卸 売 業 ， 小 売 業	18.9	18.6	17.9	17.7	18.6	19.4
	J 金 融 業 ， 保 険 業	18.9	18.9	19.5	17.4	19.2	19.0
	K 不 動 産 業 ， 物 品 賃 貸 業	17.8	18.2	16.7	17.9	17.4	19.5
	L 学 術 研 究 ， 専 門 ・ 技 術 サ ー ビ ス 業	19.1	18.8	17.3	17.9	20.3	20.5
	M 宿 泊 業 ， 飲 食 サ ー ビ ス 業	13.9	13.1	12.9	11.8	14.3	14.1
	N 生 活 関 連 サ ー ビ ス 業 ， 娛 楽 業	16.4	15.8	14.9	14.2	15.2	16.0
	O 教 育 ， 学 習 支 援 業	17.7	16.2	15.2	15.2	17.9	18.1
	P 医 療 ， 福 祉 社	17.7	18.3	17.6	17.1	18.1	19.6
	Q 複 合 サ ー ビ ス 事 業	19.4	19.0	19.0	17.2	20.2	19.0
	R サ ー ビ ス 業 (他 に 分 類 さ れ な い も の)	18.2	18.2	17.3	17.8	18.7	19.2
	E09.10 食 料 品 製 造 業 ・ 飲 料 ・ た ば こ ・ 飼 料 製 造 業	18.9	19.1	18.2	18.0	18.3	20.4
	E11 織 維 工 業	18.3	19.2	17.9	19.2	19.7	20.8
	E12 木 材 ・ 木 製 品 製 造 業 (家 具 を 除 く)	19.3	19.5	17.2	20.3	19.7	21.4
	E13 家 具 ・ 装 備 品 製 造 業	18.3	18.5	17.4	17.5	21.6	19.9
	E14 パ ル プ ・ 紙 ・ 紙 加 工 品 製 造 業	19.6	19.8	17.2	20.1	19.8	21.2
	E15 印 刷 ・ 同 関 連 業	19.8	19.4	16.5	20.2	19.5	21.0
	E16.17 化 学 工 業 ・ 石 油 製 品 ・ 石 炭 製 品 製 造 業	19.2	18.9	17.6	19.1	19.4	20.6
	E18 プ ラ ス チ ッ ク 製 品 製 造 業	18.8	18.8	17.1	18.9	20.2	21.1
	E19 ゴ ム 製 品 製 造 業	18.9	18.8	17.1	18.2	20.3	19.8
	E21 窯 業 ・ 土 石 製 品 製 造 業	18.7	19.1	17.2	18.9	20.1	19.7
	E22 鉄 鋼 製 造 業	19.1	19.2	17.5	18.8	20.6	20.3
	E23 非 鉄 金 属 製 造 業	18.8	19.0	17.0	19.1	20.0	20.8
E24 金 属 製 品 製 造 業	18.2	18.0	16.6	18.5	19.1	18.7	
E25 は ん 用 機 械 器 具 製 造 業	18.7	19.0	16.8	19.1	19.4	20.4	
E26 生 産 用 機 械 器 具 製 造 業	19.3	20.0	17.5	20.5	20.2	21.1	
E27 業 務 用 機 械 器 具 製 造 業	18.5	19.0	17.2	18.4	19.0	20.7	
E28 電 子 部 品 ・ デ バ イ ス ・ 電 子 回 路 製 造 業	19.6	18.4	17.2	19.7	19.1	20.4	
E29 電 気 機 械 器 具 製 造 業	18.4	18.3	16.1	18.4	19.3	19.8	
E30 情 報 通 信 機 械 器 具 製 造 業	18.6	18.7	18.2	17.4	18.4	20.5	
E31 輸 送 用 機 械 器 具 製 造 業	18.6	18.8	17.6	18.3	20.6	20.5	
E32.20 そ の 他 の 製 造 業 ・ な め し 革 ・ 同 製 品 ・ 毛 皮 製 造 業	19.3	19.6	18.5	20.5	20.7	20.5	
I-1 卸 売 業	18.8	18.8	17.9	18.2	18.9	20.1	
I-2 小 売 業	19.0	18.3	17.9	17.1	18.2	18.5	

1人平均月間出勤日数、実労働時間数（出勤日数・男）

（単位：日）

男								産業		
2		1		年		月				別
5月	6月	7月	8月	9月	10月	11月	12月			
17.1	19.3	19.4	17.2	18.4	18.8	19.1	18.9	T L	常用労働者5人以上	
19.3	21.6	21.4	19.2	20.7	21.2	21.7	21.0	D		
16.8	19.6	20.1	17.1	18.5	18.8	19.8	19.4	E		
18.7	17.9	19.9	18.3	18.3	18.6	19.6	18.9	F		
17.3	20.2	20.3	17.7	19.3	20.0	19.5	19.2	G		
18.3	20.5	20.4	18.8	19.8	19.9	20.4	20.3	H		
17.9	19.4	19.5	17.9	18.8	19.1	19.0	18.8	I		
18.5	19.4	20.1	18.5	18.6	19.3	19.2	19.8	J		
17.6	19.8	18.6	17.4	17.6	18.1	19.4	18.7	K		
16.3	19.9	20.0	17.2	18.8	19.7	19.5	19.1	L		
13.1	13.1	13.7	13.1	12.7	13.9	13.4	14.0	M		
14.1	15.6	16.8	15.7	14.8	16.3	16.6	17.0	N		
15.1	17.9	15.8	10.7	16.1	17.3	16.2	15.5	O		
17.0	18.4	17.9	17.3	17.5	17.6	17.5	17.6	P		
17.8	19.7	18.9	18.9	18.3	19.1	18.7	21.1	Q		
17.7	18.7	19.2	17.8	18.2	18.7	18.7	18.9	R		
18.6	18.9	20.0	18.8	19.2	19.6	20.0	20.3	E09, 10		
17.5	20.4	19.9	16.8	19.6	19.4	20.1	19.1	E11		
16.7	21.1	19.8	16.6	18.8	19.6	20.9	19.6	E12		
16.3	20.5	20.6	16.3	18.8	18.2	20.6	18.9	E13		
18.2	20.7	19.6	18.3	19.6	19.9	20.4	20.5	E14		
16.8	19.8	19.8	17.2	20.1	19.6	20.1	19.6	E15		
16.9	19.6	20.1	18.0	18.6	19.5	19.7	19.3	E16, 17		
16.0	20.6	19.3	16.2	18.7	18.6	20.0	19.1	E18		
16.2	20.3	20.4	16.2	19.7	19.7	20.2	18.5	E19		
17.4	19.7	20.4	16.9	18.9	19.4	20.0	19.1	E21		
17.2	20.2	20.4	17.4	19.3	19.3	20.0	19.6	E22		
16.6	20.7	20.3	15.9	19.1	19.1	19.9	19.5	E23		
16.7	19.6	19.3	16.8	18.1	17.9	19.6	19.0	E24		
16.2	19.8	19.9	16.7	20.1	19.5	20.0	19.2	E25		
17.3	20.0	20.1	18.1	19.7	19.5	20.5	21.1	E26		
17.8	19.5	20.1	18.0	18.8	19.7	19.7	19.7	E27		
18.4	17.7	20.2	18.1	15.9	18.3	19.5	18.0	E28		
15.5	19.8	19.7	14.8	19.5	19.2	19.9	18.6	E29		
18.4	18.6	20.3	17.6	18.5	19.0	19.3	19.2	E30		
16.5	19.4	20.5	17.2	17.6	18.2	19.5	19.2	E31		
17.3	19.3	19.3	16.4	18.6	19.1	19.7	19.1	E32, 20		
17.8	20.3	20.2	18.1	19.4	19.7	19.7	19.4	I-1		
18.1	18.6	18.7	17.7	18.2	18.5	18.3	18.2	I-2		
17.0	19.2	19.5	17.1	18.3	18.7	19.1	18.8	T L	常用労働者30人以上	
18.4	20.8	20.8	18.7	20.1	20.4	20.8	20.2	D		
16.7	19.6	20.2	17.0	18.5	18.8	19.8	19.2	E		
18.8	17.1	19.9	18.4	17.9	17.9	19.0	18.3	F		
17.3	20.5	20.2	17.6	19.2	19.9	19.7	19.2	G		
18.1	20.3	19.9	18.6	19.2	19.3	19.8	19.9	H		
18.3	19.1	19.1	18.1	18.5	18.8	19.0	18.7	I		
17.8	18.9	19.9	18.6	18.8	19.1	18.8	19.6	J		
17.0	19.3	19.1	17.6	17.8	18.5	18.9	18.5	K		
16.3	19.8	19.9	17.0	18.8	19.8	19.4	18.8	L		
13.2	13.0	13.4	12.5	12.0	13.3	13.0	14.0	M		
14.0	15.7	16.5	16.0	16.8	16.8	17.2	17.2	N		
15.4	18.4	16.5	10.6	16.5	17.6	16.6	15.9	O		
17.4	19.3	18.8	18.3	18.5	18.5	18.5	18.3	P		
18.0	19.6	19.2	18.8	18.3	19.0	18.5	21.1	Q		
17.2	18.2	19.0	17.7	18.0	18.4	18.5	18.5	R		
18.5	18.9	20.0	18.6	19.1	19.4	19.9	20.2	E09, 10		
17.1	20.3	20.3	16.8	19.7	19.3	20.4	18.8	E11		
16.9	21.3	20.3	17.0	19.9	19.4	20.7	19.9	E12		
15.8	20.4	20.1	15.7	17.9	17.4	20.3	18.3	E13		
18.7	21.0	19.7	18.9	19.8	20.0	20.7	20.8	E14		
17.2	20.3	19.4	17.3	20.4	19.6	20.5	20.2	E15		
16.9	19.3	19.9	18.1	18.2	19.3	19.4	19.0	E16, 17		
15.8	20.5	19.4	16.0	18.8	18.6	19.9	18.9	E18		
15.9	20.2	20.4	16.2	19.7	19.5	20.2	18.5	E19		
17.7	19.9	20.7	16.8	19.2	19.6	20.2	18.9	E21		
17.2	20.1	20.5	17.5	19.3	19.2	20.2	19.7	E22		
16.4	20.5	20.3	15.8	19.5	19.1	19.9	19.5	E23		
16.1	19.1	18.9	15.8	17.7	17.8	19.3	17.9	E24		
16.2	20.1	20.2	16.7	20.1	19.5	20.0	19.4	E25		
17.8	20.2	20.6	17.4	20.6	20.8	21.0	20.9	E26		
17.7	19.3	20.1	18.0	18.9	19.7	19.8	19.7	E27		
18.6	17.7	20.3	18.1	15.8	18.3	19.4	17.9	E28		
15.1	19.7	19.7	14.4	19.4	19.1	19.6	18.5	E29		
18.4	18.6	20.3	17.6	18.3	18.9	19.3	19.1	E30		
16.6	19.4	20.5	17.3	17.6	18.2	19.5	19.2	E31		
17.9	20.1	20.5	17.1	19.4	19.9	20.5	19.7	E32, 20		
17.7	19.3	19.6	17.8	18.7	19.1	19.4	18.8	I-1		
19.0	18.7	18.3	18.5	18.3	18.3	18.5	18.5	I-2		

第5表 産業大中分類及び性別常用労働者

	産 業	2020年 平均	2021年 平均	20			
				0			
				1 月	2 月	3 月	4 月
常用労働者 5人以上	T L 調査 産 業 計	16.5	16.5	15.6	15.9	16.6	17.4
	D 建設 設 業	17.8	17.8	15.5	17.8	18.0	18.4
	E 製 造 業	17.7	17.8	16.1	17.7	18.2	19.3
	F 電 気 ・ ガ ス ・ 熱 供 給 ・ 水 道 業	17.8	18.4	17.5	17.2	17.6	19.8
	G 情 報 通 信 業	17.5	18.2	16.7	17.7	19.7	19.1
	H 運 輸 業 , 郵 便 業	18.2	17.4	16.0	16.5	17.4	18.2
	I 卸 売 業 , 小 売 業	17.2	16.6	16.1	16.2	16.4	17.2
	J 金 融 業 , 保 険 業	18.0	17.7	17.5	16.3	18.3	18.9
	K 不 動 産 業 , 物 品 賃 貸 業	17.3	16.0	14.0	15.5	14.5	17.2
	L 学 術 研 究 , 専 門 ・ 技 術 サ ー ビ ス 業	18.1	17.5	16.1	17.2	18.1	18.9
	M 宿 泊 業 , 飲 食 サ ー ビ ス 業	12.4	13.1	12.5	11.9	13.9	13.5
	N 生 活 関 連 サ ー ビ ス 業 , 娯 楽 業	15.3	16.2	15.1	15.3	15.3	16.7
	O 教 育 , 学 習 支 援 業	15.7	14.9	14.2	14.3	15.4	16.3
	P 医 療 , 福 祉 社	16.9	16.9	16.2	16.1	16.7	18.0
	Q 複 合 サ ー ビ ス 事 業	16.2	16.6	15.4	14.4	17.5	17.2
	R サ ー ビ ス 業 (他 に 分 類 さ れ な い も の )	16.1	17.2	16.1	17.2	17.9	18.0
	E09.10 食 料 品 製 造 業 ・ 飲 料 ・ た ば こ ・ 飼 料 製 造 業	16.7	17.1	16.2	16.1	14.9	17.9
	E11 織 維 工 業	18.3	18.6	18.3	17.2	19.5	19.6
	E12 木 材 ・ 木 製 品 製 造 業 (家 具 を 除 く )	19.1	18.1	14.8	18.6	17.4	18.9
	E13 家 具 ・ 装 備 品 製 造 業	17.9	17.9	17.1	17.3	20.3	19.9
	E14 パ ル プ ・ 紙 ・ 紙 加 工 品 製 造 業	17.0	17.3	15.1	16.2	18.2	18.0
E15 印 刷 ・ 同 関 連 業	17.2	18.4	15.5	19.8	18.3	20.1	
E16.17 化 学 工 業 ・ 石 油 製 品 ・ 石 炭 製 品 製 造 業	17.3	18.3	15.8	16.8	18.4	23.5	
E18 プ ラ ス チ ッ ク 製 品 製 造 業	17.9	18.2	16.3	18.4	18.9	20.1	
E19 ゴ ム 製 品 製 造 業	18.1	18.3	16.4	18.7	19.3	20.0	
E21 窯 業 ・ 土 石 製 品 製 造 業	18.0	17.8	16.3	17.5	18.5	19.2	
E22 鉄 鋼 製 造 業	18.2	18.2	16.3	18.6	18.7	20.1	
E23 非 鉄 金 属 製 造 業	18.8	18.9	17.4	17.8	17.3	21.2	
E24 金 属 製 品 製 造 業	18.2	18.3	15.9	19.3	19.2	19.4	
E25 は ん 用 機 械 器 具 製 造 業	18.0	18.0	15.6	18.3	17.8	18.6	
E26 生 産 用 機 械 器 具 製 造 業	17.9	17.4	14.7	18.3	18.2	18.6	
E27 業 務 用 機 械 器 具 製 造 業	16.9	17.9	15.6	17.2	18.4	19.2	
E28 電 子 部 品 ・ デ バ イ ス ・ 電 子 回 路 製 造 業	19.1	18.3	17.0	19.4	19.4	19.8	
E29 電 気 機 械 器 具 製 造 業	17.7	17.7	15.5	18.6	17.8	19.5	
E30 情 報 通 信 機 械 器 具 製 造 業	17.1	18.0	17.0	17.1	17.0	19.5	
E31 輸 送 用 機 械 器 具 製 造 業	17.7	17.7	16.2	17.5	19.6	19.5	
E32.20 そ の 他 の 製 造 業 ・ な め し 革 ・ 同 製 品 ・ 毛 皮 製 造 業	18.3	17.3	15.3	17.5	18.1	18.0	
I-1 卸 売 業	17.4	17.4	16.1	17.0	17.4	18.5	
I-2 小 売 業	17.1	16.3	16.1	15.9	16.0	16.7	
常用労働者 30人以上	T L 調査 産 業 計	16.9	16.9	16.1	16.3	17.1	18.0
	D 建設 設 業	18.0	18.5	16.7	17.8	18.9	19.6
	E 製 造 業	17.8	18.0	16.4	18.0	18.6	19.6
	F 電 気 ・ ガ ス ・ 熱 供 給 ・ 水 道 業	17.7	18.1	17.5	16.7	17.4	19.8
	G 情 報 通 信 業	17.5	18.2	17.0	17.0	19.1	19.2
	H 運 輸 業 , 郵 便 業	18.5	17.7	16.4	16.3	17.8	18.9
	I 卸 売 業 , 小 売 業	17.3	17.2	16.6	16.6	16.6	17.6
	J 金 融 業 , 保 険 業	18.3	17.7	17.4	16.3	18.3	18.3
	K 不 動 産 業 , 物 品 賃 貸 業	16.7	17.2	15.6	16.2	17.3	18.2
	L 学 術 研 究 , 専 門 ・ 技 術 サ ー ビ ス 業	18.3	17.9	16.6	17.2	18.9	19.4
	M 宿 泊 業 , 飲 食 サ ー ビ ス 業	12.2	13.2	12.9	12.1	14.6	13.6
	N 生 活 関 連 サ ー ビ ス 業 , 娯 楽 業	14.1	14.9	14.6	14.4	14.6	16.1
	O 教 育 , 学 習 支 援 業	15.7	14.5	13.9	13.9	15.1	16.0
	P 医 療 , 福 祉 社	17.4	17.5	17.0	16.5	17.1	18.7
	Q 複 合 サ ー ビ ス 事 業	17.7	17.4	17.0	15.7	18.2	17.9
	R サ ー ビ ス 業 (他 に 分 類 さ れ な い も の )	16.8	17.3	16.0	17.1	17.6	18.6
	E09.10 食 料 品 製 造 業 ・ 飲 料 ・ た ば こ ・ 飼 料 製 造 業	17.7	17.7	17.5	17.2	16.2	18.5
	E11 織 維 工 業	17.8	18.1	16.5	18.3	18.6	20.2
	E12 木 材 ・ 木 製 品 製 造 業 (家 具 を 除 く )	19.0	18.1	15.5	18.7	18.8	18.9
	E13 家 具 ・ 装 備 品 製 造 業	17.8	17.7	16.7	16.9	20.7	19.2
	E14 パ ル プ ・ 紙 ・ 紙 加 工 品 製 造 業	16.9	17.8	15.7	16.5	18.6	18.5
E15 印 刷 ・ 同 関 連 業	18.3	18.5	15.5	20.4	19.0	20.3	
E16.17 化 学 工 業 ・ 石 油 製 品 ・ 石 炭 製 品 製 造 業	17.3	18.5	16.1	16.4	18.5	24.2	
E18 プ ラ ス チ ッ ク 製 品 製 造 業	18.5	18.5	16.7	18.4	19.5	20.4	
E19 ゴ ム 製 品 製 造 業	17.8	18.2	16.4	18.7	19.3	19.7	
E21 窯 業 ・ 土 石 製 品 製 造 業	17.3	17.9	16.3	17.3	19.0	18.6	
E22 鉄 鋼 製 造 業	18.4	18.1	16.2	17.9	19.2	19.7	
E23 非 鉄 金 属 製 造 業	18.9	18.7	16.7	18.9	17.0	21.0	
E24 金 属 製 品 製 造 業	18.5	18.3	15.8	19.7	19.0	19.2	
E25 は ん 用 機 械 器 具 製 造 業	18.2	18.4	16.3	18.4	19.1	19.7	
E26 生 産 用 機 械 器 具 製 造 業	17.4	18.9	16.0	19.1	18.6	20.2	
E27 業 務 用 機 械 器 具 製 造 業	16.9	17.8	15.4	17.1	18.3	19.0	
E28 電 子 部 品 ・ デ バ イ ス ・ 電 子 回 路 製 造 業	19.2	18.3	17.2	19.8	19.1	19.7	
E29 電 気 機 械 器 具 製 造 業	17.6	17.7	15.4	18.7	18.0	19.4	
E30 情 報 通 信 機 械 器 具 製 造 業	17.1	18.0	17.0	17.1	17.0	19.5	
E31 輸 送 用 機 械 器 具 製 造 業	17.6	17.7	16.1	17.4	19.6	19.5	
E32.20 そ の 他 の 製 造 業 ・ な め し 革 ・ 同 製 品 ・ 毛 皮 製 造 業	18.6	18.8	17.1	19.1	19.2	19.6	
I-1 卸 売 業	17.3	17.3	16.1	16.8	17.2	18.2	
I-2 小 売 業	17.3	17.2	16.9	16.4	16.3	17.3	

1人平均月間出勤日数、実労働時間数（出勤日数・女）

（単位：日）

女								産業		
2		1		年		月				別
5月	6月	7月	8月	9月	10月	11月	12月			
15.7	17.1	17.2	15.5	16.4	16.9	16.9	16.7	T L	常用労働者5人以上	
16.5	18.7	18.9	16.7	18.0	18.2	18.7	18.3	D		
16.1	18.6	19.0	16.2	17.6	17.8	18.8	18.4	E		
18.0	18.9	19.8	17.8	17.8	18.5	19.5	18.3	F		
17.2	18.7	18.7	17.3	18.3	18.6	18.4	18.6	G		
16.1	18.2	18.3	16.5	17.6	18.2	17.7	18.0	H		
16.3	17.1	16.9	16.4	16.7	16.9	16.8	16.4	I		
17.4	18.6	19.0	16.5	17.2	17.8	17.5	17.9	J		
16.5	17.8	17.0	14.5	15.6	16.4	16.8	16.5	K		
14.8	18.1	19.4	16.2	17.9	18.2	17.7	17.4	L		
12.7	12.8	13.7	12.5	12.6	14.0	13.7	13.8	M		
15.3	16.1	16.9	15.6	15.9	16.8	17.3	17.8	N		
14.7	17.4	14.8	9.7	15.4	16.4	15.4	14.4	O		
16.3	17.3	17.6	16.8	16.8	17.2	17.2	16.9	P		
15.1	17.5	17.0	16.7	16.7	17.1	16.4	18.5	Q		
15.9	17.4	18.2	16.5	17.0	17.3	17.3	17.2	R		
16.3	16.4	18.6	17.5	17.3	17.6	18.1	18.7	E09,10		
18.0	19.3	18.0	16.2	18.7	19.8	19.5	19.1	E11		
15.9	19.4	19.3	15.7	19.5	18.9	19.7	18.8	E12		
16.4	19.7	19.2	15.0	17.7	17.5	18.3	17.3	E13		
15.7	18.6	18.5	15.7	16.1	17.8	18.5	19.7	E14		
16.1	19.1	18.6	16.2	19.3	19.1	19.7	19.6	E15		
16.7	19.0	19.0	16.9	18.7	18.6	18.4	18.1	E16,17		
15.7	19.7	19.0	16.0	18.7	18.1	19.1	18.7	E18		
15.9	19.7	19.6	15.2	18.1	19.0	19.4	18.0	E19		
16.7	18.7	18.7	16.2	17.7	17.8	17.9	18.0	E21		
16.2	19.5	18.6	16.6	19.0	18.7	18.5	18.1	E22		
16.8	21.0	21.1	15.5	19.6	19.3	20.7	19.6	E23		
16.7	19.7	19.8	16.6	16.8	16.7	20.2	19.2	E24		
14.9	18.6	19.2	16.3	19.4	19.3	19.7	18.9	E25		
15.8	18.7	17.9	16.0	17.1	17.2	18.0	18.2	E26		
16.4	18.9	18.7	17.2	18.1	18.7	18.4	18.3	E27		
17.6	17.6	20.0	17.9	16.7	18.3	19.3	17.7	E28		
15.2	18.6	19.2	14.3	18.8	18.4	18.8	17.8	E29		
17.3	18.4	19.4	16.8	18.1	18.0	18.8	18.6	E30		
15.6	19.0	19.5	15.8	16.5	17.1	18.4	17.8	E31		
15.9	17.6	17.8	15.7	16.8	18.3	18.3	17.8	E32,20		
16.3	18.1	18.2	16.9	17.6	18.4	17.9	16.7	I-1		
16.3	16.6	16.3	16.2	16.3	16.2	16.4	16.3	I-2		
16.1	17.7	17.6	15.8	17.0	17.3	17.5	17.1	T L	常用労働者30人以上	
17.6	19.8	19.4	17.1	18.5	18.7	19.0	18.7	D		
16.2	19.0	19.3	16.3	17.7	18.0	19.0	18.5	E		
18.4	17.2	19.8	18.2	17.5	17.8	18.6	17.9	F		
16.6	19.2	19.0	17.2	18.2	18.7	18.6	18.6	G		
16.6	18.5	18.6	17.0	17.8	18.5	18.1	18.3	H		
17.1	17.6	17.4	17.2	17.3	17.4	17.8	17.4	I		
16.9	18.9	18.5	16.2	17.8	18.0	17.6	18.2	J		
16.4	18.2	17.8	16.6	16.9	17.2	17.8	17.5	K		
15.3	19.2	18.8	15.9	18.3	18.8	18.2	18.0	L		
12.7	13.7	13.5	11.6	12.9	13.9	13.6	13.6	M		
13.9	14.8	15.6	13.2	15.5	15.4	15.9	15.8	N		
14.5	16.9	14.6	8.4	15.2	16.0	15.4	13.9	O		
16.6	17.8	18.2	17.5	17.5	17.7	17.8	17.4	P		
16.6	18.4	17.7	17.2	17.0	17.2	16.7	19.6	Q		
16.2	17.9	18.1	16.6	17.1	17.3	17.4	17.3	R		
17.3	17.9	18.7	17.5	17.5	17.7	18.1	18.5	E09,10		
16.5	19.4	18.8	15.7	18.1	18.4	18.9	18.1	E11		
15.7	19.8	18.6	15.9	19.5	18.3	19.4	18.2	E12		
15.6	18.7	18.6	15.0	17.3	17.0	18.8	17.6	E13		
16.3	19.0	19.1	16.6	16.5	18.1	19.2	20.3	E14		
16.2	19.4	18.0	16.7	18.9	18.7	19.9	19.9	E15		
16.6	19.0	19.1	18.0	19.0	18.9	18.4	18.2	E16,17		
15.9	20.2	19.4	15.8	18.6	18.5	19.5	18.8	E18		
15.5	19.5	19.6	15.2	18.1	18.7	19.4	18.0	E19		
16.7	19.1	19.1	16.1	18.4	18.2	18.3	17.6	E21		
16.1	18.9	19.1	16.7	18.7	18.4	18.6	18.1	E22		
15.7	20.8	21.3	15.4	19.4	18.8	20.4	19.5	E23		
16.6	20.0	20.0	16.4	16.8	16.8	20.2	19.2	E24		
15.7	19.3	19.6	16.1	19.1	19.1	19.5	18.7	E25		
17.0	19.6	19.9	16.4	19.5	19.7	20.1	20.0	E26		
16.1	18.5	18.8	17.3	18.3	18.8	18.4	18.2	E27		
17.8	17.4	20.1	18.2	16.2	18.0	19.3	17.8	E28		
14.8	18.7	19.3	14.0	18.8	18.3	18.8	17.8	E29		
17.3	18.4	19.6	16.8	17.8	18.0	18.9	18.6	E30		
15.6	18.8	19.3	16.0	16.6	17.4	18.6	18.0	E31		
17.4	19.1	20.1	16.8	18.6	19.6	20.2	18.8	E32,20		
16.6	18.0	18.0	16.9	17.2	17.6	18.0	17.5	I-1		
17.3	17.4	17.1	17.4	17.3	17.2	17.7	17.4	I-2		

第5表 産業大中分類及び性別常用労働者

	産業	2020年 平均	2021年 平均	20			
				0			
				1月	2月	3月	4月
常用労働者 5人以上	T L 調査 産 業 計	137.5	138.1	129.4	134.0	142.1	147.1
	D 建設 設 業	167.2	165.1	145.8	167.2	169.7	171.7
	E 製 造 業	155.6	157.0	144.4	155.5	164.7	169.7
	F 電 気 ・ ガ ス ・ 熱 供 給 ・ 水 道 業	150.6	153.6	150.0	147.6	142.4	166.5
	G 情 報 通 信 業	155.0	159.5	145.2	150.0	172.2	167.6
	H 運 輸 業 , 郵 便 業	170.5	167.4	154.2	156.7	168.5	177.1
	I 卸 売 業 , 小 売 業	127.7	127.5	122.9	124.4	127.4	134.1
	J 金 融 業 , 保 険 業	141.5	140.8	141.0	129.0	142.8	150.2
	K 不 動 産 業 , 物 品 賃 貸 業	146.5	135.8	122.0	136.3	131.5	144.5
	L 学 術 研 究 , 専 門 ・ 技 術 サ ー ビ ス 業	155.1	154.3	142.9	152.0	163.6	166.5
	M 宿 泊 業 , 飲 食 サ ー ビ ス 業	75.3	78.0	74.5	69.6	83.6	80.0
	N 生 活 関 連 サ ー ビ ス 業 , 娛 楽 業	107.6	111.2	103.6	99.3	106.8	114.6
	O 教 育 , 学 習 支 援 業	123.1	122.5	116.2	118.2	130.7	142.1
	P 医 療 , 福 祉 社	127.0	125.2	120.7	119.4	124.7	133.7
	Q 複 合 サ ー ビ ス 事 業	137.7	140.1	134.1	122.8	150.1	143.5
	R サ ー ビ ス 業 (他 に 分 類 さ れ な い も の)	134.6	141.6	135.3	140.2	147.2	148.0
	E09,10 食 料 品 製 造 業 ・ 飲 料 ・ た ば こ ・ 飼 料 製 造 業	144.9	146.2	142.0	135.8	134.6	155.9
	E11 織 維 工 業	143.2	147.5	141.5	142.0	156.2	160.3
	E12 木 材 ・ 木 製 品 製 造 業 (家 具 を 除 く)	167.6	143.9	118.5	145.0	133.9	149.0
	E13 家 具 ・ 装 備 品 製 造 業	159.0	155.2	139.3	146.2	173.0	167.7
	E14 パ ル プ ・ 紙 ・ 紙 加 工 品 製 造 業	147.8	143.4	120.8	138.7	145.6	152.8
	E15 印 刷 ・ 同 関 連 業	157.1	159.6	130.9	165.2	155.8	179.5
	E16,17 化 学 工 業 ・ 石 油 製 品 ・ 石 炭 製 品 製 造 業	147.7	146.8	136.3	146.8	140.7	150.6
	E18 プ ラ ス チ ッ ク 製 品 製 造 業	151.7	152.0	139.1	152.4	163.8	170.6
	E19 ゴ ム 製 品 製 造 業	160.9	164.3	151.0	162.4	177.2	171.7
	E21 窯 業 ・ 土 石 製 品 製 造 業	156.4	158.3	141.3	155.3	163.7	162.7
	E22 鉄 鋼 製 造 業	156.5	164.3	148.5	162.3	172.9	175.8
E23 非 鉄 金 属 製 造 業	166.5	170.9	158.2	170.4	173.1	189.1	
E24 金 属 製 品 製 造 業	146.9	147.0	135.3	150.2	153.8	153.5	
E25 は ん 用 機 械 器 具 製 造 業	159.8	162.3	140.2	160.8	160.6	169.5	
E26 生 産 用 機 械 器 具 製 造 業	156.6	155.5	134.3	157.8	155.1	162.8	
E27 業 務 用 機 械 器 具 製 造 業	154.4	156.6	142.2	150.3	161.3	169.7	
E28 電 子 部 品 ・ デ バ イ ス ・ 電 子 回 路 製 造 業	162.7	154.8	142.3	163.0	160.2	170.8	
E29 電 気 機 械 器 具 製 造 業	153.8	155.4	135.4	158.5	162.3	169.8	
E30 情 報 通 信 機 械 器 具 製 造 業	161.2	165.3	162.5	152.4	161.4	181.4	
E31 輸 送 用 機 械 器 具 製 造 業	159.8	162.7	153.4	160.4	178.9	178.3	
E32,20 そ の 他 の 製 造 業 ・ な め し 革 ・ 同 製 品 ・ 毛 皮 製 造 業	152.1	150.0	133.4	156.2	157.5	157.0	
I-1 卸 売 業	146.8	146.2	135.7	143.5	148.0	158.2	
I-2 小 売 業	115.1	115.0	114.3	111.7	113.8	118.2	
常用労働者 30人以上	T L 調 査 産 業 計	143.8	144.9	136.3	139.9	149.8	155.7
	D 建 設 設 業	169.1	169.8	154.0	166.8	175.8	177.0
	E 製 造 業	157.4	160.7	148.5	158.5	169.5	173.6
	F 電 気 ・ ガ ス ・ 熱 供 給 ・ 水 道 業	154.6	154.0	151.9	144.4	142.6	166.5
	G 情 報 通 信 業	158.5	161.1	148.9	151.4	172.7	172.0
	H 運 輸 業 , 郵 便 業	171.5	166.1	155.0	155.6	168.3	176.7
	I 卸 売 業 , 小 売 業	126.3	128.9	124.2	122.7	126.9	135.1
	J 金 融 業 , 保 険 業	139.5	138.2	136.6	127.2	141.5	142.9
	K 不 動 産 業 , 物 品 賃 貸 業	136.7	137.8	126.1	132.1	137.3	147.6
	L 学 術 研 究 , 専 門 ・ 技 術 サ ー ビ ス 業	161.3	154.5	140.5	147.2	165.5	168.2
	M 宿 泊 業 , 飲 食 サ ー ビ ス 業	80.5	80.0	78.5	72.5	87.7	83.6
	N 生 活 関 連 サ ー ビ ス 業 , 娛 楽 業	97.9	112.3	106.2	102.6	107.1	116.1
	O 教 育 , 学 習 支 援 業	130.1	131.0	123.5	127.2	142.4	154.3
	P 医 療 , 福 祉 社	136.7	133.8	131.3	127.3	131.8	144.0
	Q 複 合 サ ー ビ ス 事 業	144.9	143.3	142.4	126.3	152.8	144.7
	R サ ー ビ ス 業 (他 に 分 類 さ れ な い も の)	135.1	139.2	130.5	135.8	143.2	147.5
	E09,10 食 料 品 製 造 業 ・ 飲 料 ・ た ば こ ・ 飼 料 製 造 業	152.1	152.6	150.0	143.0	143.4	162.7
	E11 織 維 工 業	139.0	153.4	142.4	152.0	159.6	168.7
	E12 木 材 ・ 木 製 品 製 造 業 (家 具 を 除 く)	165.2	162.8	143.0	167.3	166.0	177.9
	E13 家 具 ・ 装 備 品 製 造 業	158.6	158.3	148.5	147.5	185.7	173.1
	E14 パ ル プ ・ 紙 ・ 紙 加 工 品 製 造 業	150.8	151.6	129.8	145.2	152.2	161.0
	E15 印 刷 ・ 同 関 連 業	160.9	163.6	136.7	170.4	165.2	182.2
	E16,17 化 学 工 業 ・ 石 油 製 品 ・ 石 炭 製 品 製 造 業	149.2	148.2	137.8	144.5	141.1	150.5
	E18 プ ラ ス チ ッ ク 製 品 製 造 業	151.9	155.2	141.3	153.2	166.9	173.4
	E19 ゴ ム 製 品 製 造 業	161.6	164.6	151.0	162.4	177.2	172.0
	E21 窯 業 ・ 土 石 製 品 製 造 業	155.2	165.3	147.6	161.4	170.8	169.0
	E22 鉄 鋼 製 造 業	157.9	166.3	150.5	161.5	177.3	175.4
E23 非 鉄 金 属 製 造 業	172.0	176.7	160.1	181.1	183.0	193.2	
E24 金 属 製 品 製 造 業	149.2	146.3	137.9	151.6	152.8	150.1	
E25 は ん 用 機 械 器 具 製 造 業	162.2	167.8	146.0	167.3	171.1	178.7	
E26 生 産 用 機 械 器 具 製 造 業	157.7	167.6	146.8	165.3	162.7	180.5	
E27 業 務 用 機 械 器 具 製 造 業	154.8	158.3	143.6	152.9	161.8	170.7	
E28 電 子 部 品 ・ デ バ イ ス ・ 電 子 回 路 製 造 業	164.1	156.3	144.3	166.6	160.6	176.5	
E29 電 気 機 械 器 具 製 造 業	155.6	156.6	136.2	159.3	164.5	170.6	
E30 情 報 通 信 機 械 器 具 製 造 業	161.2	165.8	162.5	152.4	161.4	181.4	
E31 輸 送 用 機 械 器 具 製 造 業	160.2	163.9	154.3	160.7	180.1	179.3	
E32,20 そ の 他 の 製 造 業 ・ な め し 革 ・ 同 製 品 ・ 毛 皮 製 造 業	152.6	161.2	147.3	167.5	168.8	167.7	
I-1 卸 売 業	143.9	144.9	137.0	139.7	144.5	154.2	
I-2 小 売 業	112.5	116.7	114.5	109.8	113.4	120.5	

1人平均月間出勤日数、実労働時間数（総実労働時間数・合計）

（単位：時間）

合 計								産 業 別	
2		1		年		月			別
5 月	6 月	7 月	8 月	9 月	10 月	11 月	12 月		
129.4	143.3	144.4	128.1	136.4	139.9	142.2	140.9	T L	
153.0	172.8	172.0	153.6	164.8	168.6	173.1	169.2	D	
140.6	163.4	168.6	143.2	152.5	154.7	164.6	162.5	E	
154.1	147.7	165.7	151.0	150.3	153.8	162.1	155.1	F	
148.6	167.3	165.7	148.3	161.2	164.9	161.4	161.8	G	
154.9	174.1	178.5	159.3	168.2	169.1	173.5	174.7	H	
122.6	131.4	131.0	122.3	128.3	128.6	129.5	127.3	I	
138.5	143.6	149.0	133.8	136.9	140.5	141.1	142.8	J	
130.7	149.3	140.6	126.0	129.2	137.6	142.6	139.0	K	
133.2	159.9	162.4	141.4	152.7	162.4	159.1	155.9	L	
75.7	74.4	80.7	75.4	73.6	83.2	81.8	83.0	M	
104.2	114.5	117.7	110.9	109.8	114.4	118.2	121.0	N	
122.6	144.6	118.0	72.8	126.9	137.6	124.9	116.4	O	
122.7	127.9	128.0	124.0	123.0	126.0	126.1	125.1	P	
129.2	144.3	141.9	137.2	136.0	143.4	139.5	159.0	Q	
133.9	141.5	148.4	135.4	138.6	142.7	142.9	144.8	R	
141.3	141.7	153.4	146.1	145.4	148.5	151.7	157.2	E09,10	
138.0	152.5	148.6	127.2	147.8	149.9	155.5	150.9	E11	
124.2	155.2	155.5	124.7	146.0	156.9	166.0	155.4	E12	
135.3	172.8	173.0	132.2	151.3	145.1	170.6	157.1	E13	
131.2	152.3	146.6	131.0	139.2	146.3	154.8	161.5	E14	
143.9	164.1	163.5	142.6	164.3	164.7	172.0	169.5	E15	
139.9	148.4	155.9	139.9	145.2	151.8	155.6	150.1	E16,17	
130.8	165.7	158.2	130.8	149.4	146.8	160.4	155.9	E18	
138.4	175.2	178.8	141.8	167.2	167.3	177.9	164.1	E19	
145.4	162.8	171.2	144.4	158.4	164.5	169.0	161.6	E21	
147.0	173.7	176.7	148.4	164.5	163.7	170.2	168.0	E22	
151.3	187.4	185.0	144.8	168.4	168.7	178.6	174.3	E23	
132.8	154.8	157.1	136.6	139.3	138.3	156.6	155.6	E24	
137.4	167.8	171.7	146.0	176.6	171.9	176.3	170.3	E25	
140.1	161.4	159.6	148.3	158.7	154.5	163.1	166.2	E26	
147.4	162.5	161.6	146.6	153.1	162.0	161.8	160.6	E27	
153.2	149.2	169.6	153.2	135.5	154.1	164.0	152.7	E28	
132.2	166.4	167.1	126.2	164.1	159.2	165.4	158.0	E29	
160.9	168.1	175.4	158.2	162.7	165.2	168.0	166.8	E30	
143.7	169.1	179.4	149.2	150.2	155.2	167.9	166.9	E31	
135.1	151.5	157.7	132.1	147.3	154.5	160.7	155.6	E32,20	
136.1	153.5	153.1	137.6	147.1	148.5	148.6	144.1	I-1	
113.5	116.5	116.2	112.0	115.7	115.3	116.5	116.4	I-2	
135.2	150.4	151.8	133.4	143.3	146.1	149.6	148.0	T L	
155.6	176.8	177.6	158.8	170.5	173.7	177.2	173.6	D	
143.5	167.3	173.6	146.0	155.8	158.6	168.2	165.5	E	
158.0	143.4	165.7	156.0	150.5	152.1	160.7	155.8	F	
146.9	169.6	166.4	148.5	161.9	166.3	164.9	162.8	G	
155.3	173.5	174.6	157.6	164.1	165.9	171.7	174.5	H	
126.7	131.3	130.9	126.6	129.4	130.4	132.8	129.8	I	
132.3	142.2	144.2	131.5	139.2	139.9	140.1	141.1	J	
129.9	147.0	145.0	132.9	134.2	139.1	142.4	140.2	K	
135.8	162.2	162.9	139.3	154.3	163.4	159.5	155.5	L	
79.8	78.8	80.4	74.1	74.4	83.1	82.2	85.9	M	
101.3	109.3	117.3	110.3	118.3	118.2	121.9	122.3	N	
132.0	155.3	127.5	71.3	137.2	142.4	135.1	125.2	O	
129.4	135.7	137.6	134.4	133.3	133.7	133.6	132.6	P	
134.8	146.8	145.4	138.0	137.1	145.4	141.2	165.9	Q	
131.5	139.7	145.5	134.8	137.3	140.6	141.6	142.8	R	
148.5	150.9	159.4	151.0	151.1	153.4	155.7	161.4	E09,10	
138.2	161.4	162.2	132.3	154.6	152.2	164.2	153.3	E11	
142.8	176.4	169.2	141.1	166.5	163.4	174.4	165.6	E12	
137.1	177.9	175.7	132.6	150.1	143.6	170.0	157.7	E13	
140.7	160.2	155.1	140.5	145.6	152.8	165.2	171.8	E14	
143.9	170.0	164.9	144.0	168.9	166.4	175.7	175.1	E15	
142.9	148.6	157.8	146.1	147.6	153.5	157.0	150.9	E16,17	
132.6	168.9	162.4	133.2	153.2	151.9	165.6	159.6	E18	
138.4	176.4	178.8	141.8	167.2	168.1	177.9	164.1	E19	
152.2	172.3	180.1	149.6	167.6	171.9	176.0	165.9	E21	
148.7	174.8	179.7	151.9	166.2	165.4	173.3	171.1	E22	
154.5	192.6	193.0	149.6	175.2	173.2	184.0	180.6	E23	
131.4	157.5	158.5	132.2	137.0	138.7	155.3	152.9	E24	
144.1	176.5	178.5	149.0	178.5	173.4	177.7	173.6	E25	
151.4	172.5	176.1	148.0	175.5	176.4	176.3	176.2	E26	
147.5	162.6	164.0	148.3	156.1	165.4	164.6	162.5	E27	
156.2	150.2	171.6	155.0	135.3	154.8	165.0	152.9	E28	
130.9	168.2	170.2	125.9	166.5	160.9	166.8	159.4	E29	
160.9	168.1	176.7	159.9	162.7	166.1	169.3	167.8	E30	
145.0	169.7	180.9	151.1	151.2	156.8	169.4	168.4	E31	
144.7	160.8	170.7	140.0	159.8	166.4	173.3	165.8	E32,20	
137.0	148.9	150.5	137.9	145.0	148.6	150.3	145.3	I-1	
119.0	117.7	115.6	117.8	117.6	116.8	119.8	118.3	I-2	

第5表 産業大中分類及び性別常用労働者

	産 業	2020年 平均	2021年 平均	20			
				0			
				1 月	2 月	3 月	4 月
常用労働者 5人以上	T L 調査 産 業 計	154.5	155.1	144.7	150.7	160.6	165.5
	D 建設 設 業	175.2	172.5	152.6	175.2	177.7	179.9
	E 製 造 業	161.6	163.4	150.6	161.8	172.5	176.6
	F 電 気 ・ ガ ス ・ 熱 供 給 ・ 水 道 業	152.5	154.8	151.7	149.2	142.7	167.4
	G 情 報 通 信 業	160.1	164.2	149.0	153.1	176.5	173.8
	H 運 輸 業 , 郵 便 業	181.5	176.8	163.5	166.1	178.6	186.3
	I 卸 売 業 , 小 売 業	149.5	147.6	142.8	144.2	149.6	155.5
	J 金 融 業 , 保 険 業	156.7	160.2	164.1	145.4	160.5	169.6
	K 不 動 産 業 , 物 品 賃 貸 業	154.3	147.9	133.1	149.6	146.5	156.7
	L 学 術 研 究 , 専 門 ・ 技 術 サ ー ビ ス 業	166.6	162.7	150.1	159.9	174.6	177.2
	M 宿 泊 業 , 飲 食 サ ー ビ ス 業	88.6	90.0	85.5	79.5	96.6	92.5
	N 生 活 関 連 サ ー ビ ス 業 , 娛 楽 業	117.7	117.1	107.6	101.2	110.8	119.7
	O 教 育 , 学 習 支 援 業	133.0	133.9	126.2	127.9	144.8	158.5
	P 医 療 , 福 祉 社	138.1	134.8	132.5	128.7	135.9	141.9
	Q 複 合 サ ー ビ ス 事 業	157.6	158.8	155.7	139.9	170.2	160.9
	R サ ー ビ ス 業 (他 に 分 類 さ れ な い も の)	152.3	153.7	148.4	152.4	158.8	162.8
	E09,10 食 料 品 製 造 業 ・ 飲 料 ・ た ば こ ・ 飼 料 製 造 業	160.6	163.3	161.3	151.6	156.3	174.8
	E11 織 維 工 業	149.6	161.4	149.5	161.3	170.0	175.8
	E12 木 材 ・ 木 製 品 製 造 業 (家 具 を 除 く)	171.2	148.0	121.5	149.5	136.0	153.5
	E13 家 具 ・ 装 備 品 製 造 業	161.7	161.7	143.2	151.6	178.4	171.6
	E14 パ ル プ ・ 紙 ・ 紙 加 工 品 製 造 業	162.4	164.0	136.4	161.9	161.6	175.6
	E15 印 刷 ・ 同 関 連 業	169.2	167.3	135.4	172.4	162.9	188.5
	E16,17 化 学 工 業 ・ 石 油 製 品 ・ 石 炭 製 品 製 造 業	153.8	156.0	144.0	157.1	149.2	165.7
	E18 プ ラ ス チ ッ ク 製 品 製 造 業	162.0	161.1	147.3	160.3	174.4	179.9
	E19 ゴ ム 製 品 製 造 業	165.7	168.9	155.7	165.5	182.5	175.3
	E21 窯 業 ・ 土 石 製 品 製 造 業	160.2	166.1	148.5	163.0	171.0	170.0
	E22 鉄 鋼 製 造 業	158.4	166.9	151.4	164.4	176.1	178.3
	E23 非 鉄 金 属 製 造 業	168.8	174.6	161.5	175.9	181.1	192.5
	E24 金 属 製 品 製 造 業	151.6	153.8	142.5	156.5	161.6	160.8
E25 は ん 用 機 械 器 具 製 造 業	164.4	167.2	145.2	166.9	167.3	175.7	
E26 生 産 用 機 械 器 具 製 造 業	162.2	160.7	140.1	162.5	159.3	168.2	
E27 業 務 用 機 械 器 具 製 造 業	161.8	162.7	149.9	156.7	166.7	176.3	
E28 電 子 部 品 ・ デ バ イ ス ・ 電 子 回 路 製 造 業	165.0	156.3	143.7	164.3	160.9	174.4	
E29 電 気 機 械 器 具 製 造 業	159.7	160.5	139.8	162.0	168.6	173.4	
E30 情 報 通 信 機 械 器 具 製 造 業	164.8	169.4	166.5	155.4	165.2	185.3	
E31 輸 送 用 機 械 器 具 製 造 業	163.1	165.6	156.4	163.0	181.9	181.3	
E32,20 そ の 他 の 製 造 業 ・ な め し 革 ・ 同 製 品 ・ 毛 皮 製 造 業	161.3	159.7	142.9	168.3	167.9	167.1	
I-1 卸 売 業	158.1	157.5	146.5	154.0	159.3	170.4	
I-2 小 売 業	140.5	137.7	138.6	133.7	139.9	140.3	
常用労働者 30人以上	T L 調査 産 業 計	157.9	158.6	148.6	153.4	165.5	170.1
	D 建設 設 業	174.7	174.3	158.5	172.2	181.1	181.4
	E 製 造 業	162.1	165.2	152.8	162.7	175.2	178.7
	F 電 気 ・ ガ ス ・ 熱 供 給 ・ 水 道 業	157.6	155.5	154.0	146.0	143.0	167.4
	G 情 報 通 信 業	163.1	166.2	152.9	156.4	177.9	176.8
	H 運 輸 業 , 郵 便 業	182.8	174.5	163.1	164.5	177.2	184.2
	I 卸 売 業 , 小 売 業	149.1	148.4	143.5	141.1	148.7	156.6
	J 金 融 業 , 保 険 業	155.4	157.9	158.2	145.1	160.9	160.1
	K 不 動 産 業 , 物 品 賃 貸 業	144.9	147.4	135.5	144.5	145.0	157.0
	L 学 術 研 究 , 専 門 ・ 技 術 サ ー ビ ス 業	164.9	158.9	144.4	151.5	170.7	172.9
	M 宿 泊 業 , 飲 食 サ ー ビ ス 業	98.7	90.7	89.4	81.9	99.8	97.2
	N 生 活 関 連 サ ー ビ ス 業 , 娛 楽 業	117.6	122.5	116.0	111.8	115.1	123.3
	O 教 育 , 学 習 支 援 業	140.2	144.1	135.0	139.6	159.1	170.4
	P 医 療 , 福 祉 社	145.0	142.8	140.3	134.6	140.9	151.2
	Q 複 合 サ ー ビ ス 事 業	161.7	158.9	159.7	140.0	168.9	159.4
	R サ ー ビ ス 業 (他 に 分 類 さ れ な い も の)	150.0	151.3	143.8	148.6	156.0	158.8
	E09,10 食 料 品 製 造 業 ・ 飲 料 ・ た ば こ ・ 飼 料 製 造 業	162.1	165.1	162.4	153.1	158.1	177.3
	E11 織 維 工 業	145.9	164.2	152.1	161.8	170.0	177.6
	E12 木 材 ・ 木 製 品 製 造 業 (家 具 を 除 く)	167.2	167.6	148.5	172.9	169.2	183.2
	E13 家 具 ・ 装 備 品 製 造 業	161.1	161.8	152.4	150.9	190.0	176.4
	E14 パ ル プ ・ 紙 ・ 紙 加 工 品 製 造 業	161.3	169.6	142.7	166.6	165.8	181.5
	E15 印 刷 ・ 同 関 連 業	172.5	174.6	145.1	180.1	176.6	193.6
	E16,17 化 学 工 業 ・ 石 油 製 品 ・ 石 炭 製 品 製 造 業	155.4	154.7	143.3	153.2	148.4	165.5
	E18 プ ラ ス チ ッ ク 製 品 製 造 業	158.8	160.6	145.9	158.5	173.5	179.3
	E19 ゴ ム 製 品 製 造 業	166.4	169.2	155.7	165.5	182.5	175.6
	E21 窯 業 ・ 土 石 製 品 製 造 業	158.8	169.7	150.6	165.9	175.1	173.2
	E22 鉄 鋼 製 造 業	159.5	168.5	152.8	163.5	179.6	177.1
	E23 非 鉄 金 属 製 造 業	173.5	178.8	162.8	183.2	190.5	194.9
	E24 金 属 製 品 製 造 業	152.2	150.5	142.2	154.7	158.5	154.2
E25 は ん 用 機 械 器 具 製 造 業	164.8	170.8	148.1	170.2	173.5	181.6	
E26 生 産 用 機 械 器 具 製 造 業	163.6	170.6	150.7	168.5	165.7	184.1	
E27 業 務 用 機 械 器 具 製 造 業	163.1	164.1	151.5	160.0	167.3	177.6	
E28 電 子 部 品 ・ デ バ イ ス ・ 電 子 回 路 製 造 業	166.3	157.4	145.4	167.5	161.2	179.8	
E29 電 気 機 械 器 具 製 造 業	159.7	160.1	139.9	161.2	169.7	173.5	
E30 情 報 通 信 機 械 器 具 製 造 業	164.8	169.4	166.5	155.4	165.2	185.3	
E31 輸 送 用 機 械 器 具 製 造 業	163.4	165.9	156.5	162.7	182.3	181.5	
E32,20 そ の 他 の 製 造 業 ・ な め し 革 ・ 同 製 品 ・ 毛 皮 製 造 業	163.0	167.6	154.5	176.1	178.2	174.0	
I-1 卸 売 業	156.6	156.7	149.0	150.5	156.5	167.2	
I-2 小 売 業	139.2	137.3	135.6	128.2	137.8	142.1	

1 人平均月間出勤日数、実労働時間数（総実労働時間数・男）

（単位：時間）

男								産 業	
2		1							年 月 別
5 月	6 月	7 月	8 月	9 月	10 月	11 月	12 月		
143.4	161.1	162.7	143.3	153.0	156.7	160.3	158.9	T L	
159.7	180.8	179.6	160.4	171.4	176.3	180.5	176.2	D	
145.8	169.9	175.7	149.0	158.6	161.1	171.5	169.0	E	
155.7	147.9	167.1	152.6	151.9	154.9	163.5	156.8	F	
153.4	175.6	171.6	151.4	166.1	169.9	165.9	164.9	G	
163.9	183.8	188.3	168.2	177.3	178.4	183.1	184.0	H	
139.8	153.2	152.4	139.3	147.6	149.2	149.7	148.4	I	
154.9	160.1	167.4	154.9	155.9	161.6	163.6	165.3	J	
139.2	161.8	151.2	139.8	141.9	148.3	156.6	149.2	K	
141.6	169.6	168.6	147.3	159.9	171.9	168.4	164.2	L	
88.4	84.4	93.7	90.6	84.6	95.5	92.1	97.8	M	
107.6	121.4	127.6	120.5	115.7	122.8	125.1	127.6	N	
133.5	156.8	127.5	80.2	139.9	151.2	136.4	126.7	O	
134.0	141.7	134.7	133.2	133.0	134.2	134.0	135.2	P	
149.0	164.8	158.3	154.8	152.2	161.4	157.6	181.1	Q	
147.6	154.1	158.9	146.6	149.3	154.0	154.7	156.6	R	
158.2	158.0	168.2	160.5	162.4	164.5	169.7	173.8	E09,10	
145.3	171.3	168.6	137.9	162.3	161.4	170.9	162.7	E11	
127.9	160.7	158.8	127.7	146.8	164.7	175.7	163.7	E12	
138.6	178.1	183.6	139.9	158.9	152.2	179.7	166.3	E13	
155.0	174.6	166.2	152.7	163.6	168.5	175.9	176.7	E14	
151.9	171.4	172.2	151.2	172.6	172.1	180.4	176.5	E15	
144.7	155.3	164.3	149.1	150.8	161.3	169.0	161.0	E16,17	
137.5	175.3	167.2	139.0	158.3	157.1	171.7	165.3	E18	
142.2	180.2	184.2	147.0	173.3	171.8	182.1	168.4	E19	
152.4	171.1	179.8	150.4	167.1	172.2	177.7	169.4	E21	
149.7	176.2	180.2	150.6	166.4	166.2	173.2	170.5	E22	
153.9	190.5	186.5	148.1	172.1	172.9	181.4	177.9	E23	
137.8	160.5	161.3	142.8	149.0	147.3	163.3	161.8	E24	
143.3	174.5	175.5	148.8	180.1	175.1	179.7	174.0	E25	
144.8	166.2	164.9	153.1	163.0	159.9	168.4	173.1	E26	
154.1	167.4	168.9	151.7	157.6	168.2	169.2	167.1	E27	
155.5	150.2	171.4	154.7	135.7	156.0	166.2	154.6	E28	
134.7	172.0	172.6	130.5	169.7	166.4	173.2	163.5	E29	
165.3	171.1	180.4	162.7	166.6	170.2	172.2	171.0	E30	
146.3	171.3	182.7	152.3	153.0	158.0	170.7	170.2	E31	
143.2	161.5	168.3	139.5	157.8	163.2	170.6	165.2	E32,20	
145.7	166.2	164.6	145.6	157.9	160.7	161.4	158.1	I-1	
133.8	139.9	140.2	132.7	137.4	138.0	138.2	139.0	I-2	
146.3	164.4	167.0	145.4	156.0	159.4	164.3	162.5	T L	
158.8	180.2	181.9	163.6	174.9	178.8	182.4	178.2	D	
147.1	171.6	178.6	149.9	160.0	163.1	173.0	170.0	E	
159.7	144.7	167.1	157.5	152.3	153.4	162.5	157.5	F	
151.6	175.2	172.4	152.3	167.7	172.0	170.3	166.9	G	
163.2	182.3	183.2	165.6	172.4	174.6	180.6	183.4	H	
144.9	151.3	151.7	143.7	148.0	150.4	152.4	149.1	I	
149.1	156.1	165.6	155.8	158.9	161.4	163.2	161.8	J	
137.6	156.3	156.7	142.4	142.9	149.4	152.4	148.8	K	
139.1	166.2	167.9	143.9	157.8	168.4	164.8	160.2	L	
96.9	86.0	91.1	85.6	80.0	91.0	91.0	99.7	M	
107.3	120.7	129.0	126.0	130.9	130.1	129.9	133.9	N	
142.7	168.6	140.2	81.7	152.4	156.6	148.0	137.5	O	
139.4	149.9	144.7	142.6	142.9	142.8	143.8	142.5	P	
149.4	162.0	160.8	153.1	152.0	162.1	156.6	183.6	Q	
143.0	149.9	157.3	147.2	148.9	152.7	154.0	154.7	R	
160.1	161.0	171.0	161.5	163.4	166.2	171.4	175.5	E09,10	
145.5	172.0	175.7	142.6	166.8	163.9	178.3	164.3	E11	
147.1	181.2	173.9	145.3	170.6	168.0	179.7	171.4	E12	
139.3	183.7	180.7	135.5	152.7	145.7	174.3	161.1	E13	
163.3	180.2	171.4	159.9	166.5	173.0	182.2	182.8	E14	
155.5	182.3	176.2	154.0	182.9	176.8	186.1	183.8	E15	
145.4	153.0	163.3	150.2	149.8	158.9	166.8	158.4	E16,17	
136.9	174.5	168.2	138.3	158.7	157.5	172.0	164.3	E18	
142.6	181.4	184.2	147.0	173.3	172.8	182.1	168.4	E19	
156.2	176.3	184.8	153.0	171.8	177.0	181.7	170.6	E21	
150.9	177.1	182.2	153.7	168.0	167.7	175.9	173.3	E22	
157.1	193.9	192.0	151.1	177.7	176.0	185.1	181.9	E23	
134.4	160.3	160.1	135.1	144.4	146.0	159.7	155.6	E24	
146.7	179.6	181.6	152.0	182.1	176.5	181.2	177.3	E25	
154.4	175.3	179.2	149.6	177.7	179.5	179.6	179.7	E26	
154.5	167.9	169.5	151.9	159.7	170.1	170.9	168.5	E27	
158.0	151.1	172.9	155.8	135.6	156.5	166.2	154.4	E28	
133.1	172.8	173.2	128.3	169.9	165.9	172.2	162.6	E29	
165.3	171.1	180.7	163.5	165.8	170.1	172.5	171.1	E30	
146.9	171.3	183.4	153.4	153.1	158.5	171.1	170.7	E31	
148.9	167.0	176.6	143.8	166.7	172.5	179.3	172.4	E32,20	
147.4	160.6	163.0	147.9	156.3	161.4	163.0	156.9	I-1	
141.5	139.0	136.2	138.2	136.8	135.4	138.1	138.6	I-2	

常用労働者 5人以上

常用労働者 30人以上

第5表 産業大中分類及び性別常用労働者

	産 業	2020年 平均	2021年 平均	20			
				0			
				1 月	2 月	3 月	4 月
常用労働者 5人以上	T L 調査 産 業 計	114.0	115.6	109.1	111.3	117.2	123.3
	D 建設 設 業	135.5	134.1	116.3	132.0	134.6	137.0
	E 製 造 業	136.4	136.7	124.8	135.5	140.2	147.8
	F 電 気 ・ ガ ス ・ 熱 供 給 ・ 水 道 業	139.2	146.2	139.1	137.4	140.8	160.9
	G 情 報 通 信 業	139.5	147.5	135.7	143.1	161.7	152.6
	H 運 輸 業 , 郵 便 業	132.8	128.2	118.2	119.7	127.8	137.6
	I 卸 売 業 , 小 売 業	105.0	107.7	103.3	104.5	105.7	113.4
	J 金 融 業 , 保 険 業	130.1	128.0	125.2	117.1	131.2	136.7
	K 不 動 産 業 , 物 品 賃 貸 業	128.3	115.2	102.7	113.5	104.4	121.1
	L 学 術 研 究 , 専 門 ・ 技 術 サ ー ビ ス 業	131.0	134.3	125.8	133.1	136.3	142.7
	M 宿 泊 業 , 飲 食 サ ー ビ ス 業	66.9	71.9	68.4	64.2	76.5	73.2
	N 生 活 関 連 サ ー ビ ス 業 , 娛 楽 業	100.1	106.5	100.1	97.8	103.6	110.4
	O 教 育 , 学 習 支 援 業	114.8	113.4	108.3	110.4	119.5	129.7
	P 医 療 , 福 祉 社 会 業	123.1	122.6	117.2	116.6	121.8	131.9
	Q 複 合 サ ー ビ ス 事 業	112.6	116.0	107.3	100.9	124.6	121.7
	R サ ー ビ ス 業 (他 に 分 類 さ れ な い も の)	109.3	120.6	113.9	120.3	126.4	124.2
	E09,10 食 料 品 製 造 業 ・ 飲 料 ・ た ば こ ・ 飼 料 製 造 業	125.9	129.9	123.4	120.9	113.7	137.8
	E11 織 維 工 業	134.6	131.5	132.9	121.5	141.0	143.2
	E12 木 材 ・ 木 製 品 製 造 業 (家 具 を 除 く)	153.0	132.9	109.2	131.0	127.3	135.2
	E13 家 具 ・ 装 備 品 製 造 業	145.0	129.7	122.6	123.1	148.7	149.2
	E14 パ ル プ ・ 紙 ・ 紙 加 工 品 製 造 業	117.3	116.1	99.8	107.4	124.1	122.7
	E15 印 刷 ・ 同 関 連 業	128.5	138.0	118.5	146.0	137.2	153.9
	E16,17 化 学 工 業 ・ 石 油 製 品 ・ 石 炭 製 品 製 造 業	136.6	133.0	124.9	131.2	127.6	126.9
	E18 プ ラ ス チ ッ ク 製 品 製 造 業	131.5	133.6	121.4	135.5	141.2	150.3
	E19 ゴ ム 製 品 製 造 業	150.9	146.0	130.9	149.2	154.7	157.5
	E21 窯 業 ・ 土 石 製 品 製 造 業	139.0	131.7	117.2	128.6	136.9	138.1
	E22 鉄 鋼 製 造 業	141.4	142.4	127.6	146.0	148.5	157.7
E23 非 鉄 金 属 製 造 業	158.7	156.5	145.9	150.2	147.0	176.4	
E24 金 属 製 品 製 造 業	137.4	132.5	120.8	137.1	137.9	138.0	
E25 は ん 用 機 械 器 具 製 造 業	135.5	139.2	117.1	133.6	130.9	141.7	
E26 生 産 用 機 械 器 具 製 造 業	134.4	129.8	109.0	133.9	134.9	139.1	
E27 業 務 用 機 械 器 具 製 造 業	136.9	142.0	122.6	134.2	147.2	153.2	
E28 電 子 部 品 ・ デ バ イ ス ・ 電 子 回 路 製 造 業	154.0	149.1	137.3	158.2	157.6	159.3	
E29 電 気 機 械 器 具 製 造 業	136.1	142.2	123.9	149.2	145.4	160.1	
E30 情 報 通 信 機 械 器 具 製 造 業	143.8	150.3	145.8	140.6	145.0	165.1	
E31 輸 送 用 機 械 器 具 製 造 業	141.8	146.0	134.9	145.2	161.7	161.5	
E32,20 そ の 他 の 製 造 業 ・ な め し 革 ・ 同 製 品 ・ 毛 皮 製 造 業	138.8	131.8	116.9	134.8	138.0	138.3	
I-1 卸 売 業	125.6	127.6	116.1	124.3	129.6	138.1	
I-2 小 売 業	97.0	99.2	98.3	96.8	95.7	103.0	
常用労働者 30人以上	T L 調査 産 業 計	121.2	123.7	117.0	118.4	124.9	133.1
	D 建設 設 業	145.6	149.5	134.0	142.4	151.5	157.3
	E 製 造 業	140.5	144.4	132.4	142.9	148.6	155.4
	F 電 気 ・ ガ ス ・ 熱 供 給 ・ 水 道 業	138.8	145.6	140.0	134.8	140.0	160.9
	G 情 報 通 信 業	140.6	145.3	137.1	136.5	154.7	155.3
	H 運 輸 業 , 郵 便 業	135.5	131.8	122.3	119.5	132.2	144.4
	I 卸 売 業 , 小 売 業	106.3	111.9	107.9	106.9	107.8	116.2
	J 金 融 業 , 保 険 業	127.2	126.8	123.4	115.2	130.4	132.2
	K 不 動 産 業 , 物 品 賃 貸 業	116.7	119.5	107.3	110.6	121.4	128.4
	L 学 術 研 究 , 専 門 ・ 技 術 サ ー ビ ス 業	147.9	137.6	126.0	130.9	145.5	149.9
	M 宿 泊 業 , 飲 食 サ ー ビ ス 業	70.0	74.4	73.2	67.5	81.6	76.8
	N 生 活 関 連 サ ー ビ ス 業 , 娛 楽 業	83.9	102.3	97.1	93.9	99.6	109.3
	O 教 育 , 学 習 支 援 業	118.6	117.3	111.8	114.4	125.5	137.7
	P 医 療 , 福 祉 社 会 業	133.2	131.3	128.4	124.9	129.3	142.4
	Q 複 合 サ ー ビ ス 事 業	109.4	109.3	104.0	95.7	116.3	112.0
	R サ ー ビ ス 業 (他 に 分 類 さ れ な い も の)	114.5	119.7	110.4	116.5	122.2	129.2
	E09,10 食 料 品 製 造 業 ・ 飲 料 ・ た ば こ ・ 飼 料 製 造 業	137.6	139.0	136.2	132.1	127.3	146.7
	E11 織 維 工 業	129.7	133.7	124.7	134.3	140.2	152.3
	E12 木 材 ・ 木 製 品 製 造 業 (家 具 を 除 く)	156.7	146.1	123.6	147.8	154.9	159.7
	E13 家 具 ・ 装 備 品 製 造 業	147.7	142.4	132.1	133.1	166.2	158.5
	E14 パ ル プ ・ 紙 ・ 紙 加 工 品 製 造 業	122.0	123.8	109.3	111.7	131.0	129.3
	E15 印 刷 ・ 同 関 連 業	136.6	140.4	119.1	151.6	143.4	158.6
	E16,17 化 学 工 業 ・ 石 油 製 品 ・ 石 炭 製 品 製 造 業	139.0	137.8	129.5	130.8	129.5	126.5
	E18 プ ラ ス チ ッ ク 製 品 製 造 業	138.2	143.1	131.2	141.9	152.5	160.5
	E19 ゴ ム 製 品 製 造 業	149.8	145.8	130.9	149.2	154.7	157.5
	E21 窯 業 ・ 土 石 製 品 製 造 業	136.6	145.7	133.3	140.4	150.5	149.4
	E22 鉄 鋼 製 造 業	144.7	143.8	128.3	142.9	154.7	158.6
E23 非 鉄 金 属 製 造 業	166.5	167.3	148.2	171.7	155.2	186.0	
E24 金 属 製 品 製 造 業	143.6	137.6	128.7	145.0	140.7	141.4	
E25 は ん 用 機 械 器 具 製 造 業	146.8	150.2	133.1	150.0	156.7	161.5	
E26 生 産 用 機 械 器 具 製 造 業	133.9	151.3	127.9	147.0	145.2	162.4	
E27 業 務 用 機 械 器 具 製 造 業	136.8	144.1	123.3	135.3	147.8	153.2	
E28 電 子 部 品 ・ デ バ イ ス ・ 電 子 回 路 製 造 業	155.7	151.6	139.9	163.2	157.9	164.5	
E29 電 気 機 械 器 具 製 造 業	141.7	146.9	126.6	153.9	150.3	162.8	
E30 情 報 通 信 機 械 器 具 製 造 業	143.8	151.7	145.8	140.6	145.0	165.1	
E31 輸 送 用 機 械 器 具 製 造 業	141.6	150.5	138.5	147.5	165.8	165.5	
E32,20 そ の 他 の 製 造 業 ・ な め し 革 ・ 同 製 品 ・ 毛 皮 製 造 業	140.2	148.1	133.6	150.9	149.6	155.0	
I-1 卸 売 業	124.2	125.8	117.4	122.2	124.7	132.8	
I-2 小 売 業	97.7	105.8	103.7	100.0	100.4	108.7	

1 人平均月間出勤日数、実労働時間数（総実労働時間数・女）

（単位：時間）

女								産 業
2		1						
		年 月 別						
5 月	6 月	7 月	8 月	9 月	10 月	11 月	12 月	
110.8	119.8	120.4	108.3	114.4	117.8	118.5	117.0	T L
124.5	140.6	141.9	125.9	136.8	137.1	142.1	140.1	D
124.3	143.1	146.6	125.2	133.6	134.9	143.0	142.1	E
144.1	146.8	157.8	141.5	140.7	147.3	154.3	145.9	F
136.3	147.7	150.5	140.1	148.4	151.5	149.8	152.7	G
119.9	135.1	137.0	121.5	128.8	128.8	131.4	134.8	H
106.1	110.2	110.1	106.1	109.4	108.4	109.5	106.4	I
127.4	132.9	137.1	120.9	124.4	127.1	127.1	128.7	J
115.1	126.5	123.2	102.7	108.7	120.2	120.6	123.2	K
113.5	137.2	146.9	127.4	135.1	140.7	137.7	135.5	L
68.9	69.0	74.2	68.2	68.6	77.4	76.9	76.2	M
101.5	109.0	110.5	103.6	105.1	107.8	112.9	115.9	N
114.3	135.2	109.8	66.9	116.2	126.9	115.3	107.6	O
119.8	124.4	126.4	121.8	120.5	124.0	124.1	122.5	P
105.1	119.6	120.3	114.1	114.7	119.4	115.1	129.7	Q
111.1	119.9	129.9	116.0	119.0	122.1	121.8	122.8	R
125.1	126.3	139.9	133.0	130.1	133.2	134.4	141.2	E09,10
130.1	132.3	124.0	113.7	129.5	135.9	136.1	135.9	E11
113.1	138.8	146.4	116.3	144.1	141.2	146.3	138.4	E12
120.0	149.1	139.1	106.3	125.6	121.6	136.0	123.9	E13
100.1	123.3	120.9	102.6	107.5	117.0	126.5	141.4	E14
120.3	144.7	141.1	121.3	140.3	141.3	145.6	147.7	E15
132.5	137.9	143.4	126.3	136.7	137.9	135.9	134.3	E16,17
115.8	144.8	140.6	115.5	133.2	128.2	139.4	138.1	E18
123.6	156.0	158.0	121.4	143.0	149.9	160.8	146.8	E19
121.9	135.3	143.3	123.9	128.6	136.3	136.8	135.4	E21
127.0	152.6	143.5	129.4	147.0	142.3	144.4	142.3	E22
141.6	175.8	179.0	130.5	153.2	151.3	167.0	160.1	E23
122.1	142.9	147.9	123.2	118.2	118.3	141.6	142.0	E24
110.7	137.5	151.3	132.6	158.1	155.6	158.6	151.3	E25
118.5	138.8	133.1	122.5	134.8	125.7	135.0	130.8	E26
130.7	150.4	145.0	135.0	143.0	148.9	146.2	146.9	E27
144.1	145.4	162.6	147.6	135.0	147.1	155.5	145.5	E28
125.1	151.3	153.8	115.7	150.3	141.9	146.2	144.0	E29
144.3	156.2	158.7	142.7	149.3	147.7	153.8	152.6	E30
128.5	156.7	160.4	130.7	133.5	138.6	151.7	147.5	E31
120.2	132.7	137.7	117.7	127.1	138.0	141.8	137.1	E32,20
120.7	132.9	134.8	125.0	129.9	129.4	128.5	121.2	I-1
99.8	100.4	99.2	97.7	100.4	99.0	101.0	100.1	I-2
117.9	128.5	128.2	114.8	123.3	125.1	126.7	125.4	T L
141.4	161.4	158.5	137.9	151.7	151.3	154.6	152.6	D
130.6	151.7	155.6	132.0	140.9	142.6	150.4	149.4	E
147.9	136.4	157.8	147.4	140.5	144.5	150.8	145.9	F
132.5	151.8	148.4	137.0	144.7	149.0	149.0	149.5	G
124.3	137.7	140.6	125.9	131.2	131.3	135.3	138.2	H
110.9	113.7	112.6	111.3	113.1	113.5	115.8	113.4	I
121.8	134.4	132.2	119.2	127.6	127.6	127.4	129.8	J
115.3	128.8	124.1	114.7	117.0	119.6	123.7	123.0	K
121.6	147.4	143.5	121.6	141.3	144.5	139.4	137.6	L
70.6	75.0	74.6	68.2	71.4	78.6	77.4	78.5	M
95.9	99.2	106.7	95.4	105.4	105.7	113.2	110.3	N
120.7	141.3	114.1	60.4	121.7	127.9	121.6	112.5	O
126.7	132.0	135.7	132.1	130.6	131.2	130.9	129.9	P
103.0	114.1	112.3	105.1	105.0	109.5	107.4	127.8	Q
112.3	122.5	125.7	115.5	118.1	120.6	121.9	122.8	R
136.1	140.0	147.3	139.7	137.5	139.6	138.9	146.4	E09,10
124.7	142.0	138.1	113.0	132.2	131.7	138.4	132.9	E11
127.8	159.0	152.2	126.1	152.3	147.7	156.6	145.9	E12
126.8	153.4	154.5	119.4	138.3	134.1	150.8	142.2	E13
106.3	130.0	130.3	111.0	113.4	121.3	138.1	154.3	E14
121.4	146.1	141.4	124.3	138.5	140.4	149.7	153.2	E15
138.9	141.3	148.9	139.3	144.0	144.9	141.3	138.9	E16,17
122.9	156.1	149.5	122.2	141.4	139.7	151.4	149.0	E18
122.0	156.1	158.0	121.4	143.0	149.3	160.8	146.8	E19
133.9	154.2	160.5	135.0	149.5	147.8	148.3	145.4	E21
127.6	150.3	150.0	132.8	147.7	143.5	147.2	144.4	E22
142.9	186.6	197.6	142.5	163.9	159.9	179.2	175.0	E23
125.3	151.7	155.1	126.6	121.1	122.9	145.6	147.7	E24
128.3	157.6	160.5	132.8	157.8	155.5	158.1	152.0	E25
136.3	158.1	160.5	139.4	162.5	158.9	157.8	156.6	E26
130.2	149.4	150.0	139.4	147.2	154.6	150.2	148.7	E27
148.5	146.1	166.5	151.3	134.4	147.7	160.2	147.1	E28
124.9	155.4	161.9	119.3	157.5	147.2	152.2	150.8	E29
144.3	156.2	162.2	146.4	150.6	150.6	157.2	155.0	E30
132.8	159.4	164.8	136.1	138.4	144.8	157.5	153.5	E31
136.0	147.4	158.4	131.9	145.7	154.3	160.9	152.0	E32,20
120.2	130.0	130.5	121.5	126.4	128.2	129.4	126.3	I-1
106.6	106.2	104.5	106.7	107.5	107.1	109.9	107.8	I-2

第5表 産業大中分類及び性別常用労働者

	産 業	2020年 平均	2021年 平均	20			
				0			
				1 月	2 月	3 月	4 月
常用労働者 5人以上	T L 調査 産 業 計	126.2	126.4	117.9	122.5	129.9	134.4
	D 建設 設 業	150.9	150.3	131.5	150.8	153.1	156.7
	E 製 造 業	141.9	141.3	129.2	140.2	148.5	152.9
	F 電 気 ・ ガ ス ・ 熱 供 給 ・ 水 道 業	135.8	139.7	136.5	134.1	129.4	149.2
	G 情 報 通 信 業	144.0	145.5	132.9	137.2	154.2	152.6
	H 運 輸 業 ， 郵 便 業	144.4	143.0	132.5	134.5	144.9	151.6
	I 卸 売 業 ， 小 売 業	120.2	121.0	115.7	118.0	120.6	127.2
	J 金 融 業 ， 保 険 業	133.0	133.1	132.8	121.5	135.0	141.2
	K 不 動 産 業 ， 物 品 賃 貸 業	134.5	125.3	111.3	124.0	119.2	132.9
	L 学 術 研 究 ， 専 門 ・ 技 術 サ ー ビ ス 業	138.2	137.3	126.1	134.0	144.8	149.0
	M 宿 泊 業 ， 飲 食 サ ー ビ ス 業	71.5	74.8	71.0	66.8	80.1	76.3
	N 生 活 関 連 サ ー ビ ス 業 ， 娛 楽 業	104.9	107.6	100.1	97.2	105.2	111.5
	O 教 育 ， 学 習 支 援 業	108.3	104.8	100.6	99.7	113.1	117.2
	P 医 療 ， 福 祉 社 会 業	122.2	120.0	114.6	114.7	119.5	128.2
	Q 複 合 サ ー ビ ス 事 業	127.4	130.3	122.4	114.8	139.6	134.4
	R サ ー ビ ス 業 (他 に 分 類 さ れ な い も の)	122.2	128.4	121.4	126.6	132.7	134.4
	E09,10 食 料 品 製 造 業 ・ 飲 料 ・ た ば こ ・ 飼 料 製 造 業	133.8	132.2	126.7	124.1	122.9	140.9
	E11 織 維 工 業	137.2	139.6	135.2	135.1	146.0	151.7
	E12 木 材 ・ 木 製 品 製 造 業 (家 具 を 除 く)	153.5	134.7	109.5	135.1	124.2	137.9
	E13 家 具 ・ 装 備 品 製 造 業	144.9	140.5	127.8	136.0	154.5	149.5
	E14 パ ル プ ・ 紙 ・ 紙 加 工 品 製 造 業	138.7	131.6	112.8	128.1	134.6	140.2
	E15 印 刷 ・ 同 関 連 業	142.7	145.7	121.0	150.6	142.7	163.3
	E16,17 化 学 工 業 ・ 石 油 製 品 ・ 石 炭 製 品 製 造 業	137.2	137.0	126.8	137.2	131.3	140.3
	E18 プ ラ ス チ ッ ク 製 品 製 造 業	140.3	139.2	126.6	139.3	149.1	156.4
	E19 ゴ ム 製 品 製 造 業	143.0	143.7	129.9	139.8	154.1	151.4
	E21 窯 業 ・ 土 石 製 品 製 造 業	143.1	141.8	126.9	139.3	147.8	145.4
	E22 鉄 鋼 製 造 業	143.9	147.1	132.8	145.8	154.8	158.1
E23 非 鉄 金 属 製 造 業	145.2	149.0	137.4	147.4	150.3	166.7	
E24 金 属 製 品 製 造 業	138.5	134.9	123.6	138.4	141.5	142.3	
E25 は ん 用 機 械 器 具 製 造 業	143.0	143.4	125.5	143.3	143.3	152.3	
E26 生 産 用 機 械 器 具 製 造 業	144.7	141.4	123.5	146.9	144.3	148.7	
E27 業 務 用 機 械 器 具 製 造 業	140.7	142.7	129.7	137.5	148.1	156.6	
E28 電 子 部 品 ・ デ バ イ ス ・ 電 子 回 路 製 造 業	151.4	142.8	131.4	151.0	149.0	156.8	
E29 電 気 機 械 器 具 製 造 業	141.3	141.5	124.1	144.6	147.5	154.7	
E30 情 報 通 信 機 械 器 具 製 造 業	147.4	150.1	147.2	137.3	146.0	164.3	
E31 輸 送 用 機 械 器 具 製 造 業	143.1	144.1	133.8	141.5	158.5	157.8	
E32,20 そ の 他 の 製 造 業 ・ な め し 革 ・ 同 製 品 ・ 毛 皮 製 造 業	142.3	137.2	124.2	141.0	142.3	144.5	
I-1 卸 売 業	137.3	138.1	127.9	135.2	139.5	149.1	
I-2 小 売 業	108.9	109.6	107.6	106.6	108.2	112.7	
常用労働者 30人以上	T L 調査 産 業 計	130.3	130.6	122.5	126.1	135.2	140.0
	D 建設 設 業	148.2	149.8	135.1	146.9	155.0	157.0
	E 製 造 業	142.6	143.3	131.6	141.7	151.6	155.0
	F 電 気 ・ ガ ス ・ 熱 供 給 ・ 水 道 業	137.3	138.2	136.4	129.2	127.5	149.2
	G 情 報 通 信 業	144.9	144.6	135.1	135.9	153.0	154.4
	H 運 輸 業 ， 郵 便 業	144.2	140.7	131.2	131.4	143.0	149.5
	I 卸 売 業 ， 小 売 業	118.7	122.0	117.5	116.3	120.1	127.7
	J 金 融 業 ， 保 険 業	130.3	129.9	128.4	118.8	132.1	133.2
	K 不 動 産 業 ， 物 品 賃 貸 業	127.3	127.7	116.0	120.9	124.9	137.1
	L 学 術 研 究 ， 専 門 ・ 技 術 サ ー ビ ス 業	142.4	138.3	126.0	131.7	149.0	152.1
	M 宿 泊 業 ， 飲 食 サ ー ビ ス 業	75.4	76.1	74.4	69.1	83.8	79.3
	N 生 活 関 連 サ ー ビ ス 業 ， 娛 楽 業	94.9	107.7	102.0	99.7	104.1	111.5
	O 教 育 ， 学 習 支 援 業	111.1	107.8	103.1	102.7	119.3	121.2
	P 医 療 ， 福 祉 社 会 業	130.7	127.8	123.6	121.8	125.6	137.4
	Q 複 合 サ ー ビ ス 事 業	129.7	129.2	124.6	115.1	138.1	131.8
	R サ ー ビ ス 業 (他 に 分 類 さ れ な い も の)	122.0	125.4	117.6	122.7	129.2	133.9
	E09,10 食 料 品 製 造 業 ・ 飲 料 ・ た ば こ ・ 飼 料 製 造 業	139.2	136.3	132.6	129.7	129.3	145.1
	E11 織 維 工 業	131.5	142.3	132.8	141.6	147.4	156.3
	E12 木 材 ・ 木 製 品 製 造 業 (家 具 を 除 く)	148.7	147.6	129.2	153.3	149.7	160.4
	E13 家 具 ・ 装 備 品 製 造 業	143.7	141.4	134.4	135.4	164.5	151.5
	E14 パ ル プ ・ 紙 ・ 紙 加 工 品 製 造 業	139.6	136.9	119.4	131.9	139.2	145.5
	E15 印 刷 ・ 同 関 連 業	147.6	147.7	123.5	153.9	149.2	164.3
	E16,17 化 学 工 業 ・ 石 油 製 品 ・ 石 炭 製 品 製 造 業	136.6	138.1	128.3	134.9	131.2	139.2
	E18 プ ラ ス チ ッ ク 製 品 製 造 業	141.8	142.2	128.5	140.0	152.4	159.2
	E19 ゴ ム 製 品 製 造 業	142.4	143.3	129.9	139.8	154.1	150.2
	E21 窯 業 ・ 土 石 製 品 製 造 業	140.6	145.8	131.4	142.8	152.8	149.2
	E22 鉄 鋼 製 造 業	144.3	147.1	132.8	143.0	157.0	155.6
E23 非 鉄 金 属 製 造 業	146.1	150.2	135.1	152.5	155.2	166.3	
E24 金 属 製 品 製 造 業	137.6	131.8	124.0	136.6	137.4	135.8	
E25 は ん 用 機 械 器 具 製 造 業	144.3	146.9	130.1	148.0	151.3	159.2	
E26 生 産 用 機 械 器 具 製 造 業	145.1	149.3	131.9	152.7	149.2	160.5	
E27 業 務 用 機 械 器 具 製 造 業	141.0	142.6	129.5	138.5	147.1	156.1	
E28 電 子 部 品 ・ デ バ イ ス ・ 電 子 回 路 製 造 業	152.4	143.7	132.6	153.8	149.1	160.6	
E29 電 気 機 械 器 具 製 造 業	142.5	141.8	124.2	144.5	148.6	154.7	
E30 情 報 通 信 機 械 器 具 製 造 業	147.4	150.3	147.2	137.3	146.0	164.3	
E31 輸 送 用 機 械 器 具 製 造 業	143.2	144.8	134.2	141.4	159.2	158.4	
E32,20 そ の 他 の 製 造 業 ・ な め し 革 ・ 同 製 品 ・ 毛 皮 製 造 業	144.2	147.6	136.9	152.1	152.6	155.4	
I-1 卸 売 業	133.0	134.4	127.2	130.0	134.8	143.3	
I-2 小 売 業	107.5	112.6	110.1	105.9	108.9	115.8	

1人平均月間出勤日数、実労働時間数（所定内労働時間数・合計）

（単位：時間）

合 計								産 業	
2		1		年		月			別
5 月	6 月	7 月	8 月	9 月	10 月	11 月	12 月		
118.3	131.5	132.3	117.6	125.5	128.6	130.0	128.4	T L	
139.3	158.1	157.5	139.6	150.9	154.7	157.5	154.3	D	
126.1	147.5	150.9	127.7	138.7	140.8	148.4	145.1	E	
141.1	136.3	150.8	137.0	137.4	139.4	147.7	140.6	F	
134.7	152.7	152.6	136.5	146.8	150.5	147.4	148.3	G	
133.4	150.7	152.4	136.3	143.2	144.8	145.9	146.3	H	
116.4	124.7	125.0	116.1	122.3	122.3	123.2	120.7	I	
130.4	136.6	140.9	126.9	129.8	132.8	133.4	135.5	J	
121.0	138.7	131.3	117.8	120.7	126.7	131.4	128.1	K	
118.4	144.2	146.1	126.1	136.8	143.9	140.2	138.6	L	
72.6	71.4	77.3	72.7	71.2	80.3	78.6	79.4	M	
101.7	110.4	113.8	106.4	105.7	110.5	113.8	115.7	N	
102.5	121.6	102.4	68.5	109.1	117.6	106.2	100.0	O	
117.1	123.4	122.9	118.6	118.3	121.0	120.7	120.3	P	
120.0	137.0	131.2	130.8	127.5	133.1	129.4	143.7	Q	
121.0	129.0	134.7	122.8	126.7	130.6	130.2	131.0	R	
128.0	128.9	139.1	130.6	132.4	134.7	136.9	140.7	E09,10	
131.4	144.1	140.8	120.6	140.9	143.1	146.4	140.7	E11	
113.8	143.7	144.9	117.8	139.0	148.6	157.1	147.9	E12	
121.3	153.3	152.8	121.6	140.7	134.8	153.8	140.6	E13	
121.2	140.6	134.9	119.8	128.1	134.1	139.4	145.4	E14	
129.1	152.0	150.6	129.3	152.2	151.3	155.5	151.7	E15	
129.9	139.1	147.6	130.8	136.2	141.3	144.6	138.8	E16,17	
119.4	152.5	143.9	119.8	139.0	136.7	146.3	141.9	E18	
121.9	155.0	155.3	122.8	148.9	149.3	154.5	141.1	E19	
129.7	146.5	153.5	128.7	141.9	147.4	151.3	143.7	E21	
131.1	155.5	156.6	131.6	149.0	148.4	152.6	149.6	E22	
129.7	163.6	160.5	121.5	150.1	150.7	158.6	150.3	E23	
122.2	143.4	142.6	123.9	129.2	127.9	143.2	140.7	E24	
120.9	150.6	153.1	126.5	154.3	150.4	154.2	147.7	E25	
127.0	147.3	145.5	130.7	142.0	139.0	148.1	150.6	E26	
135.5	149.0	146.8	131.6	137.1	147.6	146.9	145.8	E27	
141.4	137.6	156.3	140.3	125.3	142.4	150.9	139.8	E28	
119.9	152.1	151.8	113.4	149.8	146.8	151.3	142.2	E29	
146.0	153.2	159.6	143.7	148.1	150.1	152.9	152.1	E30	
126.4	149.9	157.2	131.1	135.7	140.3	149.9	147.0	E31	
125.1	138.7	142.2	121.3	136.8	142.5	145.9	141.2	E32,20	
128.2	145.1	145.8	130.1	139.6	140.2	140.4	136.0	I-1	
108.5	111.0	111.1	106.7	110.7	110.3	111.6	110.8	I-2	
121.5	135.9	136.8	120.5	129.7	132.2	134.8	132.6	T L	
136.8	158.4	157.6	138.9	150.3	153.0	156.5	152.2	D	
127.5	149.7	153.9	128.9	140.4	143.2	150.4	146.4	E	
142.7	130.0	150.8	139.4	135.1	135.3	143.9	138.6	F	
131.6	153.3	150.6	134.2	144.3	148.8	147.3	146.3	G	
132.1	148.3	148.4	134.4	138.8	141.4	144.4	145.3	H	
120.1	124.5	124.3	119.7	122.8	123.1	125.7	122.7	I	
123.8	135.2	136.4	124.1	130.6	131.1	131.8	133.4	J	
120.7	137.0	135.5	124.1	124.0	129.7	132.2	130.9	K	
122.3	146.9	145.4	124.1	138.0	145.0	140.9	138.0	L	
76.4	75.7	76.3	70.4	71.2	78.6	77.8	80.7	M	
97.6	105.5	112.1	104.5	112.9	112.8	116.7	116.2	N	
105.2	124.5	107.0	66.1	114.1	116.8	110.7	103.9	O	
122.6	130.4	131.8	128.1	127.9	128.5	128.3	127.3	P	
121.3	136.2	129.3	128.7	125.1	131.1	126.9	143.1	Q	
118.0	126.6	130.7	120.6	123.8	127.1	127.6	127.4	R	
133.0	136.3	142.7	132.9	135.5	136.9	138.8	142.5	E09,10	
128.2	148.9	150.8	122.6	144.8	142.1	151.4	140.8	E11	
128.3	161.1	152.7	128.7	152.8	147.4	157.3	150.7	E12	
120.6	154.0	152.3	120.5	137.3	133.6	153.3	139.0	E13	
128.1	145.8	140.6	126.5	131.9	137.3	145.9	151.6	E14	
131.7	154.4	147.9	130.2	152.1	150.7	159.1	156.0	E15	
131.9	138.2	149.2	136.5	138.3	143.7	146.0	139.9	E16,17	
120.8	155.7	148.1	121.8	142.3	141.4	150.9	145.3	E18	
120.0	154.4	155.3	122.8	148.9	148.7	154.5	141.1	E19	
134.2	152.9	158.1	130.4	147.5	151.2	154.8	144.5	E21	
130.7	154.3	157.7	132.9	148.8	148.5	153.8	150.5	E22	
128.1	163.8	163.3	120.9	153.2	152.0	159.9	151.4	E23	
118.3	142.7	141.0	118.5	125.4	126.4	139.6	135.9	E24	
125.1	156.9	157.0	127.6	155.1	150.5	153.9	148.9	E25	
134.4	154.7	156.2	126.5	153.2	156.4	156.9	156.1	E26	
134.2	147.3	147.2	131.4	137.9	148.9	147.6	145.8	E27	
143.9	137.7	157.9	141.8	124.5	142.5	151.7	139.8	E28	
117.8	152.7	153.5	112.2	151.3	147.8	152.0	143.0	E29	
146.0	153.2	160.3	144.9	147.6	150.4	153.7	152.8	E30	
127.3	150.1	158.1	132.5	136.3	141.4	150.9	147.9	E31	
134.2	150.4	156.7	128.9	147.3	152.0	155.4	148.1	E32,20	
127.1	138.5	140.4	127.4	134.7	136.6	139.1	134.3	I-1	
114.8	113.7	111.8	113.8	113.8	113.0	115.7	114.1	I-2	

第5表 産業大中分類及び性別常用労働者

	産 業	2020年 平均	2021年 平均	20			
				0			
				1 月	2 月	3 月	4 月
常用労働者 5人以上	T L 調査 産 業 計	138.9	138.9	128.8	134.8	143.7	148.0
	D 建設 設 業	156.2	155.3	136.1	156.1	158.4	162.6
	E 製 造 業	146.0	145.6	133.3	144.4	154.0	157.6
	F 電 気 ・ ガ ス ・ 熱 供 給 ・ 水 道 業	136.7	140.2	137.5	135.1	129.2	149.5
	G 情 報 通 信 業	147.8	148.2	134.9	138.4	156.4	156.2
	H 運 輸 業 , 郵 便 業	151.1	149.2	138.9	140.9	151.5	157.6
	I 卸 売 業 , 小 売 業	138.0	137.9	131.7	134.7	139.1	145.2
	J 金 融 業 , 保 険 業	145.5	147.0	149.8	133.5	147.4	154.6
	K 不 動 産 業 , 物 品 賃 貸 業	140.2	134.6	120.3	134.3	130.8	142.2
	L 学 術 研 究 , 専 門 ・ 技 術 サ ー ビ ス 業	145.9	142.4	129.5	137.4	152.0	155.8
	M 宿 泊 業 , 飲 食 サ ー ビ ス 業	82.5	84.4	79.3	74.7	90.8	86.3
	N 生 活 関 連 サ ー ビ ス 業 , 娛 楽 業	114.5	112.2	103.0	98.3	108.4	115.3
	O 教 育 , 学 習 支 援 業	113.4	110.6	105.3	103.3	121.2	125.3
	P 医 療 , 福 祉 社	131.0	127.8	123.5	122.1	128.8	134.9
	Q 複 合 サ ー ビ ス 事 業	143.4	145.7	138.8	129.1	155.8	148.8
	R サ ー ビ ス 業 (他 に 分 類 さ れ な い も の)	135.5	137.1	130.9	135.1	140.6	144.7
	E09,10 食 料 品 製 造 業 ・ 飲 料 ・ た ば こ ・ 飼 料 製 造 業	146.6	145.2	139.6	135.6	140.2	155.7
	E11 織 維 工 業	142.3	149.9	139.6	150.1	156.9	163.7
	E12 木 材 ・ 木 製 品 製 造 業 (家 具 を 除 く)	155.4	137.0	110.9	137.6	125.2	141.3
	E13 家 具 ・ 装 備 品 製 造 業	146.4	145.3	130.6	140.5	158.4	152.0
	E14 パ ル プ ・ 紙 ・ 紙 加 工 品 製 造 業	151.1	147.6	125.4	147.1	147.2	157.6
	E15 印 刷 ・ 同 関 連 業	151.0	151.1	124.5	155.5	147.8	169.6
	E16,17 化 学 工 業 ・ 石 油 製 品 ・ 石 炭 製 品 製 造 業	142.5	143.9	132.4	145.7	137.8	153.3
	E18 プ ラ ス チ ッ ク 製 品 製 造 業	148.2	146.0	132.6	144.8	156.9	163.2
	E19 ゴ ム 製 品 製 造 業	146.7	145.9	132.2	140.4	156.9	152.2
	E21 窯 業 ・ 土 石 製 品 製 造 業	145.2	146.9	131.8	144.4	152.5	149.7
	E22 鉄 鋼 製 造 業	145.0	148.6	134.7	146.9	156.8	159.3
E23 非 鉄 金 属 製 造 業	146.2	151.1	139.4	151.1	155.9	168.5	
E24 金 属 製 品 製 造 業	141.5	138.6	127.8	141.8	146.0	146.7	
E25 は ん 用 機 械 器 具 製 造 業	145.8	146.1	128.9	147.2	147.9	156.4	
E26 生 産 用 機 械 器 具 製 造 業	148.4	145.2	127.7	150.4	147.3	152.4	
E27 業 務 用 機 械 器 具 製 造 業	145.7	147.1	135.4	141.8	151.5	161.7	
E28 電 子 部 品 ・ デ バ イ ス ・ 電 子 回 路 製 造 業	152.8	143.4	131.5	151.5	149.0	158.4	
E29 電 気 機 械 器 具 製 造 業	145.5	144.9	126.9	146.6	152.3	156.9	
E30 情 報 通 信 機 械 器 具 製 造 業	149.6	152.4	149.7	138.7	148.6	166.6	
E31 輸 送 用 機 械 器 具 製 造 業	145.2	145.9	135.8	143.0	160.3	159.7	
E32,20 そ の 他 の 製 造 業 ・ な め し 革 ・ 同 製 品 ・ 毛 皮 製 造 業	148.1	144.1	131.8	148.5	148.7	151.4	
I-1 卸 売 業	146.0	147.3	136.7	143.6	148.3	158.9	
I-2 小 売 業	129.7	128.4	126.2	125.2	129.9	131.2	
常用労働者 30人以上	T L 調査 産 業 計	140.4	140.0	130.7	135.5	146.5	150.1
	D 建設 設 業	150.9	152.0	137.3	149.7	157.9	159.3
	E 製 造 業	145.6	146.1	134.1	144.2	155.4	158.3
	F 電 気 ・ ガ ス ・ 熱 供 給 ・ 水 道 業	138.8	138.8	137.5	129.9	127.2	149.5
	G 情 報 通 信 業	148.5	147.6	137.6	139.0	156.0	157.1
	H 運 輸 業 , 郵 便 業	150.9	145.8	136.3	137.2	148.5	153.8
	I 卸 売 業 , 小 売 業	136.5	137.7	133.0	130.9	138.0	145.1
	J 金 融 業 , 保 険 業	144.2	144.5	145.0	133.1	146.2	145.2
	K 不 動 産 業 , 物 品 賃 貸 業	133.6	134.2	122.6	129.2	129.2	143.6
	L 学 術 研 究 , 専 門 ・ 技 術 サ ー ビ ス 業	144.7	141.0	128.4	134.2	152.7	155.1
	M 宿 泊 業 , 飲 食 サ ー ビ ス 業	90.2	84.8	82.6	76.8	93.8	90.2
	N 生 活 関 連 サ ー ビ ス 業 , 娛 楽 業	112.2	115.7	109.6	107.3	110.5	116.4
	O 教 育 , 学 習 支 援 業	118.7	117.0	110.9	110.8	131.8	132.6
	P 医 療 , 福 祉 社	136.6	134.7	129.0	126.9	132.6	143.2
	Q 複 合 サ ー ビ ス 事 業	143.9	143.1	138.6	127.5	152.2	145.3
	R サ ー ビ ス 業 (他 に 分 類 さ れ な い も の)	132.7	133.8	127.4	131.7	138.1	141.6
	E09,10 食 料 品 製 造 業 ・ 飲 料 ・ た ば こ ・ 飼 料 製 造 業	146.9	145.2	138.8	135.6	140.1	155.9
	E11 織 維 工 業	137.1	150.4	140.2	148.5	154.7	163.1
	E12 木 材 ・ 木 製 品 製 造 業 (家 具 を 除 く)	149.6	151.2	133.1	157.2	152.3	165.8
	E13 家 具 ・ 装 備 品 製 造 業	144.9	143.7	137.1	138.0	167.6	153.3
	E14 パ ル プ ・ 紙 ・ 紙 加 工 品 製 造 業	148.5	150.0	129.3	148.8	148.9	160.0
	E15 印 刷 ・ 同 関 連 業	155.8	155.3	129.4	160.2	157.1	172.1
	E16,17 化 学 工 業 ・ 石 油 製 品 ・ 石 炭 製 品 製 造 業	141.5	142.8	132.1	142.1	136.7	152.1
	E18 プ ラ ス チ ッ ク 製 品 製 造 業	147.1	146.0	131.5	143.6	156.9	163.5
	E19 ゴ ム 製 品 製 造 業	146.6	145.6	132.2	140.4	156.9	151.3
	E21 窯 業 ・ 土 石 製 品 製 造 業	142.8	148.3	133.2	145.7	155.3	151.5
	E22 鉄 鋼 製 造 業	145.2	148.4	134.4	144.3	158.5	156.5
E23 非 鉄 金 属 製 造 業	146.5	151.1	136.3	153.5	160.7	166.8	
E24 金 属 製 品 製 造 業	138.1	132.1	124.8	135.9	138.8	136.1	
E25 は ん 用 機 械 器 具 製 造 業	145.4	148.2	131.2	149.3	152.3	160.7	
E26 生 産 用 機 械 器 具 製 造 業	149.4	151.0	134.0	155.0	151.3	162.6	
E27 業 務 用 機 械 器 具 製 造 業	146.7	146.8	135.2	143.3	150.4	161.5	
E28 電 子 部 品 ・ デ バ イ ス ・ 電 子 回 路 製 造 業	153.7	144.1	132.5	154.0	149.3	162.3	
E29 電 気 機 械 器 具 製 造 業	145.2	144.0	126.3	145.2	152.4	156.3	
E30 情 報 通 信 機 械 器 具 製 造 業	149.6	152.3	149.7	138.7	148.6	166.6	
E31 輸 送 用 機 械 器 具 製 造 業	145.2	146.0	135.6	142.6	160.5	159.9	
E32,20 そ の 他 の 製 造 業 ・ な め し 革 ・ 同 製 品 ・ 毛 皮 製 造 業	150.5	151.1	142.3	156.6	158.1	159.6	
I-1 卸 売 業	142.3	143.7	136.8	138.3	144.4	153.6	
I-2 小 売 業	128.8	129.6	127.6	120.8	129.1	133.5	

1 人平均月間出勤日数、実労働時間数（所定内労働時間数・男）

（単位：時間）

男								産 業	
2		1		年		月			別
5 月	6 月	7 月	8 月	9 月	10 月	11 月	12 月		
128.2	144.8	145.9	128.5	137.9	141.1	143.3	141.6	T L	
143.9	163.6	162.7	144.1	155.5	160.0	162.2	158.8	D	
129.3	151.8	155.7	131.5	142.9	145.1	153.1	149.4	E	
142.1	135.7	151.3	137.7	138.2	139.7	148.2	141.3	F	
136.9	158.8	156.4	138.0	149.4	153.4	150.1	149.8	G	
139.5	157.2	158.8	142.0	149.1	151.0	151.9	152.1	H	
130.8	143.0	143.4	129.8	138.6	139.8	140.1	138.5	I	
141.8	148.2	153.7	142.6	143.7	147.9	150.0	152.1	J	
126.8	148.0	139.6	129.1	130.4	134.7	142.6	135.6	K	
123.9	150.6	149.8	129.7	141.0	150.0	145.8	143.9	L	
83.2	79.6	87.3	85.5	80.1	90.0	86.1	90.7	M	
103.8	117.6	121.6	114.1	110.1	117.3	119.1	120.1	N	
106.6	126.4	107.7	74.9	116.7	123.9	111.8	105.7	O	
126.1	135.2	128.4	126.4	126.8	127.4	127.1	128.7	P	
136.3	155.0	144.0	146.4	140.7	148.0	144.5	161.3	Q	
130.7	138.0	142.0	131.0	134.5	138.9	138.9	139.8	R	
141.7	142.3	150.5	141.3	145.5	146.7	150.5	153.2	E09, 10	
135.5	158.4	157.0	128.1	151.9	150.9	157.3	149.9	E11	
115.7	147.1	146.4	119.4	138.2	154.3	164.6	154.1	E12	
123.5	156.6	160.1	127.5	146.9	140.5	160.6	147.5	E13	
140.2	157.8	150.2	136.8	148.0	150.9	155.1	155.5	E14	
133.9	156.9	157.1	135.3	159.1	156.6	161.0	156.1	E15	
132.9	144.1	154.2	137.7	139.6	147.7	155.0	145.9	E16, 17	
124.0	159.6	150.0	125.9	145.8	144.7	155.0	149.4	E18	
123.1	157.2	158.0	125.7	152.9	151.5	157.0	143.2	E19	
133.8	151.7	159.7	132.4	148.2	152.5	156.9	148.9	E21	
132.5	156.5	158.7	132.8	150.1	150.1	154.5	150.9	E22	
130.1	165.4	161.8	123.0	151.5	152.8	160.0	152.9	E23	
124.3	146.6	144.1	126.7	135.6	133.6	146.3	143.7	E24	
124.5	155.0	155.1	127.3	155.6	151.3	155.1	148.7	E25	
130.1	150.5	149.4	134.4	145.5	142.9	151.8	155.8	E26	
140.4	152.1	152.4	135.2	140.6	152.2	152.4	150.0	E27	
143.2	138.0	157.2	140.9	124.7	143.1	152.0	140.6	E28	
121.3	156.1	155.7	116.3	153.7	151.4	156.5	145.8	E29	
148.7	154.4	162.3	146.3	150.2	153.2	155.1	154.5	E30	
128.1	151.0	159.3	133.2	137.6	142.2	151.8	149.2	E31	
131.0	145.8	149.7	126.6	145.0	148.7	152.6	148.1	E32, 20	
135.8	155.4	155.5	136.1	148.7	150.3	150.9	148.1	I-1	
125.7	130.3	131.3	123.3	128.6	129.5	129.6	129.2	I-2	
128.7	145.7	147.4	128.5	138.5	141.4	144.9	142.4	T L	
137.9	159.7	159.5	141.2	152.8	155.5	159.1	154.3	D	
129.5	152.2	157.0	131.2	143.1	146.0	153.4	149.1	E	
143.5	130.4	151.3	139.9	136.0	135.7	144.8	139.3	F	
134.1	156.7	154.4	136.2	147.5	152.2	150.3	148.6	G	
136.9	153.8	153.6	139.1	143.7	146.9	149.6	150.5	H	
134.7	140.6	141.4	133.1	137.7	138.9	141.2	138.1	I	
136.6	144.9	152.7	142.7	145.0	146.5	149.3	148.6	J	
125.6	143.3	143.9	130.6	129.5	137.0	138.6	137.0	K	
124.4	149.4	148.5	127.1	139.9	148.1	144.2	140.8	L	
91.6	81.6	85.2	80.4	75.6	84.3	84.7	91.4	M	
101.5	114.9	120.6	117.1	123.0	122.3	122.5	125.6	N	
112.0	133.6	116.3	76.1	124.9	125.6	118.9	112.6	O	
129.7	142.2	137.7	134.7	135.9	135.4	136.0	135.3	P	
134.1	150.5	142.6	142.9	138.2	146.3	140.9	158.8	Q	
125.9	133.5	138.7	129.1	131.8	135.5	136.2	135.7	R	
141.6	143.7	151.5	140.4	145.1	146.3	150.6	152.8	E09, 10	
133.8	156.9	161.4	130.6	154.2	150.5	161.7	149.1	E11	
131.6	165.0	156.6	131.5	154.9	150.6	161.1	154.8	E12	
121.8	157.4	155.5	122.3	139.2	135.2	156.4	141.1	E13	
145.5	160.0	152.2	141.0	148.1	151.8	157.4	157.7	E14	
140.1	162.4	155.6	137.1	162.8	157.7	166.3	161.4	E15	
133.0	140.9	153.4	138.6	138.8	147.3	153.7	144.7	E16, 17	
123.5	159.7	151.6	125.6	146.7	145.4	155.4	148.9	E18	
121.4	156.8	158.0	125.7	152.9	151.4	157.0	143.2	E19	
136.4	154.8	161.3	132.1	149.9	154.3	158.0	147.3	E21	
132.0	155.4	159.1	133.8	149.9	150.1	155.4	151.6	E22	
128.9	164.3	163.0	120.9	153.6	153.1	160.0	152.3	E23	
117.4	142.1	139.2	117.7	129.0	129.7	139.6	134.5	E24	
126.1	158.5	158.3	128.7	156.7	151.5	155.0	150.1	E25	
136.0	156.3	157.7	127.5	154.7	158.0	158.5	157.9	E26	
139.3	150.7	151.5	134.0	141.0	152.4	152.3	149.9	E27	
145.4	138.2	158.5	142.0	124.1	143.1	152.0	140.4	E28	
118.9	155.8	155.5	113.7	153.5	150.7	155.2	145.0	E29	
148.7	154.4	162.2	146.8	149.2	152.8	155.2	154.5	E30	
128.4	150.9	159.7	134.0	137.5	142.5	152.0	149.4	E31	
136.7	153.9	159.7	130.5	151.4	154.6	157.6	151.7	E32, 20	
135.3	147.5	150.4	135.0	143.7	146.6	149.1	143.3	I-1	
133.8	131.4	129.1	130.6	129.6	128.5	130.6	131.0	I-2	

常用労働者 5人以上

常用労働者 30人以上

第5表 産業大中分類及び性別常用労働者

	産 業	2020年 平均	2021年 平均	20			
				0			
				1 月	2 月	3 月	4 月
常用労働者 5人以上	T L 調査 産 業 計	108.6	109.9	103.4	105.8	111.4	116.8
	D 建設 設 業	130.0	129.4	111.7	127.6	129.7	131.7
	E 製 造 業	128.8	127.7	116.5	127.0	131.2	137.9
	F 電 気 ・ ガ ス ・ 熱 供 給 ・ 水 道 業	130.1	136.8	130.1	127.6	130.8	147.4
	G 情 報 通 信 業	132.4	138.7	127.9	134.5	148.9	143.8
	H 運 輸 業 , 郵 便 業	121.5	117.3	107.9	109.3	118.1	125.9
	I 卸 売 業 , 小 売 業	101.6	104.5	100.0	101.3	102.6	109.8
	J 金 融 業 , 保 険 業	123.6	123.9	121.2	112.8	126.9	131.9
	K 不 動 産 業 , 物 品 賃 貸 業	121.3	109.5	95.6	106.4	98.3	115.1
	L 学 術 研 究 , 専 門 ・ 技 術 サ ー ビ ス 業	122.1	125.2	118.0	125.8	126.9	133.9
	M 宿 泊 業 , 飲 食 サ ー ビ ス 業	64.6	70.0	66.3	62.5	74.3	70.8
	N 生 活 関 連 サ ー ビ ス 業 , 娛 楽 業	97.9	104.0	97.6	96.3	102.6	108.3
	O 教 育 , 学 習 支 援 業	104.0	100.2	96.9	96.8	106.6	111.1
	P 医 療 , 福 祉 社	119.1	117.9	112.0	112.5	117.1	126.7
	Q 複 合 サ ー ビ ス 事 業	107.2	110.5	102.1	96.4	119.1	116.3
	R サ ー ビ ス 業 (他 に 分 類 さ れ な い も の)	103.1	113.4	105.9	112.7	118.6	117.8
	E09,10 食 料 品 製 造 業 ・ 飲 料 ・ た ば こ ・ 飼 料 製 造 業	118.3	119.8	114.2	113.2	106.2	126.7
	E11 織 維 工 業	130.4	127.8	130.5	119.1	134.1	138.5
	E12 木 材 ・ 木 製 品 製 造 業 (家 具 を 除 く)	145.7	128.4	105.2	127.4	120.9	127.3
	E13 家 具 ・ 装 備 品 製 造 業	136.9	121.7	115.8	116.9	136.8	137.6
	E14 パ ル プ ・ 紙 ・ 紙 加 工 品 製 造 業	112.8	110.4	95.8	102.5	117.8	117.2
E15 印 刷 ・ 同 関 連 業	123.0	130.6	111.3	137.4	129.3	145.5	
E16,17 化 学 工 業 ・ 石 油 製 品 ・ 石 炭 製 品 製 造 業	127.5	126.7	118.5	124.2	121.3	120.0	
E18 プ ラ ス チ ッ ク 製 品 製 造 業	124.9	125.6	113.6	127.5	132.5	141.5	
E19 ゴ ム 製 品 製 造 業	135.4	135.1	119.8	136.9	142.3	148.1	
E21 窯 業 ・ 土 石 製 品 製 造 業	133.4	124.4	110.6	121.6	130.5	131.1	
E22 鉄 鋼 製 造 業	135.1	134.7	119.2	136.9	139.6	149.4	
E23 非 鉄 金 属 製 造 業	141.6	140.8	129.9	133.6	132.0	159.9	
E24 金 属 製 品 製 造 業	132.3	127.0	115.2	131.2	132.3	132.9	
E25 は ん 用 機 械 器 具 製 造 業	128.4	130.7	109.9	125.7	122.8	133.8	
E26 生 産 用 機 械 器 具 製 造 業	130.0	122.7	105.3	129.0	129.8	132.3	
E27 業 務 用 機 械 器 具 製 造 業	128.9	132.2	115.3	126.6	139.4	143.9	
E28 電 子 部 品 ・ デ バ イ ス ・ 電 子 回 路 製 造 業	146.3	140.6	131.0	149.2	148.9	151.7	
E29 電 気 機 械 器 具 製 造 業	128.7	132.7	116.9	139.2	134.7	148.9	
E30 情 報 通 信 機 械 器 具 製 造 業	136.8	141.7	136.9	131.8	135.0	154.6	
E31 輸 送 用 機 械 器 具 製 造 業	131.8	133.4	121.5	132.6	148.2	146.9	
E32,20 そ の 他 の 製 造 業 ・ な め し 革 ・ 同 製 品 ・ 毛 皮 製 造 業	134.0	124.4	111.0	127.8	130.3	131.6	
I-1 卸 売 業	121.0	123.0	112.0	119.9	123.9	132.9	
I-2 小 売 業	94.1	96.6	95.3	94.0	93.1	100.0	
常用労働者 30人以上	T L 調査 産 業 計	114.2	116.0	109.5	111.1	117.3	124.2
	D 建設 設 業	137.0	139.9	125.3	134.2	141.9	146.5
	E 製 造 業	131.7	133.3	122.2	132.6	137.6	143.1
	F 電 気 ・ ガ ス ・ 熱 供 給 ・ 水 道 業	129.4	134.9	129.9	124.6	128.9	147.4
	G 情 報 通 信 業	130.9	135.4	127.8	126.7	142.7	145.0
	H 運 輸 業 , 郵 便 業	122.9	119.9	110.6	107.8	120.9	130.9
	I 卸 売 業 , 小 売 業	103.1	108.4	104.3	103.7	104.5	112.5
	J 金 融 業 , 保 険 業	119.5	121.4	118.2	109.3	124.0	125.7
	K 不 動 産 業 , 物 品 賃 貸 業	111.9	115.4	102.6	106.5	115.9	123.9
	L 学 術 研 究 , 専 門 ・ 技 術 サ ー ビ ス 業	133.9	127.7	117.2	122.2	135.0	140.7
	M 宿 泊 業 , 飲 食 サ ー ビ ス 業	66.9	71.5	70.4	65.0	78.7	73.8
	N 生 活 関 連 サ ー ビ ス 業 , 娛 楽 業	82.5	99.9	94.9	92.5	98.1	106.8
	O 教 育 , 学 習 支 援 業	102.4	98.2	95.1	94.3	106.6	109.5
	P 医 療 , 福 祉 社	128.2	125.9	121.8	120.1	123.7	136.1
	Q 複 合 サ ー ビ ス 事 業	99.7	98.9	93.6	87.3	106.1	101.7
	R サ ー ビ ス 業 (他 に 分 類 さ れ な い も の)	107.1	111.9	102.8	109.1	114.7	121.4
	E09,10 食 料 品 製 造 業 ・ 飲 料 ・ た ば こ ・ 飼 料 製 造 業	128.1	126.6	125.6	123.3	117.5	133.3
	E11 織 維 工 業	123.9	127.5	119.4	129.1	133.7	143.7
	E12 木 材 ・ 木 製 品 製 造 業 (家 具 を 除 く)	144.9	135.2	115.4	139.8	140.6	142.0
	E13 家 具 ・ 装 備 品 製 造 業	138.4	130.8	123.0	124.6	150.3	143.4
	E14 パ ル プ ・ 紙 ・ 紙 加 工 品 製 造 業	115.3	116.7	103.7	105.5	124.1	123.1
E15 印 刷 ・ 同 関 連 業	130.4	131.7	111.2	141.7	134.2	148.3	
E16,17 化 学 工 業 ・ 石 油 製 品 ・ 石 炭 製 品 製 造 業	128.5	130.6	122.5	123.5	122.5	118.5	
E18 プ ラ ス チ ッ ク 製 品 製 造 業	131.4	133.7	121.9	132.3	142.5	149.8	
E19 ゴ ム 製 品 製 造 業	132.2	134.0	119.8	136.9	142.3	145.7	
E21 窯 業 ・ 土 石 製 品 製 造 業	129.3	134.4	122.8	129.3	140.9	138.2	
E22 鉄 鋼 製 造 業	137.1	133.7	117.1	130.9	142.2	146.6	
E23 非 鉄 金 属 製 造 業	144.5	146.1	129.7	148.0	134.6	164.3	
E24 金 属 製 品 製 造 業	136.7	131.1	122.2	138.2	134.5	135.1	
E25 は ん 用 機 械 器 具 製 造 業	137.9	139.6	123.6	139.8	145.2	150.6	
E26 生 産 用 機 械 器 具 製 造 業	127.7	139.9	121.7	139.4	137.2	150.1	
E27 業 務 用 機 械 器 具 製 造 業	128.7	132.4	114.9	126.5	138.7	142.3	
E28 電 子 部 品 ・ デ バ イ ス ・ 電 子 回 路 製 造 業	147.5	142.0	132.9	153.2	148.3	154.5	
E29 電 気 機 械 器 具 製 造 業	133.5	135.9	118.7	142.6	138.3	150.4	
E30 情 報 通 信 機 械 器 具 製 造 業	136.8	142.6	136.9	131.8	135.0	154.6	
E31 輸 送 用 機 械 器 具 製 造 業	131.4	136.4	123.6	133.7	150.8	149.2	
E32,20 そ の 他 の 製 造 業 ・ な め し 革 ・ 同 製 品 ・ 毛 皮 製 造 業	136.7	140.4	126.7	143.3	141.5	147.0	
I-1 卸 売 業	118.6	119.4	111.5	116.5	118.8	126.4	
I-2 小 売 業	95.7	103.6	101.1	98.0	98.2	106.2	

1 人平均月間出勤日数、実労働時間数（所定内労働時間数・女）

（単位：時間）

女								産 業	
2		1							年 月 別
5 月	6 月	7 月	8 月	9 月	10 月	11 月	12 月		
105.1	113.9	114.5	103.3	109.1	112.3	112.6	111.0	T L	
119.9	135.9	137.1	121.5	131.4	132.8	137.6	135.5	D	
116.2	134.1	136.1	116.0	125.6	127.4	133.8	131.5	E	
134.7	139.7	148.3	132.9	132.3	137.8	144.8	136.7	F	
129.0	138.4	142.6	132.5	140.0	142.9	140.4	143.9	G	
109.5	124.6	125.2	112.0	117.6	117.9	119.7	121.7	H	
102.6	106.9	107.1	103.0	106.3	105.1	106.5	103.1	I	
122.7	129.1	132.6	117.3	120.7	123.2	123.1	125.1	J	
110.4	121.7	117.7	98.8	105.1	113.8	113.9	116.5	K	
105.4	129.2	136.7	117.5	126.7	129.9	127.4	125.6	L	
66.9	67.0	72.4	66.6	67.1	75.7	75.0	74.2	M	
100.0	104.8	108.2	100.6	102.2	105.2	109.7	112.3	N	
99.4	117.9	97.8	63.4	102.9	112.6	101.5	95.1	O	
114.8	120.4	121.5	116.7	116.2	119.4	119.1	118.1	P	
100.3	115.2	114.3	110.3	110.1	113.2	109.2	120.3	Q	
104.9	113.7	121.8	108.7	112.3	115.5	114.6	114.6	R	
114.9	116.2	128.7	120.8	120.6	123.3	123.8	128.6	E09, 10	
126.9	128.7	120.9	111.1	127.1	133.6	132.7	129.0	E11	
108.2	133.6	140.8	113.3	141.3	137.3	142.0	135.1	E12	
111.0	138.2	129.4	101.9	119.7	115.7	127.9	115.7	E13	
96.2	118.2	114.8	97.6	102.2	111.9	118.4	132.1	E14	
114.9	138.9	133.9	114.6	132.3	134.7	138.2	138.0	E15	
125.2	131.5	137.7	120.6	131.0	131.9	129.4	128.6	E16, 17	
109.1	136.9	131.9	108.4	126.5	122.2	130.1	127.6	E18	
117.4	146.6	145.0	111.6	132.8	140.9	144.2	132.8	E19	
115.8	129.3	133.2	116.0	120.5	128.9	130.5	126.3	E21	
120.6	147.4	137.0	121.4	138.8	133.8	136.6	135.9	E22	
128.1	157.0	155.3	115.0	144.2	141.8	152.8	140.1	E23	
117.7	136.8	139.5	117.8	115.3	115.2	136.1	134.0	E24	
104.3	130.5	142.4	122.6	147.1	145.7	149.5	142.4	E25	
112.9	132.3	125.9	110.4	122.7	118.0	128.3	124.0	E26	
123.3	141.3	134.0	123.4	129.3	137.8	135.4	137.0	E27	
134.1	135.8	152.8	138.3	127.7	139.9	146.8	136.9	E28	
116.0	141.2	142.4	106.2	140.3	135.7	138.4	132.9	E29	
136.0	148.3	150.6	134.7	141.0	139.2	145.5	144.1	E30	
116.9	143.5	145.2	118.7	124.6	129.0	139.0	133.9	E31	
114.2	125.5	128.0	111.1	120.9	130.6	133.1	127.8	E32, 20	
116.0	128.4	130.3	120.6	125.1	124.3	123.9	116.2	I-1	
96.8	97.7	96.8	95.2	98.0	96.6	98.7	97.5	I-2	
110.2	120.6	120.3	108.2	115.9	117.8	119.0	117.3	T L	
132.0	152.4	149.1	129.0	139.6	141.8	145.2	142.8	D	
120.4	140.6	142.7	120.5	130.7	133.1	139.2	136.7	E	
137.5	128.1	148.3	136.9	130.2	132.8	139.2	134.6	F	
124.1	142.6	139.1	128.1	134.7	138.7	138.4	138.8	G	
113.2	126.1	128.1	115.8	119.4	119.8	122.9	124.0	H	
107.4	110.3	109.3	107.8	109.7	109.7	112.2	109.7	I	
115.8	129.8	127.3	114.7	122.1	122.3	122.2	125.1	J	
111.3	124.7	120.5	111.5	113.2	115.9	120.3	118.8	K	
113.2	137.7	133.1	112.4	130.9	133.0	128.3	127.2	L	
68.2	72.5	71.5	65.3	68.8	75.4	74.0	74.9	M	
94.0	97.1	104.4	92.6	102.6	102.9	110.4	106.5	N	
98.0	114.9	97.2	55.7	103.1	107.8	102.1	95.0	O	
120.7	127.3	130.2	126.2	125.7	126.7	126.2	125.1	P	
93.6	105.3	100.7	97.9	96.9	98.4	96.2	109.3	Q	
104.8	114.9	117.3	107.4	110.6	113.3	113.9	113.5	R	
123.8	128.3	133.5	124.7	124.9	126.8	126.2	131.5	E09, 10	
117.8	134.2	132.0	107.7	127.5	127.2	132.5	125.5	E11	
116.7	147.1	138.6	118.9	145.6	136.7	144.4	136.7	E12	
115.1	139.4	138.4	112.0	128.8	126.2	139.5	129.5	E13	
101.6	124.4	122.9	104.4	107.0	114.7	127.6	141.9	E14	
115.3	138.7	132.0	116.6	128.7	133.1	141.1	142.5	E15	
130.2	133.6	142.4	132.9	137.5	138.0	133.7	132.3	E16, 17	
114.8	146.5	140.2	113.6	132.7	132.6	140.8	137.2	E18	
114.3	144.5	145.0	111.6	132.8	138.0	144.2	132.8	E19	
124.3	144.5	144.7	123.0	137.2	136.7	139.0	132.4	E21	
118.3	142.4	141.3	123.1	138.0	133.4	138.1	136.6	E22	
124.3	161.4	164.7	121.0	151.5	146.7	159.6	147.5	E23	
120.3	143.9	144.8	120.1	117.7	119.2	139.4	138.8	E24	
118.8	147.4	149.4	121.5	145.7	144.6	147.8	141.8	E25	
126.3	146.6	148.8	121.2	144.4	147.4	147.9	146.4	E26	
121.6	138.8	136.3	125.1	130.3	140.9	136.8	136.4	E27	
137.3	135.3	155.5	140.9	126.2	139.7	150.5	137.6	E28	
114.9	144.2	148.1	108.0	145.5	139.8	143.2	137.6	E29	
136.0	148.3	153.5	137.7	141.4	141.0	148.0	146.1	E30	
119.9	145.0	147.9	122.5	128.2	133.8	143.4	138.1	E31	
129.1	143.0	150.5	125.6	138.9	146.8	150.8	140.7	E32, 20	
113.9	123.9	124.3	114.8	119.8	120.6	122.6	119.6	I-1	
104.4	104.1	102.5	104.6	105.4	105.0	107.7	105.4	I-2	

常用労働者 5人以上

常用労働者 30人以上

第5表 産業大中分類及び性別常用労働者

	産 業	2020年 平均	2021年 平均	20			
				0			
				1 月	2 月	3 月	4 月
常用労働者 5人以上	T L 調査 産 業 計	11.3	11.7	11.5	11.5	12.2	12.7
	D 建設 設 業	16.3	14.8	14.3	16.4	16.6	15.0
	E 製 造 業	13.7	15.7	15.2	15.3	16.2	16.8
	F 電 気 ・ ガ ス ・ 熱 供 給 ・ 水 道 業	14.8	13.9	13.5	13.5	13.0	17.3
	G 情 報 通 信 業	11.0	14.0	12.3	12.8	18.0	15.0
	H 運 輸 業 ， 郵 便 業	26.1	24.4	21.7	22.2	23.6	25.5
	I 卸 売 業 ， 小 売 業	7.5	6.5	7.2	6.4	6.8	6.9
	J 金 融 業 ， 保 険 業	8.5	7.7	8.2	7.5	7.8	9.0
	K 不 動 産 業 ， 物 品 賃 貸 業	12.0	10.5	10.7	12.3	12.3	11.6
	L 学 術 研 究 ， 専 門 ・ 技 術 サ ー ビ ス 業	16.9	17.0	16.8	18.0	18.8	17.5
	M 宿 泊 業 ， 飲 食 サ ー ビ ス 業	3.8	3.2	3.5	2.8	3.5	3.7
	N 生 活 関 連 サ ー ビ ス 業 ， 娛 楽 業	2.7	3.6	3.5	2.1	1.6	3.1
	O 教 育 ， 学 習 支 援 業	14.8	17.7	15.6	18.5	17.6	24.9
	P 医 療 ， 福 祉 社	4.8	5.2	6.1	4.7	5.2	5.5
	Q 複 合 サ ー ビ ス 事 業	10.3	9.8	11.7	8.0	10.5	9.1
	R サ ー ビ ス 業 (他 に 分 類 さ れ な い も の)	12.4	13.2	13.9	13.6	14.5	13.6
	E09.10 食 料 品 製 造 業 ・ 飲 料 ・ た ば こ ・ 飼 料 製 造 業	11.1	14.0	15.3	11.7	11.7	15.0
	E11 織 維 工 業	6.0	7.9	6.3	6.9	10.2	8.6
	E12 木 材 ・ 木 製 品 製 造 業 (家 具 を 除 く)	14.1	9.2	9.0	9.9	9.7	11.1
	E13 家 具 ・ 装 備 品 製 造 業	14.1	14.7	11.5	10.2	18.5	18.2
	E14 パ ル プ ・ 紙 ・ 紙 加 工 品 製 造 業	9.1	11.8	8.0	10.6	11.0	12.6
	E15 印 刷 ・ 同 関 連 業	14.4	13.9	9.9	14.6	13.1	16.2
	E16.17 化 学 工 業 ・ 石 油 製 品 ・ 石 炭 製 品 製 造 業	10.5	9.8	9.5	9.6	9.4	10.3
	E18 プ ラ ス チ ッ ク 製 品 製 造 業	11.4	12.8	12.5	13.1	14.7	14.2
	E19 ゴ ム 製 品 製 造 業	17.9	20.6	21.1	22.6	23.1	20.3
	E21 窯 業 ・ 土 石 製 品 製 造 業	13.3	16.5	14.4	16.0	15.9	17.3
E22 鉄 鋼 製 造 業	12.6	17.2	15.7	16.5	18.1	17.7	
E23 非 鉄 金 属 製 造 業	21.3	21.9	20.8	23.0	22.8	22.4	
E24 金 属 製 品 製 造 業	8.4	12.1	11.7	11.8	12.3	11.2	
E25 は ん 用 機 械 器 具 製 造 業	16.8	18.9	14.7	17.5	17.3	17.2	
E26 生 産 用 機 械 器 具 製 造 業	11.9	14.1	10.8	10.9	10.8	14.1	
E27 業 務 用 機 械 器 具 製 造 業	13.7	13.9	12.5	12.8	13.2	13.1	
E28 電 子 部 品 ・ デ バ イ ス ・ 電 子 回 路 製 造 業	11.3	12.0	10.9	12.0	11.2	14.0	
E29 電 気 機 械 器 具 製 造 業	12.5	13.9	11.3	13.9	14.8	15.1	
E30 情 報 通 信 機 械 器 具 製 造 業	13.8	15.2	15.3	15.1	15.4	17.1	
E31 輸 送 用 機 械 器 具 製 造 業	16.7	18.6	19.6	18.9	20.4	20.5	
E32.20 そ の 他 の 製 造 業 ・ な め し 革 ・ 同 製 品 ・ 毛 皮 製 造 業	9.8	12.8	9.2	15.2	15.2	12.5	
I-1 卸 売 業	9.5	8.1	7.8	8.3	8.5	9.1	
I-2 小 売 業	6.2	5.4	6.7	5.1	5.6	5.5	
常用労働者 30人以上	T L 調査 産 業 計	13.5	14.3	13.8	13.8	14.6	15.7
	D 建設 設 業	20.9	20.0	18.9	19.9	20.8	20.0
	E 製 造 業	14.8	17.4	16.9	16.8	17.9	18.6
	F 電 気 ・ ガ ス ・ 熱 供 給 ・ 水 道 業	17.3	15.8	15.5	15.2	15.1	17.3
	G 情 報 通 信 業	13.6	16.5	13.8	15.5	19.7	17.6
	H 運 輸 業 ， 郵 便 業	27.3	25.4	23.8	24.2	25.3	27.2
	I 卸 売 業 ， 小 売 業	7.6	6.9	6.7	6.4	6.8	7.4
	J 金 融 業 ， 保 険 業	9.2	8.3	8.2	8.4	9.4	9.7
	K 不 動 産 業 ， 物 品 賃 貸 業	9.4	10.1	10.1	11.2	12.4	10.5
	L 学 術 研 究 ， 専 門 ・ 技 術 サ ー ビ ス 業	18.9	16.2	14.5	15.5	16.5	16.1
	M 宿 泊 業 ， 飲 食 サ ー ビ ス 業	5.1	3.9	4.1	3.4	3.9	4.3
	N 生 活 関 連 サ ー ビ ス 業 ， 娛 楽 業	3.0	4.6	4.2	2.9	3.0	4.6
	O 教 育 ， 学 習 支 援 業	19.0	23.2	20.4	24.5	23.1	33.1
	P 医 療 ， 福 祉 社	6.0	6.0	7.7	5.5	6.2	6.6
	Q 複 合 サ ー ビ ス 事 業	15.2	14.1	17.8	11.2	14.7	12.9
	R サ ー ビ ス 業 (他 に 分 類 さ れ な い も の)	13.1	13.8	12.9	13.1	14.0	13.6
	E09.10 食 料 品 製 造 業 ・ 飲 料 ・ た ば こ ・ 飼 料 製 造 業	12.9	16.3	17.4	13.3	14.1	17.6
	E11 織 維 工 業	7.5	11.1	9.6	10.4	12.2	12.4
	E12 木 材 ・ 木 製 品 製 造 業 (家 具 を 除 く)	16.5	15.2	13.8	14.0	16.3	17.5
	E13 家 具 ・ 装 備 品 製 造 業	14.9	16.9	14.1	12.1	21.2	21.6
	E14 パ ル プ ・ 紙 ・ 紙 加 工 品 製 造 業	11.2	14.7	10.4	13.3	13.0	15.5
	E15 印 刷 ・ 同 関 連 業	13.3	15.9	13.2	16.5	16.0	17.9
	E16.17 化 学 工 業 ・ 石 油 製 品 ・ 石 炭 製 品 製 造 業	12.6	10.1	9.5	9.6	9.9	11.3
	E18 プ ラ ス チ ッ ク 製 品 製 造 業	10.1	13.0	12.8	13.2	14.5	14.2
	E19 ゴ ム 製 品 製 造 業	19.2	21.3	21.1	22.6	23.1	21.8
	E21 窯 業 ・ 土 石 製 品 製 造 業	14.6	19.5	16.2	18.6	18.0	19.8
E22 鉄 鋼 製 造 業	13.6	19.2	17.7	18.5	20.3	19.8	
E23 非 鉄 金 属 製 造 業	25.9	26.5	25.0	28.6	27.8	26.9	
E24 金 属 製 品 製 造 業	11.6	14.5	13.9	15.0	15.4	14.3	
E25 は ん 用 機 械 器 具 製 造 業	17.9	20.9	15.9	19.3	19.8	19.5	
E26 生 産 用 機 械 器 具 製 造 業	12.6	18.3	14.9	12.6	13.5	20.0	
E27 業 務 用 機 械 器 具 製 造 業	13.8	15.7	14.1	14.4	14.7	14.6	
E28 電 子 部 品 ・ デ バ イ ス ・ 電 子 回 路 製 造 業	11.7	12.6	11.7	12.8	11.5	15.9	
E29 電 気 機 械 器 具 製 造 業	13.1	14.8	12.0	14.8	15.9	15.9	
E30 情 報 通 信 機 械 器 具 製 造 業	13.8	15.5	15.3	15.1	15.4	17.1	
E31 輸 送 用 機 械 器 具 製 造 業	17.0	19.1	20.1	19.3	20.9	20.9	
E32.20 そ の 他 の 製 造 業 ・ な め し 革 ・ 同 製 品 ・ 毛 皮 製 造 業	8.4	13.6	10.4	15.4	16.2	12.3	
I-1 卸 売 業	10.9	10.5	9.8	9.7	9.7	10.9	
I-2 小 売 業	5.0	4.1	4.4	3.9	4.5	4.7	

1人平均月間出勤日数、実労働時間数（所定外労働時間数・合計）

（単位：時間）

合 計									産 業
2 1 年 月 別									
5 月	6 月	7 月	8 月	9 月	10 月	11 月	12 月		
11.1	11.8	12.1	10.5	10.9	11.3	12.2	12.5	T L	
13.7	14.7	14.5	14.0	13.9	13.9	15.6	14.9	D	
14.5	15.9	17.7	15.5	13.8	13.9	16.2	17.4	E	
13.0	11.4	14.9	14.0	12.9	14.4	14.4	14.5	F	
13.9	14.6	13.1	11.8	14.4	14.4	14.0	13.5	G	
21.5	23.4	26.1	23.0	25.0	24.3	27.6	28.4	H	
6.2	6.7	6.0	6.2	6.0	6.3	6.3	6.6	I	
8.1	7.0	8.1	6.9	7.1	7.7	7.7	7.3	J	
9.7	10.6	9.3	8.2	8.5	10.9	11.2	10.9	K	
14.8	15.7	16.3	15.3	15.9	18.5	18.9	17.3	L	
3.1	3.0	3.4	2.7	2.4	2.9	3.2	3.6	M	
2.5	4.1	3.9	4.5	4.1	3.9	4.4	5.3	N	
20.1	23.0	15.6	4.3	17.8	20.0	18.7	16.4	O	
5.6	4.5	5.1	5.4	4.7	5.0	5.4	4.8	P	
9.2	7.3	10.7	6.4	8.5	10.3	10.1	15.3	Q	
12.9	12.5	13.7	12.6	11.9	12.1	12.7	13.8	R	
13.3	12.8	14.3	15.5	13.0	13.8	14.8	16.5	E09, 10	
6.6	8.4	7.8	6.6	6.9	6.8	9.1	10.2	E11	
10.4	11.5	10.6	6.9	7.0	8.3	8.9	7.5	E12	
14.0	19.5	20.2	10.6	10.6	10.3	16.8	16.5	E13	
10.0	11.7	11.7	11.2	11.1	12.2	15.4	16.1	E14	
14.8	12.1	12.9	13.3	12.1	13.4	16.5	17.8	E15	
10.0	9.3	8.3	9.1	9.0	10.5	11.0	11.3	E16, 17	
11.4	13.2	14.3	11.0	10.4	10.1	14.1	14.0	E18	
16.5	20.2	23.5	19.0	18.3	18.0	23.4	23.0	E19	
15.7	16.3	17.7	15.7	16.5	17.1	17.7	17.9	E21	
15.9	18.2	20.1	16.8	15.5	15.3	17.6	18.4	E22	
21.6	23.8	24.5	23.3	18.3	18.0	20.0	24.0	E23	
10.6	11.4	14.5	12.7	10.1	10.4	13.4	14.9	E24	
16.5	17.2	18.6	19.5	22.3	21.5	22.1	22.6	E25	
13.1	14.1	14.1	17.6	16.7	15.5	15.0	15.6	E26	
11.9	13.5	14.8	15.0	16.0	14.4	14.9	14.8	E27	
11.8	11.6	13.3	12.9	10.2	11.7	13.1	12.9	E28	
12.3	14.3	15.3	12.8	14.3	12.4	14.1	15.8	E29	
14.9	14.9	15.8	14.5	14.6	15.1	15.1	14.7	E30	
17.3	19.2	22.2	18.1	14.5	14.9	18.0	19.9	E31	
10.0	12.8	15.5	10.8	10.5	12.0	14.8	14.4	E32, 20	
7.9	8.4	7.3	7.5	7.5	8.3	8.2	8.1	I-1	
5.0	5.5	5.1	5.3	5.0	5.0	4.9	5.6	I-2	
13.7	14.5	15.0	12.9	13.6	13.9	14.8	15.4	T L	
18.8	18.4	20.0	19.9	20.2	20.7	20.7	21.4	D	
16.0	17.6	19.7	17.1	15.4	15.4	17.8	19.1	E	
15.3	13.4	14.9	16.6	15.4	16.8	16.8	17.2	F	
15.3	16.3	15.8	14.3	17.6	17.5	17.6	16.5	G	
23.2	25.2	26.2	23.2	25.3	24.5	27.3	29.2	H	
6.6	6.8	6.6	6.9	6.6	7.3	7.1	7.1	I	
8.5	7.0	7.8	7.4	8.6	8.8	8.3	7.7	J	
9.2	10.0	9.5	8.8	10.2	9.4	10.2	9.3	K	
13.5	15.3	17.5	15.2	16.3	18.4	18.6	17.5	L	
3.4	3.1	4.1	3.7	3.2	4.5	4.4	5.2	M	
3.7	3.8	5.2	5.8	5.4	5.4	5.2	6.1	N	
26.8	30.8	20.5	5.2	23.1	25.6	24.4	21.3	O	
6.8	5.3	5.8	6.3	5.4	5.2	5.3	5.3	P	
13.5	10.6	16.1	9.3	12.0	14.3	14.3	22.8	Q	
13.5	13.1	14.8	14.2	13.5	13.5	14.0	15.4	R	
15.5	14.6	16.7	18.1	15.6	16.5	16.9	18.9	E09, 10	
10.0	12.5	11.4	9.7	9.8	10.1	12.8	12.5	E11	
14.5	15.3	16.5	12.4	13.7	16.0	17.1	14.9	E12	
16.5	23.9	23.4	12.1	12.8	10.0	16.7	18.7	E13	
12.6	14.4	14.5	14.0	13.7	15.5	19.3	20.2	E14	
12.2	15.6	17.0	13.8	16.8	15.7	16.6	19.1	E15	
11.0	10.4	8.6	9.6	9.3	9.8	11.0	11.0	E16, 17	
11.8	13.2	14.3	11.4	10.9	10.5	14.7	14.3	E18	
18.4	22.0	23.5	19.0	18.3	19.4	23.4	23.0	E19	
18.0	19.4	22.0	19.2	20.1	20.7	21.2	21.4	E21	
18.0	20.5	22.0	19.0	17.4	16.9	19.5	20.6	E22	
26.4	28.8	29.7	28.7	22.0	21.2	24.1	29.2	E23	
13.1	14.8	17.5	13.7	11.6	12.3	15.7	17.0	E24	
19.0	19.6	21.5	21.4	23.4	22.9	23.8	24.7	E25	
17.0	17.8	19.9	21.5	22.3	20.0	19.4	20.1	E26	
13.3	15.3	16.8	16.9	18.2	16.5	17.0	16.7	E27	
12.3	12.5	13.7	13.2	10.8	12.3	13.3	13.1	E28	
13.1	15.5	16.7	13.7	15.2	13.1	14.8	16.4	E29	
14.9	14.9	16.4	15.0	15.1	15.7	15.6	15.0	E30	
17.7	19.6	22.8	18.6	14.9	15.4	18.5	20.5	E31	
10.5	10.4	14.0	11.1	12.5	14.4	17.9	17.7	E32, 20	
9.9	10.4	10.1	10.5	10.3	12.0	11.2	11.0	I-1	
4.2	4.0	3.8	4.0	3.8	3.8	4.1	4.2	I-2	

常用労働者5人以上

常用労働者30人以上

第5表 産業大中分類及び性別常用労働者

	産業	2020年 平均	2021年 平均	20			
				0			
				1月	2月	3月	4月
常用労働者 5人以上	T L 調査 産 業 計	15.6	16.2	15.9	15.9	16.9	17.5
	D 建設 設 業	19.0	17.2	16.5	19.1	19.3	17.3
	E 製 造 業	15.6	17.8	17.3	17.4	18.5	19.0
	F 電 気 ・ ガ ス ・ 熱 供 給 ・ 水 道 業	15.8	14.6	14.2	14.1	13.5	17.9
	G 情 報 通 信 業	12.3	16.0	14.1	14.7	20.1	17.6
	H 運 輸 業 ， 郵 便 業	30.4	27.6	24.6	25.2	27.1	28.7
	I 卸 売 業 ， 小 売 業	11.5	9.7	11.1	9.5	10.5	10.3
	J 金 融 業 ， 保 険 業	11.2	13.2	14.3	11.9	13.1	15.0
	K 不 動 産 業 ， 物 品 賃 貸 業	14.1	13.3	12.8	15.3	15.7	14.5
	L 学 術 研 究 ， 専 門 ・ 技 術 サ ー ビ ス 業	20.7	20.3	20.6	22.5	22.6	21.4
	M 宿 泊 業 ， 飲 食 サ ー ビ ス 業	6.1	5.6	6.2	4.8	5.8	6.2
	N 生 活 関 連 サ ー ビ ス 業 ， 娛 楽 業	3.2	4.9	4.6	2.9	2.4	4.4
	O 教 育 ， 学 習 支 援 業	19.6	23.3	20.9	24.6	23.6	33.2
	P 医 療 ， 福 祉 社	7.1	7.0	9.0	6.6	7.1	7.0
	Q 複 合 サ ー ビ ス 事 業	14.2	13.1	16.9	10.8	14.4	12.1
	R サ ー ビ ス 業 (他 に 分 類 さ れ な い も の)	16.8	16.6	17.5	17.3	18.2	18.1
	E09,10 食 料 品 製 造 業 ・ 飲 料 ・ た ば こ ・ 飼 料 製 造 業	14.0	18.1	21.7	16.0	16.1	19.1
	E11 織 維 工 業	7.3	11.5	9.9	11.2	13.1	12.1
	E12 木 材 ・ 木 製 品 製 造 業 (家 具 を 除 く)	15.8	11.0	10.6	11.9	10.8	12.2
	E13 家 具 ・ 装 備 品 製 造 業	15.3	16.4	12.6	11.1	20.0	19.6
	E14 パ ル プ ・ 紙 ・ 紙 加 工 品 製 造 業	11.3	16.4	11.0	14.8	14.4	18.0
	E15 印 刷 ・ 同 関 連 業	18.2	16.2	10.9	16.9	15.1	18.9
	E16,17 化 学 工 業 ・ 石 油 製 品 ・ 石 炭 製 品 製 造 業	11.3	12.1	11.6	11.4	11.4	12.4
	E18 プ ラ ス チ ッ ク 製 品 製 造 業	13.8	15.1	14.7	15.5	17.5	16.7
	E19 ゴ ム 製 品 製 造 業	19.0	23.0	23.5	25.1	25.6	23.1
E21 窯 業 ・ 土 石 製 品 製 造 業	15.0	19.2	16.7	18.6	18.5	20.3	
E22 鉄 鋼 製 造 業	13.4	18.3	16.7	17.5	19.3	19.0	
E23 非 鉄 金 属 製 造 業	22.6	23.5	22.1	24.8	25.2	24.0	
E24 金 属 製 品 製 造 業	10.1	15.2	14.7	14.7	15.6	14.1	
E25 は ん 用 機 械 器 具 製 造 業	18.6	21.1	16.3	19.7	19.4	19.3	
E26 生 産 用 機 械 器 具 製 造 業	13.8	15.5	12.4	12.1	12.0	15.8	
E27 業 務 用 機 械 器 具 製 造 業	16.1	15.6	14.5	14.9	15.2	14.6	
E28 電 子 部 品 ・ デ バ イ ス ・ 電 子 回 路 製 造 業	12.2	12.9	12.2	12.8	11.9	16.0	
E29 電 気 機 械 器 具 製 造 業	14.2	15.6	12.9	15.4	16.3	16.5	
E30 情 報 通 信 機 械 器 具 製 造 業	15.2	17.0	16.8	16.7	16.6	18.7	
E31 輸 送 用 機 械 器 具 製 造 業	17.9	19.7	20.6	20.0	21.6	21.6	
E32,20 そ の 他 の 製 造 業 ・ な め し 革 ・ 同 製 品 ・ 毛 皮 製 造 業	13.2	15.6	11.1	19.8	19.2	15.7	
I-1 卸 売 業	12.1	10.2	9.8	10.4	11.0	11.5	
I-2 小 売 業	10.8	9.3	12.4	8.5	10.0	9.1	
常用労働者 30人以上	T L 調 査 産 業 計	17.5	18.6	17.9	17.9	19.0	20.0
	D 建 設 設 業	23.8	22.3	21.2	22.5	23.2	22.1
	E 製 造 業	16.5	19.1	18.7	18.5	19.8	20.4
	F 電 気 ・ ガ ス ・ 熱 供 給 ・ 水 道 業	18.8	16.7	16.5	16.1	15.8	17.9
	G 情 報 通 信 業	14.6	18.6	15.3	17.4	21.9	19.7
	H 運 輸 業 ， 郵 便 業	31.9	28.7	26.8	27.3	28.7	30.4
	I 卸 売 業 ， 小 売 業	12.6	10.7	10.5	10.2	10.7	11.5
	J 金 融 業 ， 保 険 業	11.2	13.4	13.2	12.0	14.7	14.9
	K 不 動 産 業 ， 物 品 賃 貸 業	11.3	13.2	12.9	15.3	15.8	13.4
	L 学 術 研 究 ， 専 門 ・ 技 術 サ ー ビ ス 業	20.2	17.9	16.0	17.3	18.0	17.8
	M 宿 泊 業 ， 飲 食 サ ー ビ ス 業	8.5	5.9	6.8	5.1	6.0	7.0
	N 生 活 関 連 サ ー ビ ス 業 ， 娛 楽 業	5.4	6.8	6.4	4.5	4.6	6.9
	O 教 育 ， 学 習 支 援 業	21.5	27.1	24.1	28.8	27.3	37.8
	P 医 療 ， 福 祉 社	8.4	8.1	11.3	7.7	8.3	8.0
	Q 複 合 サ ー ビ ス 事 業	17.8	15.8	21.1	12.5	16.7	14.1
	R サ ー ビ ス 業 (他 に 分 類 さ れ な い も の)	17.3	17.5	16.4	16.9	17.9	17.2
	E09,10 食 料 品 製 造 業 ・ 飲 料 ・ た ば こ ・ 飼 料 製 造 業	15.2	19.9	23.6	17.5	18.0	21.4
	E11 織 維 工 業	8.8	13.8	11.9	13.3	15.3	14.5
	E12 木 材 ・ 木 製 品 製 造 業 (家 具 を 除 く)	17.6	16.4	15.4	15.7	16.9	17.4
	E13 家 具 ・ 装 備 品 製 造 業	16.2	18.1	15.3	12.9	22.4	23.1
	E14 パ ル プ ・ 紙 ・ 紙 加 工 品 製 造 業	12.8	19.6	13.4	17.8	16.9	21.5
	E15 印 刷 ・ 同 関 連 業	16.7	19.3	15.7	19.9	19.5	21.5
	E16,17 化 学 工 業 ・ 石 油 製 品 ・ 石 炭 製 品 製 造 業	13.9	11.9	11.2	11.1	11.7	13.4
	E18 プ ラ ス チ ッ ク 製 品 製 造 業	11.7	14.6	14.4	14.9	16.6	15.8
	E19 ゴ ム 製 品 製 造 業	19.8	23.6	23.5	25.1	25.6	24.3
E21 窯 業 ・ 土 石 製 品 製 造 業	16.0	21.4	17.4	20.2	19.8	21.7	
E22 鉄 鋼 製 造 業	14.3	20.1	18.4	19.2	21.1	20.6	
E23 非 鉄 金 属 製 造 業	27.0	27.7	26.5	29.7	29.8	28.1	
E24 金 属 製 品 製 造 業	14.1	18.4	17.4	18.8	19.7	18.1	
E25 は ん 用 機 械 器 具 製 造 業	19.4	22.6	16.9	20.9	21.2	20.9	
E26 生 産 用 機 械 器 具 製 造 業	14.2	19.6	16.7	13.5	14.4	21.5	
E27 業 務 用 機 械 器 具 製 造 業	16.4	17.3	16.3	16.7	16.9	16.1	
E28 電 子 部 品 ・ デ バ イ ス ・ 電 子 回 路 製 造 業	12.6	13.3	12.9	13.5	11.9	17.5	
E29 電 気 機 械 器 具 製 造 業	14.5	16.1	13.6	16.0	17.3	17.2	
E30 情 報 通 信 機 械 器 具 製 造 業	15.2	17.1	16.8	16.7	16.6	18.7	
E31 輸 送 用 機 械 器 具 製 造 業	18.2	19.9	20.9	20.1	21.8	21.6	
E32,20 そ の 他 の 製 造 業 ・ な め し 革 ・ 同 製 品 ・ 毛 皮 製 造 業	12.5	16.5	12.2	19.5	20.1	14.4	
I-1 卸 売 業	14.3	13.0	12.2	12.2	12.1	13.6	
I-2 小 売 業	10.4	7.7	8.0	7.4	8.7	8.6	

1人平均月間出勤日数、実労働時間数（所定外労働時間数・男）

（単位：時間）

男								業	業			
2		1								年	月	別
5月	6月	7月	8月	9月	10月	11月	12月					
15.2	16.3	16.8	14.8	15.1	15.6	17.0	17.3	T L	常用労働者5人以上			
15.8	17.2	16.9	16.3	15.9	16.3	18.3	17.4	D				
16.5	18.1	20.0	17.5	15.7	16.0	18.4	19.6	E				
13.6	12.2	15.8	14.9	13.7	15.2	15.3	15.5	F				
16.5	16.8	15.2	13.4	16.7	16.5	15.8	15.1	G				
24.4	26.6	29.5	26.2	28.2	27.4	31.2	31.9	H				
9.0	10.2	9.0	9.5	9.0	9.4	9.6	9.9	I				
13.1	11.9	13.7	12.3	12.2	13.7	13.6	13.2	J				
12.4	13.8	11.6	10.7	11.5	13.6	14.0	13.6	K				
17.7	19.0	18.8	17.6	18.9	21.9	22.6	20.3	L				
5.2	4.8	6.4	5.1	4.5	5.5	6.0	7.1	M				
3.8	3.8	6.0	6.4	5.6	5.5	6.0	7.5	N				
26.9	30.4	19.8	5.3	23.2	27.3	24.6	21.0	O				
7.9	6.5	6.3	6.8	6.2	6.8	6.9	6.5	P				
12.7	9.8	14.3	8.4	11.5	13.4	13.1	19.8	Q				
16.9	16.1	16.9	15.6	14.8	15.1	15.8	16.8	R				
16.5	15.7	17.7	19.2	16.9	17.8	19.2	20.6	E09, 10				
9.8	12.9	11.6	9.8	10.4	10.5	13.6	12.8	E11				
12.2	13.6	12.4	8.3	8.6	10.4	11.1	9.6	E12				
15.1	21.5	23.5	12.4	12.0	11.7	19.1	18.8	E13				
14.8	16.8	16.0	15.9	15.6	17.6	20.8	21.2	E14				
18.0	14.5	15.1	15.9	13.5	15.5	19.4	20.4	E15				
11.8	11.2	10.1	11.4	11.2	13.6	14.0	15.1	E16, 17				
13.5	15.7	17.2	13.1	12.5	12.4	16.7	15.9	E18				
19.1	23.0	26.2	21.3	20.4	20.3	25.1	25.2	E19				
18.6	19.4	20.1	18.0	18.9	19.7	20.8	20.5	E21				
17.2	19.7	21.5	17.8	16.3	16.1	18.7	19.6	E22				
23.8	25.1	24.7	25.1	20.6	20.1	21.4	25.0	E23				
13.5	13.9	17.2	16.1	13.4	13.7	17.0	18.1	E24				
18.8	19.5	20.4	21.5	24.5	23.8	24.6	25.3	E25				
14.7	15.7	15.5	18.7	17.5	17.0	16.6	17.3	E26				
13.7	15.3	16.5	16.5	17.0	16.0	16.8	17.1	E27				
12.3	12.2	14.2	13.8	11.0	12.9	14.2	14.0	E28				
13.4	15.9	16.9	14.2	16.0	15.0	16.7	17.7	E29				
16.6	16.7	18.1	16.4	16.4	17.0	17.1	16.5	E30				
18.2	20.3	23.4	19.1	15.4	15.8	18.9	21.0	E31				
12.2	15.7	18.6	12.9	12.8	14.5	18.0	17.1	E32, 20				
9.9	10.8	9.1	9.5	9.2	10.4	10.5	10.0	I-1				
8.1	9.6	8.9	9.4	8.8	8.5	8.6	9.8	I-2				
17.6	18.7	19.6	16.9	17.5	18.0	19.4	20.1	T L	常用労働者30人以上			
20.9	20.5	22.4	22.4	22.1	23.3	23.3	23.9	D				
17.6	19.4	21.6	18.7	16.9	17.1	19.6	20.9	E				
16.2	14.3	15.8	17.6	16.3	17.7	17.7	18.2	F				
17.5	18.5	18.0	16.1	20.2	19.8	20.0	18.3	G				
26.3	28.5	29.6	26.5	28.7	27.7	31.0	32.9	H				
10.2	10.7	10.3	10.6	10.3	11.5	11.2	11.0	I				
12.5	11.2	12.9	13.1	13.9	14.9	13.9	13.2	J				
12.0	13.0	12.8	11.8	13.4	12.4	13.8	11.8	K				
14.7	16.8	19.4	16.8	17.9	20.3	20.6	19.4	L				
5.3	4.4	5.9	5.2	4.4	6.7	6.3	8.3	M				
5.8	5.8	8.4	8.9	7.9	7.8	7.4	8.3	N				
30.7	35.0	23.9	5.6	27.5	31.0	29.1	24.9	O				
9.7	7.7	7.0	7.9	7.0	7.4	7.8	7.2	P				
15.3	11.5	18.2	10.2	13.8	15.8	15.7	24.8	Q				
17.1	16.4	18.6	18.1	17.1	17.2	17.8	19.0	R				
18.5	17.3	19.5	21.1	18.3	19.9	20.8	22.7	E09, 10				
11.7	15.1	14.3	12.0	12.6	13.4	16.6	15.2	E11				
15.5	16.2	17.3	13.8	15.7	17.4	18.6	16.6	E12				
17.5	26.3	25.2	13.2	13.5	10.5	17.9	20.0	E13				
17.8	20.2	19.2	18.9	18.4	21.2	24.8	25.1	E14				
15.4	19.9	20.6	16.9	20.1	19.1	19.8	22.4	E15				
12.4	12.1	9.9	11.6	11.0	11.6	13.1	13.7	E16, 17				
13.4	14.8	16.6	12.7	12.0	12.1	16.6	15.4	E18				
21.2	24.6	26.2	21.3	20.4	21.4	25.1	25.2	E19				
19.8	21.5	23.5	20.9	21.9	22.7	23.7	23.3	E21				
18.9	21.7	23.1	19.9	18.1	17.6	20.5	21.7	E22				
28.2	29.6	29.0	30.2	24.1	22.9	25.1	29.6	E23				
17.0	18.2	20.9	17.4	15.4	16.3	20.1	21.1	E24				
20.6	21.1	23.3	23.3	25.4	25.0	26.2	27.2	E25				
18.4	19.0	21.5	22.1	23.0	21.5	21.1	21.8	E26				
15.2	17.2	18.0	17.9	18.7	17.7	18.6	18.6	E27				
12.6	12.9	14.4	13.8	11.5	13.4	14.2	14.0	E28				
14.2	17.0	17.7	14.6	16.4	15.2	17.0	17.6	E29				
16.6	16.7	18.5	16.7	16.6	17.3	17.3	16.6	E30				
18.5	20.4	23.7	19.4	15.6	16.0	19.1	21.3	E31				
12.2	13.1	16.9	13.3	15.3	17.9	21.7	20.7	E32, 20				
12.1	13.1	12.6	12.9	12.6	14.8	13.9	13.6	I-1				
7.7	7.6	7.1	7.6	7.2	6.9	7.5	7.6	I-2				

第5表 産業大中分類及び性別常用労働者

	産 業	2020年 平均	2021年 平均	20			
				0			
				1 月	2 月	3 月	4 月
常用労働者 5人以上	T L 調査 産 業 計	5.4	5.7	5.7	5.5	5.8	6.5
	D 建設 設 業	5.5	4.7	4.6	4.4	4.9	5.3
	E 製 造 業	7.6	9.0	8.3	8.5	9.0	9.9
	F 電 気 ・ ガ ス ・ 熱 供 給 ・ 水 道 業	9.1	9.4	9.0	9.8	10.0	13.5
	G 情 報 通 信 業	7.1	8.8	7.8	8.6	12.8	8.8
	H 運 輸 業 ， 郵 便 業	11.3	10.9	10.3	10.4	9.7	11.7
	I 卸 売 業 ， 小 売 業	3.4	3.2	3.3	3.2	3.1	3.6
	J 金 融 業 ， 保 険 業	6.5	4.1	4.0	4.3	4.3	4.8
	K 不 動 産 業 ， 物 品 賃 貸 業	7.0	5.7	7.1	7.1	6.1	6.0
	L 学 術 研 究 ， 専 門 ・ 技 術 サ ー ビ ス 業	8.9	9.1	7.8	7.3	9.4	8.8
	M 宿 泊 業 ， 飲 食 サ ー ビ ス 業	2.3	1.9	2.1	1.7	2.2	2.4
	N 生 活 関 連 サ ー ビ ス 業 ， 娛 楽 業	2.2	2.5	2.5	1.5	1.0	2.1
	O 教 育 ， 学 習 支 援 業	10.8	13.2	11.4	13.6	12.9	18.6
	P 医 療 ， 福 祉 社	4.0	4.7	5.2	4.1	4.7	5.2
	Q 複 合 サ ー ビ ス 事 業	5.4	5.5	5.2	4.5	5.5	5.4
	R サ ー ビ ス 業 (他 に 分 類 さ れ な い も の)	6.2	7.2	8.0	7.6	7.8	6.4
	E09.10 食 料 品 製 造 業 ・ 飲 料 ・ た ば こ ・ 飼 料 製 造 業	7.6	10.1	9.2	7.7	7.5	11.1
	E11 織 維 工 業	4.2	3.7	2.4	2.4	6.9	4.7
	E12 木 材 ・ 木 製 品 製 造 業 (家 具 を 除 く)	7.3	4.5	4.0	3.6	6.4	7.9
	E13 家 具 ・ 装 備 品 製 造 業	8.1	8.0	6.8	6.2	11.9	11.6
	E14 パ ル プ ・ 紙 ・ 紙 加 工 品 製 造 業	4.5	5.7	4.0	4.9	6.3	5.5
E15 印 刷 ・ 同 関 連 業	5.5	7.4	7.2	8.6	7.9	8.4	
E16.17 化 学 工 業 ・ 石 油 製 品 ・ 石 炭 製 品 製 造 業	9.1	6.3	6.4	7.0	6.3	6.9	
E18 プ ラ ス チ ッ ク 製 品 製 造 業	6.6	8.0	7.8	8.0	8.7	8.8	
E19 ゴ ム 製 品 製 造 業	15.5	10.9	11.1	12.3	12.4	9.4	
E21 窯 業 ・ 土 石 製 品 製 造 業	5.6	7.3	6.6	7.0	6.4	7.0	
E22 鉄 鋼 製 造 業	6.3	7.7	8.4	9.1	8.9	8.3	
E23 非 鉄 金 属 製 造 業	17.1	15.7	16.0	16.6	15.0	16.5	
E24 金 属 製 品 製 造 業	5.1	5.5	5.6	5.9	5.6	5.1	
E25 は ん 用 機 械 器 具 製 造 業	7.1	8.5	7.2	7.9	8.1	7.9	
E26 生 産 用 機 械 器 具 製 造 業	4.4	7.1	3.7	4.9	5.1	6.8	
E27 業 務 用 機 械 器 具 製 造 業	8.0	9.8	7.3	7.6	7.8	9.3	
E28 電 子 部 品 ・ デ バ イ ス ・ 電 子 回 路 製 造 業	7.7	8.5	6.3	9.0	8.7	7.6	
E29 電 気 機 械 器 具 製 造 業	7.4	9.5	7.0	10.0	10.7	11.2	
E30 情 報 通 信 機 械 器 具 製 造 業	7.0	8.6	8.9	8.8	10.0	10.5	
E31 輸 送 用 機 械 器 具 製 造 業	10.0	12.6	13.4	12.6	13.5	14.6	
E32.20 そ の 他 の 製 造 業 ・ な め し 革 ・ 同 製 品 ・ 毛 皮 製 造 業	4.8	7.4	5.9	7.0	7.7	6.7	
I-1 卸 売 業	4.6	4.6	4.1	4.4	4.4	5.2	
I-2 小 売 業	2.9	2.6	3.0	2.8	2.6	3.0	
常用労働者 30人以上	T L 調 査 産 業 計	7.0	7.7	7.5	7.3	7.6	8.9
	D 建 設 設 業	8.6	9.6	8.7	8.2	9.6	10.8
	E 製 造 業	8.8	11.1	10.2	10.3	11.0	12.3
	F 電 気 ・ ガ ス ・ 熱 供 給 ・ 水 道 業	9.4	10.7	10.1	10.2	11.1	13.5
	G 情 報 通 信 業	9.7	9.9	9.3	9.8	12.0	10.3
	H 運 輸 業 ， 郵 便 業	12.6	11.9	11.7	11.7	11.3	13.5
	I 卸 売 業 ， 小 売 業	3.2	3.5	3.6	3.2	3.3	3.7
	J 金 融 業 ， 保 険 業	7.7	5.4	5.2	5.9	6.4	6.5
	K 不 動 産 業 ， 物 品 賃 貸 業	4.8	4.1	4.7	4.1	5.5	4.5
	L 学 術 研 究 ， 専 門 ・ 技 術 サ ー ビ ス 業	14.0	9.9	8.8	8.7	10.5	9.2
	M 宿 泊 業 ， 飲 食 サ ー ビ ス 業	3.1	2.9	2.8	2.5	2.9	3.0
	N 生 活 関 連 サ ー ビ ス 業 ， 娛 楽 業	1.4	2.4	2.2	1.4	1.5	2.5
	O 教 育 ， 学 習 支 援 業	16.2	19.1	16.7	20.1	18.9	28.2
	P 医 療 ， 福 祉 社	5.0	5.4	6.6	4.8	5.6	6.3
	Q 複 合 サ ー ビ ス 事 業	9.7	10.4	10.4	8.4	10.2	10.3
	R サ ー ビ ス 業 (他 に 分 類 さ れ な い も の)	7.4	7.8	7.6	7.4	7.5	7.8
	E09.10 食 料 品 製 造 業 ・ 飲 料 ・ た ば こ ・ 飼 料 製 造 業	9.5	12.4	10.6	8.8	9.8	13.4
	E11 織 維 工 業	5.8	6.2	5.3	5.2	6.5	8.6
	E12 木 材 ・ 木 製 品 製 造 業 (家 具 を 除 く)	11.8	10.9	8.2	8.0	14.3	17.7
	E13 家 具 ・ 装 備 品 製 造 業	9.3	11.6	9.1	8.5	15.9	15.1
	E14 パ ル プ ・ 紙 ・ 紙 加 工 品 製 造 業	6.7	7.1	5.6	6.2	6.9	6.2
E15 印 刷 ・ 同 関 連 業	6.2	8.7	7.9	9.9	9.2	10.3	
E16.17 化 学 工 業 ・ 石 油 製 品 ・ 石 炭 製 品 製 造 業	10.5	7.2	7.0	7.3	7.0	8.0	
E18 プ ラ ス チ ッ ク 製 品 製 造 業	6.8	9.4	9.3	9.6	10.0	10.7	
E19 ゴ ム 製 品 製 造 業	17.6	11.8	11.1	12.3	12.4	11.8	
E21 窯 業 ・ 土 石 製 品 製 造 業	7.3	11.3	10.5	11.1	9.6	11.2	
E22 鉄 鋼 製 造 業	7.6	10.1	11.2	12.0	12.5	12.0	
E23 非 鉄 金 属 製 造 業	22.0	21.2	18.5	23.7	20.6	21.7	
E24 金 属 製 品 製 造 業	6.9	6.5	6.5	6.8	6.2	6.3	
E25 は ん 用 機 械 器 具 製 造 業	8.9	10.6	9.5	10.2	11.5	10.9	
E26 生 産 用 機 械 器 具 製 造 業	6.2	11.4	6.2	7.6	8.0	12.3	
E27 業 務 用 機 械 器 具 製 造 業	8.1	11.7	8.4	8.8	9.1	10.9	
E28 電 子 部 品 ・ デ バ イ ス ・ 電 子 回 路 製 造 業	8.2	9.6	7.0	10.0	9.6	10.0	
E29 電 気 機 械 器 具 製 造 業	8.2	11.0	7.9	11.3	12.0	12.4	
E30 情 報 通 信 機 械 器 具 製 造 業	7.0	9.1	8.9	8.8	10.0	10.5	
E31 輸 送 用 機 械 器 具 製 造 業	10.2	14.1	14.9	13.8	15.0	16.3	
E32.20 そ の 他 の 製 造 業 ・ な め し 革 ・ 同 製 品 ・ 毛 皮 製 造 業	3.5	7.7	6.9	7.6	8.1	8.0	
I-1 卸 売 業	5.6	6.4	5.9	5.7	5.9	6.4	
I-2 小 売 業	2.0	2.2	2.6	2.0	2.2	2.5	

1人平均月間出勤日数、実労働時間数（所定外労働時間数・女）

（単位：時間）

女									産 業
年 月 別									
2 5 月	1 6 月	7 月	8 月	9 月	10 月	11 月	12 月		
5.7	5.9	5.9	5.0	5.3	5.5	5.9	6.0	TL	
4.6	4.7	4.8	4.4	5.4	4.3	4.5	4.6	D	
8.1	9.0	10.5	9.2	8.0	7.5	9.2	10.6	E	
9.4	7.1	9.5	8.6	8.4	9.5	9.5	9.2	F	
7.3	9.3	7.9	7.6	8.4	8.6	9.4	8.8	G	
10.4	10.5	11.8	9.5	11.2	10.9	11.7	13.1	H	
3.5	3.3	3.0	3.1	3.1	3.3	3.0	3.3	I	
4.7	3.8	4.5	3.6	3.7	3.9	4.0	3.6	J	
4.7	4.8	5.5	3.9	3.6	6.4	6.7	6.7	K	
8.1	8.0	10.2	9.9	8.4	10.8	10.3	9.9	L	
2.0	2.0	1.8	1.6	1.5	1.7	1.9	2.0	M	
1.5	4.2	2.3	3.0	2.9	2.6	3.2	3.6	N	
14.9	17.3	12.0	3.5	13.3	14.3	13.8	12.5	O	
5.0	4.0	4.9	5.1	4.3	4.6	5.0	4.4	P	
4.8	4.4	6.0	3.8	4.6	6.2	5.9	9.4	Q	
6.2	6.2	8.1	7.3	6.7	6.6	7.2	8.2	R	
10.2	10.1	11.2	12.2	9.5	9.9	10.6	12.6	E09,10	
3.2	3.6	3.1	2.6	2.4	2.3	3.4	6.9	E11	
4.9	5.2	5.6	3.0	2.8	3.9	4.3	3.3	E12	
9.0	10.9	9.7	4.4	5.9	5.9	8.1	8.2	E13	
3.9	5.1	6.1	5.0	5.3	5.1	8.1	9.3	E14	
5.4	5.8	7.2	6.7	8.0	6.6	7.4	9.7	E15	
7.3	6.4	5.7	5.7	5.7	6.0	6.5	5.7	E16,17	
6.7	7.9	8.7	7.1	6.7	6.0	9.3	10.5	E18	
6.2	9.4	13.0	9.8	10.2	9.0	16.6	14.0	E19	
6.1	6.0	10.1	7.9	8.1	7.4	6.3	9.1	E21	
6.4	5.2	6.5	8.0	8.2	8.5	7.8	6.4	E22	
13.5	18.8	23.7	15.5	9.0	9.5	14.2	20.0	E23	
4.4	6.1	8.4	5.4	2.9	3.1	5.5	8.0	E24	
6.4	7.0	8.9	10.0	11.0	9.9	9.1	8.9	E25	
5.6	6.5	7.2	12.1	12.1	7.7	6.7	6.8	E26	
7.4	9.1	11.0	11.6	13.7	11.1	10.8	9.9	E27	
10.0	9.6	9.8	9.3	7.3	7.2	8.7	8.6	E28	
9.1	10.1	11.4	9.5	10.0	6.2	7.8	11.1	E29	
8.3	7.9	8.1	8.0	8.3	8.5	8.3	8.5	E30	
11.6	13.2	15.2	12.0	8.9	9.6	12.7	13.6	E31	
6.0	7.2	9.7	6.6	6.2	7.4	8.7	9.3	E32,20	
4.7	4.5	4.5	4.4	4.8	5.1	4.6	5.0	I-1	
3.0	2.7	2.4	2.5	2.4	2.4	2.3	2.6	I-2	
7.7	7.9	7.9	6.6	7.4	7.3	7.7	8.1	TL	
9.4	9.0	9.4	8.9	12.1	9.5	9.4	9.8	D	
10.2	11.1	12.9	11.5	10.2	9.5	11.2	12.7	E	
10.4	8.3	9.5	10.5	10.3	11.7	11.6	11.3	F	
8.4	9.2	9.3	8.9	10.0	10.3	10.6	10.7	G	
11.1	11.6	12.5	10.1	11.8	11.5	12.4	14.2	H	
3.5	3.4	3.3	3.5	3.4	3.8	3.6	3.7	I	
6.0	4.6	4.9	4.5	5.5	5.3	5.2	4.7	J	
4.0	4.1	3.6	3.2	3.8	3.7	3.4	4.2	K	
8.4	9.7	10.4	9.2	10.4	11.5	11.1	10.4	L	
2.4	2.5	3.1	2.9	2.6	3.2	3.4	3.6	M	
1.9	2.1	2.3	2.8	2.8	2.8	2.8	3.8	N	
22.7	26.4	16.9	4.7	18.6	20.1	19.5	17.5	O	
6.0	4.7	5.5	5.9	4.9	4.5	4.7	4.8	P	
9.4	8.8	11.6	7.2	8.1	11.1	11.2	18.5	Q	
7.5	7.6	8.4	8.1	7.5	7.3	8.0	9.3	R	
12.3	11.7	13.8	15.0	12.6	12.8	12.7	14.9	E09,10	
6.9	7.8	6.1	5.3	4.7	4.5	5.9	7.4	E11	
11.1	11.9	13.6	7.2	6.7	11.0	12.2	9.2	E12	
11.7	14.0	16.1	7.4	9.5	7.9	11.3	12.7	E13	
4.7	5.6	7.4	6.6	6.4	6.6	10.5	12.4	E14	
6.1	7.4	9.4	7.7	9.8	7.3	8.6	10.7	E15	
8.7	7.7	6.5	6.4	6.5	6.9	7.6	6.6	E16,17	
8.1	9.6	9.3	8.6	8.7	7.1	10.6	11.8	E18	
7.7	11.6	13.0	9.8	10.2	11.3	16.6	14.0	E19	
9.6	9.7	15.8	12.0	12.3	11.1	9.3	13.0	E21	
9.3	7.9	8.7	9.7	9.7	10.1	9.1	7.8	E22	
18.6	25.2	32.9	21.5	12.4	13.2	19.6	27.5	E23	
5.0	7.8	10.3	6.5	3.4	3.7	6.2	8.9	E24	
9.5	10.2	11.1	11.3	12.1	10.9	10.3	10.2	E25	
10.0	11.5	11.7	18.2	18.1	11.5	9.9	10.2	E26	
8.6	10.6	13.7	14.3	16.9	13.7	13.4	12.3	E27	
11.2	10.8	11.0	10.4	8.2	8.0	9.7	9.5	E28	
10.0	11.2	13.8	11.3	12.0	7.4	9.0	13.2	E29	
8.3	7.9	8.7	8.7	9.2	9.6	9.2	8.9	E30	
12.9	14.4	16.9	13.6	10.2	11.0	14.1	15.4	E31	
6.9	4.4	7.9	6.3	6.8	7.5	10.1	11.3	E32,20	
6.3	6.1	6.2	6.7	6.6	7.6	6.8	6.7	I-1	
2.2	2.1	2.0	2.1	2.1	2.1	2.2	2.4	I-2	

常  
用  
勞  
働  
者  
5  
人  
以  
上

常  
用  
勞  
働  
者  
30  
人  
以  
上

第6表 産業大中分類及び規模別常用労働者

産 業		出 勤 日 数 (単位：日)								500人以上	
		500人以上		100～499人		30～99人		5～29人			
		2020年	2021年	2020年	2021年	2020年	2021年	2020年	2021年	2020年	2021年
T L	調 査 産 業 計	18.0	18.1	17.9	18.0	17.9	17.7	17.3	17.2	150.9	153.0
D	建 設 業	19.7	20.0	19.3	19.3	19.4	19.8	20.6	20.4	175.5	179.3
E	製 造 業	18.5	18.5	18.4	18.7	18.8	19.1	18.7	18.3	160.3	162.2
F	電 気 ・ ガ ス ・ 熱 供 給 ・ 水 道 業	X	X	X	17.9	18.4	18.4	X	X	X	X
G	情 報 通 信 業	18.6	19.0	17.7	18.7	18.6	19.2	18.2	18.7	159.7	163.6
H	運 輸 業 , 郵 便 業	18.4	18.2	19.0	18.5	19.9	19.3	20.0	19.9	147.3	142.9
I	卸 売 業 , 小 売 業	18.1	18.5	17.7	17.9	18.2	17.7	18.1	17.5	134.9	139.5
J	金 融 業 , 保 険 業	18.4	18.7	X	17.9	18.4	18.1	18.3	18.5	149.6	151.0
K	不 動 産 業 , 物 品 賃 貸 業	X	X	18.1	18.3	17.4	17.8	18.5	17.1	X	X
L	学 術 研 究 , 専 門 ・ 技 術 サ ー ビ ス 業	18.6	18.7	19.0	18.4	19.0	18.7	18.9	18.3	164.9	167.1
M	宿 泊 業 , 飲 食 サ ー ビ ス 業	14.3	18.6	14.2	14.0	12.4	12.6	12.9	13.2	101.0	135.6
N	生 活 関 連 サ ー ビ ス 業 , 娯 楽 業	X	X	13.4	13.4	15.4	15.8	16.2	16.2	X	X
O	教 育 , 学 習 支 援 業	13.9	14.2	13.4	12.8	19.3	16.9	15.4	15.0	98.1	98.5
P	医 療 , 福 祉	17.7	17.9	18.0	18.2	16.9	17.2	16.3	16.1	144.6	145.3
Q	複 合 サ ー ビ ス 事 業	-	-	18.8	18.4	18.8	19.1	16.1	17.1	-	-
R	サ ー ビ ス 業 (他 に 分 類 さ れ な い も の)	16.9	17.1	18.3	18.3	17.2	17.7	17.0	18.6	128.0	132.6
E09,10	食 料 品 製 造 業 , 飲 料 ・ た ば こ ・ 飼 料 製 造 業	18.6	18.3	17.8	18.4	19.2	18.6	16.6	17.1	169.1	161.9
E11	織 維 工 業	18.8	18.8	X	19.1	17.9	18.7	19.2	19.2	160.1	163.1
E12	木 材 ・ 木 製 品 製 造 業 (家 具 を 除 く)	X	X	-	-	18.8	18.9	20.8	18.2	X	X
E13	家 具 ・ 装 備 品 製 造 業	X	X	X	X	18.9	18.9	19.4	19.6	X	X
E14	パ ル プ ・ 紙 ・ 紙 加 工 品 製 造 業	X	X	19.3	19.8	X	18.4	18.7	17.2	X	X
E15	印 刷 ・ 同 関 連 業	X	X	X	X	19.1	19.1	17.9	18.5	X	X
E16,17	化 学 工 業 , 石 油 製 品 ・ 石 炭 製 品 製 造 業	18.6	18.7	X	X	X	18.9	18.4	18.7	152.2	154.4
E18	プ ラ ス チ ッ ク 製 品 製 造 業	18.5	18.4	X	18.9	18.6	18.6	18.7	18.4	155.3	156.9
E19	ゴ ム 製 品 製 造 業	18.9	18.8	X	18.7	18.2	18.5	19.5	X	162.5	163.7
E21	窯 業 ・ 土 石 製 品 製 造 業	18.5	18.6	19.2	19.1	18.0	18.9	20.2	18.0	158.1	161.1
E22	鉄 鋼 業	18.8	19.2	X	X	18.9	19.4	18.0	19.1	156.4	164.5
E23	非 鉄 金 属 製 造 業	X	X	X	X	18.7	19.2	-	X	X	X
E24	金 属 製 品 製 造 業	18.4	18.4	16.7	16.4	19.3	19.3	18.6	19.0	159.1	163.6
E25	は ん 用 機 械 器 具 製 造 業	18.2	18.5	18.7	18.9	19.2	19.8	19.1	17.5	157.7	164.5
E26	生 産 用 機 械 器 具 製 造 業	18.5	18.7	19.5	X	18.7	19.8	19.4	18.0	159.2	163.6
E27	業 務 用 機 械 器 具 製 造 業	18.3	18.4	18.0	18.7	17.8	18.8	18.3	18.8	158.7	156.7
E28	電 子 部 品 ・ デ バ イ ス ・ 電 子 回 路 製 造 業	X	X	X	X	19.2	20.0	X	X	X	X
E29	電 気 機 械 器 具 製 造 業	17.9	17.9	18.3	18.1	19.1	18.9	19.2	19.0	152.7	155.1
E30	情 報 通 信 機 械 器 具 製 造 業	18.5	18.6	18.9	18.6	16.1	18.8	-	X	162.9	167.8
E31	輸 送 用 機 械 器 具 製 造 業	18.5	18.5	18.0	18.8	18.8	X	18.7	18.2	161.6	163.3
E32,20	そ の 他 の 製 造 業 , な め し 革 ・ 同 製 品 ・ 毛 皮 製 造 業	X	X	19.1	19.3	18.9	19.6	18.8	15.9	X	X
I-1	卸 売 業	18.0	18.2	17.8	17.7	18.5	18.7	18.9	18.9	135.4	140.2
I-2	小 売 業	18.2	18.7	17.6	18.2	18.1	17.0	17.7	16.7	134.2	138.8

# 1人平均月間出勤日数、実労働時間数

総実労働時間数 (単位:時間)						所定外労働時間数 (単位:時間)								産 業
100~499人		30~99人		5~29人		500人以上		100~499人		30~99人		5~29人		
2020年	2021年	2020年	2021年	2020年	2021年	2020年	2021年	2020年	2021年	2020年	2021年	2020年	2021年	
144.5	145.1	138.7	139.5	126.5	126.3	13.9	15.5	13.8	14.3	13.0	13.5	7.5	7.2	T L
168.2	173.4	168.0	165.5	165.8	161.8	29.7	31.1	21.6	26.8	18.3	13.6	12.9	11.1	D
156.6	161.8	151.5	155.7	147.3	139.4	16.1	18.4	15.4	18.9	11.0	12.9	8.7	7.7	E
X	155.2	152.1	151.1	X	X	X	X	X	18.2	14.3	13.6	X	X	F
160.1	154.4	155.9	169.1	148.6	156.8	17.2	18.6	15.0	12.0	10.1	21.7	6.3	9.5	G
166.3	157.0	177.5	174.5	167.2	171.7	21.4	16.2	24.5	24.1	29.7	27.2	22.1	21.1	H
126.4	132.6	124.0	124.1	128.9	126.3	6.0	7.3	6.5	7.2	8.6	6.5	7.4	6.1	I
X	141.0	138.7	134.1	143.3	143.1	12.5	13.4	X	8.7	7.3	7.0	7.9	7.1	J
135.7	135.2	138.8	140.1	152.3	134.6	X	X	9.5	8.7	9.7	11.0	13.5	10.7	K
157.0	146.5	163.4	155.7	146.0	154.1	16.9	18.7	17.1	13.0	21.2	17.8	13.9	18.0	L
102.8	89.1	73.4	73.1	72.2	76.7	4.2	10.0	8.5	4.4	4.2	3.4	3.0	2.7	M
97.2	91.9	98.9	117.9	115.2	110.4	X	X	4.4	3.6	2.8	4.9	2.4	2.8	N
95.2	87.8	157.3	161.7	104.4	100.4	2.1	2.1	7.1	4.6	30.5	39.0	3.5	3.4	O
136.0	134.3	133.1	127.3	110.1	111.2	9.1	9.1	6.8	4.6	3.8	5.2	2.7	3.9	P
145.9	142.5	137.8	149.3	125.8	134.6	-	-	16.9	16.2	3.1	0.4	2.2	2.6	Q
144.8	149.8	127.6	129.7	133.0	149.0	11.8	13.4	17.0	17.6	9.2	9.1	10.2	11.1	R
145.2	151.2	155.4	150.5	120.9	122.5	29.4	22.8	11.8	19.1	7.5	8.8	5.1	5.6	E09, 10
X	156.2	142.4	148.4	150.1	137.4	13.7	15.7	X	11.9	7.7	9.1	3.5	2.3	E11
-	-	165.6	163.0	170.1	124.9	X	X	-	-	18.8	16.7	11.8	3.3	E12
X	X	155.9	152.3	160.3	146.3	X	X	X	X	9.3	7.1	11.9	8.3	E13
156.9	169.1	X	140.1	139.1	118.5	X	X	12.8	18.9	X	9.9	3.1	3.1	E14
X	X	152.9	157.2	151.5	153.4	X	X	X	X	10.0	12.6	15.9	10.8	E15
X	X	X	150.7	142.2	138.6	14.5	14.5	X	X	X	6.3	2.7	8.0	E16, 17
X	159.8	153.1	150.9	151.0	140.5	11.6	14.0	X	11.5	14.5	14.0	15.5	12.0	E18
X	170.9	144.8	151.8	157.6	X	15.7	19.5	X	26.7	10.2	12.3	11.8	X	E19
162.8	175.1	147.6	162.8	160.5	135.8	14.2	15.5	15.8	19.7	14.2	22.8	9.1	6.8	E21
X	X	154.2	163.6	147.0	151.9	15.5	19.8	X	X	10.9	12.0	5.9	4.5	E22
X	X	161.8	166.0	-	X	X	X	X	X	15.4	16.9	-	X	E23
144.6	140.4	150.0	146.2	143.0	148.1	15.6	19.8	15.0	19.2	8.3	9.6	2.8	8.0	E24
167.3	171.0	164.0	169.8	148.7	137.9	15.5	20.7	18.3	20.4	22.6	22.0	11.7	10.1	E25
156.2	X	157.7	167.7	154.4	135.0	14.3	17.0	5.8	X	17.4	18.4	10.5	7.0	E26
156.7	162.4	149.5	152.2	152.4	147.2	15.4	12.7	15.8	18.4	9.6	13.0	13.4	4.2	E27
X	X	164.7	166.8	X	X	X	X	X	X	13.8	9.8	X	X	E28
158.1	160.6	161.1	152.5	142.1	147.4	11.8	14.4	17.0	17.9	7.8	7.7	8.8	8.1	E29
172.0	165.8	130.4	150.0	-	X	13.5	16.3	21.0	17.4	3.8	5.4	-	X	E30
162.1	166.4	139.8	X	154.1	141.2	16.8	19.1	21.6	21.0	6.7	X	11.2	9.8	E31
152.3	157.5	152.5	166.7	150.8	125.8	X	X	7.1	8.3	8.8	19.8	12.8	11.0	E32, 20
137.6	138.3	151.5	151.6	149.7	147.4	7.8	11.1	9.0	9.6	13.3	11.0	8.1	5.8	I-1
116.3	127.5	106.6	107.2	117.0	113.7	3.7	3.1	4.2	5.1	5.7	3.8	7.0	6.3	I-2

第7表 産業大中分類及び性別常用労働者数、パートタイム労働者数、

	業	産	業	計	2020年 平均	2021年 平均	20							
							0							
							1月	2月	3月	4月				
常用労働者5人以上	T L	調	査	産	業	計	3,193,982	3,178,374	3,168,188	3,166,137	3,175,776	3,194,763		
	D	建	設	業	業	計	153,199	152,094	153,469	153,401	152,007	153,403		
	E	製	造	業	業	計	820,729	800,142	798,759	810,638	810,056	801,687		
	F	電	気・ガス・熱供給・水道	業	業	計	18,767	18,345	18,544	18,512	18,576	15,862		
	G	情	報	通	信	業	計	69,732	71,386	70,204	69,912	70,986	71,046	
	H	運	輸	業	業	計	221,763	221,705	221,366	222,214	221,307	221,984		
	I	卸	売	業	業	計	546,768	556,806	556,210	555,315	556,999	560,179		
	J	金	融	業	業	計	70,180	68,959	69,435	69,172	68,767	70,475		
	K	不	動	産	業	業	計	37,523	38,476	38,531	38,868	38,150	38,623	
	L	学	術	研	究	業	計	87,743	90,394	87,609	87,455	86,885	96,549	
	M	宿	泊	業	業	計	235,100	227,099	229,022	218,911	229,853	231,353		
	N	生	活	関	連	業	計	95,894	92,486	93,789	93,781	95,272	94,138	
	O	教	育	学	習	業	計	176,470	176,602	175,946	174,116	171,114	173,944	
	P	医	療	学	福	業	計	393,525	402,268	396,670	395,437	396,394	404,820	
	Q	複	合	サ	ー	業	計	21,872	20,967	21,307	21,098	20,999	21,029	
	R	サ	ー	ビ	ス	業	計	244,719	240,646	237,327	237,307	238,411	239,671	
	E09,10	食	料	品	製	造	業	計	64,353	62,683	62,607	62,561	62,841	62,524
	E11	織	維	工	業	業	計	19,509	18,488	18,407	18,454	18,456	18,763	
	E12	木	材	・	木	製	業	計	6,140	5,960	6,139	6,163	6,141	6,189
	E13	家	具	・	装	備	業	計	12,013	11,813	11,837	11,866	11,746	11,809
	E14	パ	ル	ブ	・	紙	業	計	11,968	11,587	11,502	11,587	11,627	11,721
	E15	印	刷	・	同	業	計	16,125	15,304	15,527	15,394	15,302	15,486	
	E16,17	化	学	工	業	業	計	13,178	18,146	17,932	18,172	18,129	18,085	
	E18	プ	ラ	ス	・	チ	業	計	52,788	52,973	52,026	51,764	51,967	55,143
	E19	ゴ	ム	製	品	業	計	15,996	14,244	12,885	13,053	13,042	16,357	
	E21	窯	業	・	土	石	業	計	23,513	22,821	23,371	23,122	23,098	22,915
	E22	鉄	鋼	製	品	業	計	33,075	32,407	32,895	32,565	32,750	33,048	
	E23	非	鉄	金	属	業	計	10,449	10,974	10,403	10,439	11,105	11,135	
	E24	金	属	製	品	業	計	57,265	56,242	56,232	56,295	56,437	56,477	
E25	は	ん	用	機	業	計	31,296	30,807	31,194	31,069	30,912	31,192		
E26	生	産	用	機	業	計	56,695	52,037	43,495	56,476	56,603	44,396		
E27	業	務	用	機	業	計	18,554	17,429	18,237	18,165	18,145	18,209		
E28	電	子	部	品	業	計	14,739	15,807	16,882	16,756	16,714	6,306		
E29	電	気	機	業	計	48,193	47,567	47,555	47,564	47,190	47,996			
E30	情	報	通	信	業	計	7,843	8,233	7,844	7,871	7,852	7,918		
E31	輸	送	用	機	業	計	295,046	282,656	290,727	289,464	288,093	293,901		
E32,20	そ	の	他	の	業	計	11,994	11,965	11,062	11,838	11,906	12,117		
I-1	卸	売	業	業	計	217,266	222,289	221,966	220,204	220,706	223,804			
I-2	小	売	業	業	計	329,502	334,518	334,244	335,111	336,293	336,375			
常用労働者30人以上	T L	調	査	産	業	計	2,027,481	2,007,979	2,003,289	2,010,556	2,009,011	2,014,930		
	D	建	設	業	業	計	63,812	63,296	63,682	63,536	62,992	64,173		
	E	製	造	業	業	計	679,143	662,816	662,117	674,638	673,597	662,563		
	F	電	気・ガス・熱供給・水道	業	業	計	15,934	15,855	15,711	15,679	15,743	15,862		
	G	情	報	通	信	業	計	44,864	45,911	44,984	44,867	45,305	45,394	
	H	運	輸	業	業	計	169,822	169,190	168,295	168,747	168,422	168,860		
	I	卸	売	業	業	計	247,364	252,684	253,727	252,941	253,815	254,641		
	J	金	融	業	業	計	33,680	33,026	32,961	33,235	32,875	34,519		
	K	不	動	産	業	業	計	13,918	13,736	13,821	13,892	13,877	13,826	
	L	学	術	研	究	業	計	52,088	52,256	52,020	51,860	51,255	53,188	
	M	宿	泊	業	業	計	86,680	86,644	85,485	83,307	85,680	87,142		
	N	生	活	関	連	業	計	42,142	40,000	42,561	42,026	44,203	43,070	
	O	教	育	学	習	業	計	128,460	127,732	128,241	126,477	123,417	124,684	
	P	医	療	学	福	業	計	248,160	248,909	245,894	245,656	243,498	251,428	
	Q	複	合	サ	ー	業	計	13,652	13,016	13,511	13,422	13,423	12,978	
	R	サ	ー	ビ	ス	業	計	187,760	182,906	180,279	180,273	180,909	182,602	
	E09,10	食	料	品	製	造	業	計	49,622	49,366	48,681	48,732	48,943	49,202
	E11	織	維	工	業	業	計	12,137	11,673	11,565	11,612	11,614	11,921	
	E12	木	材	・	木	製	業	計	3,030	2,995	3,006	3,030	3,008	3,056
	E13	家	具	・	装	備	業	計	8,910	8,811	8,871	8,786	8,792	8,855
	E14	パ	ル	ブ	・	紙	業	計	8,868	8,700	8,586	8,671	8,711	8,797
	E15	印	刷	・	同	業	計	9,467	9,270	9,232	9,208	9,151	9,335	
	E16,17	化	学	工	業	業	計	10,430	15,481	15,313	15,542	15,499	15,520	
	E18	プ	ラ	ス	・	チ	業	計	40,385	41,437	40,842	40,854	40,553	43,538
	E19	ゴ	ム	製	品	業	計	13,133	13,299	12,885	13,053	13,042	13,522	
	E21	窯	業	・	土	石	業	計	18,022	17,393	17,736	17,663	17,626	17,467
	E22	鉄	鋼	製	品	業	計	28,549	27,951	28,324	28,130	28,315	28,613	
	E23	非	鉄	金	属	業	計	8,148	8,664	8,109	8,145	8,811	8,841	
	E24	金	属	製	品	業	計	36,554	35,145	35,101	35,260	35,393	35,488	
E25	は	ん	用	機	業	計	25,695	25,169	25,489	25,364	25,207	25,487		
E26	生	産	用	機	業	計	38,132	32,765	25,237	37,950	37,940	25,542		
E27	業	務	用	機	業	計	15,705	14,706	15,421	15,408	15,388	15,507		
E28	電	子	部	品	業	計	14,146	14,692	15,731	15,639	15,597	5,155		
E29	電	気	機	業	計	41,935	41,155	41,202	41,259	40,981	41,532			
E30	情	報	通	信	業	計	7,843	7,821	7,844	7,871	7,852	7,918		
E31	輸	送	用	機	業	計	280,124	268,150	275,446	274,183	272,918	278,979		
E32,20	そ	の	他	の	業	計	8,310	8,170	7,496	8,278	8,256	8,288		
I-1	卸	売	業	業	計	108,246	108,961	108,984	109,363	110,098	110,390			
I-2	小	売	業	業	計	139,119	143,723	144,743	143,578	143,717	144,251			

パートタイム労働者比率（常用労働者数・合計）

（単位：人）

合 計								産 業	
2		1		年		月			別
5 月	6 月	7 月	8 月	9 月	10 月	11 月	12 月		
3,187,861	3,169,308	3,168,940	3,181,004	3,176,526	3,190,109	3,187,887	3,173,983	T L	
152,809	152,656	152,777	152,607	151,511	150,745	150,295	149,451	D	
809,608	794,867	788,138	800,048	797,987	799,769	795,764	794,379	E	
18,745	18,886	15,939	19,183	19,144	18,956	18,896	18,901	F	
70,801	71,839	72,133	72,247	72,240	72,098	71,722	71,395	G	
220,535	220,426	219,117	221,177	221,677	223,283	224,378	222,987	H	
558,434	556,676	556,064	555,453	559,807	559,356	557,571	549,611	I	
69,922	68,965	69,100	68,934	68,746	67,748	68,289	67,959	J	
38,508	38,621	38,349	37,921	37,946	38,321	38,772	39,098	K	
90,074	89,994	90,576	90,534	90,666	91,538	91,583	91,259	L	
225,516	220,452	223,968	225,401	224,579	231,576	232,953	231,607	M	
92,367	92,485	94,802	93,152	90,949	90,281	89,394	89,425	N	
175,588	177,407	180,489	177,379	177,223	179,157	177,620	179,244	O	
403,214	403,922	404,577	404,333	400,759	404,633	406,914	405,545	P	
21,066	21,044	20,947	20,830	20,919	20,756	20,756	20,845	Q	
240,674	241,068	241,964	241,805	242,373	241,892	242,980	242,277	R	
62,534	62,511	62,780	62,726	62,262	62,878	63,049	62,920	E09,10	
18,737	18,707	18,579	18,515	18,446	18,388	18,244	18,170	E11	
5,955	5,932	5,932	5,923	5,733	5,696	5,722	5,989	E12	
11,791	11,687	11,880	11,983	12,102	11,600	11,700	11,753	E13	
11,724	11,593	11,551	11,653	11,551	11,516	11,513	11,501	E14	
15,482	15,441	15,455	15,240	15,135	15,161	14,992	15,029	E15	
18,051	18,027	18,054	18,168	18,347	18,322	18,284	18,190	E16,17	
54,954	55,147	52,744	53,052	52,367	52,215	52,012	52,281	E18	
16,292	16,198	13,347	13,376	13,382	16,249	13,390	13,364	E19	
22,951	22,969	22,772	22,707	22,689	22,509	22,455	22,289	E21	
32,785	32,592	32,238	32,208	32,146	31,958	31,882	31,811	E22	
11,088	11,033	11,099	11,081	11,091	11,053	11,164	11,000	E23	
56,567	56,337	56,111	56,222	56,014	55,778	56,176	56,257	E24	
31,123	31,030	30,856	30,720	30,622	30,366	30,310	30,279	E25	
44,623	44,775	45,181	57,996	58,043	58,012	57,581	57,266	E26	
17,674	17,058	16,892	16,963	17,010	17,017	16,913	16,864	E27	
16,747	16,709	16,629	16,619	16,566	16,645	16,563	16,549	E28	
47,896	47,647	47,628	47,517	47,543	47,500	47,462	47,311	E29	
7,797	7,819	8,644	8,578	8,616	8,616	8,622	8,620	E30	
292,729	279,561	277,682	276,712	276,262	276,228	275,663	274,849	E31	
12,108	12,094	12,084	12,089	12,060	12,062	12,067	12,087	E32,20	
223,517	224,025	224,138	223,678	224,392	224,102	223,547	213,381	I-1	
334,917	332,651	331,926	331,775	335,415	335,254	334,024	336,230	I-2	
2,019,670	2,006,383	2,002,972	2,008,099	2,006,124	2,007,816	2,003,604	2,003,282	T L	
63,807	63,619	63,288	62,755	62,788	63,067	62,934	62,910	D	
670,802	656,494	651,075	662,864	661,144	660,842	659,537	658,111	E	
15,912	15,795	15,939	16,092	16,053	15,865	15,805	15,810	F	
45,568	46,246	46,570	46,436	46,320	46,456	46,371	46,416	G	
168,489	169,256	167,136	169,875	169,956	170,520	170,635	170,086	H	
254,714	253,355	251,001	250,292	253,677	251,663	250,664	251,715	I	
33,512	33,131	33,243	33,045	32,973	32,499	32,257	32,060	J	
13,721	13,790	13,747	13,627	13,536	13,594	13,661	13,736	K	
53,128	52,939	52,647	52,302	51,847	52,191	51,863	51,840	L	
86,764	86,495	88,060	88,395	87,162	88,197	86,539	86,507	M	
41,533	40,841	40,681	37,584	37,203	36,512	36,492	37,301	N	
125,907	127,342	131,349	128,048	127,690	130,186	128,941	130,499	O	
249,804	251,446	251,183	249,952	248,560	249,577	250,621	249,289	P	
12,944	12,922	12,900	12,783	12,872	12,783	12,783	12,872	Q	
183,065	182,712	184,153	184,049	184,343	183,864	184,501	184,130	R	
49,250	49,515	49,835	49,727	49,263	49,621	49,783	49,837	E09,10	
11,895	11,865	11,737	11,673	11,604	11,546	11,563	11,489	E11	
3,020	2,997	2,997	2,988	2,974	2,937	2,963	2,968	E12	
8,837	8,847	8,818	8,810	8,818	8,776	8,777	8,745	E13	
8,855	8,724	8,705	8,800	8,698	8,638	8,609	8,597	E14	
9,331	9,290	9,304	9,284	9,290	9,316	9,228	9,265	E15	
15,486	15,473	15,422	15,458	15,476	15,531	15,493	15,559	E16,17	
43,349	43,542	41,034	41,014	40,794	40,669	40,466	40,595	E18	
13,457	13,363	13,347	13,376	13,382	13,414	13,390	13,364	E19	
17,465	17,444	17,327	17,291	17,244	17,267	17,173	17,007	E21	
28,350	28,157	27,757	27,727	27,665	27,530	27,454	27,383	E22	
8,794	8,739	8,805	8,721	8,731	8,760	8,804	8,707	E23	
35,465	35,303	35,074	35,111	34,958	34,865	34,945	34,777	E24	
25,486	25,393	25,219	25,083	25,055	24,799	24,743	24,712	E25	
25,525	25,543	25,403	38,090	38,137	38,106	37,932	37,787	E26	
14,972	14,297	14,229	14,276	14,299	14,306	14,202	14,153	E27	
15,596	15,558	15,546	15,536	15,483	15,528	15,480	15,466	E28	
41,433	41,225	41,259	41,090	41,077	41,034	40,940	40,828	E29	
7,797	7,819	7,797	7,761	7,799	7,799	7,805	7,803	E30	
278,160	265,191	263,195	262,839	262,217	262,218	261,600	260,862	E31	
8,279	8,209	8,265	8,209	8,180	8,182	8,187	8,207	E32,20	
110,538	109,824	109,356	108,817	108,422	107,294	107,126	107,326	I-1	
144,176	143,531	141,645	141,475	145,255	144,369	143,538	144,389	I-2	

常用労働者5人以上

常用労働者30人以上

第7表 産業大中分類及び性別常用労働者数、パートタイム労働者数、

	業	業	2020年 平均	2021年 平均	2021年			
					2			
					1月	2月	3月	4月
常用労働者5人以上	T L	調査	1,853,141	1,809,012	1,816,079	1,820,444	1,816,519	1,808,222
	D	建設	122,191	122,781	124,759	124,789	123,918	124,131
	E	製造	625,612	606,919	608,439	615,805	614,984	608,553
	F	電気・ガス・熱供給・水道	16,138	15,700	16,028	15,999	16,069	13,580
	G	情報通信	52,384	51,214	50,147	48,738	49,947	50,378
	H	運輸業、郵便業	171,652	178,562	176,024	177,066	177,381	179,686
	I	卸売業、小売業	279,329	275,599	275,568	277,374	274,183	275,757
	J	金融業、保険業	29,998	27,252	28,241	28,772	27,180	29,050
	K	不動産業、物品賃貸業	26,308	24,236	24,420	24,405	24,732	25,295
	L	学術研究、専門・技術サービス	59,548	63,613	61,498	61,574	61,806	65,642
	M	宿泊業、飲食サービス	90,414	76,327	82,073	76,387	80,658	81,605
	N	生活関連サービス業、娯楽業	40,925	40,725	42,579	43,004	43,138	41,831
	O	教育、学習支援	80,460	78,608	77,513	77,045	75,063	75,811
	P	医療、福祉	101,756	82,892	89,716	89,536	82,450	77,601
	Q	複合サービス事業	12,245	11,780	11,827	11,876	11,787	11,562
	R	サービス業（他に分類されないもの）	144,180	152,803	147,247	148,074	153,223	147,740
	E09,10	食料品製造業、飲料・たばこ・飼料製造業	35,360	30,471	30,935	30,448	30,719	30,691
	E11	繊維工業	11,183	9,937	9,566	9,508	9,598	9,789
	E12	木材・木製品製造業（家具を除く）	4,944	4,333	4,635	4,637	4,622	4,659
	E13	家具・装備品製造業	10,111	9,408	9,555	9,626	9,708	9,710
	E14	パルプ・紙・紙加工品製造業	8,111	6,596	6,636	6,623	6,667	6,661
	E15	印刷・同関連業	11,346	11,292	11,451	11,238	11,047	11,433
	E16,17	化学工業、石油製品・石炭製品製造業	8,544	10,907	10,744	11,079	11,025	11,036
	E18	プラスチック製品製造業	34,908	35,347	35,498	35,183	35,303	37,996
	E19	ゴム製品製造業	10,744	11,390	10,430	10,545	10,538	12,971
	E21	窯業・土石製品製造業	19,334	17,669	17,934	18,033	18,047	17,626
	E22	鉄鋼製品製造業	29,272	28,907	29,001	28,728	28,878	29,115
	E23	非鉄金属製造業	8,026	8,687	8,167	8,211	8,239	8,763
	E24	金属製品製造業	38,606	38,238	37,649	37,925	38,086	38,557
E25	はん用機械器具製造業	26,309	25,479	25,638	25,337	25,182	25,510	
E26	生産用機械器具製造業	45,360	43,385	35,340	47,009	47,077	36,267	
E27	業務用機械器具製造業	13,126	12,205	13,075	13,020	13,027	13,007	
E28	電子部品・デバイス・電子回路製造業	11,568	12,550	13,382	13,301	13,277	4,838	
E29	電気機械器具製造業	36,145	34,239	34,570	34,573	34,300	34,854	
E30	情報通信機械器具製造業	6,504	6,484	6,308	6,327	6,376	6,356	
E31	輸送用機械器具製造業	249,104	241,581	250,855	246,868	245,515	250,887	
E32,20	その他の製造業、なめし革・同製品・毛皮製造業	7,011	7,811	7,070	7,586	7,753	7,827	
I-1	卸売業	142,094	138,266	143,038	141,782	136,671	139,033	
I-2	小売業	137,233	137,334	132,530	135,592	137,512	136,724	
常用労働者30人以上	T L	調査	1,250,941	1,225,615	1,227,277	1,233,759	1,230,191	1,225,631
	D	建設	51,535	51,652	51,961	52,013	51,495	52,526
	E	製造	529,717	519,787	522,141	529,303	528,560	518,696
	F	電気・ガス・熱供給・水道	13,384	13,554	13,453	13,424	13,494	13,580
	G	情報通信	35,707	34,648	33,615	33,555	34,904	35,159
	H	運輸業、郵便業	129,136	135,553	134,967	135,381	135,350	136,502
	I	卸売業、小売業	115,276	117,424	116,915	116,593	118,234	119,196
	J	金融業、保険業	14,725	12,144	12,548	13,123	11,981	13,744
	K	不動産業、物品賃貸業	9,859	9,034	9,234	8,797	9,377	9,264
	L	学術研究、専門・技術サービス	41,340	41,431	41,175	41,004	40,510	42,249
	M	宿泊業、飲食サービス	31,525	30,011	28,069	28,692	28,413	29,708
	N	生活関連サービス業、娯楽業	17,636	19,610	20,641	20,383	21,250	21,007
	O	教育、学習支援	68,834	64,988	65,001	64,007	62,138	64,123
	P	医療、福祉	73,941	53,785	59,727	59,505	52,612	47,318
	Q	複合サービス事業	9,279	8,923	9,317	9,295	9,340	8,858
	R	サービス業（他に分類されないもの）	109,051	113,068	108,513	108,684	112,533	113,701
	E09,10	食料品製造業、飲料・たばこ・飼料製造業	29,260	25,641	25,690	25,203	25,597	25,570
	E11	繊維工業	6,973	7,551	7,450	7,483	7,573	7,764
	E12	木材・木製品製造業（家具を除く）	2,439	2,328	2,343	2,345	2,330	2,367
	E13	家具・装備品製造業	7,257	7,190	7,191	7,148	7,230	7,233
	E14	パルプ・紙・紙加工品製造業	6,516	5,284	5,279	5,265	5,309	5,317
	E15	印刷・同関連業	6,441	6,300	6,218	6,047	6,012	6,293
	E16,17	化学工業、石油製品・石炭製品製造業	6,545	9,541	9,269	9,515	9,462	9,603
	E18	プラスチック製品製造業	26,831	28,566	28,011	27,880	27,813	30,101
	E19	ゴム製品製造業	9,271	10,663	10,430	10,545	10,538	10,790
	E21	窯業・土石製品製造業	15,149	14,248	14,608	14,525	14,560	14,373
	E22	鉄鋼製品製造業	25,552	25,452	25,679	25,542	25,692	25,929
	E23	非鉄金属製造業	6,471	7,060	6,638	6,682	6,710	7,234
	E24	金属製品製造業	24,096	23,839	23,896	24,019	24,013	24,204
E25	はん用機械器具製造業	21,972	21,513	21,875	21,751	21,596	21,822	
E26	生産用機械器具製造業	30,564	27,647	20,950	32,248	32,316	21,235	
E27	業務用機械器具製造業	10,800	10,449	11,058	11,062	11,069	11,104	
E28	電子部品・デバイス・電子回路製造業	11,172	11,797	12,603	12,522	12,498	4,059	
E29	電気機械器具製造業	32,239	30,094	30,135	30,132	29,946	30,319	
E30	情報通信機械器具製造業	6,504	6,240	6,308	6,327	6,376	6,356	
E31	輸送用機械器具製造業	239,153	232,901	241,580	237,616	236,369	241,460	
E32,20	その他の製造業、なめし革・同製品・毛皮製造業	4,514	5,483	4,930	5,446	5,551	5,563	
I-1	卸売業	65,744	67,487	67,707	67,286	68,521	68,416	
I-2	小売業	49,530	49,937	49,208	49,307	49,713	50,780	

パートタイム労働者比率（常用労働者数・男）

（単位：人）

男								業 業	
2		1		年		月			別
5 月	6 月	7 月	8 月	9 月	10 月	11 月	12 月		
1,813,862	1,795,501	1,796,231	1,804,869	1,806,041	1,812,235	1,809,501	1,808,632	T L	
123,415	122,315	121,821	122,823	122,294	121,437	121,373	120,296	D	
614,323	602,164	596,443	605,684	604,154	606,013	604,045	602,422	E	
16,179	16,077	13,618	16,314	16,315	16,112	16,053	16,058	F	
51,055	50,237	52,281	52,497	52,421	52,478	51,538	52,844	G	
175,594	176,507	177,114	179,389	180,104	181,025	182,359	180,491	H	
274,800	274,890	274,520	273,317	276,867	277,719	276,689	275,507	I	
27,822	26,955	27,140	26,104	27,318	26,417	25,825	26,203	J	
24,856	24,928	23,878	23,955	23,273	23,600	23,654	23,837	K	
64,324	63,326	65,108	63,967	64,043	63,817	63,480	64,777	L	
78,993	76,128	74,472	73,382	69,875	74,524	74,319	73,503	M	
40,494	40,088	39,416	40,701	39,389	39,714	39,529	38,817	N	
76,638	77,465	83,336	79,115	79,361	79,353	80,776	81,818	O	
83,313	81,605	80,341	82,266	81,767	81,564	82,112	82,432	P	
11,537	11,493	11,896	11,846	11,890	11,912	11,890	11,846	Q	
150,519	151,323	154,847	153,509	156,970	156,550	155,859	157,781	R	
30,622	30,287	30,072	30,041	29,600	30,526	30,937	30,775	E09, 10	
9,761	9,737	10,214	10,316	10,267	10,081	10,204	10,200	E11	
4,456	4,440	4,361	4,345	4,148	3,797	3,816	4,083	E12	
9,699	9,531	9,093	9,238	9,370	8,897	9,270	9,204	E13	
6,642	6,556	6,540	6,575	6,545	6,573	6,613	6,522	E14	
11,577	11,215	11,145	10,864	11,304	11,544	11,336	11,350	E15	
11,005	10,927	10,868	10,829	10,867	10,870	10,831	10,802	E16, 17	
37,865	37,800	34,798	34,307	33,728	33,687	33,867	34,136	E18	
12,925	12,866	10,636	10,693	10,710	12,933	10,731	10,696	E19	
17,592	17,644	17,496	17,554	17,509	17,741	17,657	17,195	E21	
28,868	29,076	29,199	28,949	28,847	28,623	28,645	28,959	E22	
8,711	8,722	9,029	8,930	8,915	8,854	8,939	8,759	E23	
38,031	37,739	38,385	38,124	38,546	38,535	38,826	38,462	E24	
25,495	25,432	25,945	25,504	25,630	25,387	25,367	25,326	E25	
36,715	36,864	37,777	49,018	49,063	48,998	48,436	48,065	E26	
12,602	12,183	11,709	11,709	11,652	11,551	11,461	11,459	E27	
13,343	13,354	13,230	13,191	13,133	13,211	13,175	13,172	E28	
34,964	34,753	33,853	33,834	33,732	33,712	33,862	33,859	E29	
6,185	6,183	6,684	6,658	6,672	6,705	6,676	6,680	E30	
249,433	238,926	237,472	236,994	235,964	235,893	235,427	234,742	E31	
7,832	7,929	7,937	8,011	7,952	7,895	7,969	7,976	E32, 20	
138,585	138,675	137,031	137,446	138,028	137,139	137,030	134,726	I-1	
136,215	136,215	137,489	135,871	138,839	140,580	139,659	140,781	I-2	
1,232,354	1,223,624	1,217,323	1,221,739	1,225,017	1,225,278	1,222,040	1,223,148	T L	
52,223	52,046	51,570	50,904	50,925	51,253	51,486	51,429	D	
524,397	514,142	509,572	519,225	519,059	518,364	517,701	516,285	E	
13,604	13,502	13,618	13,738	13,739	13,536	13,477	13,482	F	
34,119	35,067	34,765	34,733	34,657	34,853	34,765	35,596	G	
134,289	135,839	133,110	135,582	135,859	136,134	137,246	136,379	H	
119,127	118,686	116,748	117,589	117,823	115,968	116,452	115,757	I	
12,516	11,908	11,959	11,059	12,297	11,790	11,382	11,428	J	
8,944	9,132	8,811	8,961	8,961	8,891	8,904	9,138	K	
42,928	41,704	41,835	41,530	40,956	41,241	41,034	41,009	L	
30,424	30,770	31,355	30,041	30,781	31,707	30,025	30,147	M	
19,593	19,256	19,127	18,841	18,749	18,569	19,108	18,796	N	
64,473	65,032	66,970	65,584	64,099	66,287	65,728	66,413	O	
52,409	52,970	53,829	53,567	53,488	53,452	53,341	53,204	P	
8,858	8,814	8,804	8,754	8,753	8,775	8,775	8,731	Q	
114,450	114,756	115,250	111,631	114,871	114,458	112,616	115,354	R	
25,501	25,650	25,614	25,968	25,736	25,609	25,765	25,786	E09, 10	
7,736	7,712	7,483	7,585	7,536	7,350	7,473	7,468	E11	
2,362	2,346	2,346	2,330	2,309	2,274	2,293	2,298	E12	
7,222	7,168	7,157	7,191	7,212	7,199	7,170	7,154	E13	
5,326	5,240	5,260	5,308	5,267	5,306	5,309	5,218	E14	
6,160	6,128	6,320	6,155	6,393	6,633	6,617	6,631	E15	
9,596	9,584	9,612	9,573	9,574	9,577	9,538	9,589	E16, 17	
29,970	30,349	28,205	28,203	28,089	27,980	27,962	28,231	E18	
10,744	10,685	10,636	10,693	10,710	10,752	10,731	10,696	E19	
14,227	14,313	14,044	14,015	13,982	14,251	14,267	13,806	E21	
25,645	25,853	25,590	25,234	25,132	24,961	24,931	25,245	E22	
7,182	7,193	7,325	7,160	7,162	7,168	7,186	7,073	E23	
24,067	23,951	23,924	23,309	23,843	23,854	23,754	23,236	E24	
21,807	21,744	21,579	21,238	21,459	21,141	21,097	21,056	E25	
21,233	21,248	21,179	32,351	32,365	32,365	32,208	32,060	E26	
10,699	10,221	10,151	10,151	10,094	9,979	9,904	9,902	E27	
12,564	12,575	12,519	12,480	12,422	12,466	12,430	12,427	E28	
30,280	30,111	30,153	30,105	30,003	29,983	30,077	29,882	E29	
6,185	6,183	6,170	6,174	6,188	6,221	6,192	6,196	E30	
240,323	230,279	228,725	228,458	228,063	227,850	227,278	226,805	E31	
5,568	5,609	5,580	5,544	5,520	5,445	5,519	5,526	E32, 20	
67,872	67,863	67,529	67,528	67,705	66,243	66,682	66,486	I-1	
51,255	50,823	49,219	50,061	50,118	49,725	49,770	49,271	I-2	

常用労働者5人以上

常用労働者30人以上

第7表 産業大中分類及び性別常用労働者数、パートタイム労働者数、

業	産業	2020年 平均	2021年 平均	2		0	
				1月	2月	3月	4月
常用労働者5人以上	T L 調査 産 業 計	1,340,841	1,369,363	1,352,109	1,345,693	1,359,257	1,386,541
	D 建設 業	31,009	29,314	28,710	28,612	28,089	29,272
	E 製造 業	195,116	193,222	190,320	194,833	195,072	193,134
	F 電気・ガス・熱供給・水道 業	2,628	2,645	2,516	2,513	2,507	2,282
	G 情報 通 信 業	17,347	20,172	20,057	21,174	21,039	20,668
	H 運輸 業, 郵 便 業	50,109	43,143	45,342	45,148	43,926	42,298
	I 卸 売 業, 小 売 業	267,440	281,207	280,642	277,941	282,816	284,422
	J 金 融 業, 保 険 業	40,182	41,706	41,194	40,400	41,587	41,425
	K 不 動 産 業, 物 品 賃 貸 業	11,215	14,240	14,111	14,463	13,418	13,328
	L 学 術 研 究, 専 門 ・ 技 術 サ ー ビ ス 業	28,195	26,780	26,111	25,881	25,079	30,907
	M 宿 泊 業, 飲 食 サ ー ビ ス 業	144,686	150,773	146,949	142,524	149,195	149,748
	N 生 活 関 連 サ ー ビ ス 業, 娯 楽 業	54,968	51,761	51,210	50,777	52,134	52,307
	O 教 育, 学 習 支 援 業	96,010	97,994	98,433	97,071	96,051	98,133
	P 医 療, 福 祉 社	291,769	319,376	306,954	305,901	313,944	327,219
	Q 複 合 サ ー ビ ス 事 業	9,626	9,186	9,480	9,222	9,212	9,467
	R サ ー ビ ス 業 (他 に 分 類 さ れ な い も の)	100,540	87,843	90,080	89,233	85,188	91,931
	E09,10 食 料 品 製 造 業、飲 料 ・ た ば こ ・ 飼 料 製 造 業	28,993	32,212	31,672	32,113	32,122	31,833
	E11 織 維 工 業	8,325	8,552	8,841	8,946	8,858	8,974
	E12 木 材 ・ 木 製 品 製 造 業 (家 具 を 除 く)	1,196	1,626	1,504	1,526	1,519	1,530
	E13 家 具 ・ 装 備 品 製 造 業	1,903	2,405	2,282	2,240	2,038	2,099
	E14 パ ル プ ・ 紙 ・ 紙 加 工 品 製 造 業	3,857	4,990	4,866	4,964	4,960	5,060
	E15 印 刷 ・ 同 関 連 業	4,779	4,011	4,076	4,156	4,255	4,053
	E16,17 化 学 工 業、石 油 製 品 ・ 石 炭 製 品 製 造 業	4,633	7,240	7,188	7,093	7,104	7,049
	E18 プ ラ ス チ ッ ク 製 品 製 造 業	17,880	17,626	16,528	16,581	16,664	17,147
	E19 ゴ ム 製 品 製 造 業	5,253	2,855	2,455	2,508	2,504	3,386
	E21 窯 業 ・ 土 石 製 品 製 造 業	4,179	5,152	5,437	5,089	5,051	5,289
	E22 鉄 鋼 製 造 業	3,803	3,499	3,894	3,837	3,872	3,933
	E23 非 鉄 金 属 製 造 業	2,422	2,288	2,236	2,228	2,866	2,372
	E24 金 属 製 品 製 造 業	18,659	18,004	18,583	18,370	18,351	17,920
	E25 は ん 用 機 械 器 具 製 造 業	4,986	5,326	5,556	5,732	5,730	5,682
	E26 生 産 用 機 械 器 具 製 造 業	11,335	8,652	8,155	9,467	9,526	8,129
	E27 業 務 用 機 械 器 具 製 造 業	5,428	5,224	5,162	5,145	5,118	5,202
	E28 電 子 部 品 ・ デ バ イ ス ・ 電 子 回 路 製 造 業	3,172	3,257	3,500	3,455	3,437	1,468
E29 電 気 機 械 器 具 製 造 業	12,049	13,329	12,985	12,991	12,890	13,142	
E30 情 報 通 信 機 械 器 具 製 造 業	1,338	1,750	1,536	1,544	1,476	1,562	
E31 輸 送 用 機 械 器 具 製 造 業	45,941	41,074	39,872	42,596	42,578	43,014	
E32,20 そ の 他 の 製 造 業、な め し 革 ・ 同 製 品 ・ 毛 皮 製 造 業	4,983	4,154	3,992	4,252	4,153	4,290	
I-1 卸 売 業	75,172	84,023	78,928	78,422	84,035	84,771	
I-2 小 売 業	192,268	197,183	201,714	199,519	198,781	199,651	
常用労働者30人以上	T L 調査 産 業 計	776,540	782,362	776,012	776,797	778,820	789,299
	D 建設 業	12,277	11,643	11,721	11,523	11,497	11,647
	E 製造 業	149,426	143,028	139,976	145,335	145,037	143,867
	F 電気・ガス・熱供給・水道 業	2,549	2,302	2,258	2,255	2,249	2,282
	G 情報 通 信 業	9,158	11,262	11,369	11,312	10,401	10,235
	H 運輸 業, 郵 便 業	40,686	33,637	33,328	33,366	33,072	32,358
	I 卸 売 業, 小 売 業	132,088	135,260	136,812	136,348	135,581	135,445
	J 金 融 業, 保 険 業	18,956	20,881	20,413	20,112	20,894	20,775
	K 不 動 産 業, 物 品 賃 貸 業	4,058	4,702	4,587	5,095	4,500	4,562
	L 学 術 研 究, 専 門 ・ 技 術 サ ー ビ ス 業	10,748	10,826	10,845	10,856	10,745	10,939
	M 宿 泊 業, 飲 食 サ ー ビ ス 業	55,156	56,634	57,416	54,615	57,267	57,434
	N 生 活 関 連 サ ー ビ ス 業, 娯 楽 業	24,506	20,391	21,920	21,643	22,953	22,063
	O 教 育, 学 習 支 援 業	59,626	62,744	63,240	62,470	61,279	60,561
	P 医 療, 福 祉 社	174,219	195,123	186,167	186,151	190,886	204,110
	Q 複 合 サ ー ビ ス 事 業	4,373	4,093	4,194	4,127	4,083	4,120
	R サ ー ビ ス 業 (他 に 分 類 さ れ な い も の)	78,710	69,838	71,766	71,589	68,376	68,901
	E09,10 食 料 品 製 造 業、飲 料 ・ た ば こ ・ 飼 料 製 造 業	20,362	23,725	22,991	23,529	23,346	23,632
	E11 織 維 工 業	5,163	4,123	4,115	4,129	4,041	4,157
	E12 木 材 ・ 木 製 品 製 造 業 (家 具 を 除 く)	591	666	663	685	678	689
	E13 家 具 ・ 装 備 品 製 造 業	1,622	1,622	1,680	1,638	1,562	1,622
	E14 パ ル プ ・ 紙 ・ 紙 加 工 品 製 造 業	2,354	3,416	3,307	3,406	3,402	3,480
	E15 印 刷 ・ 同 関 連 業	3,028	2,969	3,014	3,161	3,139	3,042
	E16,17 化 学 工 業、石 油 製 品 ・ 石 炭 製 品 製 造 業	3,884	5,941	6,044	6,027	6,037	5,917
	E18 プ ラ ス チ ッ ク 製 品 製 造 業	13,554	12,871	12,831	12,974	12,740	13,437
	E19 ゴ ム 製 品 製 造 業	3,862	2,637	2,455	2,508	2,504	2,732
	E21 窯 業 ・ 土 石 製 品 製 造 業	2,873	3,144	3,128	3,138	3,066	3,094
	E22 鉄 鋼 製 造 業	2,997	2,497	2,645	2,588	2,623	2,684
	E23 非 鉄 金 属 製 造 業	1,677	1,605	1,471	1,463	2,101	1,607
	E24 金 属 製 品 製 造 業	12,460	11,306	11,205	11,241	11,380	11,284
	E25 は ん 用 機 械 器 具 製 造 業	3,722	3,656	3,614	3,613	3,611	3,665
	E26 生 産 用 機 械 器 具 製 造 業	7,567	5,120	4,287	5,702	5,624	4,307
	E27 業 務 用 機 械 器 具 製 造 業	4,906	4,255	4,363	4,346	4,319	4,403
	E28 電 子 部 品 ・ デ バ イ ス ・ 電 子 回 路 製 造 業	2,975	2,896	3,128	3,117	3,099	1,096
E29 電 気 機 械 器 具 製 造 業	9,694	11,060	11,067	11,127	11,035	11,213	
E30 情 報 通 信 機 械 器 具 製 造 業	1,338	1,583	1,536	1,544	1,476	1,562	
E31 輸 送 用 機 械 器 具 製 造 業	40,970	35,250	33,866	36,567	36,549	37,519	
E32,20 そ の 他 の 製 造 業、な め し 革 ・ 同 製 品 ・ 毛 皮 製 造 業	3,796	2,687	2,566	2,832	2,705	2,725	
I-1 卸 売 業	42,502	41,475	41,277	42,077	41,577	41,974	
I-2 小 売 業	89,587	93,785	95,535	94,271	94,004	93,471	

パートタイム労働者比率（常用労働者数・女）

（単位：人）

女								産 業	
2		1		年		月			別
5 月	6 月	7 月	8 月	9 月	10 月	11 月	12 月		
1,373,999	1,373,807	1,372,709	1,376,135	1,370,485	1,377,874	1,378,386	1,365,351	T L	
29,394	30,341	30,956	29,784	29,217	29,308	28,922	29,155	D	
195,285	192,703	191,695	194,364	193,833	193,756	191,719	191,957	E	
2,566	2,809	2,321	2,869	2,829	2,844	2,843	2,843	F	
19,746	21,602	19,852	19,750	19,819	19,620	20,184	18,551	G	
44,941	43,919	42,003	41,788	41,573	42,258	42,019	42,496	H	
283,634	281,786	281,544	282,136	282,940	281,637	280,882	274,104	I	
42,100	42,010	41,960	42,830	41,428	41,331	42,464	41,756	J	
13,652	13,693	14,471	13,966	14,673	14,721	15,118	15,261	K	
25,750	26,668	25,468	26,567	26,623	27,721	28,103	26,482	L	
146,523	144,324	149,496	152,019	154,704	157,052	158,634	158,104	M	
51,873	52,397	55,386	52,451	51,560	50,567	49,865	50,608	N	
98,950	99,942	97,153	98,264	97,862	99,804	96,844	97,426	O	
319,901	322,317	324,236	322,067	318,992	323,069	324,802	323,113	P	
9,529	9,551	9,051	8,984	9,029	8,844	8,866	8,999	Q	
90,155	89,745	87,117	88,296	85,403	85,342	87,121	84,496	R	
31,912	32,224	32,708	32,685	32,662	32,352	32,112	32,145	E09, 10	
8,976	8,970	8,365	8,199	8,179	8,307	8,040	7,970	E11	
1,499	1,492	1,571	1,578	1,585	1,899	1,906	1,906	E12	
2,092	2,156	2,787	2,745	2,732	2,703	2,430	2,549	E13	
5,082	5,037	5,011	5,078	5,006	4,943	4,900	4,979	E14	
3,905	4,226	4,310	4,376	3,831	3,617	3,656	3,679	E15	
7,046	7,100	7,186	7,339	7,480	7,452	7,453	7,388	E16, 17	
17,089	17,347	17,946	18,745	18,639	18,528	18,145	18,145	E18	
3,367	3,332	2,711	2,683	2,672	3,316	2,659	2,668	E19	
5,359	5,325	5,276	5,153	5,180	4,768	4,798	5,094	E21	
3,917	3,516	3,039	3,259	3,299	3,335	3,237	2,852	E22	
2,377	2,311	2,070	2,151	2,176	2,199	2,225	2,241	E23	
18,536	18,598	17,726	18,098	17,468	17,243	17,350	17,795	E24	
5,628	5,598	4,911	5,216	4,992	4,979	4,943	4,953	E25	
7,908	7,911	7,404	8,978	8,980	9,014	9,145	9,201	E26	
5,072	4,875	5,183	5,254	5,358	5,466	5,452	5,405	E27	
3,404	3,355	3,399	3,428	3,433	3,434	3,388	3,377	E28	
12,932	12,894	13,775	13,683	13,811	13,788	13,600	13,452	E29	
1,612	1,636	1,960	1,920	1,944	1,911	1,946	1,940	E30	
43,296	40,635	40,210	39,718	40,298	40,335	40,236	40,107	E31	
4,276	4,165	4,147	4,078	4,108	4,167	4,098	4,111	E32, 20	
84,932	85,350	87,107	86,232	86,364	86,963	86,517	78,655	I-1	
198,702	196,436	194,437	195,904	196,576	194,674	194,365	195,449	I-2	
787,316	782,759	785,649	786,360	781,107	782,538	781,564	780,134	T L	
11,584	11,573	11,718	11,851	11,863	11,814	11,448	11,481	D	
146,405	142,352	141,503	143,639	142,085	142,478	141,836	141,826	E	
2,308	2,293	2,321	2,354	2,314	2,329	2,328	2,328	F	
11,449	11,179	11,805	11,703	11,663	11,603	11,606	10,820	G	
34,200	33,417	34,026	34,293	34,097	34,386	33,389	33,707	H	
135,587	134,669	134,253	132,703	135,854	135,695	134,212	135,958	I	
20,996	21,223	21,284	21,986	20,676	20,709	20,875	20,632	J	
4,777	4,658	4,936	4,666	4,575	4,703	4,757	4,598	K	
10,200	11,235	10,812	10,772	10,891	10,950	10,829	10,831	L	
56,340	55,725	56,705	58,354	56,381	56,490	56,514	56,360	M	
21,940	21,585	21,554	18,743	18,454	17,943	17,384	18,505	N	
61,434	62,310	64,379	62,464	63,591	63,899	63,213	64,086	O	
197,395	198,476	197,354	196,385	195,072	196,125	197,280	196,085	P	
4,086	4,108	4,096	4,029	4,119	4,008	4,008	4,141	Q	
68,615	67,956	68,903	72,418	69,472	69,406	71,885	68,776	R	
23,749	23,865	24,221	23,759	23,527	24,012	24,018	24,051	E09, 10	
4,159	4,153	4,254	4,088	4,068	4,196	4,090	4,021	E11	
658	651	651	658	665	663	670	670	E12	
1,615	1,679	1,661	1,619	1,606	1,577	1,607	1,591	E13	
3,529	3,484	3,445	3,492	3,431	3,332	3,300	3,379	E14	
3,171	3,162	2,984	3,129	2,897	2,683	2,611	2,634	E15	
5,890	5,889	5,810	5,885	5,902	5,954	5,955	5,970	E16, 17	
13,379	13,193	12,829	12,811	12,705	12,689	12,504	12,364	E18	
2,713	2,678	2,711	2,683	2,672	2,662	2,659	2,668	E19	
3,238	3,131	3,283	3,276	3,262	3,016	2,906	3,201	E21	
2,705	2,304	2,167	2,493	2,533	2,569	2,523	2,138	E22	
1,612	1,546	1,480	1,561	1,569	1,592	1,618	1,634	E23	
11,398	11,352	11,150	11,802	11,115	11,011	11,191	11,541	E24	
3,679	3,649	3,640	3,845	3,596	3,658	3,646	3,656	E25	
4,292	4,295	4,224	5,739	5,772	5,741	5,724	5,727	E26	
4,273	4,076	4,078	4,125	4,205	4,327	4,298	4,251	E27	
3,032	2,983	3,027	3,056	3,061	3,062	3,050	3,039	E28	
11,153	11,114	11,106	10,985	11,074	11,051	10,863	10,946	E29	
1,612	1,636	1,627	1,587	1,611	1,578	1,613	1,607	E30	
37,837	34,912	34,470	34,381	34,154	34,368	34,322	34,057	E31	
2,711	2,600	2,685	2,665	2,660	2,737	2,668	2,681	E32, 20	
42,666	41,961	41,827	41,289	40,717	41,051	40,444	40,840	I-1	
92,921	92,708	92,426	91,414	95,137	94,644	93,768	95,118	I-2	

常用労働者5人以上

常用労働者30人以上

第7表 産業大中分類及び性別常用労働者数、パートタイム労働者数、

業	産業	2020年 平均	2021年 平均	20			
				0			
				1月	2月	3月	4月
常用労働者5人以上	T L 調査 産 業 計	922,924	904,909	909,729	896,653	901,413	913,913
	D 建設 業	11,227	9,295	9,995	9,868	9,132	9,490
	E 製造 業	77,022	85,045	83,221	85,726	81,726	81,472
	F 電気・ガス・熱供給・水道 業	528	398	368	390	390	402
	G 情報 通 信 業	6,033	4,013	6,709	5,379	6,148	5,079
	H 運輸 業, 郵便 業	36,409	30,337	32,009	32,810	32,590	27,861
	I 卸 売 業, 小 売 業	233,295	233,746	239,282	236,470	235,593	234,532
	J 金融 業, 保 険 業	5,023	5,478	5,189	5,404	5,345	5,729
	K 不動産 業, 物品 貸 貸 業	7,654	10,328	10,230	10,165	11,191	10,563
	L 学術研究, 専門・技術サービス 業	12,179	10,376	11,192	11,644	10,167	9,729
	M 宿泊 業, 飲食 サービス 業	198,611	186,299	192,481	182,136	192,087	192,842
	N 生活関連 サービス 業, 娯 楽 業	53,113	51,002	54,268	52,994	52,408	51,763
	O 教育, 学 習 支 援 業	61,045	60,748	62,963	59,644	55,717	59,238
	P 医 療, 福 祉 社 会 業	129,543	149,909	135,962	143,291	145,931	152,171
	Q 複 合 サービス 事 業	6,148	5,436	5,717	5,591	5,671	5,506
	R サービス業(他に分類されないもの)	85,094	62,501	60,143	55,141	57,317	67,536
	E09,10 食料品製造業、飲料・たばこ・飼料製造業	15,362	20,545	19,825	20,992	17,180	19,199
	E11 織 維 工 業	3,282	3,905	4,243	4,134	3,974	3,924
	E12 木材・木製品製造業(家具を除く)	341	1,438	1,726	1,930	1,923	1,923
	E13 家具・装 備 品 製 造 業	500	1,229	1,002	1,116	955	942
	E14 パルプ・紙・紙加工品製造業	3,115	2,752	2,594	2,583	2,583	2,851
	E15 印刷・同 関 連 業	1,872	1,993	1,967	2,095	2,546	1,875
	E16,17 化学工業、石油製品・石炭製品製造業	1,482	3,153	2,995	2,943	2,967	3,090
	E18 プラスチック製品製造業	9,014	10,272	10,374	10,478	10,238	10,425
	E19 ゴ ム 製 品 製 造 業	1,345	698	679	674	674	856
	E21 窯 業・土 石 製 品 製 造 業	1,629	2,112	2,461	2,187	2,158	2,384
	E22 鉄 鋼 業	662	598	488	488	488	468
	E23 非 鉄 金 属 製 造 業	520	1,125	707	714	728	759
	E24 金 属 製 品 製 造 業	11,188	14,144	14,699	14,630	14,409	14,338
E25 は ん 用 機 械 器 具 製 造 業	2,529	2,357	2,774	2,910	2,910	2,760	
E26 生 産 用 機 械 器 具 製 造 業	4,809	5,880	4,022	5,332	5,547	4,048	
E27 業 務 用 機 械 器 具 製 造 業	1,039	1,331	1,149	1,175	1,162	1,112	
E28 電 子 部 品・デ バ イ ス・電 子 回 路 製 造 業	1,022	844	963	950	947	517	
E29 電 気 機 械 器 具 製 造 業	2,660	4,127	3,721	3,660	3,706	3,599	
E30 情 報 通 信 機 械 器 具 製 造 業	150	164	106	179	141	166	
E31 輸 送 用 機 械 器 具 製 造 業	12,327	5,541	5,807	5,613	5,565	5,360	
E32,20 その他の製造業、なめし革・同製品・毛皮製造業	2,175	837	919	943	925	876	
I-1 卸 売 業	37,834	36,044	35,913	34,027	36,744	34,401	
I-2 小 売 業	195,461	197,702	203,369	202,443	198,849	200,131	
常用労働者30人以上	T L 調査 産 業 計	468,426	449,539	446,302	449,961	446,036	446,695
	D 建設 業	1,947	1,797	1,724	1,806	1,791	1,618
	E 製造 業	51,516	48,343	47,572	50,530	48,952	46,593
	F 電気・ガス・熱供給・水道 業	528	398	368	390	390	402
	G 情報 通 信 業	1,402	1,365	1,227	1,244	1,449	658
	H 運輸 業, 郵便 業	28,667	23,951	24,229	25,273	24,591	21,117
	I 卸 売 業, 小 売 業	114,147	106,836	111,049	110,010	108,483	106,801
	J 金融 業, 保 険 業	2,405	2,142	1,945	2,294	1,989	2,206
	K 不動産 業, 物品 貸 貸 業	4,357	4,166	4,252	4,116	4,391	4,210
	L 学術研究, 専門・技術サービス 業	2,353	2,827	3,014	2,994	2,897	2,834
	M 宿泊 業, 飲食 サービス 業	68,436	70,182	69,133	66,231	68,706	69,531
	N 生活関連 サービス 業, 娯 楽 業	27,915	21,050	23,594	23,517	23,461	23,189
	O 教育, 学 習 支 援 業	37,428	37,547	39,910	38,685	34,785	35,792
	P 医 療, 福 祉 社 会 業	57,415	74,763	62,180	70,846	71,311	78,831
	Q 複 合 サービス 事 業	3,845	3,556	3,772	3,684	3,727	3,583
	R サービス業(他に分類されないもの)	66,067	50,619	52,333	48,341	49,113	49,330
	E09,10 食料品製造業、飲料・たばこ・飼料製造業	10,586	13,954	13,678	14,942	13,774	13,495
	E11 織 維 工 業	2,418	1,771	1,924	1,914	1,754	1,704
	E12 木材・木製品製造業(家具を除く)	270	226	224	231	224	224
	E13 家具・装 備 品 製 造 業	379	559	640	639	541	528
	E14 パルプ・紙・紙加工品製造業	1,776	1,626	1,457	1,457	1,457	1,703
	E15 印刷・同 関 連 業	960	1,183	1,113	1,350	1,354	1,118
	E16,17 化学工業、石油製品・石炭製品製造業	1,203	2,155	2,073	2,029	2,053	2,176
	E18 プラスチック製品製造業	5,050	5,703	5,694	5,889	5,649	5,704
	E19 ゴ ム 製 品 製 造 業	794	643	679	674	674	638
	E21 窯 業・土 石 製 品 製 造 業	748	642	660	662	633	666
	E22 鉄 鋼 業	493	311	352	352	352	332
	E23 非 鉄 金 属 製 造 業	476	764	707	714	728	759
	E24 金 属 製 品 製 造 業	7,120	8,445	8,504	8,501	8,579	8,473
E25 は ん 用 機 械 器 具 製 造 業	1,561	1,063	1,116	1,030	1,030	1,027	
E26 生 産 用 機 械 器 具 製 造 業	2,729	2,038	1,086	2,635	2,713	1,135	
E27 業 務 用 機 械 器 具 製 造 業	944	903	951	977	964	935	
E28 電 子 部 品・デ バ イ ス・電 子 回 路 製 造 業	927	667	794	781	778	314	
E29 電 気 機 械 器 具 製 造 業	1,561	2,693	2,764	2,706	2,752	2,689	
E30 情 報 通 信 機 械 器 具 製 造 業	150	134	106	179	141	166	
E31 輸 送 用 機 械 器 具 製 造 業	9,495	2,363	2,553	2,347	2,299	2,291	
E32,20 その他の製造業、なめし革・同製品・毛皮製造業	1,879	503	497	521	503	516	
I-1 卸 売 業	23,589	21,847	21,808	22,458	22,366	21,750	
I-2 小 売 業	90,559	84,988	89,241	87,552	86,117	85,051	

パートタイム労働者比率（パートタイム労働者数・合計）

(単位：人)

合 計								産 業	
2		1		年		月			別
5 月	6 月	7 月	8 月	9 月	10 月	11 月	12 月		
911,766	907,795	898,276	914,270	891,602	901,700	906,475	905,317	T L	
10,038	10,001	9,645	8,682	8,497	8,986	8,879	8,324	D	
82,783	82,947	87,375	86,932	87,376	86,543	87,256	87,180	E	
385	380	408	407	404	425	406	406	F	
5,328	6,568	2,441	2,355	2,355	2,217	2,396	1,177	G	
29,251	29,746	28,704	30,576	29,818	29,757	30,787	30,136	H	
234,018	232,843	233,288	235,225	227,334	233,659	230,462	232,245	I	
5,478	5,314	5,464	5,925	5,332	5,182	5,644	5,723	J	
10,317	9,339	9,594	11,213	11,575	10,405	9,530	9,816	K	
10,483	10,931	7,612	9,039	10,725	11,212	11,292	10,482	L	
189,227	184,258	176,461	185,450	179,360	185,244	187,104	188,940	M	
50,726	52,765	53,658	52,357	47,609	48,856	47,166	47,454	N	
60,701	62,729	62,618	60,576	58,519	58,625	64,113	63,529	O	
151,680	147,636	153,257	155,124	153,048	153,355	153,983	153,477	P	
5,534	5,534	5,305	5,262	5,334	5,170	5,192	5,414	Q	
65,817	66,804	62,446	65,147	64,316	62,064	62,265	61,014	R	
19,453	19,818	21,979	21,792	20,218	21,243	22,495	22,341	E09,10	
3,809	3,963	3,918	3,840	3,596	3,939	3,764	3,754	E11	
1,726	1,718	1,452	1,452	1,276	705	713	713	E12	
948	930	1,605	1,624	1,735	1,402	1,111	1,378	E13	
2,858	2,813	2,838	2,789	2,765	2,777	2,791	2,786	E14	
1,810	2,117	2,197	2,422	1,932	1,629	1,605	1,716	E15	
3,041	3,095	3,085	3,247	3,421	3,340	3,343	3,264	E16,17	
10,550	10,746	9,646	10,195	10,175	10,172	10,111	10,155	E18	
861	837	632	636	636	624	633	633	E19	
2,347	2,392	1,930	1,947	1,887	1,896	1,902	1,853	E21	
509	334	572	843	843	861	733	551	E22	
749	777	1,483	1,499	1,538	1,556	1,541	1,454	E23	
14,583	14,112	14,111	14,561	13,780	13,386	13,458	13,666	E24	
2,735	2,722	2,269	1,841	1,837	1,860	1,826	1,844	E25	
4,255	4,468	6,498	4,961	7,864	8,097	7,770	7,691	E26	
1,068	1,080	1,527	1,557	1,581	1,523	1,517	1,517	E27	
896	795	916	836	824	836	834	822	E28	
3,828	3,798	4,527	4,470	4,598	4,581	4,501	4,531	E29	
138	128	186	183	178	187	190	191	E30	
5,749	5,412	5,214	5,476	5,906	5,163	5,658	5,560	E31	
870	892	790	761	786	766	760	760	E32,20	
36,237	36,597	37,027	36,874	35,038	37,166	36,258	36,248	I-1	
197,781	196,246	196,261	198,351	192,296	196,493	194,204	195,997	I-2	
449,471	448,658	453,609	455,391	445,136	450,464	450,238	452,506	T L	
2,044	1,759	1,799	1,832	1,830	1,898	1,815	1,649	D	
47,470	46,809	47,486	49,291	48,507	49,144	48,914	48,846	E	
385	380	408	407	404	425	406	406	F	
1,705	1,585	1,704	1,618	1,618	1,480	1,532	557	G	
23,047	24,088	23,459	25,237	24,306	23,417	24,340	24,301	H	
106,539	106,298	106,409	104,665	103,338	105,829	104,772	107,833	I	
1,954	2,098	2,121	2,471	2,047	1,901	2,349	2,326	J	
4,076	4,206	3,744	4,130	4,289	4,171	4,226	4,179	K	
2,994	2,848	2,701	2,766	2,958	2,680	2,593	2,648	L	
69,795	69,248	71,748	73,092	71,068	72,315	70,542	70,766	M	
22,470	22,534	21,728	19,417	18,116	18,132	17,569	18,865	N	
36,984	38,146	38,540	37,537	34,695	37,994	38,834	38,658	O	
77,180	74,843	76,510	75,928	75,908	77,318	78,137	78,166	P	
3,516	3,516	3,471	3,427	3,516	3,427	3,405	3,627	Q	
49,312	50,300	51,781	53,573	52,536	50,333	50,804	49,679	R	
13,787	13,964	14,175	13,590	13,509	14,115	14,196	14,226	E09,10	
1,589	1,743	1,886	1,808	1,564	1,907	1,732	1,721	E11	
224	217	217	217	217	231	239	239	E12	
534	630	606	514	514	514	515	529	E13	
1,737	1,693	1,693	1,684	1,687	1,647	1,650	1,645	E14	
1,370	1,369	1,146	1,371	1,238	936	912	912	E15	
2,174	2,174	2,071	2,155	2,216	2,215	2,218	2,299	E16,17	
5,829	5,647	5,790	5,731	5,711	5,682	5,607	5,511	E18	
643	619	632	636	636	624	633	633	E19	
657	675	649	659	626	663	601	552	E21	
377	202	162	362	362	380	340	158	E22	
749	777	762	778	796	814	799	780	E23	
8,468	7,888	8,330	8,825	8,290	8,325	8,474	8,680	E24	
1,009	996	985	1,111	1,009	1,145	1,145	1,163	E25	
1,075	1,075	1,036	2,677	2,758	2,755	2,757	2,756	E26	
891	903	908	914	914	825	825	825	E27	
693	592	746	666	654	666	664	652	E28	
2,699	2,669	2,722	2,635	2,724	2,707	2,627	2,624	E29	
138	128	125	122	117	126	129	130	E30	
2,317	2,310	2,341	2,340	2,464	2,382	2,372	2,332	E31	
510	538	504	496	501	485	479	479	E32,20	
22,554	21,939	22,034	21,999	19,811	21,589	21,732	22,123	I-1	
83,985	84,359	84,375	82,666	83,527	84,240	83,040	85,710	I-2	

第7表 産業大中分類及び性別常用労働者数、パートタイム労働者数、

	業	業	2020年 平均	2021年 平均	2		0	
					1 月	2 月	3 月	4 月
常用労働者5人以上	T L	調査	28.9	28.5	28.7	28.3	28.4	28.6
	D	建設	7.3	6.1	6.5	6.4	6.0	6.2
	E	製造	9.4	10.6	10.4	10.6	10.1	10.2
	F	電気・ガス・熱供給・水道	2.8	2.2	2.0	2.1	2.1	2.5
	G	情報通信	8.7	5.6	9.6	7.7	8.7	7.1
	H	運輸業、郵便業	16.4	13.7	14.5	14.8	14.7	12.6
	I	卸売業、小売業	42.7	42.0	43.0	42.6	42.3	41.9
	J	金融業、保険業	7.2	7.9	7.5	7.8	7.8	8.1
	K	不動産業、物品賃貸業	20.4	26.9	26.6	26.2	29.3	27.3
	L	学術研究、専門・技術サービス	13.9	11.5	12.8	13.3	11.7	10.1
	M	宿泊業、飲食サービス業	84.5	82.1	84.0	83.2	83.6	83.4
	N	生活関連サービス業、娯楽業	55.4	55.1	57.9	56.5	55.0	55.0
	O	教育、学習支援業	34.6	34.4	35.8	34.3	32.6	34.1
	P	医療、福祉	32.9	37.3	34.3	36.2	36.8	37.6
	Q	複合サービス事業	28.1	25.9	26.8	26.5	27.0	26.2
	R	サービス業（他に分類されないもの）	34.7	26.0	25.3	23.2	24.0	28.2
	E09,10	食品製造業、飲料・たばこ・飼料製造業	23.9	32.8	31.7	33.6	27.3	30.7
	E11	繊維工業	16.8	21.1	23.1	22.4	21.5	20.9
	E12	木材・木製品製造業（家具を除く）	5.6	24.0	28.1	31.3	31.3	31.1
	E13	家具・装備品製造業	4.2	10.4	8.5	9.4	8.1	8.0
	E14	パルプ・紙・紙加工品製造業	26.0	23.8	22.6	22.3	22.2	24.3
	E15	印刷・同関連業	11.6	13.0	12.7	13.6	16.6	12.1
	E16,17	化学工業、石油製品・石炭製品製造業	11.3	17.4	16.7	16.2	16.4	17.1
	E18	プラスチック製品製造業	17.1	19.4	19.9	20.2	19.7	18.9
	E19	ゴム製品製造業	8.4	4.9	5.3	5.2	5.2	5.2
	E21	窯業・土石製品製造業	6.9	9.2	10.5	9.5	9.3	10.4
	E22	鉄鋼業	2.0	1.9	1.5	1.5	1.5	1.4
	E23	非鉄金属製造業	5.0	10.2	6.8	6.8	6.6	6.8
	E24	金属製品製造業	19.6	25.1	26.1	26.0	25.5	25.4
E25	はん用機械器具製造業	8.1	7.6	8.9	9.4	9.4	8.8	
E26	生産用機械器具製造業	8.5	11.2	9.2	9.4	9.8	9.1	
E27	業務用機械器具製造業	5.6	7.7	6.3	6.5	6.4	6.1	
E28	電子部品・デバイス・電子回路製造業	7.2	5.5	5.7	5.7	5.7	8.2	
E29	電気機械器具製造業	5.5	8.7	7.8	7.7	7.9	7.5	
E30	情報通信機械器具製造業	1.9	2.0	1.4	2.3	1.8	2.1	
E31	輸送用機械器具製造業	4.2	2.0	2.0	1.9	1.9	1.8	
E32,20	その他の製造業、なめし革・同製品・毛皮製造業	18.1	7.0	8.3	8.0	7.8	7.2	
I-1	卸売業	17.4	16.2	16.2	15.5	16.6	15.4	
I-2	小売業	59.3	59.1	60.8	60.4	59.1	59.5	
常用労働者30人以上	T L	調査	23.1	22.4	22.3	22.4	22.2	22.2
	D	建設	3.1	2.8	2.7	2.8	2.8	2.5
	E	製造	7.6	7.3	7.2	7.5	7.3	7.0
	F	電気・ガス・熱供給・水道	3.3	2.5	2.3	2.5	2.5	2.5
	G	情報通信	3.2	3.0	2.7	2.8	3.2	1.4
	H	運輸業、郵便業	16.9	14.2	14.4	15.0	14.6	12.5
	I	卸売業、小売業	46.1	42.3	43.8	43.5	42.7	41.9
	J	金融業、保険業	7.1	6.5	5.9	6.9	6.1	6.4
	K	不動産業、物品賃貸業	31.3	30.3	30.8	29.6	31.6	30.4
	L	学術研究、専門・技術サービス	4.5	5.4	5.8	5.8	5.7	5.3
	M	宿泊業、飲食サービス業	79.0	81.0	80.9	79.5	80.2	79.8
	N	生活関連サービス業、娯楽業	66.2	52.5	55.4	56.0	53.1	53.8
	O	教育、学習支援業	29.1	29.4	31.1	30.6	28.2	28.7
	P	医療、福祉	23.1	30.0	25.3	28.8	29.3	31.4
	Q	複合サービス事業	28.2	27.3	27.9	27.4	27.8	27.6
	R	サービス業（他に分類されないもの）	35.2	27.7	29.0	26.8	27.1	27.0
	E09,10	食品製造業、飲料・たばこ・飼料製造業	21.3	28.3	28.1	30.7	28.1	27.4
	E11	繊維工業	19.9	15.2	16.6	16.5	15.1	14.3
	E12	木材・木製品製造業（家具を除く）	8.9	7.5	7.5	7.6	7.4	7.3
	E13	家具・装備品製造業	4.3	6.3	7.2	7.3	6.2	6.0
	E14	パルプ・紙・紙加工品製造業	20.0	18.7	17.0	16.8	16.7	19.4
	E15	印刷・同関連業	10.1	12.8	12.1	14.7	14.8	12.0
	E16,17	化学工業、石油製品・石炭製品製造業	11.5	13.9	13.5	13.1	13.2	14.0
	E18	プラスチック製品製造業	12.5	13.8	13.9	14.4	13.9	13.1
	E19	ゴム製品製造業	6.1	4.9	5.3	5.2	5.2	4.7
	E21	窯業・土石製品製造業	4.2	3.7	3.7	3.7	3.6	3.8
	E22	鉄鋼業	1.7	1.1	1.2	1.3	1.2	1.2
	E23	非鉄金属製造業	5.8	8.8	8.7	8.8	8.3	8.6
	E24	金属製品製造業	19.5	24.0	24.2	24.1	24.2	23.9
E25	はん用機械器具製造業	6.1	4.2	4.4	4.1	4.1	4.0	
E26	生産用機械器具製造業	7.2	5.9	4.3	6.9	7.2	4.4	
E27	業務用機械器具製造業	6.0	6.1	6.2	6.3	6.3	6.0	
E28	電子部品・デバイス・電子回路製造業	6.9	4.6	5.0	5.0	5.0	6.1	
E29	電気機械器具製造業	3.7	6.5	6.7	6.6	6.7	6.5	
E30	情報通信機械器具製造業	1.9	1.7	1.4	2.3	1.8	2.1	
E31	輸送用機械器具製造業	3.4	0.9	0.9	0.9	0.8	0.8	
E32,20	その他の製造業、なめし革・同製品・毛皮製造業	22.6	6.2	6.6	6.3	6.1	6.2	
I-1	卸売業	21.8	20.0	20.0	20.5	20.3	19.7	
I-2	小売業	65.1	59.2	61.7	61.0	59.9	59.0	

パートタイム労働者比率（パートタイム労働者比率・合計）

（単位：％）

合 計									産 業
2		1			年 月 別				
5 月	6 月	7 月	8 月	9 月	10 月	11 月	12 月		
28.6	28.6	28.3	28.7	28.1	28.3	28.4	28.5	T L	
6.6	6.6	6.3	5.7	5.6	6.0	5.9	5.6	D	
10.2	10.4	11.1	10.9	10.9	10.8	11.0	11.0	E	
2.1	2.0	2.6	2.1	2.1	2.2	2.1	2.1	F	
7.5	9.1	3.4	3.3	3.3	3.1	3.3	1.6	G	
13.3	13.5	13.1	13.8	13.5	13.3	13.7	13.5	H	
41.9	41.8	42.0	42.3	40.6	41.8	41.3	42.3	I	
7.8	7.7	7.9	8.6	7.8	7.6	8.3	8.4	J	
26.8	24.2	25.0	29.6	30.5	27.2	24.6	25.1	K	
11.6	12.1	8.4	10.0	11.8	12.2	12.3	11.5	L	
83.9	83.6	78.8	82.3	79.9	80.0	80.3	81.6	M	
54.9	57.1	56.6	56.2	52.3	54.1	52.8	53.1	N	
34.6	35.4	34.7	34.2	33.0	32.7	36.1	35.4	O	
37.6	36.6	37.9	38.4	38.2	37.9	37.8	37.8	P	
26.3	26.3	25.3	25.3	25.5	24.9	25.0	26.0	Q	
27.3	27.7	25.8	26.9	26.5	25.7	25.6	25.2	R	
31.1	31.7	35.0	34.7	32.5	33.8	35.7	35.5	E09, 10	
20.3	21.2	21.1	20.7	19.5	21.4	20.6	20.7	E11	
29.0	29.0	24.5	24.5	22.3	12.4	12.5	11.9	E12	
8.0	8.0	13.5	13.6	14.3	12.1	9.5	11.7	E13	
24.4	24.3	24.6	23.9	23.9	24.1	24.2	24.2	E14	
11.7	13.7	14.2	15.9	12.8	10.7	10.7	11.4	E15	
16.8	17.2	17.1	17.9	18.6	18.2	18.3	17.9	E16, 17	
19.2	19.5	18.3	19.2	19.4	19.5	19.4	19.4	E18	
5.3	5.2	4.7	4.8	4.8	3.8	4.7	4.7	E19	
10.2	10.4	8.5	8.6	8.3	8.4	8.5	8.3	E21	
1.6	1.0	1.8	2.6	2.6	2.7	2.3	1.7	E22	
6.8	7.0	13.4	13.5	13.9	14.1	13.8	13.2	E23	
25.8	25.0	25.1	25.9	24.6	24.0	24.0	24.3	E24	
8.8	8.8	7.4	6.0	6.0	6.1	6.0	6.1	E25	
9.5	10.0	14.4	8.6	13.5	14.0	13.5	13.4	E26	
6.0	6.3	9.0	9.2	9.3	8.9	9.0	9.0	E27	
5.4	4.8	5.5	5.0	5.0	5.0	5.0	5.0	E28	
8.0	8.0	9.5	9.4	9.7	9.6	9.5	9.6	E29	
1.8	1.6	2.2	2.1	2.1	2.2	2.2	2.2	E30	
2.0	1.9	1.9	2.0	2.1	1.9	2.1	2.0	E31	
7.2	7.4	6.5	6.3	6.5	6.4	6.3	6.3	E32, 20	
16.2	16.3	16.5	16.5	15.6	16.6	16.2	17.0	I-1	
59.1	59.0	59.1	59.8	57.3	58.6	58.1	58.3	I-2	
22.3	22.4	22.6	22.7	22.2	22.4	22.5	22.6	T L	
3.2	2.8	2.8	2.9	2.9	3.0	2.9	2.6	D	
7.1	7.1	7.3	7.4	7.3	7.4	7.4	7.4	E	
2.4	2.4	2.6	2.5	2.5	2.7	2.6	2.6	F	
3.7	3.4	3.7	3.5	3.5	3.2	3.3	1.2	G	
13.7	14.2	14.0	14.9	14.3	13.7	14.3	14.3	H	
41.8	42.0	42.4	41.8	40.7	42.1	41.8	42.8	I	
5.8	6.3	6.4	7.5	6.2	5.8	7.3	7.3	J	
29.7	30.5	27.2	30.3	31.7	30.7	30.9	30.4	K	
5.6	5.4	5.1	5.3	5.7	5.1	5.0	5.1	L	
80.4	80.1	81.5	82.7	81.5	82.0	81.5	81.8	M	
54.1	55.2	53.4	51.7	48.7	49.7	48.1	50.6	N	
29.4	30.0	29.3	29.3	27.2	29.2	30.1	29.6	O	
30.9	29.8	30.5	30.4	30.5	31.0	31.2	31.4	P	
27.2	27.2	26.9	26.8	27.3	26.8	26.6	28.2	Q	
26.9	27.5	28.1	29.1	28.5	27.4	27.5	27.0	R	
28.0	28.2	28.4	27.3	27.4	28.4	28.5	28.5	E09, 10	
13.4	14.7	16.1	15.5	13.5	16.5	15.0	15.0	E11	
7.4	7.2	7.2	7.3	7.3	7.9	8.1	8.1	E12	
6.0	7.1	6.9	5.8	5.8	5.9	5.9	6.0	E13	
19.6	19.4	19.4	19.1	19.4	19.1	19.2	19.1	E14	
14.7	14.7	12.3	14.8	13.3	10.0	9.9	9.8	E15	
14.0	14.1	13.4	13.9	14.3	14.3	14.3	14.8	E16, 17	
13.4	13.0	14.1	14.0	14.0	14.0	13.9	13.6	E18	
4.8	4.6	4.7	4.8	4.8	4.7	4.7	4.7	E19	
3.8	3.9	3.7	3.8	3.6	3.8	3.5	3.2	E21	
1.3	0.7	0.6	1.3	1.3	1.4	1.2	0.6	E22	
8.5	8.9	8.7	8.9	9.1	9.3	9.1	9.0	E23	
23.9	22.3	23.7	25.1	23.7	23.9	24.2	25.0	E24	
4.0	3.9	3.9	4.4	4.0	4.6	4.6	4.7	E25	
4.2	4.2	4.1	7.0	7.2	7.2	7.3	7.3	E26	
6.0	6.3	6.4	6.4	6.4	5.8	5.8	5.8	E27	
4.4	3.8	4.8	4.3	4.2	4.3	4.3	4.2	E28	
6.5	6.5	6.6	6.4	6.6	6.6	6.4	6.4	E29	
1.8	1.6	1.6	1.6	1.5	1.6	1.7	1.7	E30	
0.8	0.9	0.9	0.9	0.9	0.9	0.9	0.9	E31	
6.2	6.6	6.1	6.0	6.1	5.9	5.9	5.8	E32, 20	
20.4	20.0	20.1	20.2	18.3	20.1	20.3	20.6	I-1	
58.3	58.8	59.6	58.4	57.5	58.4	57.9	59.4	I-2	

常  
用  
勞  
働  
者  
5  
人  
以  
上

常  
用  
勞  
働  
者  
30  
人  
以  
上

第8表 産業大中分類、性別及び規模別常用労働者数、

産 業	常 用 労 働 者 数				
	500人以上			100～499人	
	計	男	女	計	男
T L 調 査 産 業 計	536,682	386,017	150,665	656,273	405,656
D 建 設 業	9,276	7,754	1,522	18,231	16,070
E 製 造 業	326,670	282,982	43,688	197,129	144,326
F 電 気 ・ ガ ス ・ 熱 供 給 ・ 水 道 業	X	X	X	6,847	5,795
G 情 報 通 信 業	7,228	5,927	1,301	22,593	15,965
H 運 輸 業 , 郵 便 業	10,675	7,423	3,252	65,160	53,156
I 卸 売 業 , 小 売 業	30,415	13,370	17,045	87,107	41,169
J 金 融 業 , 保 険 業	4,287	1,876	2,411	8,771	4,235
K 不 動 産 業 , 物 品 賃 貸 業	X	X	X	4,210	2,443
L 学 術 研 究 , 専 門 ・ 技 術 サ ー ビ ス 業	9,754	8,594	1,160	18,897	15,232
M 宿 泊 業 , 飲 食 サ ー ビ ス 業	4,970	1,790	3,180	18,587	6,792
N 生 活 関 連 サ ー ビ ス 業 , 娯 楽 業	X	X	X	6,626	2,886
O 教 育 , 学 習 支 援 業	26,593	15,315	11,278	32,815	17,682
P 医 療 , 福 祉	58,739	16,816	41,923	76,394	18,195
Q 複 合 サ ー ビ ス 事 業	-	-	-	11,211	7,570
R サ ー ビ ス 業 (他 に 分 類 さ れ な い も の)	41,770	19,669	22,101	81,695	54,140
E09,10 食 料 品 製 造 業 ・ 飲 料 ・ た ば こ ・ 飼 料 製 造 業	7,110	3,737	3,373	26,178	11,826
E11 織 維 工 業	X	X	X	4,008	2,729
E12 木 材 ・ 木 製 品 製 造 業 (家 具 を 除 く)	X	X	X	-	-
E13 家 具 ・ 装 備 品 製 造 業	X	X	X	X	X
E14 バ ル プ ・ 紙 ・ 紙 加 工 品 製 造 業	X	X	X	2,456	1,986
E15 印 刷 ・ 同 関 連 業	X	X	X	X	X
E16,17 化 学 工 業 ・ 石 油 製 品 ・ 石 炭 製 品 製 造 業	3,171	2,859	312	X	X
E18 プ ラ ス チ ッ ク 製 品 製 造 業	4,874	4,348	526	15,923	11,467
E19 ゴ ム 製 品 製 造 業	5,096	4,558	538	5,836	4,967
E21 窯 業 ・ 土 石 製 品 製 造 業	5,651	4,893	758	4,288	3,295
E22 鉄 鋼 業	14,711	13,650	1,061	X	X
E23 非 鉄 金 属 製 造 業	X	X	X	X	X
E24 金 属 製 品 製 造 業	4,681	3,745	936	13,085	10,707
E25 は ん 用 機 械 器 具 製 造 業	11,457	9,740	1,717	8,351	7,164
E26 生 産 用 機 械 器 具 製 造 業	11,034	9,317	1,717	X	X
E27 業 務 用 機 械 器 具 製 造 業	3,018	2,453	565	7,486	4,933
E28 電 子 部 品 ・ デ バ イ ス ・ 電 子 回 路 製 造 業	X	X	X	X	X
E29 電 気 機 械 器 具 製 造 業	22,376	18,663	3,713	13,313	8,004
E30 情 報 通 信 機 械 器 具 製 造 業	5,718	4,737	981	1,380	1,081
E31 輸 送 用 機 械 器 具 製 造 業	205,367	181,311	24,056	50,492	41,774
E32,20 その他の製造業、なめし革・同製品・毛皮製造業	X	X	X	3,933	2,606
I-1 卸 売 業	15,864	7,256	8,608	40,830	25,910
I-2 小 売 業	14,551	6,114	8,437	46,277	15,259

パートタイム労働者数（常用労働者数）

（2021年12月末現在）

働 者 数 (単位：人)							産 業
女	30～99人			5～29人			
	計	男	女	計	男	女	
250,617	810,327	431,475	378,852	1,170,701	585,484	585,217	T L
2,161	35,403	27,605	7,798	86,541	68,867	17,674	D
52,803	134,312	88,977	45,335	136,268	86,137	50,131	E
1,052	4,594	4,080	514	X	X	X	F
6,628	16,595	13,704	2,891	24,979	17,248	7,731	G
12,004	94,251	75,800	18,451	52,901	44,112	8,789	H
45,938	134,193	61,218	72,975	297,896	159,750	138,146	I
4,536	19,002	5,317	13,685	35,899	14,775	21,124	J
1,767	8,970	6,404	2,566	25,362	14,699	10,663	K
3,665	23,189	17,183	6,006	39,419	23,768	15,651	L
11,795	62,950	21,565	41,385	145,100	43,356	101,744	M
3,740	29,295	15,307	13,988	52,124	20,021	32,103	N
15,133	71,091	33,416	37,675	48,745	15,405	33,340	O
58,199	114,156	18,193	95,963	156,256	29,228	127,028	P
3,641	1,661	1,161	500	7,973	3,115	4,858	Q
27,555	60,665	41,545	19,120	58,147	42,427	15,720	R
14,352	16,549	10,223	6,326	13,083	4,989	8,094	E09, 10
1,279	5,636	3,103	2,533	6,681	2,732	3,949	E11
-	2,334	1,745	589	X	X	X	E12
X	1,866	1,393	473	3,008	2,050	958	E13
470	5,213	2,342	2,871	2,904	1,304	1,600	E14
X	4,793	3,234	1,559	5,764	4,719	1,045	E15
X	4,966	3,143	1,823	2,631	1,213	1,418	E16, 17
4,456	19,798	12,416	7,382	11,686	5,905	5,781	E18
869	2,432	1,171	1,261	-	-	-	E19
993	7,068	5,618	1,450	5,282	3,389	1,893	E21
X	5,656	5,060	596	4,428	3,714	714	E22
X	2,303	1,747	556	2,293	1,686	607	E23
2,378	17,011	8,784	8,227	21,480	15,226	6,254	E24
1,187	4,904	4,152	752	5,567	4,270	1,297	E25
X	14,008	11,512	2,496	19,479	16,005	3,474	E26
2,553	3,649	2,516	1,133	2,711	1,557	1,154	E27
X	1,783	1,173	610	X	X	X	E28
5,309	5,139	3,215	1,924	6,483	3,977	2,506	E29
299	705	378	327	X	X	X	E30
8,718	X	X	X	13,987	7,937	6,050	E31
1,327	3,496	2,332	1,164	3,880	2,450	1,430	E32, 20
14,920	50,632	33,320	17,312	106,055	68,240	37,815	I-1
31,018	83,561	27,898	55,663	191,841	91,510	100,331	I-2

第8表 産業大中分類、性別及び規模別常用労働者数、

産 業	パ ー ト タ					
	500人以上			100～499人		
	計	男	女	計		
T L	調 査 産 業 計	56,154	16,057	40,097	139,072	43,647
D	建 設 業	59	36	23	231	132
E	製 造 業	4,771	1,498	3,273	23,050	9,474
F	電 気 ・ ガ ス ・ 熱 供 給 ・ 水 道 業	X	X	X	166	0
G	情 報 通 信 業	7	2	5	523	56
H	運 輸 業 , 郵 便 業	2,933	1,386	1,547	10,098	5,848
I	卸 売 業 , 小 売 業	10,145	1,831	8,314	34,316	7,382
J	金 融 業 , 保 険 業	496	40	456	677	77
K	不 動 産 業 , 物 品 賃 貸 業	X	X	X	1,334	380
L	学 術 研 究 , 専 門 ・ 技 術 サ ー ビ ス 業	18	4	14	597	347
M	宿 泊 業 , 飲 食 サ ー ビ ス 業	2,540	114	2,426	12,245	3,464
N	生 活 関 連 サ ー ビ ス 業 , 娯 楽 業	X	X	X	4,061	1,539
O	教 育 , 学 習 支 援 業	11,360	5,510	5,850	12,883	6,533
P	医 療 , 福 祉	9,562	2,258	7,304	21,077	3,267
Q	複 合 サ ー ビ ス 事 業	-	-	-	3,552	733
R	サ ー ビ ス 業 (他 に 分 類 さ れ な い も の)	12,859	2,818	10,041	14,262	4,415
E09,10	食 料 品 製 造 業 ・ 飲 料 ・ た ば こ ・ 飼 料 製 造 業	2,659	958	1,701	8,361	1,766
E11	織 維 工 業	X	X	X	567	222
E12	木 材 ・ 木 製 品 製 造 業 (家 具 を 除 く)	X	X	X	-	-
E13	家 具 ・ 装 備 品 製 造 業	X	X	X	X	X
E14	パ ル プ ・ 紙 ・ 紙 加 工 品 製 造 業	X	X	X	320	160
E15	印 刷 ・ 同 関 連 業	X	X	X	X	X
E16,17	化 学 工 業 ・ 石 油 製 品 ・ 石 炭 製 品 製 造 業	59	34	25	X	X
E18	プ ラ ス チ ッ ク 製 品 製 造 業	5	5	0	1,039	219
E19	ゴ ム 製 品 製 造 業	21	10	11	0	0
E21	窯 業 ・ 土 石 製 品 製 造 業	35	11	24	134	55
E22	鉄 鋼 業	18	7	11	X	X
E23	非 鉄 金 属 製 造 業	X	X	X	X	X
E24	金 属 製 品 製 造 業	334	99	235	4,358	3,964
E25	は ん 用 機 械 器 具 製 造 業	343	128	215	716	368
E26	生 産 用 機 械 器 具 製 造 業	350	130	220	X	X
E27	業 務 用 機 械 器 具 製 造 業	20	0	20	186	49
E28	電 子 部 品 ・ デ バ イ ス ・ 電 子 回 路 製 造 業	X	X	X	X	X
E29	電 気 機 械 器 具 製 造 業	72	16	56	1,862	114
E30	情 報 通 信 機 械 器 具 製 造 業	5	0	5	105	14
E31	輸 送 用 機 械 器 具 製 造 業	325	67	258	1,366	419
E32,20	そ の 他 の 製 造 業 ・ な め し 革 ・ 同 製 品 ・ 毛 皮 製 造 業	X	X	X	76	18
I-1	卸 売 業	5,049	926	4,123	9,432	3,000
I-2	小 売 業	5,096	905	4,191	24,884	4,382

パートタイム労働者数（パートタイム労働者数）

（2021年12月末現在）

イ ム 労働者数（単位：人）							産 業
女	30～99人			5～29人			
	計	男	女	計	男	女	
95,425	257,280	71,465	185,815	452,811	117,444	335,367	T L
99	1,359	302	1,057	6,675	2,114	4,561	D
13,576	21,025	5,244	15,781	38,334	12,098	26,236	E
166	137	34	103	X	X	X	F
467	27	27	0	620	0	620	G
4,250	11,270	4,089	7,181	5,835	1,547	4,288	H
26,934	63,372	14,230	49,142	124,412	33,768	90,644	I
600	1,153	37	1,116	3,397	230	3,167	J
954	2,742	1,716	1,026	5,637	2,525	3,112	K
250	2,033	1,288	745	7,834	1,471	6,363	L
8,781	55,981	17,335	38,646	118,174	30,798	87,376	M
2,522	13,606	5,825	7,781	28,589	9,563	19,026	N
6,350	14,415	3,276	11,139	24,871	9,167	15,704	O
17,810	47,527	5,430	42,097	75,311	9,962	65,349	P
2,819	75	25	50	1,787	0	1,787	Q
9,847	22,558	12,607	9,951	11,335	4,201	7,134	R
6,595	3,206	558	2,648	8,115	2,180	5,935	E09, 10
345	1,152	182	970	2,033	273	1,760	E11
-	239	96	143	X	X	X	E12
X	338	108	230	849	255	594	E13
160	1,321	53	1,268	1,141	143	998	E14
X	585	39	546	804	352	452	E15
X	819	211	608	965	161	804	E16, 17
820	4,467	1,468	2,999	4,644	969	3,675	E18
0	612	60	552	-	-	-	E19
79	383	183	200	1,301	273	1,028	E21
X	90	54	36	393	246	147	E22
X	379	224	155	674	337	337	E23
394	3,988	1,171	2,817	4,986	2,166	2,820	E24
348	104	26	78	681	398	283	E25
X	765	322	443	4,935	3,007	1,928	E26
137	619	184	435	692	49	643	E27
X	206	57	149	X	X	X	E28
1,748	690	34	656	1,907	347	1,560	E29
91	20	7	13	X	X	X	E30
947	X	X	X	3,228	840	2,388	E31
58	401	79	322	281	0	281	E32, 20
6,432	7,642	1,956	5,686	14,125	2,045	12,080	I-1
20,502	55,730	12,274	43,456	110,287	31,723	78,564	I-2

第9表 産業大中分類別

指	業	2020年平均	2021年平均	年								
				0			2			0		
				1月	2月	3月	4月	5月	6月	7月	8月	9月
数	T L 調査産業計	102.2	101.1	85.2	83.2	88.9	84.8	83.4	132.1	137.3	85.1	84.3
	D 建設業	95.7	94.8	85.2	80.3	82.1	84.5	75.6	138.8	104.5	89.5	79.3
	E 製造業	100.4	102.2	82.7	80.4	81.1	79.0	80.2	99.6	177.4	79.5	78.9
	F 電気・ガス・熱供給・水道業	95.2	101.9	76.3	77.2	73.8	73.8	71.1	197.1	79.2	75.1	71.3
	G 情報通信業	89.0	89.5	78.3	71.9	75.0	74.6	72.6	147.2	92.2	70.3	73.7
	H 運輸業，郵便業	104.6	106.4	89.6	92.3	90.3	91.0	85.0	129.1	137.2	86.3	92.0
	I 卸売業，小売業	107.2	103.8	93.2	87.7	92.9	91.1	90.5	142.2	138.8	92.2	91.0
	J 金融業，保険業	104.8	99.9	98.2	75.1	89.8	97.4	75.9	176.8	111.4	80.2	80.9
	K 不動産業，物品賃貸業	123.4	118.6	110.2	104.4	114.1	114.7	103.2	163.2	142.5	106.3	104.1
	L 学術研究，専門・技術サービス業	96.8	99.0	75.4	78.6	87.9	83.4	85.0	106.8	123.5	79.6	86.0
	M 宿泊業，飲食サービス業	100.4	101.5	101.9	94.7	95.4	78.2	93.6	109.5	115.4	99.3	96.5
	N 生活関連サービス業，娯楽業	95.2	107.3	89.6	95.2	90.2	91.3	86.9	96.0	85.0	82.7	84.0
	O 教育，学習支援業	108.8	103.9	80.9	81.7	95.1	87.1	80.8	208.7	92.8	81.4	80.9
	P 医療，福祉	106.3	91.5	82.7	85.8	113.9	87.7	87.5	174.9	99.3	89.1	88.8
	Q 複合サービス事業	83.7	80.8	65.5	64.9	65.6	68.0	67.0	158.5	65.0	65.8	63.1
	R サービス業（他に分類されないもの）	99.2	107.3	84.8	85.4	85.2	83.5	83.3	104.7	137.7	93.2	88.5
	E09,10 食料品製造業、飲料・たばこ・飼料製造業	114.3	105.5	99.8	95.1	93.8	95.4	89.7	180.0	119.8	97.0	96.3
	E11 繊維工業	104.3	102.3	103.3	94.3	95.0	91.8	88.9	113.8	127.2	93.3	91.1
	E12 木材・木製品製造業（家具を除く）	115.1	92.1	98.6	100.1	109.7	103.6	100.6	122.7	150.9	98.8	97.0
	E13 家具・装備品製造業	124.5	118.0	109.0	100.3	100.4	100.2	89.4	130.2	209.5	98.8	102.3
	E14 パルプ・紙・紙加工品製造業	93.1	91.3	79.7	80.4	86.5	85.4	80.5	131.2	91.5	92.9	77.9
	E15 印刷・同関連業	80.9	88.9	79.7	74.8	77.2	72.3	68.9	90.5	94.7	75.0	73.5
	E16,17 化学工業、石油製品・石炭製品製造業	94.5	81.6	73.1	71.9	73.5	94.2	71.5	146.8	110.7	69.0	71.3
	E18 プラスチック製品製造業	102.5	98.7	80.9	82.4	83.3	84.5	74.5	95.3	186.4	88.2	83.5
	E19 ゴム製品製造業	89.7	107.4	72.8	73.1	75.6	67.4	61.7	84.0	147.7	77.3	78.2
	E21 窯業・土石製品製造業	94.1	95.7	115.4	78.4	77.5	77.0	73.7	105.5	125.8	85.0	74.5
	E22 鉄鋼製造業	102.5	103.3	98.2	83.9	85.4	82.0	75.8	125.7	155.3	81.5	79.2
	E23 非鉄金属製造業	90.6	93.5	82.5	81.6	80.7	77.6	73.9	105.0	99.4	82.0	83.5
E24 金属製品製造業	91.0	95.2	79.6	82.1	82.4	82.5	75.0	90.2	128.5	83.1	79.6	
E25 はん用機械器具製造業	102.1	104.1	77.6	79.9	81.9	79.2	104.7	116.5	141.4	80.2	77.7	
E26 生産用機械器具製造業	94.6	96.1	85.3	78.3	75.3	76.2	78.0	128.8	143.8	76.6	74.9	
E27 業務用機械器具製造業	89.6	95.1	94.6	73.8	76.1	76.0	79.6	108.8	104.9	73.7	75.5	
E28 電子部品・デバイス・電子回路製造業	103.1	130.9	81.4	100.7	98.6	86.1	94.6	110.0	132.3	94.5	94.7	
E29 電気機械器具製造業	110.1	105.3	85.7	84.7	88.1	83.8	84.7	104.9	203.6	84.4	84.5	
E30 情報通信機械器具製造業	108.8	107.9	78.5	79.5	79.4	79.9	76.2	212.8	148.1	77.2	80.7	
E31 輸送用機械器具製造業	100.3	104.1	75.9	76.5	77.3	73.9	79.4	74.6	219.0	73.7	74.7	
E32,20 その他の製造業、なめし革・同製品・毛皮製造業	91.4	107.9	80.9	83.0	82.1	80.1	77.6	114.4	112.4	78.5	81.3	
I-1 卸売業	103.4	98.2	89.2	82.0	85.2	85.4	82.4	147.4	146.4	85.8	81.3	
I-2 小売業	109.9	108.5	96.9	93.8	101.6	97.0	99.2	131.7	125.1	98.7	102.2	
対前年同月比 (%)	T L 調査産業計	△ 1.0	△ 1.1	0.9	0.7	2.3	△ 1.5	△ 3.9	△ 0.5	△ 2.6	△ 1.5	0.2
	D 建設業	△ 4.2	△ 0.9	△ 4.2	△ 2.4	△ 0.2	△ 0.5	△ 8.9	△ 13.6	△ 0.7	1.8	△ 0.1
	E 製造業	△ 2.9	1.8	2.4	0.9	△ 4.6	△ 3.7	△ 4.8	△ 4.8	△ 4.5	△ 3.5	△ 2.0
	F 電気・ガス・熱供給・水道業	△ 10.0	7.0	△ 11.5	△ 12.3	△ 10.5	△ 8.8	△ 12.2	△ 19.4	2.3	△ 5.8	△ 4.7
	G 情報通信業	△ 10.1	0.6	△ 6.9	△ 8.4	△ 8.4	△ 5.9	△ 9.0	△ 11.4	△ 15.6	△ 11.7	△ 7.4
	H 運輸業，郵便業	△ 2.7	1.7	△ 0.9	4.2	1.2	△ 1.6	△ 4.0	△ 8.2	△ 3.7	△ 4.9	△ 0.4
	I 卸売業，小売業	4.0	△ 3.2	14.9	7.7	8.3	7.2	4.5	11.4	△ 1.0	3.4	1.6
	J 金融業，保険業	0.6	△ 4.7	9.0	△ 2.5	7.5	3.4	△ 2.9	△ 6.6	5.0	△ 2.7	△ 0.9
	K 不動産業，物品賃貸業	2.0	△ 3.9	6.1	2.9	△ 2.2	7.5	4.7	△ 11.5	9.2	△ 3.1	0.2
	L 学術研究，専門・技術サービス業	△ 4.0	2.3	△ 5.3	△ 2.1	7.3	△ 7.2	△ 15.3	△ 9.7	△ 10.0	△ 5.4	6.3
	M 宿泊業，飲食サービス業	△ 1.3	1.1	3.6	2.4	△ 0.6	△ 28.4	△ 5.8	5.1	7.9	△ 1.6	4.1
	N 生活関連サービス業，娯楽業	1.9	12.7	4.3	8.1	3.6	4.3	△ 4.7	4.1	△ 17.8	△ 17.5	△ 6.9
	O 教育，学習支援業	3.3	△ 4.5	2.1	△ 1.0	3.7	0.6	△ 1.9	12.9	△ 8.4	3.4	1.9
	P 医療，福祉	1.2	△ 13.9	△ 10.9	1.1	24.3	2.0	△ 3.8	8.3	△ 4.4	1.0	2.5
	Q 複合サービス事業	△ 5.2	△ 3.5	△ 4.5	△ 2.1	△ 19.8	△ 3.4	△ 6.7	△ 5.7	△ 12.4	△ 5.3	△ 6.5
	R サービス業（他に分類されないもの）	△ 5.8	8.2	△ 4.1	△ 11.0	△ 11.2	△ 11.5	△ 12.2	△ 13.7	9.7	△ 5.2	△ 4.9
	E09,10 食料品製造業、飲料・たばこ・飼料製造業	6.1	△ 7.7	16.6	7.1	1.8	△ 1.4	△ 7.7	49.3	△ 9.3	7.9	1.7
	E11 繊維工業	9.6	△ 1.9	15.0	15.7	17.4	9.9	8.0	1.6	3.9	11.1	8.3
	E12 木材・木製品製造業（家具を除く）	9.8	△ 20.0	19.1	22.1	21.2	18.1	23.6	10.8	1.1	△ 1.6	3.4
	E13 家具・装備品製造業	1.2	△ 5.2	26.2	10.0	8.5	7.7	△ 2.1	41.5	△ 21.5	△ 1.3	△ 0.4
	E14 パルプ・紙・紙加工品製造業	0.3	△ 1.9	7.4	11.0	17.5	15.7	11.2	3.8	△ 33.6	17.6	0.8
	E15 印刷・同関連業	0.1	9.9	1.7	4.0	11.6	2.3	△ 3.2	2.0	△ 10.5	8.9	△ 5.6
	E16,17 化学工業、石油製品・石炭製品製造業	△ 10.2	△ 13.7	△ 13.1	△ 2.8	△ 22.2	15.2	△ 12.6	4.9	△ 23.8	△ 13.2	△ 12.3
	E18 プラスチック製品製造業	△ 8.0	△ 3.7	△ 5.9	△ 6.0	△ 8.4	△ 4.3	△ 11.7	△ 19.5	3.7	△ 10.2	△ 3.2
	E19 ゴム製品製造業	0.8	19.7	△ 7.3	2.2	6.9	△ 6.3	△ 9.4	△ 12.2	6.9	4.7	6.0
	E21 窯業・土石製品製造業	△ 8.8	1.7	7.2	△ 2.1	△ 5.0	△ 6.3	△ 10.0	△ 23.3	△ 18.9	△ 12.6	△ 5.3
	E22 鉄鋼製造業	△ 8.2	0.8	△ 3.7	△ 5.2	△ 4.8	△ 8.0	△ 13.1	△ 27.6	12.9	△ 5.5	△ 12.1
	E23 非鉄金属製造業	△ 10.0	3.2	4.6	2.0	0.7	△ 9.0	△ 11.6	△ 3.0	△ 35.8	△ 19.7	△ 3.5
	E24 金属製品製造業	△ 5.4	4.6	△ 4.2	△ 6.8	△ 1.6	△ 3.8	△ 10.5	△ 11.9	△ 2.7	△ 10.5	△ 4.7
	E25 はん用機械器具製造業	2.0	2.0	△ 1.0	△ 1.6	△ 10.1	△ 1.5	△ 5.0	20.9	△ 5.8	△ 1.6	△ 2.8
	E26 生産用機械器具製造業	△ 5.8	1.6	4.4	2.9	△ 38.9	0.5	4.0	14.7	0.1	△ 10.8	△ 1.7
	E27 業務用機械器具製造業	△ 9.9	6.1	24.5	△ 7.2	△ 10.0	△ 10.7	△ 7.7	10.7	△ 36.1	△ 25.0	△ 7.2
	E28 電子部品・デバイス・電子回路製造業	7.1	27.0	△ 10.3	50.5	59.8	△ 30.8	9.1	△ 18.9	△ 29.9	48.4	44.6
E29 電気機械器具製造業	1.9	△ 4.4	3.9	3.3	5.1	△ 0.4	2.7	△ 10.7	5.2	4.1	2.7	
E30 情報通信機械器具製造業	△ 5.6	△ 0.8	△ 5.4	△ 5.2	△ 6.4	△ 8.2	△ 13.6	△ 14.3	△ 2.5	1.0	2.9	
E31 輸送用機械器具製造業	△ 2.7	3.8	1.6	0.5	△ 0.1	△ 4.3	△ 4.5	△ 10.1	△ 3.0	△ 2.5	△ 2.4	
E32,20 その他の製造業、なめし革・同製品・毛皮製造業	2.1	18.1	11.3	14.6	9.9	4.8	5.1	△ 15.8	5.7	1.6	9.3	
I-1 卸売業	0.8	△ 5.0	14.1	4.6	0.2	3.5	△ 1.9	5.7	1.7	1.4	△ 1.9	
I-2 小売業	7.5	△ 1.3	14.9	10.7	18.0	11.2	12.2	20.4	△ 5.7	5.2	5.3	

# 賃金指数 (現金給与総額)

(2015年平均=100、常用労働者5人以上)

月 別		2		0		2		1		年		月		月 別		産 業
10月	11月	12月	1月	2月	3月	4月	5月	6月	7月	8月	9月	10月	11月	12月	指 数	
85.2	91.5	185.5	84.2	82.9	86.4	85.7	84.0	128.7	139.4	85.5	82.5	83.4	89.1	181.2		T L
76.9	79.3	172.6	80.4	83.6	87.4	76.7	74.9	132.1	111.1	85.4	77.7	77.8	81.0	169.6	D	
80.2	90.1	195.8	80.0	80.5	82.4	81.9	82.6	108.7	182.0	81.6	78.6	78.7	86.5	203.1	E	
73.3	71.7	202.3	80.5	80.6	77.1	83.4	78.3	202.1	85.3	81.2	77.1	77.7	78.1	221.9	F	
70.7	106.2	135.0	73.7	72.8	81.4	74.7	81.6	123.3	99.2	74.5	76.0	74.9	76.0	166.3	G	
95.6	92.2	174.6	89.8	88.0	90.7	94.0	91.1	130.2	139.3	92.3	91.4	92.6	98.0	179.7	H	
87.3	93.4	186.4	88.1	85.1	86.9	90.5	86.0	136.4	134.7	95.2	87.6	87.3	94.5	172.7	I	
90.2	86.0	195.2	84.4	78.9	86.3	100.4	81.7	164.4	102.4	78.4	79.9	82.8	74.1	184.7	J	
106.2	125.9	185.4	105.4	96.5	99.3	105.3	96.6	137.4	159.3	106.8	99.4	103.1	103.8	210.8	K	
85.4	96.6	173.4	76.3	77.0	82.7	86.4	77.1	125.1	140.6	82.2	76.5	81.3	90.2	192.3	L	
95.7	98.4	126.5	93.5	91.7	101.6	96.6	94.4	113.2	113.5	97.4	94.6	97.5	100.5	123.8	M	
93.8	100.7	146.8	93.2	90.3	95.3	99.4	105.2	132.5	110.4	100.9	95.9	102.3	109.3	152.5	N	
86.1	82.1	247.4	79.1	79.2	84.7	82.9	80.6	203.4	95.4	78.0	78.7	84.6	82.1	217.7	O	
89.3	93.2	182.8	88.8	78.8	84.7	80.1	80.9	117.5	103.8	79.4	79.3	79.5	89.8	135.9	P	
68.8	82.5	169.8	64.4	65.3	74.0	66.7	62.1	150.9	68.5	58.0	60.8	65.5	62.4	171.2	Q	
92.6	95.6	156.1	94.1	95.6	99.1	97.2	92.6	129.6	132.9	93.4	94.0	94.5	98.6	165.5	R	
95.5	97.7	211.5	93.5	90.1	94.3	93.9	92.1	143.1	115.2	96.4	90.7	92.1	92.1	172.4	E09, 10	
93.1	94.4	165.8	85.8	86.0	88.3	91.6	86.3	111.7	141.0	92.5	89.6	86.9	91.9	175.9	E11	
97.2	140.4	161.4	79.2	75.0	78.5	77.2	71.1	113.2	109.8	83.1	76.1	85.2	84.9	171.5	E12	
103.5	102.6	247.2	102.6	93.9	105.5	100.7	95.2	133.3	219.3	85.4	85.8	85.4	97.8	211.0	E13	
79.0	81.5	150.2	77.8	79.6	84.8	84.1	75.4	123.9	98.6	77.2	76.4	78.0	83.2	156.7	E14	
75.6	73.0	115.6	75.7	76.9	74.8	81.1	78.4	108.3	108.8	75.2	78.0	83.2	79.8	146.2	E15	
81.3	74.3	196.0	60.2	62.9	65.5	63.2	60.8	147.0	94.0	59.4	60.3	62.1	71.1	172.4	E16, 17	
83.2	80.1	207.8	79.5	81.2	82.0	85.0	78.0	100.6	163.7	78.7	79.0	78.7	82.1	195.7	E18	
79.5	109.7	149.2	85.2	82.1	84.8	85.4	87.3	178.8	129.8	83.6	83.2	86.0	114.9	187.8	E19	
74.9	91.4	150.1	98.8	76.2	75.1	73.0	72.7	143.3	121.1	75.5	75.2	76.1	101.1	160.2	E21	
79.5	89.6	194.3	82.5	83.5	85.9	86.1	83.5	138.3	137.3	88.0	86.3	85.7	87.4	195.4	E22	
85.0	98.3	138.1	82.3	85.9	82.9	84.9	83.0	110.7	124.3	77.8	74.5	73.7	76.4	165.2	E23	
81.4	84.4	143.6	79.9	81.5	80.6	83.2	77.4	99.1	143.7	84.8	80.7	80.5	99.0	151.6	E24	
76.6	126.7	182.6	78.6	79.8	79.6	80.4	125.4	125.4	148.6	89.1	83.0	78.0	105.3	175.5	E25	
76.0	78.5	163.9	81.2	79.5	78.9	76.4	74.1	104.3	141.2	95.3	76.5	76.3	80.1	189.8	E26	
77.9	85.8	148.5	77.6	77.0	79.8	82.7	94.1	130.1	109.5	76.5	76.6	76.5	77.1	183.2	E27	
102.5	95.9	145.4	95.7	97.9	127.5	85.6	97.6	128.1	255.5	100.5	98.2	104.0	99.6	280.3	E28	
85.1	87.7	244.1	81.4	81.3	83.3	81.9	83.4	102.3	205.2	80.5	81.0	80.3	82.1	221.2	E29	
79.3	80.5	233.4	76.8	76.8	77.2	81.4	79.0	285.8	94.4	75.3	80.3	76.7	76.8	213.7	E30	
76.3	89.4	213.3	76.3	78.4	79.7	80.1	79.8	88.0	229.7	77.3	75.1	75.5	83.9	225.2	E31	
79.9	79.6	147.4	86.0	87.8	102.7	89.2	86.0	130.6	149.4	86.6	101.2	88.7	92.9	193.7	E32, 20	
81.0	88.0	186.2	80.9	78.5	78.7	81.2	79.3	133.1	131.8	90.5	80.1	80.2	88.1	176.1	I-1	
93.7	98.0	181.4	95.7	92.1	96.1	100.9	92.9	136.8	134.1	98.5	95.3	94.5	100.6	164.9	I-2	
△ 0.7	0.9	△ 2.6	△ 1.2	△ 0.4	△ 2.8	1.1	0.7	△ 2.6	1.5	0.5	△ 2.1	△ 2.1	△ 2.6	△ 2.3	T L	
△ 13.6	△ 2.2	△ 1.0	△ 5.6	4.1	6.5	△ 9.2	△ 0.9	△ 4.8	6.3	△ 4.6	△ 2.0	1.2	2.1	△ 1.7	D	
△ 0.6	1.5	△ 5.0	△ 3.3	0.1	1.6	3.7	3.0	9.1	2.6	2.6	△ 0.4	△ 1.9	△ 4.0	3.7	E	
△ 8.1	△ 7.4	△ 7.1	5.5	4.4	4.5	13.0	10.1	2.5	7.7	8.1	8.1	6.0	8.9	9.7	F	
△ 11.1	2.6	△ 19.0	△ 5.9	1.3	8.5	0.1	12.4	△ 16.2	7.6	6.0	3.1	5.9	△ 28.4	23.2	G	
3.7	△ 0.8	△ 7.7	0.2	△ 4.7	0.4	3.3	7.2	0.9	1.5	7.0	△ 0.7	△ 3.1	6.3	2.9	H	
0.9	0.0	△ 2.4	△ 5.5	△ 3.0	△ 6.5	△ 0.7	△ 5.0	△ 4.1	△ 3.0	3.3	△ 3.7	0.0	1.2	△ 7.3	I	
8.0	8.6	△ 4.6	△ 14.1	5.1	△ 3.9	3.1	7.6	△ 7.0	△ 8.1	△ 2.2	△ 1.2	△ 8.2	△ 13.8	△ 5.4	J	
△ 3.4	20.5	1.9	△ 4.4	△ 7.6	△ 13.0	△ 8.2	△ 6.4	△ 15.8	11.8	0.5	△ 4.5	△ 2.9	△ 17.6	13.7	K	
△ 7.3	9.2	△ 2.0	1.2	△ 2.0	△ 5.9	3.6	△ 9.3	17.1	13.8	3.3	△ 11.0	△ 4.8	△ 6.6	10.9	L	
△ 8.1	4.5	3.8	△ 8.2	△ 3.2	6.5	23.5	0.9	3.4	△ 1.6	△ 1.9	△ 2.0	1.9	2.1	△ 2.1	M	
5.0	9.1	29.6	4.0	△ 5.1	5.7	8.9	21.1	38.0	29.9	22.0	14.2	9.1	8.5	3.9	N	
1.2	0.5	7.6	△ 2.2	△ 3.1	△ 10.9	△ 4.8	△ 0.2	△ 2.5	2.8	△ 4.2	△ 2.7	△ 1.7	0.0	△ 12.0	O	
2.8	△ 5.9	△ 2.8	7.4	△ 8.2	△ 25.6	△ 8.7	△ 7.5	△ 32.8	4.5	△ 10.9	△ 10.7	△ 11.0	△ 3.6	△ 25.7	P	
△ 3.9	12.7	△ 4.1	△ 1.7	0.6	12.8	△ 1.9	△ 7.3	△ 4.8	5.4	△ 11.9	△ 3.6	△ 4.8	△ 24.4	0.8	Q	
△ 3.5	△ 5.4	△ 1.4	11.0	11.9	16.3	16.4	11.2	23.8	△ 3.5	0.2	6.2	2.1	3.1	6.0	R	
0.6	0.7	4.2	△ 6.3	△ 5.3	0.5	△ 1.6	2.7	△ 20.5	△ 3.8	△ 0.6	△ 5.8	△ 3.6	△ 5.7	△ 18.5	E09, 10	
7.5	12.1	9.6	△ 16.9	△ 8.8	△ 7.1	△ 0.2	△ 2.9	△ 1.8	10.8	△ 0.9	△ 1.6	△ 6.7	△ 2.6	6.1	E11	
3.3	6.0	5.8	△ 19.7	△ 25.1	△ 28.4	△ 25.5	△ 29.3	△ 7.7	△ 27.2	△ 15.9	△ 21.5	△ 12.3	△ 39.5	6.3	E12	
3.1	3.1	△ 4.9	△ 5.9	△ 6.4	5.1	0.5	6.5	2.4	4.7	△ 13.6	△ 16.1	△ 17.5	△ 4.7	△ 14.6	E13	
4.6	9.8	△ 15.3	△ 2.4	△ 1.0	△ 2.0	△ 1.5	△ 6.3	△ 5.6	7.8	△ 16.9	△ 1.9	△ 1.3	2.1	4.3	E14	
9.4	△ 1.9	△ 5.9	△ 5.0	2.8	△ 3.1	12.2	13.8	19.7	14.9	0.3	6.1	10.1	9.3	26.5	E15	
△ 11.8	△ 27.5	△ 4.8	△ 17.6	△ 12.5	△ 10.9	△ 32.9	△ 15.0	0.1	△ 15.1	△ 13.9	△ 15.4	△ 23.6	△ 4.3	△ 12.0	E16, 17	
△ 7.8	△ 14.9	△ 10.5	△ 1.7	△ 1.5	△ 1.6	0.6	4.7	5.6	△ 12.2	△ 10.8	△ 5.4	△ 5.4	2.5	△ 5.8	E18	
11.0	0.7	3.1	17.0	12.3	12.2	26.7	41.5	112.9	△ 12.1	8.2	6.4	8.2	4.7	25.9	E19	
△ 4.8	△ 0.2	△ 9.4	△ 14.4	△ 2.8	△ 3.1	△ 5.2	△ 1.4	35.8	△ 3.7	△ 11.2	0.9	1.6	10.6	6.7	E21	
△ 8.5	△ 3.6	△ 10.3	△ 16.0	△ 0.5	0.6	5.0	10.2	10.0	△ 11.6	8.0	9.0	7.8	△ 2.5	0.6	E22	
△ 2.6	21.8	△ 23.8	△ 0.2	5.3	2.7	9.4	12.3	5.4	25.1	△ 5.1	△ 10.8	△ 13.3	△ 22.3	19.6	E23	
△ 0.4	△ 4.2	△ 3.8	0.4	△ 0.7	△ 2.2	0.8	3.2	9.9	11.8	2.0	1.4	△ 1.1	17.3	5.6	E24	
△ 3.2	11.5	14.9	1.3	△ 0.1	△ 2.8	1.5	19.8	7.6	5.1	11.1	6.8	1.8	△ 16.9	△ 3.9	E25	
△ 4.9	1.7	△ 17.2	△ 4.8	1.5	4.8	0.3	△ 5.0	△ 19.0	△ 1.8	24.4	2.1	0.4	2.0	15.8	E26	
△ 1.8	△ 5.6	△ 11.9	△ 18.0	4.3	4.9	8.8	18.2	19.6	4.4	3.8	1.5	△ 1.8	△ 10.1	23.4	E27	
61.4	6.9	22.8	17.6	△ 2.8	29.3	△ 0.6	3.2	16.5	93.1	6.3	3.7	1.5	3.9	92.8	E28	
2.4	7.9	0.7	△ 5.0	△ 4.0	△ 5.4	△ 2.3	△ 1.5	△ 2.5	0.8	△ 4.6	△ 4.1	△ 5.6	△ 6.4	△ 9.4	E29	
1.1	0.4	△ 3.8	△ 2.2	△ 3.4	△ 2.8	1.9	3.7	34.3	△ 36.3	△ 2.5	△ 0.5	△ 3.3	△ 4.6	△ 8.4	E30	
0.1	3.5	△ 5.1	0.5	2.5	3.1	8.4	0.5	18.0	4.9	4.9	0.5	1.0	△ 6.2	5.6	E31	
4.3	3.9	△ 5.8	6.3	5.8	25.1	11.4	10.8	14.2	32.9	10.3	24.5	11.0	16.7	31.4	E32, 20	
0.9	△ 4.2	△ 6.8	△ 9.3	△ 4.3	△ 7.6	△ 4.9	△ 3.8	△ 9.7	△ 10.0	5.5	△ 1.5	△ 1.0	0.1	△ 5.4	I-1	
0.6	4.4	3.1	△ 1.2	△ 1.8	△ 5.4	4.0	△ 6.4	3.9	7.2	△ 0.2	△ 6.8	0.9	2.7	△ 9.1	I-2	

(%)

第9表 産業大中分類別

指	業	2020年平均	2021年平均	年								
				0			2			0		
				1月	2月	3月	4月	5月	6月	7月	8月	9月
数	T L 調査 産 業 計	100.9	99.8	81.1	79.6	86.8	81.1	80.3	134.7	141.5	80.2	80.8
	D 建設 設 業 業	87.4	86.3	76.1	63.6	70.6	65.8	64.8	156.8	92.1	79.3	66.3
	E 製 造 業 業	98.6	102.1	79.1	77.0	77.8	75.0	77.4	96.2	182.0	75.7	76.3
	F 電 気 ・ ガ ス ・ 熱 供 給 ・ 水 道 業 業	97.7	104.6	79.4	80.4	76.5	74.3	73.4	207.2	76.1	76.9	72.7
	G 情 報 通 信 業 業	87.5	83.3	75.2	67.0	68.8	68.7	67.2	162.5	85.3	65.5	69.3
	H 運 輸 業 , 郵 便 業 業	109.3	112.5	92.5	95.2	92.6	94.2	87.5	143.3	143.9	86.2	94.0
	I 卸 売 業 , 小 売 業 業	104.8	105.1	85.8	84.5	91.0	89.5	84.4	158.5	131.8	83.6	86.9
	J 金 融 業 , 保 険 業 業	105.4	95.8	108.1	72.9	87.4	111.5	74.4	180.2	117.0	74.3	76.6
	K 不 動 産 業 , 物 品 賃 貸 業 業	105.2	100.0	86.8	84.9	108.3	85.0	94.5	167.5	109.1	92.8	84.8
	L 学 術 研 究 , 専 門 ・ 技 術 サ ー ビ ス 業 業	101.2	93.1	77.0	80.1	93.0	88.3	88.6	110.4	142.4	80.2	86.1
	M 宿 泊 業 , 飲 食 サ ー ビ ス 業 業	102.5	96.3	101.5	93.6	91.1	65.9	91.1	107.5	128.0	101.6	99.2
	N 生 活 関 連 サ ー ビ ス 業 , 娯 楽 業 業	81.8	106.2	70.9	71.4	70.2	72.2	69.5	86.3	73.5	75.4	74.2
	O 教 育 , 学 習 支 援 業 業	114.4	108.3	81.6	81.1	95.6	88.9	84.2	232.3	92.8	85.0	85.3
	P 医 療 , 福 祉 社 社	108.5	89.6	78.2	85.4	122.8	88.6	88.0	191.3	95.5	88.2	88.4
	Q 複 合 サ ー ビ ス 事 業 業	70.7	70.4	59.7	58.0	59.5	58.8	61.1	123.1	57.8	58.3	55.2
	R サ ー ビ ス 業 (他 に 分 類 さ れ な い も の)	105.3	110.7	92.0	93.0	93.6	89.3	91.0	112.7	150.5	94.7	92.1
	E09,10 食 料 品 製 造 業 ・ 飲 料 ・ た ば こ ・ 飼 料 製 造 業 業	120.3	108.9	100.8	96.6	96.1	98.5	92.3	200.9	120.8	97.0	100.6
	E11 織 維 工 業 業	82.3	102.0	85.6	73.1	74.4	69.3	66.8	99.3	90.9	72.2	69.5
	E12 木 材 ・ 木 製 品 製 造 業 (家 具 を 除 く)	86.2	89.0	69.3	73.6	85.5	74.8	69.4	111.6	95.5	69.7	70.8
	E13 家 具 ・ 装 備 品 製 造 業 業	105.8	108.6	81.4	82.8	82.5	82.8	71.2	76.3	209.9	85.3	89.4
	E14 パ ル プ ・ 紙 ・ 紙 加 工 品 製 造 業 業	86.1	86.4	69.2	67.6	75.1	73.5	70.6	128.1	81.4	91.8	73.6
	E15 印 刷 ・ 同 関 連 業 業	71.9	78.7	61.4	64.9	65.4	64.5	54.4	84.2	95.6	61.5	64.3
	E16,17 化 学 工 業 ・ 石 油 製 品 ・ 石 炭 製 品 製 造 業 業	84.2	82.5	66.8	65.2	66.7	67.9	63.3	153.5	86.2	64.5	65.3
	E18 プ ラ ス チ ッ ク 製 品 製 造 業 業	97.1	95.0	75.9	75.7	76.1	77.0	66.8	85.7	193.9	77.4	76.6
	E19 ゴ ム 製 品 製 造 業 業	82.8	99.1	69.3	68.4	71.4	62.6	57.3	81.9	139.1	65.2	70.9
	E21 窯 業 ・ 土 石 製 品 製 造 業 業	92.5	97.2	118.7	73.9	73.5	72.5	69.4	100.3	130.1	81.5	72.4
	E22 鉄 鋼 製 造 業 業	104.3	105.9	100.5	83.6	85.2	81.5	75.6	131.6	157.9	82.8	79.3
	E23 非 鉄 金 属 製 造 業 業	82.4	88.7	73.9	73.5	72.1	70.0	62.5	98.5	92.3	71.8	74.3
	E24 金 属 製 品 製 造 業 業	87.4	92.7	70.3	75.9	75.2	74.3	67.5	87.8	135.7	72.2	77.7
E25 は ん 用 機 械 器 具 製 造 業 業	100.7	105.3	74.0	76.3	79.2	75.7	105.7	119.3	137.0	74.8	74.7	
E26 生 産 用 機 械 器 具 製 造 業 業	94.1	101.3	82.9	74.2	71.3	70.4	76.4	119.5	157.8	72.6	72.3	
E27 業 務 用 機 械 器 具 製 造 業 業	82.3	88.0	90.4	66.1	69.8	67.4	74.0	105.4	92.4	65.7	68.7	
E28 電 子 部 品 ・ デ バ イ ス ・ 電 子 回 路 製 造 業 業	107.9	140.0	84.0	104.0	101.8	88.9	97.7	113.6	141.2	100.1	100.7	
E29 電 気 機 械 器 具 製 造 業 業	110.1	105.1	84.0	84.0	87.0	82.7	83.6	105.3	206.1	82.7	83.3	
E30 情 報 通 信 機 械 器 具 製 造 業 業	106.6	107.1	77.0	77.9	77.9	78.3	74.7	208.5	145.1	75.6	79.1	
E31 輸 送 用 機 械 器 具 製 造 業 業	99.3	103.7	73.8	75.1	75.9	72.5	78.1	73.0	219.6	72.5	73.6	
E32,20 そ の 他 の 製 造 業 ・ な め し 革 ・ 同 製 品 ・ 毛 皮 製 造 業 業	80.6	104.2	66.0	67.7	68.8	65.4	61.9	109.3	107.5	67.5	69.9	
I-1 卸 売 業 業	92.9	92.0	72.1	70.9	73.1	76.1	71.9	154.9	122.5	71.6	70.0	
I-2 小 売 業 業	117.7	121.6	104.1	102.5	116.5	105.9	99.5	148.4	137.3	99.6	112.0	
対 前 年 同 月 比 (%)	T L 調 査 産 業 計	△ 2.2	△ 1.1	△ 1.5	△ 1.0	1.2	△ 4.0	△ 6.4	△ 2.8	△ 3.5	△ 2.4	0.0
	D 建 設 設 業 業	△ 8.8	△ 1.3	△ 6.7	△ 7.8	△ 1.9	△ 15.4	△ 12.9	△ 21.0	6.5	3.8	△ 3.2
	E 製 造 業 業	△ 3.4	3.5	0.1	△ 0.8	△ 6.5	△ 5.8	△ 6.1	△ 6.5	△ 4.2	△ 3.9	△ 1.5
	F 電 気 ・ ガ ス ・ 熱 供 給 ・ 水 道 業 業	△ 7.7	7.1	△ 3.9	△ 4.6	△ 3.3	△ 4.1	△ 5.4	△ 11.5	△ 5.7	△ 7.6	△ 6.4
	G 情 報 通 信 業 業	△ 9.3	△ 4.8	△ 4.8	△ 6.2	△ 7.8	△ 5.9	△ 8.3	△ 9.5	△ 20.0	△ 10.0	△ 6.6
	H 運 輸 業 , 郵 便 業 業	△ 4.5	2.9	△ 2.7	3.6	△ 0.2	△ 2.7	△ 5.3	△ 8.2	△ 8.2	△ 7.2	△ 1.4
	I 卸 売 業 , 小 売 業 業	△ 1.0	0.3	4.4	2.5	0.8	1.6	△ 5.3	2.5	△ 7.9	△ 0.6	△ 0.6
	J 金 融 業 , 保 険 業 業	△ 3.7	△ 9.1	9.7	△ 5.3	4.8	4.9	△ 5.5	△ 13.2	△ 2.0	△ 4.9	△ 3.5
	K 不 動 産 業 , 物 品 賃 貸 業 業	△ 4.6	△ 4.9	△ 0.8	△ 1.8	16.6	△ 6.0	2.6	2.5	4.3	△ 8.2	△ 8.9
	L 学 術 研 究 , 専 門 ・ 技 術 サ ー ビ ス 業 業	△ 0.2	△ 8.0	3.8	4.4	16.3	△ 1.0	△ 17.1	△ 10.8	△ 0.1	△ 2.9	11.4
	M 宿 泊 業 , 飲 食 サ ー ビ ス 業 業	5.0	△ 6.0	14.3	10.6	3.4	△ 41.9	0.4	6.0	27.9	10.0	15.3
	N 生 活 関 連 サ ー ビ ス 業 , 娯 楽 業 業	9.8	29.8	△ 4.3	△ 3.0	0.3	△ 1.2	△ 6.3	5.6	△ 2.5	△ 1.6	10.3
	O 教 育 , 学 習 支 援 業 業	4.9	△ 5.3	△ 0.2	△ 6.2	△ 1.1	△ 1.2	△ 1.1	16.5	△ 10.0	6.4	5.4
	P 医 療 , 福 祉 社 社	1.0	△ 17.4	△ 12.8	0.7	32.3	3.5	△ 5.3	6.2	△ 3.8	0.6	1.6
	Q 複 合 サ ー ビ ス 事 業 業	△ 9.6	△ 0.4	△ 6.7	△ 5.4	△ 18.3	△ 8.6	△ 10.7	△ 17.6	△ 11.2	△ 3.3	△ 6.8
	R サ ー ビ ス 業 (他 に 分 類 さ れ な い も の)	△ 3.6	5.1	2.0	△ 7.0	△ 7.9	△ 10.4	△ 11.1	△ 5.8	11.8	△ 8.2	△ 3.2
	E09,10 食 料 品 製 造 業 ・ 飲 料 ・ た ば こ ・ 飼 料 製 造 業 業	6.6	△ 9.5	11.9	3.1	△ 0.6	△ 1.8	△ 7.9	57.8	△ 10.7	1.5	3.1
	E11 織 維 工 業 業	7.2	23.9	8.6	13.2	14.5	3.6	2.3	△ 1.8	△ 4.3	10.6	6.3
	E12 木 材 ・ 木 製 品 製 造 業 (家 具 を 除 く)	△ 0.3	3.2	2.1	5.9	4.4	△ 2.0	0.7	△ 1.4	△ 7.1	△ 11.8	△ 2.6
	E13 家 具 ・ 装 備 品 製 造 業 業	△ 5.4	2.6	△ 3.6	△ 5.5	△ 8.0	△ 6.3	△ 18.9	△ 12.2	△ 10.5	△ 3.1	△ 0.9
	E14 パ ル プ ・ 紙 ・ 紙 加 工 品 製 造 業 業	△ 7.5	0.3	△ 2.1	△ 5.6	9.6	0.7	△ 1.8	△ 5.5	△ 45.1	27.7	8.6
	E15 印 刷 ・ 同 関 連 業 業	3.0	9.5	△ 9.8	8.2	8.8	9.1	△ 2.9	47.5	△ 14.0	4.2	6.8
	E16,17 化 学 工 業 ・ 石 油 製 品 ・ 石 炭 製 品 製 造 業 業	△ 13.8	△ 2.0	△ 20.6	△ 10.9	△ 28.6	△ 14.1	△ 20.6	17.3	△ 30.0	△ 11.5	△ 13.3
	E18 プ ラ ス チ ッ ク 製 品 製 造 業 業	△ 7.4	△ 2.2	△ 3.9	△ 6.1	△ 8.4	△ 3.9	△ 12.9	△ 15.2	7.7	△ 11.4	△ 3.5
	E19 ゴ ム 製 品 製 造 業 業	△ 3.4	19.7	△ 6.2	△ 1.9	3.9	△ 10.3	△ 16.1	△ 16.9	4.1	△ 0.8	2.9
	E21 窯 業 ・ 土 石 製 品 製 造 業 業	△ 10.3	5.1	9.1	△ 3.9	△ 5.8	△ 8.0	△ 12.0	△ 31.1	△ 16.6	△ 16.4	△ 5.7
	E22 鉄 鋼 製 造 業 業	△ 6.7	1.5	△ 3.1	△ 4.8	△ 4.7	△ 8.1	△ 12.8	△ 28.9	22.8	△ 2.6	△ 9.8
	E23 非 鉄 金 属 製 造 業 業	△ 10.4	7.6	△ 3.7	△ 3.8	△ 6.1	△ 10.7	△ 18.8	△ 11.3	△ 16.4	△ 24.8	△ 3.9
	E24 金 属 製 品 製 造 業 業	△ 8.2	6.1	△ 12.3	△ 6.3	△ 5.2	△ 7.7	△ 12.2	△ 15.9	△ 7.7	△ 11.5	△ 2.4
E25 は ん 用 機 械 器 具 製 造 業 業	5.3	4.6	0.1	△ 1.2	△ 4.2	△ 0.1	△ 4.1	26.1	△ 2.6	△ 2.7	△ 2.1	
E26 生 産 用 機 械 器 具 製 造 業 業	△ 6.1	7.7	1.2	0.1	△ 48.4	△ 0.3	5.7	0.8	4.6	△ 11.2	1.0	
E27 業 務 用 機 械 器 具 製 造 業 業	△ 13.3	6.9	23.2	△ 13.5	△ 9.0	△ 15.6	△ 11.9	8.5	△ 43.2	△ 26.9	△ 8.6	
E28 電 子 部 品 ・ デ バ イ ス ・ 電 子 回 路 製 造 業 業	6.7	29.7	△ 11.6	58.3	63.1	△ 33.2	7.2	△ 18.2	△ 31.2	47.4	48.5	
E29 電 気 機 械 器 具 製 造 業 業	1.0	△ 4.5	1.4	3.2	4.1	△ 0.5	1.2	△ 10.2	1.3	2.0	3.2	
E30 情 報 通 信 機 械 器 具 製 造 業 業	△ 5.7	0.5	△ 5.3	△ 5.2	△ 6.3	△ 8.1	△ 13.6	△ 14.3	△ 2.5	0.9	3.0	
E31 輸 送 用 機 械 器 具 製 造 業 業	△ 2.6	4.4	0.3	0.1	△ 0.8	△ 5.0	△ 4.5	△ 10.4	△ 2.8	△ 1.9	△ 2.3	
E32,20 そ の 他 の 製 造 業 ・ な め し 革 ・ 同 製 品 ・ 毛 皮 製 造 業 業	△ 1.5	29.3	0.9	7.1	6.0	△ 2.2	△ 7.5	△ 22.0	11.9	1.5	8.7	
I-1 卸 売 業 業	△ 3.9	△ 1.0	2.3	0.0	△ 7.9	0.0	△ 5.6	△ 0.7	△ 9.7	△ 1.5	△ 3.8	
I-2 小 売 業 業	3.5	3.3	5.2	4.2	11.6	2.3	△ 5.1	9.9	△ 3.9	1.6	4.2	

賃金指数 (現金給与総額)

(2015年平均=100、常用労働者30人以上)

月 別		年 月 別												産 業	
10月	11月	12月	1月	2月	3月	4月	5月	6月	7月	8月	9月	10月	11月		12月
82.2	88.8	193.7	81.1	79.3	83.3	82.6	81.6	128.9	144.8	80.0	79.1	79.9	85.9	191.3	T L
65.3	70.0	177.7	70.9	71.3	72.0	65.0	64.6	147.3	93.3	70.4	66.6	65.7	68.0	181.0	D
77.5	88.1	201.1	78.4	78.7	80.9	80.4	81.4	107.6	189.0	78.5	77.5	77.4	84.7	210.6	E
74.0	74.0	207.0	82.5	82.6	78.6	79.9	79.4	220.5	81.7	83.5	78.9	79.5	80.0	228.6	F
67.1	108.3	145.0	69.1	66.7	76.1	66.9	68.8	131.7	87.1	63.9	65.8	64.6	66.1	172.2	G
98.5	94.1	189.6	92.0	90.5	93.8	98.1	94.4	143.4	154.7	92.7	93.1	95.8	98.8	203.2	H
82.7	84.4	194.2	83.0	79.6	84.1	89.5	85.2	147.1	145.1	91.1	85.3	84.9	93.2	193.1	I
87.7	74.0	200.8	80.5	69.5	82.6	106.9	78.7	160.4	95.0	69.3	74.7	82.0	70.5	179.7	J
86.3	97.8	165.1	91.3	85.8	88.4	85.3	83.9	139.1	105.3	88.8	81.9	83.3	90.1	177.0	K
87.9	97.7	182.6	70.9	71.5	79.7	77.8	74.7	115.4	124.3	70.0	70.6	78.1	86.7	198.0	L
99.2	103.1	148.0	88.8	87.2	95.4	90.2	90.4	110.4	103.3	91.7	88.6	89.1	93.5	126.6	M
90.1	103.6	124.6	94.6	88.5	96.1	100.7	111.4	111.4	103.2	103.1	98.9	102.1	123.2	141.1	N
90.0	86.1	270.2	81.8	82.2	86.1	86.5	83.7	222.3	94.4	79.6	80.9	85.7	82.2	234.7	O
88.7	94.4	192.3	89.6	76.7	84.4	76.1	78.3	117.1	102.7	75.5	76.2	75.4	88.6	135.0	P
61.2	63.2	131.9	58.5	58.7	65.1	57.9	55.3	126.9	63.3	49.6	54.8	59.4	56.5	138.6	Q
95.9	99.0	159.7	94.7	97.6	101.5	102.8	96.1	128.8	144.4	97.9	98.1	97.2	101.7	167.9	R
98.9	100.4	240.3	94.9	90.0	96.2	96.1	94.7	156.9	113.5	95.4	92.2	94.0	94.3	188.0	E09,10
71.9	73.8	141.1	82.8	84.0	86.3	90.3	83.0	115.4	150.0	85.9	86.0	82.5	88.2	189.5	E11
72.5	72.9	168.8	69.6	72.0	79.1	74.2	70.7	132.2	93.4	69.6	72.3	74.0	73.4	187.7	E12
91.4	90.5	225.9	82.4	81.1	89.1	88.9	82.6	100.2	223.3	80.3	81.5	79.8	86.7	227.0	E13
74.2	76.3	151.4	73.0	74.7	79.2	78.8	69.8	123.4	91.5	70.8	70.1	71.8	74.2	159.3	E14
64.9	64.0	118.2	64.3	66.8	65.6	71.0	63.8	86.8	112.2	64.6	68.0	74.8	68.7	137.6	E15
67.2	66.8	176.8	60.1	61.7	65.7	63.0	60.4	151.1	95.1	61.0	61.0	62.7	72.7	175.4	E16,17
76.9	76.0	207.2	75.3	75.4	76.2	79.1	72.4	96.4	163.5	74.8	74.6	74.4	77.5	199.8	E18
71.7	105.9	130.2	79.8	76.8	79.3	77.6	79.7	156.8	121.5	78.2	77.9	78.3	107.5	175.7	E19
72.5	89.7	154.9	104.8	75.0	73.9	72.8	72.6	151.5	123.3	74.2	74.4	74.8	95.8	173.2	E21
79.8	91.4	202.2	83.8	84.4	87.3	87.2	84.7	146.7	142.3	88.5	88.5	87.8	89.5	199.7	E22
74.2	89.8	136.4	71.0	75.4	72.0	74.6	72.6	104.4	125.2	74.0	73.9	71.8	75.2	174.3	E23
77.7	80.7	153.4	73.7	76.8	76.5	79.4	75.3	103.1	145.8	78.3	77.5	76.5	93.9	155.6	E24
74.8	132.9	184.2	78.6	78.9	79.6	80.1	132.6	131.8	151.1	83.2	81.8	76.0	106.1	183.2	E25
72.8	73.3	185.2	85.5	80.6	80.4	80.2	75.9	108.7	169.3	80.2	80.0	80.0	85.2	209.1	E26
69.7	78.5	139.8	71.2	70.6	72.3	76.9	89.1	118.6	97.7	72.5	73.0	72.9	73.0	168.6	E27
109.5	101.3	151.7	101.9	104.2	136.6	94.5	103.8	133.5	277.7	106.6	104.4	110.6	105.7	300.9	E28
84.1	86.6	251.7	79.2	79.1	80.1	79.5	80.3	102.2	213.0	79.3	79.7	78.9	80.3	229.7	E29
77.7	78.9	228.7	75.2	75.3	75.7	79.8	77.4	280.1	91.6	76.0	79.6	77.6	77.6	219.3	E30
75.3	88.5	213.5	75.6	77.9	79.1	79.4	79.3	86.4	231.5	76.7	74.4	74.7	82.2	227.1	E31
68.6	67.8	146.8	76.3	77.9	94.3	79.1	76.9	132.1	153.4	77.6	99.1	83.1	87.4	213.1	E32,20
71.8	70.4	189.4	70.9	68.0	70.5	72.7	72.1	142.4	130.4	71.8	70.6	70.8	76.9	187.0	I-1
96.1	103.8	186.2	99.4	95.4	103.2	114.1	102.9	142.9	160.2	120.2	106.5	105.7	117.6	190.8	I-2
△ 1.2	0.0	△ 2.7	0.0	△ 0.4	△ 4.0	1.8	1.6	△ 4.3	2.3	△ 0.2	△ 2.1	△ 2.8	△ 3.3	△ 1.2	T L
△ 25.4	△ 2.1	△ 4.2	△ 6.8	12.1	2.0	△ 1.2	△ 0.3	△ 6.1	1.3	△ 11.2	0.5	0.6	△ 2.9	1.9	D
△ 0.3	1.7	△ 4.1	△ 0.9	2.2	4.0	7.2	5.2	11.9	3.8	3.7	1.6	△ 0.1	△ 3.9	4.7	E
△ 8.8	△ 8.3	△ 10.2	3.9	2.7	2.7	7.5	8.2	6.4	7.4	8.6	8.5	7.4	8.1	10.4	F
△ 8.7	4.0	△ 17.4	△ 8.1	△ 0.4	10.6	△ 2.6	2.4	△ 19.0	2.1	△ 2.4	△ 5.1	△ 3.7	△ 39.0	18.8	G
3.0	0.0	△ 11.1	△ 0.5	△ 4.9	1.3	4.1	7.9	0.1	7.5	7.5	△ 1.0	△ 2.7	5.0	7.2	H
1.8	△ 6.4	△ 2.1	△ 3.3	△ 5.8	△ 7.6	0.0	0.9	△ 7.2	10.1	9.0	△ 1.8	2.7	10.4	△ 0.6	I
3.2	△ 4.5	△ 9.8	△ 25.5	△ 4.7	△ 5.5	△ 4.1	5.8	△ 11.0	△ 18.8	△ 6.7	△ 2.5	△ 6.5	△ 4.7	△ 10.5	J
△ 4.6	△ 2.1	△ 25.3	5.2	1.1	△ 18.4	0.4	△ 11.2	△ 17.0	△ 3.5	△ 4.3	△ 3.4	△ 3.5	△ 7.9	7.2	K
△ 9.3	11.8	1.7	△ 7.9	△ 10.7	△ 14.3	△ 11.9	△ 15.7	4.5	△ 12.7	△ 12.7	△ 18.0	△ 11.1	△ 11.3	8.4	L
△ 14.8	14.3	24.6	△ 12.5	△ 6.8	4.7	36.9	△ 0.8	2.7	△ 19.3	△ 9.7	△ 10.7	△ 10.2	△ 9.3	△ 14.5	M
36.3	41.0	41.1	33.4	23.9	36.9	39.5	60.3	29.1	40.4	36.7	33.3	13.3	18.9	13.2	N
4.5	2.9	14.2	0.2	1.4	△ 9.9	△ 2.7	△ 0.6	△ 4.3	1.7	△ 6.4	△ 5.2	△ 4.8	△ 4.5	△ 13.1	O
2.0	△ 7.1	△ 4.1	14.6	△ 10.2	△ 31.3	△ 14.1	△ 11.0	△ 38.8	7.5	△ 14.4	△ 13.8	△ 15.0	△ 6.1	△ 29.8	P
△ 0.8	△ 7.3	△ 8.1	△ 2.0	1.2	9.4	△ 1.5	△ 9.5	3.1	9.5	△ 14.9	△ 0.7	△ 2.9	△ 10.6	5.1	Q
△ 4.0	△ 6.1	0.9	2.9	4.9	8.4	15.1	5.6	14.3	△ 4.1	3.4	6.5	1.4	2.7	5.1	R
1.2	1.3	8.7	△ 5.9	△ 6.8	0.1	△ 2.4	2.6	△ 21.9	△ 6.0	△ 1.6	△ 8.3	△ 5.0	△ 6.1	△ 21.8	E09,10
4.8	11.8	17.9	△ 3.3	14.9	16.0	30.3	24.3	16.2	65.0	19.0	23.7	14.7	19.5	34.3	E11
0.7	△ 0.3	5.3	0.4	△ 2.2	△ 7.5	△ 0.8	1.9	18.5	△ 2.2	△ 0.1	2.1	2.1	0.7	11.2	E12
3.6	3.5	△ 1.1	1.2	△ 2.1	8.0	7.4	16.0	31.3	6.4	△ 5.9	△ 8.8	△ 12.7	△ 4.2	0.5	E13
9.1	5.5	△ 23.6	5.5	10.5	5.5	7.2	△ 1.1	△ 3.7	12.4	△ 22.9	△ 4.8	△ 3.2	△ 2.8	5.2	E14
8.3	6.0	△ 6.4	4.7	2.9	0.3	10.1	17.3	3.1	17.4	5.0	5.8	15.3	7.3	16.4	E15
△ 10.6	△ 34.1	△ 4.0	△ 10.0	△ 5.4	△ 1.5	△ 7.2	△ 4.6	△ 1.6	10.3	△ 5.4	△ 6.6	△ 6.7	8.8	△ 0.8	E16,17
△ 9.0	△ 13.5	△ 13.2	△ 0.8	△ 0.4	0.1	2.7	8.4	12.5	△ 15.7	△ 3.4	△ 2.6	△ 3.3	2.0	△ 3.6	E18
6.5	△ 3.3	△ 3.1	15.2	12.3	11.1	24.0	39.1	91.5	△ 12.7	19.9	9.9	9.2	1.5	34.9	E19
△ 5.6	△ 3.2	△ 9.0	△ 11.7	1.5	0.5	0.4	4.6	51.0	△ 5.2	△ 9.0	2.8	3.2	6.8	11.8	E21
△ 8.5	△ 2.9	△ 6.9	△ 16.6	1.0	2.5	7.0	12.0	11.5	△ 9.9	6.9	11.6	10.0	△ 2.1	△ 1.2	E22
△ 3.3	17.7	△ 20.1	△ 3.9	2.6	△ 0.1	6.6	16.2	6.0	35.6	3.1	△ 0.5	△ 3.2	△ 16.3	27.8	E23
△ 1.8	△ 6.6	△ 7.9	4.8	1.2	1.7	6.9	11.6	17.4	7.4	8.4	△ 0.3	△ 1.5	16.4	1.4	E24
△ 1.1	15.3	24.2	6.2	3.4	0.5	5.8	25.4	10.5	10.3	11.2	9.5	1.6	△ 20.2	△ 0.5	E25
△ 1.6	1.2	△ 5.8	3.1	8.6	12.8	13.9	△ 0.7	△ 9.0	7.3	10.5	10.7	9.9	16.2	12.9	E26
△ 5.6	△ 6.9	△ 15.7	△ 21.2	6.8	3.6	14.1	20.4	12.5	5.7	10.4	6.3	4.6	△ 7.0	20.6	E27
65.2	7.4	20.4	21.3	0.2	34.2	6.3	6.2	17.5	96.7	6.5	3.7	1.0	4.3	98.4	E28
2.6	8.1	0.6	△ 5.7	△ 5.8	△ 7.9	△ 3.9	△ 3.9	△ 2.9	3.3	△ 4.1	△ 4.3	△ 6.2	△ 7.3	△ 8.7	E29
1.2	0.4	△ 3.8	△ 2.3	△ 3.3	△ 2.8	1.9	3.6	34.3	△ 36.9	0.5	0.6	△ 0.1	△ 1.6	△ 4.1	E30
0.5	4.4	△ 4.7	2.4	3.7	4.2	9.5	1.5	18.4	5.4	5.8	1.1	△ 0.8	△ 7.1	6.4	E31
7.5	2.1	△ 6.1	15.6	15.1	37.1	20.9	24.2	20.9	42.7	15.0	41.8	21.1	28.9	45.2	E32,20
2.4	△ 15.7	△ 3.7	△ 1.7	△ 4.1	△ 3.6	△ 4.5	0.3	△ 8.1	6.4	0.3	0.9	△ 1.4	9.2	△ 1.3	I-1
1.3	10.2	2.5	△ 4.5	△ 6.9	△ 11.4	7.7	3.4	△ 3.7	16.7	20.7	△ 4.9	10.0	13.3	2.5	I-2

(%)

第9表 産業大中分類別

指 数	産 業	2020年 平均	2021年 平均	2020年									
				2020年			2021年			2022年			
				1月	2月	3月	4月	5月	6月	7月	8月	9月	
指 数	T L 調査 産 業 計	101.3	101.3	99.3	101.6	102.5	101.4	98.1	100.2	101.2	100.7	102.1	
	D 建設 設 業	94.7	94.2	92.9	94.8	96.9	97.5	94.2	93.0	92.6	95.1	95.6	
	E 製 造 業	100.4	102.5	100.9	103.0	103.4	100.6	94.9	97.5	98.9	98.4	100.9	
	F 電 気 ・ ガ ス ・ 熱 供 給 ・ 水 道 業	91.8	99.1	93.9	93.6	93.6	91.1	90.6	89.8	92.2	91.7	90.5	
	G 情 報 通 信 業	93.1	95.5	93.4	93.3	94.1	95.7	93.3	93.5	93.9	91.0	95.1	
	H 運 輸 業 , 郵 便 業	104.2	105.5	103.0	108.2	104.7	103.4	96.8	104.5	104.1	99.0	107.2	
	I 卸 売 業 , 小 売 業	105.5	103.6	106.2	106.3	106.6	106.1	104.4	105.6	104.3	106.0	105.3	
	J 金 融 業 , 保 険 業	102.7	99.8	98.3	98.1	100.7	102.5	99.1	98.4	105.3	104.5	101.8	
	K 不 動 産 業 , 物 品 賃 貸 業	124.8	118.1	128.2	124.8	121.2	125.9	119.3	120.9	129.5	122.9	123.4	
	L 学 術 研 究 , 専 門 ・ 技 術 サ ー ビ ス 業	97.0	98.7	95.9	98.2	98.9	97.0	93.8	94.0	96.7	96.1	96.9	
	M 宿 泊 業 , 飲 食 サ ー ビ ス 業	97.4	99.4	104.0	97.1	97.2	81.6	94.1	98.9	99.3	99.9	99.5	
	N 生 活 関 連 サ ー ビ ス 業 , 娯 楽 業	95.7	105.4	96.0	95.6	98.3	95.4	91.9	95.3	88.0	88.1	91.7	
	O 教 育 , 学 習 支 援 業	106.5	103.6	103.1	105.6	109.4	111.3	104.5	106.3	105.8	105.3	104.7	
	P 医 療 福 祉 社 会 業	102.6	93.6	92.3	101.2	103.4	103.5	102.2	103.5	103.8	104.2	104.9	
	Q 複 合 サ ー ビ ス 事 業	87.1	85.1	88.2	87.6	85.7	86.2	85.6	86.8	85.4	89.2	85.6	
	R サ ー ビ ス 業 (他 に 分 類 さ れ な い も の)	98.3	105.6	93.3	94.3	95.4	93.8	92.6	94.3	103.3	99.9	99.0	
	数	E09,10 食 料 品 製 造 業 ・ 飲 料 ・ た ば こ ・ 飼 料 製 造 業	111.8	107.0	113.3	111.7	109.4	110.5	104.5	114.3	113.7	113.1	111.5
		E11 織 維 工 業	107.6	102.4	107.1	108.4	108.2	107.1	104.5	108.3	104.3	107.1	107.0
		E12 木 材 ・ 木 製 品 製 造 業 (家 具 を 除 く)	117.9	91.5	117.2	119.4	119.9	123.1	119.6	115.5	115.4	117.8	115.4
		E13 家 具 ・ 装 備 品 製 造 業	121.7	115.5	128.3	122.4	122.8	122.3	109.4	110.5	125.0	118.5	124.7
E14 パ ル プ ・ 紙 ・ 紙 加 工 品 製 造 業		93.6	92.0	91.1	94.1	100.5	100.0	93.9	97.4	84.8	88.4	91.1	
E15 印 刷 ・ 同 関 連 業		84.4	89.1	82.5	86.7	88.9	83.7	76.8	84.7	81.1	85.7	84.4	
E16,17 化 学 工 業 ・ 石 油 製 品 ・ 石 炭 製 品 製 造 業		95.8	81.7	95.8	95.9	96.1	98.0	95.3	98.7	92.9	92.1	95.1	
E18 プ ラ ス チ ッ ク 製 品 製 造 業		101.0	100.1	100.7	102.9	104.3	104.9	92.1	97.5	98.6	99.9	104.1	
E19 ゴ ム 製 品 製 造 業		92.4	107.3	92.1	92.6	95.7	85.4	78.0	84.6	92.4	90.9	99.0	
E21 窯 業 ・ 土 石 製 品 製 造 業		96.7	96.1	98.4	101.1	99.9	99.2	94.8	93.8	93.9	94.1	96.0	
E22 鉄 鋼 製 造 業		99.7	107.3	104.2	104.7	105.9	101.9	94.6	96.0	95.7	95.1	98.4	
E23 非 鉄 金 属 製 造 業		98.2	96.3	98.2	98.9	97.7	94.0	89.5	94.7	98.1	97.9	101.1	
E24 金 属 製 品 製 造 業		93.1	95.0	90.7	96.2	96.5	96.7	87.0	92.7	92.2	88.8	93.2	
E25 は ん 用 機 械 器 具 製 造 業		94.4	98.0	94.9	97.7	97.4	96.2	92.4	93.2	92.4	91.6	93.8	
E26 生 産 用 機 械 器 具 製 造 業		97.5	98.4	99.2	100.9	97.1	98.2	96.3	98.2	98.0	95.9	96.6	
E27 業 務 用 機 械 器 具 製 造 業		95.2	99.3	93.8	95.1	96.0	96.4	91.2	93.7	94.9	93.3	97.5	
E28 電 子 部 品 ・ デ バ イ ス ・ 電 子 回 路 製 造 業		117.5	124.8	101.0	125.1	122.4	106.2	117.3	122.8	117.9	116.3	117.5	
E29 電 気 機 械 器 具 製 造 業		109.5	105.8	107.4	110.1	114.0	108.9	106.8	107.3	108.7	107.9	109.8	
E30 情 報 通 信 機 械 器 具 製 造 業		103.7	101.5	104.0	105.1	104.2	105.6	100.8	100.6	104.5	102.1	103.4	
E31 輸 送 用 機 械 器 具 製 造 業		99.6	104.6	101.0	102.7	103.5	99.2	93.2	94.2	97.7	97.6	100.2	
E32,20 そ の 他 の 製 造 業 ・ な め し 革 ・ 同 製 品 ・ 毛 皮 製 造 業	93.7	103.2	94.2	97.6	96.6	94.1	89.0	95.5	90.5	90.1	93.4		
I-1 卸 売 業	101.6	98.6	103.2	103.5	102.6	102.3	101.3	101.7	100.8	100.5	100.3		
I-2 小 売 業	108.5	107.4	108.4	108.2	110.0	109.1	106.2	108.2	106.6	110.9	109.5		
対 前 年 同 月 比 (%)	T L 調査 産 業 計	△ 0.8	0.0	△ 0.4	1.0	0.6	△ 1.6	△ 3.3	△ 1.7	△ 1.6	△ 1.5	△ 0.3	
	D 建設 設 業	△ 4.1	△ 0.5	△ 4.3	△ 3.8	△ 1.7	△ 3.3	△ 4.2	△ 7.5	△ 6.3	△ 1.5	△ 1.5	
	E 製 造 業	△ 1.7	2.1	0.7	1.2	0.6	△ 3.1	△ 6.6	△ 4.6	△ 3.8	△ 2.1	△ 1.7	
	F 電 気 ・ ガ ス ・ 熱 供 給 ・ 水 道 業	△ 8.2	8.0	△ 10.2	△ 10.4	△ 10.6	△ 11.1	△ 12.0	△ 12.5	△ 2.3	△ 3.7	△ 4.5	
	G 情 報 通 信 業	△ 8.8	2.6	△ 8.2	△ 8.4	△ 8.9	△ 6.6	△ 7.5	△ 9.6	△ 7.8	△ 11.2	△ 6.4	
	H 運 輸 業 , 郵 便 業	△ 1.8	1.2	△ 2.0	3.9	0.6	△ 3.3	△ 6.7	△ 2.9	△ 3.5	△ 5.5	△ 0.9	
	I 卸 売 業 , 小 売 業	3.8	△ 1.8	10.5	8.9	8.7	6.4	3.8	6.8	1.7	0.5	0.3	
	J 金 融 業 , 保 険 業	0.0	△ 2.8	△ 2.2	△ 2.3	△ 2.4	△ 1.2	△ 2.9	△ 1.7	2.6	△ 0.5	△ 0.7	
	K 不 動 産 業 , 物 品 賃 貸 業	4.7	△ 5.4	3.8	7.0	1.4	4.9	3.3	5.3	7.3	△ 1.9	2.2	
	L 学 術 研 究 , 専 門 ・ 技 術 サ ー ビ ス 業	△ 2.5	1.8	△ 4.1	△ 0.9	△ 3.6	△ 4.7	△ 5.5	△ 5.8	△ 1.4	△ 2.2	△ 2.4	
	M 宿 泊 業 , 飲 食 サ ー ビ ス 業	△ 3.8	2.1	2.5	△ 0.2	△ 3.6	△ 21.2	△ 9.9	△ 3.8	△ 3.4	△ 3.2	1.6	
	N 生 活 関 連 サ ー ビ ス 業 , 娯 楽 業	△ 0.3	10.1	2.8	0.1	4.1	0.8	△ 2.3	2.4	△ 12.2	△ 11.3	△ 5.1	
	O 教 育 , 学 習 支 援 業	1.0	△ 2.7	0.6	△ 0.8	△ 0.2	0.2	△ 1.4	2.2	2.1	3.5	2.0	
	P 医 療 福 祉 社 会 業	0.2	△ 8.8	△ 8.3	1.0	1.7	1.9	1.6	0.1	0.6	0.6	2.8	
	Q 複 合 サ ー ビ ス 事 業	△ 5.5	△ 2.3	△ 5.3	△ 2.6	△ 1.7	△ 6.9	△ 6.4	△ 7.7	△ 12.0	△ 5.4	△ 6.2	
	R サ ー ビ ス 業 (他 に 分 類 さ れ な い も の)	△ 5.6	7.4	△ 5.0	△ 9.3	△ 10.3	△ 9.9	△ 10.2	△ 6.7	△ 1.2	△ 5.1	△ 5.3	
	対 前 年 同 月 比 (%)	E09,10 食 料 品 製 造 業 ・ 飲 料 ・ た ば こ ・ 飼 料 製 造 業	3.2	△ 4.3	13.8	7.3	3.5	△ 1.3	△ 7.2	5.5	4.8	7.3	2.2
		E11 織 維 工 業	10.6	△ 4.8	16.2	13.4	13.9	11.2	8.1	11.6	7.1	10.1	8.3
		E12 木 材 ・ 木 製 品 製 造 業 (家 具 を 除 く)	11.2	△ 22.4	22.2	22.1	21.0	18.0	23.2	14.6	2.7	5.1	3.1
		E13 家 具 ・ 装 備 品 製 造 業	4.1	△ 5.1	21.5	9.9	9.1	7.6	△ 1.6	△ 2.0	△ 2.6	△ 2.1	0.2
E14 パ ル プ ・ 紙 ・ 紙 加 工 品 製 造 業		7.2	△ 1.7	8.1	11.0	16.7	15.6	10.9	8.0	△ 0.7	△ 4.5	0.7	
E15 印 刷 ・ 同 関 連 業		3.2	5.6	△ 6.7	4.7	12.0	2.4	△ 2.7	5.0	△ 3.8	8.2	2.1	
E16,17 化 学 工 業 ・ 石 油 製 品 ・ 石 炭 製 品 製 造 業		△ 9.7	△ 14.7	△ 14.2	△ 2.2	△ 5.9	△ 9.5	△ 11.8	△ 4.3	△ 12.4	△ 12.8	△ 11.9	
E18 プ ラ ス チ ッ ク 製 品 製 造 業		△ 6.8	△ 0.9	△ 5.9	△ 5.1	△ 2.2	△ 5.0	△ 11.4	△ 7.8	△ 6.8	△ 6.5	△ 3.3	
E19 ゴ ム 製 品 製 造 業		2.4	16.1	5.7	2.4	8.0	△ 6.2	△ 9.4	△ 4.8	△ 2.5	2.8	6.0	
E21 窯 業 ・ 土 石 製 品 製 造 業		△ 6.2	△ 0.6	△ 3.5	△ 1.9	△ 4.9	△ 6.3	△ 9.9	△ 9.9	△ 10.1	△ 7.7	△ 5.3	
E22 鉄 鋼 製 造 業		△ 8.4	7.6	△ 4.7	△ 5.1	△ 4.9	△ 7.9	△ 13.1	△ 12.4	△ 12.4	△ 9.9	△ 9.6	
E23 非 鉄 金 属 製 造 業		△ 0.8	△ 1.9	5.9	2.1	1.5	△ 8.8	△ 7.5	1.4	△ 4.2	△ 1.8	△ 3.6	
E24 金 属 製 品 製 造 業		△ 3.4	2.0	△ 4.5	△ 3.3	△ 1.5	△ 3.8	△ 8.1	△ 5.7	△ 3.6	△ 4.3	△ 3.1	
E25 は ん 用 機 械 器 具 製 造 業		△ 3.0	3.8	△ 0.8	△ 1.6	△ 2.1	△ 2.1	△ 5.1	△ 5.3	△ 4.9	△ 4.3	△ 3.8	
E26 生 産 用 機 械 器 具 製 造 業		△ 0.8	0.9	2.3	2.9	△ 1.4	2.3	△ 0.3	△ 1.4	0.0	△ 1.6	△ 1.6	
E27 業 務 用 機 械 器 具 製 造 業		△ 6.6	4.3	△ 4.5	△ 6.9	△ 6.3	△ 5.6	△ 8.8	△ 7.1	△ 8.0	△ 9.1	△ 6.9	
E28 電 子 部 品 ・ デ バ イ ス ・ 電 子 回 路 製 造 業		18.7	6.2	△ 10.3	52.4	59.4	△ 11.8	8.7	6.4	5.7	51.8	44.2	
E29 電 気 機 械 器 具 製 造 業		2.9	△ 3.4	2.8	3.1	4.7	0.9	△ 0.4	1.8	3.4	3.2	3.0	
E30 情 報 通 信 機 械 器 具 製 造 業		△ 4.7	△ 2.1	△ 5.1	△ 5.0	△ 6.7	△ 7.9	△ 12.3	△ 10.6	△ 9.8	2.6	0.8	
E31 輸 送 用 機 械 器 具 製 造 業		△ 2.3	5.0	1.0	0.6	△ 0.3	△ 4.2	△ 8.4	△ 7.7	△ 5.1	△ 3.0	△ 2.3	
E32,20 そ の 他 の 製 造 業 ・ な め し 革 ・ 同 製 品 ・ 毛 皮 製 造 業	6.6	10.1	15.4	14.6	9.6	6.7	4.8	8.2	△ 0.2	△ 1.0	6.6		
I-1 卸 売 業	0.8	△ 3.0	7.9	4.7	2.7	2.0	0.5	2.6	△ 1.7	△ 2.6	△ 2.0		
I-2 小 売 業	7.0	△ 1.0	12.7	13.4	15.2	11.3	7.4	11.3	5.3	3.7	2.5		

## 賃金指数（きまって支給する給与）

(2015年平均=100、常用労働者5人以上)

月		年												別	業
10月	11月	12月	1月	2月	3月	4月	5月	6月	7月	8月	9月	10月	11月		
103.7	103.0	102.3	99.7	101.0	102.3	102.7	100.0	101.8	102.3	100.4	100.7	101.5	101.7	102.0	T L
94.6	95.1	94.3	90.9	97.2	96.5	93.4	92.7	93.8	93.2	93.6	95.3	94.0	95.1	94.5	D
102.5	102.5	101.6	100.3	103.0	104.5	104.3	100.4	104.4	104.1	101.5	100.2	100.7	102.7	103.4	E
91.8	90.9	92.4	97.4	97.3	97.2	105.1	98.3	96.4	104.2	98.0	97.5	98.1	99.0	100.1	F
90.8	91.4	92.2	91.3	93.4	95.8	96.1	96.9	94.1	96.8	96.0	97.0	96.9	94.9	96.8	G
110.0	104.6	104.6	104.0	103.0	103.7	107.7	103.4	105.4	105.8	104.8	106.4	105.4	107.9	108.6	H
105.2	105.4	104.7	103.1	101.9	102.5	104.6	102.8	103.1	104.4	102.7	105.1	104.4	103.7	104.3	I
109.6	107.0	106.5	100.4	101.6	99.2	105.2	99.5	97.7	101.8	97.5	100.3	99.7	96.2	97.9	J
126.5	129.5	125.7	116.3	115.1	114.9	119.1	115.6	118.1	121.4	124.2	115.7	118.7	120.9	117.6	K
99.2	99.8	97.5	96.9	97.3	97.1	100.9	94.9	96.8	105.9	97.3	96.7	100.6	100.3	99.2	L
98.9	99.0	99.7	97.0	94.7	105.1	100.8	97.1	97.8	101.2	96.9	97.7	102.2	100.9	101.2	M
101.5	104.0	102.7	100.0	97.7	104.1	105.0	104.3	106.9	107.4	104.7	104.2	109.5	108.4	112.5	N
110.3	106.1	105.0	102.3	102.2	106.1	106.1	103.5	104.1	102.8	100.9	101.8	108.7	103.2	101.8	O
105.5	104.1	103.0	94.5	93.3	93.4	94.3	93.1	93.8	92.7	93.7	93.4	94.0	93.9	93.4	P
89.3	86.4	89.2	87.3	88.2	87.9	85.8	84.1	85.8	84.2	78.6	82.5	85.6	84.5	86.7	Q
103.9	104.8	104.9	103.7	106.5	108.0	106.5	103.8	106.2	106.6	103.4	104.7	105.0	105.9	106.4	R
112.1	114.0	113.4	108.5	105.6	103.2	109.8	106.7	103.7	109.1	108.6	105.2	107.4	107.2	108.9	E09,10
109.3	109.8	110.6	100.0	100.9	102.8	104.3	101.2	103.2	101.1	100.3	103.6	102.2	105.0	104.7	E11
115.5	115.6	120.3	84.9	89.5	86.9	91.4	84.3	88.5	91.2	88.1	90.8	101.7	101.3	99.5	E12
126.4	125.6	124.9	120.3	114.8	129.1	123.3	116.5	126.0	115.8	104.5	104.9	104.6	113.9	111.9	E13
92.6	94.3	95.1	90.9	93.3	96.0	92.3	88.2	91.7	90.8	90.2	89.6	91.4	94.1	95.5	E14
87.6	84.7	86.4	83.7	89.2	86.1	91.6	90.9	87.6	87.1	85.6	89.8	91.5	92.6	93.5	E15
95.9	99.1	94.8	80.4	82.7	81.6	84.3	81.1	82.2	82.2	79.3	80.5	82.9	82.2	80.8	E16,17
103.8	100.2	103.3	98.2	101.5	102.7	104.6	97.4	102.3	100.4	96.4	98.4	98.3	100.4	100.7	E18
100.7	100.2	97.4	107.0	103.7	106.6	108.2	104.4	109.5	109.5	104.6	105.4	108.9	111.2	108.0	E19
96.6	96.7	95.3	93.8	97.0	96.8	94.1	93.5	95.3	96.9	95.4	97.0	98.1	98.1	97.7	E21
99.3	99.8	100.7	103.1	104.3	106.7	107.1	104.3	109.3	111.5	107.2	107.1	107.1	109.0	111.4	E22
103.0	102.4	102.9	99.7	101.9	100.1	102.9	100.3	103.8	94.7	90.4	88.6	89.4	91.7	91.9	E23
94.3	95.9	92.6	90.7	95.5	94.5	95.6	90.2	96.5	100.1	93.1	94.5	94.3	97.3	97.9	E24
93.7	94.9	94.6	94.9	97.6	97.3	98.3	97.3	98.5	100.0	102.5	101.4	95.3	96.2	96.1	E25
98.0	97.1	94.9	94.6	102.5	101.7	96.1	95.5	95.0	93.5	106.2	98.3	98.1	98.3	100.7	E26
98.1	96.1	96.3	97.8	99.2	101.0	101.8	97.5	101.7	99.4	98.3	98.7	98.6	98.7	98.8	E27
127.4	118.3	118.2	119.1	121.7	158.5	106.3	121.2	123.6	124.1	124.3	121.5	129.4	124.0	124.3	E28
110.8	110.8	111.9	102.8	105.7	106.0	106.6	104.1	113.5	105.6	102.9	105.4	104.6	106.1	106.0	E29
104.5	106.5	103.5	101.5	101.5	101.5	107.2	104.4	100.8	100.0	99.5	100.1	100.2	101.6	99.5	E30
102.3	102.7	101.4	102.3	105.2	106.7	107.5	102.0	107.6	108.2	103.0	100.7	101.3	104.5	105.7	E31
93.5	93.6	95.7	101.4	103.1	108.4	105.1	101.3	106.3	103.3	100.4	101.2	100.9	104.2	103.2	E32,20
101.1	100.2	101.1	97.0	97.5	96.5	98.7	97.8	97.9	99.9	99.1	100.4	100.3	99.3	99.2	I-1
108.0	109.5	106.8	108.7	105.4	108.2	110.0	106.7	107.1	107.2	104.6	108.4	106.9	106.8	109.0	I-2
0.6	0.0	△ 0.6	0.4	△ 0.6	△ 0.2	1.3	1.9	1.6	1.1	△ 0.3	△ 1.4	△ 2.1	△ 1.3	△ 0.3	T L
△ 5.1	△ 4.7	△ 3.9	△ 2.2	2.5	△ 0.4	△ 4.2	△ 1.6	0.9	0.6	△ 1.6	△ 0.3	△ 0.6	0.0	0.2	D
△ 0.5	0.2	0.0	△ 0.6	0.0	1.1	3.7	5.8	7.1	5.3	3.2	△ 0.7	△ 1.8	0.2	1.8	E
△ 7.1	△ 7.8	△ 4.1	3.7	4.0	3.8	15.4	8.5	7.3	13.0	6.9	7.7	6.9	8.9	8.3	F
△ 11.2	△ 11.7	△ 8.0	△ 2.2	0.1	1.8	0.4	3.9	0.6	3.1	5.5	2.0	6.7	3.8	5.0	G
3.4	△ 1.6	△ 3.6	1.0	△ 4.8	△ 1.0	4.2	6.8	0.9	1.6	5.9	△ 0.7	△ 4.2	3.2	3.8	H
0.7	0.4	△ 0.8	△ 2.9	△ 4.1	△ 3.8	△ 1.4	△ 1.5	△ 2.4	0.1	△ 3.1	△ 0.2	△ 0.8	△ 1.6	△ 0.4	I
4.3	3.6	2.2	2.1	3.6	△ 1.5	2.6	0.4	△ 0.7	△ 3.3	△ 6.7	△ 1.5	△ 9.0	△ 10.1	△ 8.1	J
8.4	7.2	8.5	△ 9.3	△ 7.8	△ 5.2	△ 5.4	△ 3.1	△ 2.3	△ 6.3	1.1	△ 6.2	△ 6.2	△ 6.6	△ 6.4	K
△ 0.2	1.1	△ 0.6	1.0	△ 0.9	△ 1.8	4.0	1.2	3.0	9.5	1.2	△ 0.2	1.4	0.5	1.7	L
2.8	△ 0.3	△ 4.7	△ 6.7	△ 2.5	8.1	23.5	3.2	△ 1.1	1.9	△ 3.0	△ 1.8	3.3	1.9	1.5	M
4.4	8.1	6.1	4.2	2.2	5.9	10.1	13.5	12.2	22.0	18.8	13.6	7.9	4.2	9.5	N
1.1	0.5	2.1	△ 0.8	△ 3.2	△ 3.0	△ 4.7	△ 1.0	△ 2.1	△ 2.8	△ 4.2	△ 2.8	△ 1.5	△ 2.7	△ 3.0	O
2.7	0.5	△ 2.4	2.4	△ 7.8	△ 9.7	△ 8.9	△ 8.9	△ 9.4	△ 10.7	△ 10.1	△ 11.0	△ 10.9	△ 9.8	△ 9.3	P
△ 2.6	△ 5.1	△ 4.2	△ 1.0	0.7	2.6	△ 0.5	△ 1.8	△ 1.2	△ 1.4	△ 11.9	△ 3.6	△ 4.1	△ 2.2	△ 2.8	Q
△ 2.9	△ 0.4	△ 0.7	11.1	12.9	13.2	13.5	12.1	12.6	3.2	3.5	5.8	1.1	1.0	1.4	R
0.7	3.5	0.1	△ 4.2	△ 5.5	△ 5.7	△ 0.6	2.1	△ 9.3	△ 4.0	△ 4.0	△ 5.7	△ 4.2	△ 6.0	△ 4.0	E09,10
7.5	11.0	10.5	△ 6.6	△ 6.9	△ 5.0	△ 2.6	△ 3.2	△ 4.7	△ 3.1	△ 6.3	△ 3.2	△ 6.5	△ 4.4	△ 5.3	E11
2.8	0.3	6.6	△ 27.6	△ 25.0	△ 27.5	△ 25.8	△ 29.5	△ 23.4	△ 21.0	△ 25.2	△ 21.3	△ 11.9	△ 12.4	△ 17.3	E12
3.4	3.3	6.4	△ 6.2	△ 6.2	5.1	0.8	6.5	14.0	△ 7.4	△ 11.8	△ 15.9	△ 17.2	△ 9.3	△ 10.4	E13
4.6	8.5	9.6	△ 0.2	△ 0.9	△ 4.5	△ 7.7	△ 6.1	△ 5.9	7.1	2.0	△ 1.6	△ 1.3	△ 0.2	0.4	E14
9.8	5.1	4.7	1.5	2.9	△ 3.1	9.4	18.4	3.4	7.4	△ 0.1	6.4	4.5	9.3	8.2	E15
△ 10.4	△ 8.4	△ 11.2	△ 16.1	△ 13.8	△ 15.1	△ 14.0	△ 14.9	△ 16.7	△ 11.5	△ 13.9	△ 15.4	△ 13.6	△ 17.1	△ 14.8	E16,17
△ 7.8	△ 11.2	△ 8.3	△ 2.5	△ 1.4	△ 1.5	△ 0.3	5.8	4.9	1.8	△ 3.5	△ 5.5	△ 5.3	0.2	△ 2.5	E18
11.0	7.6	8.1	16.2	12.0	11.4	26.7	33.8	29.4	18.5	15.1	6.5	8.1	11.0	10.9	E19
△ 4.8	△ 4.8	△ 5.6	△ 4.7	△ 4.1	△ 3.1	△ 5.1	△ 1.4	1.6	3.2	1.4	1.0	1.6	1.4	2.5	E21
△ 8.4	△ 7.4	△ 6.1	△ 1.1	△ 0.4	0.8	5.1	10.3	13.9	16.5	12.7	8.8	7.9	9.2	10.6	E22
△ 2.6	4.7	5.0	1.5	3.0	2.5	9.5	12.1	9.6	△ 3.5	△ 7.7	△ 12.4	△ 13.2	△ 10.4	△ 10.7	E23
△ 1.6	0.8	△ 2.4	0.0	△ 0.7	△ 2.1	△ 1.1	3.7	4.1	8.6	4.8	1.4	0.0	1.5	5.7	E24
△ 3.1	△ 1.5	△ 1.3	0.0	△ 0.1	△ 0.1	2.2	5.3	5.7	8.2	11.9	8.1	1.7	1.4	1.6	E25
△ 4.9	△ 2.4	△ 3.1	△ 4.6	1.6	4.7	△ 2.1	△ 0.8	△ 3.3	△ 4.6	10.7	1.8	0.1	1.2	6.1	E26
△ 3.7	△ 6.2	△ 6.1	4.3	4.3	5.2	5.6	6.9	8.5	4.7	5.4	1.2	0.5	2.7	2.6	E27
61.3	6.0	5.3	17.9	△ 2.7	29.5	0.1	3.3	0.7	5.3	6.9	3.4	1.6	4.8	5.2	E28
2.4	4.8	5.6	△ 4.3	△ 4.0	△ 7.0	△ 2.1	△ 2.5	5.8	△ 2.9	△ 4.6	△ 4.0	△ 5.6	△ 4.2	△ 5.3	E29
0.8	0.4	△ 0.1	△ 2.4	△ 3.4	△ 2.6	1.5	3.6	0.2	△ 4.3	△ 2.5	△ 3.2	△ 4.1	△ 4.6	△ 3.9	E30
0.2	1.1	1.4	1.3	2.4	3.1	8.4	9.4	14.2	10.7	5.5	0.5	△ 1.0	1.8	4.2	E31
3.7	6.5	5.5	7.6	5.6	12.2	11.7	13.8	11.3	14.1	11.4	8.4	7.9	11.3	7.8	E32,20
0.0	△ 3.1	△ 1.2	△ 6.0	△ 5.8	△ 5.9	△ 3.5	△ 3.5	△ 3.7	△ 0.9	△ 1.4	0.1	△ 0.8	△ 0.9	△ 1.9	I-1
0.9	3.9	△ 1.0	0.3	△ 2.6	△ 1.6	0.8	0.5	△ 1.0	0.6	△ 5.7	△ 1.0	△ 1.0	△ 2.5	2.1	I-2

(%)

第9表 産業大中分類別

指	業	2020年 平均	2021年 平均	年								
				0			2			0		
				1月	2月	3月	4月	5月	6月	7月	8月	9月
数	T L 調査 産 業 計	99.4	99.7	97.3	100.1	100.9	99.5	95.9	97.5	99.1	98.4	100.0
	D 建設 設 業	85.4	87.6	82.7	84.3	88.3	86.5	86.8	83.3	83.7	87.0	84.5
	E 製 造 業	98.3	102.4	98.7	100.4	101.0	97.7	92.0	94.4	96.9	96.5	99.3
	F 電 気 ・ ガ ス ・ 熱 供 給 ・ 水 道 業	95.3	100.8	98.3	97.9	97.9	95.0	94.4	93.5	94.8	94.4	93.0
	G 情 報 通 信 業	90.0	87.2	90.5	90.5	90.6	91.9	89.3	89.5	90.4	88.4	92.7
	H 運 輸 業 , 郵 便 業	104.9	107.6	105.8	110.0	105.4	104.8	97.3	105.2	103.9	99.6	107.3
	I 卸 売 業 , 小 売 業	100.2	100.3	102.4	103.2	102.5	102.1	99.3	98.1	99.0	99.7	98.1
	J 金 融 業 , 保 険 業	99.3	93.4	97.2	97.1	100.9	101.6	99.3	98.3	99.4	98.9	97.4
	K 不 動 産 業 , 物 品 貸 貸 業	104.6	103.2	99.7	103.8	102.8	103.7	106.1	105.5	106.0	105.4	103.3
	L 学 術 研 究 , 専 門 ・ 技 術 サ ー ビ ス 業	103.0	97.1	103.2	106.5	106.9	105.4	101.0	101.0	102.9	102.0	101.2
	M 宿 泊 業 , 飲 食 サ ー ビ ス 業	96.5	93.5	103.3	95.2	90.6	69.0	90.4	98.2	99.0	101.5	102.6
	N 生 活 関 連 サ ー ビ ス 業 , 娯 楽 業	85.8	107.7	80.6	80.0	79.8	78.9	72.6	77.9	80.6	82.2	84.4
	O 教 育 , 学 習 支 援 業	110.0	106.7	103.5	104.6	111.2	113.7	108.7	110.8	110.4	109.8	110.1
	P 医 療 , 学 福 祉 社	104.1	91.3	91.1	102.5	105.7	106.3	104.6	104.7	104.1	105.3	105.9
	Q 複 合 サ ー ビ ス 事 業	77.0	75.6	79.9	77.9	75.8	75.9	75.0	76.4	75.9	78.8	74.6
	R サ ー ビ ス 業 (他 に 分 類 さ れ な い も の)	103.6	108.4	100.4	103.7	103.8	99.3	99.9	100.2	109.0	101.7	102.7
	E09,10 食 料 品 製 造 業 ・ 飲 料 ・ た ば こ ・ 飼 料 製 造 業	116.1	109.5	119.3	114.3	113.8	114.8	108.3	117.8	117.1	114.8	117.0
	E11 織 維 工 業	85.0	101.5	83.9	85.5	85.5	83.1	81.1	84.4	84.4	84.1	84.3
	E12 木 材 ・ 木 製 品 製 造 業 (家 具 を 除 く)	91.8	92.4	88.8	94.3	92.1	95.8	88.9	90.3	90.5	89.2	90.6
	E13 家 具 ・ 装 備 品 製 造 業	105.6	107.5	102.9	104.4	104.2	104.4	90.1	90.3	110.0	105.4	113.0
	E14 パ ル プ ・ 紙 ・ 紙 加 工 品 製 造 業	85.3	86.0	81.9	80.0	88.0	87.0	83.1	83.8	79.1	85.6	87.1
	E15 印 刷 ・ 同 関 連 業	75.4	80.2	73.8	78.0	78.6	77.3	65.4	74.9	72.9	73.9	77.2
	E16,17 化 学 工 業 ・ 石 油 製 品 ・ 石 炭 製 品 製 造 業	89.0	82.9	88.1	88.0	88.1	91.7	85.5	92.8	88.2	87.1	88.1
	E18 プ ラ ス チ ッ ク 製 品 製 造 業	94.6	95.5	96.7	96.4	97.1	97.3	83.9	89.4	92.2	93.2	97.3
	E19 ゴ ム 製 品 製 造 業	85.9	100.6	88.7	87.7	91.5	80.3	73.3	79.9	84.7	82.7	91.0
	E21 窯 業 ・ 土 石 製 品 製 造 業	95.6	98.8	95.7	98.6	98.1	96.8	92.4	90.6	93.4	94.1	96.6
	E22 鉄 鋼 製 造 業	100.4	110.3	105.4	105.1	106.5	102.0	95.1	95.8	96.1	96.7	99.1
E23 非 鉄 金 属 製 造 業	87.9	90.7	89.1	90.7	88.9	86.4	77.1	82.9	87.4	87.0	91.6	
E24 金 属 製 品 製 造 業	88.3	91.3	83.3	90.0	89.2	88.0	79.9	85.0	88.4	85.6	92.0	
E25 は ん 用 機 械 器 具 製 造 業	92.6	98.3	91.9	94.6	95.0	93.9	89.6	90.5	91.2	90.7	92.7	
E26 生 産 用 機 械 器 具 製 造 業	95.7	103.3	97.1	98.2	94.3	93.1	95.0	96.0	96.5	95.3	95.6	
E27 業 務 用 機 械 器 具 製 造 業	86.9	93.2	85.7	85.5	87.8	87.1	83.1	84.8	86.7	84.8	89.0	
E28 電 子 部 品 ・ デ バ イ ス ・ 電 子 回 路 製 造 業	118.6	128.1	100.4	124.3	121.6	105.5	116.5	122.0	120.7	118.5	120.2	
E29 電 気 機 械 器 具 製 造 業	110.1	105.5	108.3	111.3	114.7	109.6	107.2	107.3	109.1	108.5	110.3	
E30 情 報 通 信 機 械 器 具 製 造 業	102.9	102.1	103.2	104.3	103.4	104.7	100.0	99.8	103.7	101.3	102.6	
E31 輸 送 用 機 械 器 具 製 造 業	98.7	104.4	99.8	101.5	102.4	97.9	92.0	93.1	96.8	96.8	99.5	
E32,20 そ の 他 の 製 造 業 ・ な め し 革 ・ 同 製 品 ・ 毛 皮 製 造 業	79.0	94.0	77.6	80.3	81.6	77.7	73.4	79.5	78.9	77.2	80.0	
I-1 卸 売 業	88.9	87.7	90.0	90.4	89.2	89.4	87.2	86.9	88.7	89.1	88.5	
I-2 小 売 業	111.8	115.2	115.8	116.7	116.8	115.3	111.6	109.4	109.3	110.9	107.7	
対 前 年 同 月 比 (%)	T L 調査 産 業 計	△ 2.0	0.3	△ 2.5	△ 0.8	△ 1.6	△ 3.6	△ 5.4	△ 3.9	△ 2.5	△ 2.1	△ 0.7
	D 建設 設 業	△ 7.6	2.6	△ 8.7	△ 9.0	△ 5.1	△ 10.7	△ 4.6	△ 11.7	△ 10.0	△ 3.2	△ 4.9
	E 製 造 業	△ 2.7	4.2	△ 0.9	△ 0.7	△ 1.2	△ 4.9	△ 8.5	△ 6.6	△ 4.7	△ 2.7	△ 1.6
	F 電 気 ・ ガ ス ・ 熱 供 給 ・ 水 道 業	△ 5.4	5.8	△ 2.8	△ 3.2	△ 3.3	△ 4.1	△ 5.1	△ 5.7	△ 4.0	△ 5.3	△ 6.4
	G 情 報 通 信 業	△ 8.0	△ 3.1	△ 6.6	△ 6.1	△ 7.2	△ 6.0	△ 7.5	△ 9.1	△ 9.1	△ 10.2	△ 5.4
	H 運 輸 業 , 郵 便 業	△ 3.2	2.6	△ 2.8	3.5	△ 1.0	△ 4.4	△ 9.0	△ 4.0	△ 6.4	△ 7.3	△ 2.5
	I 卸 売 業 , 小 売 業	△ 0.5	0.1	2.8	2.8	0.4	△ 1.2	△ 3.8	△ 2.1	△ 0.5	△ 2.1	△ 1.8
	J 金 融 業 , 保 険 業	△ 4.5	△ 5.9	△ 4.0	△ 5.3	△ 5.5	△ 3.0	△ 5.7	△ 4.8	△ 3.3	△ 5.1	△ 4.5
	K 不 動 産 業 , 物 品 貸 貸 業	△ 3.6	△ 1.3	△ 6.4	△ 1.3	△ 4.0	△ 5.9	△ 2.2	5.3	1.3	△ 5.0	△ 8.5
	L 学 術 研 究 , 専 門 ・ 技 術 サ ー ビ ス 業	1.8	△ 5.7	3.6	6.4	1.8	0.3	1.0	0.3	2.9	1.6	0.6
	M 宿 泊 業 , 飲 食 サ ー ビ ス 業	1.0	△ 3.1	8.4	5.0	△ 4.7	△ 28.3	△ 7.1	0.7	3.0	5.5	10.6
	N 生 活 関 連 サ ー ビ ス 業 , 娯 楽 業	9.4	25.5	△ 3.9	△ 3.3	0.6	△ 4.7	△ 6.9	0.5	5.2	5.8	10.8
	O 教 育 , 学 習 支 援 業	1.6	△ 3.0	△ 2.1	△ 6.3	△ 3.5	△ 1.3	△ 1.0	3.4	5.5	6.3	5.4
	P 医 療 , 学 福 祉 社	△ 0.3	△ 12.3	△ 11.5	1.1	2.0	3.3	1.7	△ 0.8	△ 1.3	△ 0.2	1.5
	Q 複 合 サ ー ビ ス 事 業	△ 6.8	△ 1.8	△ 7.5	△ 5.9	△ 4.3	△ 10.4	△ 11.0	△ 10.0	△ 11.4	△ 3.3	△ 6.4
	R サ ー ビ ス 業 (他 に 分 類 さ れ な い も の)	△ 3.5	4.6	0.5	△ 4.0	△ 7.0	△ 9.3	△ 8.3	△ 4.4	1.5	△ 5.7	△ 2.7
	E09,10 食 料 品 製 造 業 ・ 飲 料 ・ た ば こ ・ 飼 料 製 造 業	2.1	△ 5.7	12.2	3.1	1.8	△ 1.4	△ 7.3	4.5	3.5	1.5	3.7
	E11 織 維 工 業	6.4	19.4	9.0	9.3	8.5	5.6	2.4	4.7	1.3	6.6	6.2
	E12 木 材 ・ 木 製 品 製 造 業 (家 具 を 除 く)	0.5	0.7	7.6	5.8	0.9	△ 1.3	0.7	△ 4.4	△ 1.0	△ 0.1	△ 2.7
	E13 家 具 ・ 装 備 品 製 造 業	△ 4.8	1.8	△ 3.5	△ 5.5	△ 7.7	△ 6.5	△ 18.3	△ 17.9	△ 5.7	△ 4.2	△ 0.1
	E14 パ ル プ ・ 紙 ・ 紙 加 工 品 製 造 業	1.3	0.8	△ 2.3	△ 5.8	8.5	0.5	△ 2.1	△ 6.1	△ 5.6	0.5	8.5
	E15 印 刷 ・ 同 関 連 業	4.1	6.4	△ 9.1	8.3	9.0	9.3	△ 2.7	9.2	0.1	4.2	6.8
	E16,17 化 学 工 業 ・ 石 油 製 品 ・ 石 炭 製 品 製 造 業	△ 12.7	△ 6.9	△ 22.2	△ 10.5	△ 10.3	△ 13.2	△ 19.7	△ 5.8	△ 12.5	△ 11.0	△ 12.8
	E18 プ ラ ス チ ッ ク 製 品 製 造 業	△ 7.0	1.0	△ 3.8	△ 6.1	△ 3.5	△ 4.8	△ 12.6	△ 8.2	△ 6.2	△ 6.8	△ 3.8
	E19 ゴ ム 製 品 製 造 業	△ 1.9	17.1	2.4	△ 1.8	5.1	△ 10.3	△ 16.1	△ 9.7	△ 6.6	△ 1.7	3.1
	E21 窯 業 ・ 土 石 製 品 製 造 業	△ 7.5	3.3	△ 5.5	△ 3.8	△ 5.8	△ 7.9	△ 11.9	△ 12.1	△ 11.0	△ 8.8	△ 5.7
	E22 鉄 鋼 製 造 業	△ 8.4	9.9	△ 3.9	△ 4.8	△ 4.7	△ 8.1	△ 12.9	△ 12.6	△ 12.8	△ 9.5	△ 9.8
	E23 非 鉄 金 属 製 造 業	△ 5.9	3.2	△ 2.4	△ 3.8	△ 5.3	△ 10.5	△ 14.0	△ 10.1	△ 7.2	△ 2.6	△ 4.0
	E24 金 属 製 品 製 造 業	△ 5.9	3.4	△ 8.9	△ 6.3	△ 5.2	△ 7.8	△ 12.3	△ 9.9	△ 6.4	△ 6.1	△ 1.9
	E25 は ん 用 機 械 器 具 製 造 業	△ 1.4	6.2	0.2	△ 1.3	△ 0.6	△ 0.1	△ 4.1	△ 4.5	△ 3.3	△ 2.1	△ 2.0
	E26 生 産 用 機 械 器 具 製 造 業	△ 0.2	7.9	0.6	0.2	△ 3.2	△ 0.3	△ 0.5	△ 2.1	1.6	1.1	1.0
	E27 業 務 用 機 械 器 具 製 造 業	△ 10.4	7.2	△ 9.8	△ 13.1	△ 11.5	△ 11.8	△ 13.7	△ 12.6	△ 11.4	△ 11.5	△ 8.4
	E28 電 子 部 品 ・ デ バ イ ス ・ 電 子 回 路 製 造 業	19.2	8.0	△ 11.7	57.9	62.6	△ 13.7	6.9	4.6	6.2	51.9	48.0
	E29 電 気 機 械 器 具 製 造 業	1.9	△ 4.2	1.6	3.1	3.5	△ 0.5	△ 2.0	△ 0.4	0.7	2.0	3.1
	E30 情 報 通 信 機 械 器 具 製 造 業	△ 4.6	△ 0.8	△ 5.1	△ 5.0	△ 6.8	△ 8.0	△ 12.3	△ 10.6	△ 9.7	2.5	0.8
E31 輸 送 用 機 械 器 具 製 造 業	△ 2.5	5.8	0.4	0.1	△ 0.9	△ 5.0	△ 8.8	△ 8.2	△ 5.4	△ 3.0	△ 2.2	
E32,20 そ の 他 の 製 造 業 ・ な め し 革 ・ 同 製 品 ・ 毛 皮 製 造 業	2.9	19.0	6.9	7.1	5.7	0.8	△ 4.6	0.8	△ 1.4	△ 2.2	4.8	
I-1 卸 売 業	△ 2.4	△ 1.3	0.2	0.1	△ 4.2	△ 4.8	△ 5.5	△ 2.9	△ 2.0	△ 3.4	△ 1.6	
I-2 小 売 業	1.7	3.0	4.5	4.3	4.8	3.1	△ 1.5	△ 0.7	2.2	0.5	△ 1.6	

賃金指数 (きまつて支給する給与)

(2015年平均=100、常用労働者30人以上)

月 別			年 月 別												産 業
10月	11月	12月	1月	2月	3月	4月	5月	6月	7月	8月	9月	10月	11月	12月	
102.0	101.3	100.9	98.1	99.5	101.2	101.3	98.3	100.4	100.3	98.6	98.9	99.4	100.2	100.4	T L
85.1	86.0	87.1	85.6	93.6	90.3	86.4	85.8	86.5	85.6	87.6	87.2	87.0	87.5	88.3	D
101.0	101.1	100.3	100.0	102.6	104.4	104.2	100.1	104.3	104.4	101.4	100.5	100.7	102.8	103.5	E
94.5	94.6	95.3	100.1	100.0	99.9	101.6	100.7	98.6	100.8	101.1	100.5	101.2	102.1	103.5	F
90.1	87.8	88.4	87.1	88.4	88.8	89.8	87.1	87.3	86.6	85.8	86.9	86.5	86.6	86.0	G
110.6	104.1	104.2	106.2	104.7	106.2	110.7	104.8	107.5	108.2	106.8	107.6	107.9	109.8	110.8	H
99.4	99.2	99.3	98.2	97.0	99.1	101.4	101.0	100.3	99.7	100.9	102.6	101.2	101.4	101.1	I
101.6	98.9	100.7	91.0	92.0	95.8	99.1	91.8	91.0	94.8	91.6	94.8	93.8	92.9	92.1	J
105.0	108.4	105.0	104.4	104.4	104.0	104.4	102.7	103.5	106.7	100.8	99.7	102.3	102.0	102.9	K
103.7	102.4	100.3	94.8	95.1	96.4	101.4	95.6	95.6	97.8	93.8	94.6	101.1	99.5	99.5	L
103.1	103.4	102.1	92.4	91.1	99.4	95.2	92.5	95.0	93.6	89.1	90.8	94.4	93.8	94.8	M
100.3	104.9	107.4	104.1	98.9	109.3	107.2	104.3	104.6	106.4	107.2	111.2	110.9	114.5	113.5	N
115.3	111.2	110.7	105.6	105.8	110.5	110.6	107.3	107.4	105.9	102.9	104.4	109.8	106.1	104.6	O
106.5	106.4	106.0	93.8	92.1	93.1	91.4	90.5	91.5	90.3	90.8	91.2	90.6	90.3	89.5	P
79.3	75.6	79.4	79.1	79.1	77.9	74.0	74.6	76.0	74.2	67.0	74.0	76.2	76.2	79.1	Q
106.4	108.2	107.5	103.0	107.3	109.2	110.8	106.6	109.6	110.9	107.5	107.9	108.0	109.7	110.0	R
117.1	118.0	121.0	110.6	106.2	104.5	113.3	110.3	107.5	110.5	110.3	107.4	110.3	110.4	112.5	E09,10
87.1	87.9	88.1	99.4	101.8	103.4	105.1	100.4	101.3	100.0	98.9	102.1	100.2	102.9	102.2	E11
92.8	93.3	94.5	89.1	92.2	91.0	95.1	90.6	93.2	92.9	89.2	92.6	94.8	94.1	94.2	E12
115.3	114.5	112.5	104.2	102.6	112.7	112.7	104.6	114.5	113.0	101.7	103.1	101.1	109.7	110.3	E13
88.0	90.4	89.5	86.3	88.6	89.8	86.1	82.5	85.2	84.5	83.9	83.1	85.1	88.0	89.3	E14
77.8	76.8	77.9	77.2	80.2	78.8	81.4	76.6	79.1	80.8	77.6	81.7	82.6	82.5	84.4	E15
90.8	90.2	89.1	81.2	83.3	82.0	85.1	81.6	82.6	83.9	82.3	82.4	84.6	83.6	82.5	E16,17
97.8	96.9	96.6	94.5	96.1	97.2	99.0	92.2	96.4	95.1	93.1	94.7	94.7	93.6	96.9	E18
92.0	91.1	87.9	101.4	98.3	101.0	99.5	95.2	101.0	103.8	99.1	99.9	100.4	105.4	102.4	E19
96.7	97.1	96.9	97.6	98.5	98.6	97.2	96.6	99.3	100.1	97.8	99.2	99.8	100.4	99.9	E21
100.4	101.1	101.6	105.4	106.2	109.1	109.3	106.6	111.9	115.6	111.1	110.6	110.5	112.6	115.2	E22
91.5	90.8	91.3	87.7	90.5	88.5	92.1	89.3	93.4	94.3	91.0	89.2	88.6	91.8	92.1	E23
92.1	93.5	92.5	86.8	91.1	90.7	92.1	88.6	93.9	96.0	88.6	91.8	90.7	92.5	93.1	E24
92.8	94.3	93.9	96.1	97.9	98.7	99.3	98.6	99.2	100.4	103.0	101.4	94.3	95.2	95.3	E25
96.4	97.0	93.8	96.5	106.6	106.4	102.0	100.3	100.5	99.2	106.1	105.5	105.4	105.6	105.8	E26
90.2	88.9	88.9	89.6	91.5	93.2	94.2	89.2	93.7	95.5	93.9	94.5	94.4	94.5	94.5	E27
131.0	121.2	121.0	122.0	124.6	163.4	112.7	124.0	126.8	127.0	126.8	124.1	132.4	126.6	126.7	E28
111.4	111.2	112.0	101.7	104.7	105.0	105.4	103.0	113.4	106.2	103.3	105.6	104.7	106.3	106.1	E29
103.6	105.7	102.7	100.7	100.7	100.7	106.3	103.5	100.0	102.1	101.7	102.2	102.4	103.8	101.1	E30
101.7	102.1	100.9	102.2	105.2	106.7	107.4	102.0	107.3	108.0	103.0	100.5	101.0	104.2	105.5	E31
80.7	80.5	80.1	90.7	92.2	95.9	94.1	91.4	94.2	94.5	92.3	93.9	93.9	97.0	97.6	E32,20
89.5	88.7	89.3	86.9	86.6	86.8	87.8	87.9	87.6	87.9	87.3	89.4	88.4	88.3	88.0	I-1
109.4	109.8	109.4	111.1	108.4	113.3	117.7	116.6	115.0	112.6	116.9	118.6	117.0	117.9	117.4	I-2
0.2	△ 0.2	△ 0.2	0.8	△ 0.6	0.3	1.8	2.5	3.0	1.2	0.2	△ 1.1	△ 2.5	△ 1.1	△ 0.5	T L
△ 10.2	△ 7.7	△ 4.3	3.5	11.0	2.3	△ 0.1	△ 1.2	3.8	2.3	0.7	3.2	2.2	1.7	1.4	D
△ 0.3	0.1	0.1	1.3	2.2	3.4	6.7	8.8	10.5	7.7	5.1	1.2	△ 0.3	1.7	3.2	E
△ 9.0	△ 8.8	△ 5.8	1.8	2.1	2.0	6.9	6.7	5.5	6.3	7.1	8.1	7.1	7.9	8.6	F
△ 8.3	△ 11.3	△ 8.4	△ 3.8	△ 2.3	△ 2.0	△ 2.3	△ 2.5	△ 2.5	△ 4.2	△ 2.9	△ 6.3	△ 4.0	△ 1.4	△ 2.7	G
2.4	△ 3.0	△ 4.8	0.4	△ 4.8	0.8	5.6	7.7	2.2	4.1	7.2	0.3	△ 2.4	5.5	6.3	H
0.6	△ 1.1	△ 0.3	△ 4.1	△ 6.0	△ 3.3	△ 0.7	1.7	2.2	0.7	1.2	4.6	1.8	2.2	1.8	I
△ 4.3	△ 4.4	△ 4.0	△ 6.4	△ 5.3	△ 5.1	△ 2.5	△ 7.6	△ 7.4	△ 4.6	△ 7.4	△ 2.7	△ 7.7	△ 6.1	△ 8.5	J
△ 5.5	△ 5.1	△ 4.8	4.7	0.6	1.2	0.7	△ 3.2	△ 1.9	0.7	△ 4.4	△ 3.5	△ 2.6	△ 5.9	△ 2.0	K
0.9	2.2	0.1	△ 8.1	△ 10.7	△ 9.8	△ 3.8	△ 5.3	△ 5.3	△ 5.0	△ 8.0	△ 6.5	△ 2.5	△ 2.8	△ 0.8	L
10.5	6.8	3.7	△ 10.6	△ 4.3	9.7	38.0	2.3	△ 3.3	△ 5.5	△ 12.2	△ 11.5	△ 8.4	△ 9.3	△ 7.1	M
34.1	38.6	41.7	29.2	23.6	37.0	35.9	43.7	34.3	32.0	30.4	31.8	10.6	9.2	5.7	N
4.2	2.9	6.5	2.0	1.1	△ 0.6	△ 2.7	△ 1.3	△ 3.1	△ 4.1	△ 6.3	△ 5.2	△ 4.8	△ 4.6	△ 5.5	O
2.1	0.6	△ 1.9	3.0	△ 10.1	△ 11.9	△ 14.0	△ 13.5	△ 12.6	△ 13.3	△ 13.8	△ 13.9	△ 14.9	△ 15.1	△ 15.6	P
△ 1.1	△ 6.0	△ 2.8	△ 1.0	1.5	2.8	△ 2.5	△ 0.5	△ 0.5	△ 2.2	△ 15.0	△ 0.8	△ 3.9	0.8	△ 0.4	Q
△ 3.4	0.6	0.2	2.6	3.5	5.2	11.6	6.7	9.4	1.7	5.7	5.1	1.5	1.4	2.3	R
1.3	1.4	2.4	△ 7.3	△ 7.1	△ 8.2	△ 1.3	1.8	△ 8.7	△ 5.6	△ 3.9	△ 8.2	△ 5.8	△ 6.4	△ 7.0	E09,10
4.7	9.7	8.6	18.5	19.1	20.9	26.5	23.8	20.0	18.5	17.6	21.1	15.0	17.1	16.0	E11
0.7	△ 0.4	2.1	0.3	△ 2.2	△ 1.2	△ 0.7	1.9	3.2	2.7	0.0	2.2	2.2	0.9	△ 0.3	E12
3.7	3.6	5.4	1.3	△ 1.7	8.2	8.0	16.1	26.8	2.7	△ 3.5	△ 8.8	△ 12.3	△ 4.2	△ 2.0	E13
9.2	5.5	6.3	5.4	10.8	2.0	△ 1.0	△ 0.7	1.7	6.8	△ 2.0	△ 4.6	△ 3.3	△ 2.7	△ 0.2	E14
8.7	5.8	1.8	4.6	2.8	0.3	5.3	17.1	5.6	10.8	5.0	5.8	6.2	7.4	8.3	E15
△ 10.1	△ 11.0	△ 11.5	△ 7.8	△ 5.3	△ 6.9	△ 7.2	△ 4.6	△ 11.0	△ 4.9	△ 5.5	△ 6.5	△ 6.8	△ 7.3	△ 7.4	E16,17
△ 9.1	△ 9.0	△ 10.0	△ 2.3	△ 0.3	0.1	1.7	9.9	7.8	3.1	△ 0.1	△ 2.7	△ 3.2	△ 0.6	0.3	E18
6.6	2.8	3.5	14.3	12.1	10.4	23.9	29.9	26.4	22.6	19.8	9.8	9.1	15.7	16.5	E19
△ 5.6	△ 5.7	△ 5.0	2.0	△ 0.1	0.5	0.4	4.5	9.6	7.2	3.9	2.7	3.2	3.4	3.1	E21
△ 8.6	△ 7.2	△ 6.0	0.0	1.0	2.4	7.2	12.1	16.8	20.3	14.9	11.6	10.1	11.4	13.4	E22
△ 3.4	△ 3.6	△ 3.9	△ 1.6	△ 0.2	△ 0.4	6.6	15.8	12.7	7.9	4.6	△ 2.6	△ 3.2	1.1	0.9	E23
△ 1.8	△ 0.3	△ 3.5	4.2	1.2	1.7	4.7	10.9	10.5	8.6	3.5	△ 0.2	△ 1.5	△ 1.1	0.6	E24
△ 1.1	1.2	1.5	4.6	3.5	3.9	5.8	10.0	9.6	10.1	13.6	9.4	1.6	1.0	1.5	E25
△ 1.5	1.3	△ 1.0	△ 0.6	8.6	12.8	9.6	5.6	4.7	2.8	11.3	10.4	9.3	8.9	12.8	E26
△ 5.1	△ 7.9	△ 8.2	4.6	7.0	6.2	8.2	7.3	10.5	10.1	10.7	6.2	4.7	6.3	6.3	E27
65.0	7.4	6.3	21.5	0.2	34.4	6.8	6.4	3.9	5.2	7.0	3.2	1.1	4.5	4.7	E28
2.4	4.7	5.4	△ 6.1	△ 5.9	△ 8.5	△ 3.8	△ 3.9	5.7	△ 2.7	△ 4.8	△ 4.3	△ 6.0	△ 4.4	△ 5.3	E29
0.7	0.5	△ 0.1	△ 2.4	△ 3.5	△ 2.6	1.5	3.5	0.2	△ 1.5	0.4	△ 0.4	△ 1.2	△ 1.8	△ 1.6	E30
0.5	1.5	1.9	2.4	3.6	4.2	9.7	10.9	15.3	11.6	6.4	1.0	△ 0.7	2.1	4.6	E31
6.5	5.9	4.0	16.9	14.8	17.5	21.1	24.5	18.5	19.8	19.6	17.4	16.4	20.5	21.8	E32,20
0.4	△ 4.0	△ 0.7	△ 3.4	△ 4.2	△ 2.7	△ 1.8	0.8	0.8	△ 0.9	△ 2.0	1.0	△ 1.2	△ 0.5	△ 1.5	I-1
1.4	3.5	0.7	△ 4.1	△ 7.1	△ 3.0	2.1	4.5	5.1	3.0	5.4	10.1	6.9	7.4	7.3	I-2

(%)

第9表 産業大中分類別

指 数	産 業	2020年 平均	2021年 平均	2020年											
				2			0			2			0		
				1月	2月	3月	4月	5月	6月	7月	8月	9月			
指 数	T L 調査 産 業 計	103.3	103.2	100.4	102.5	103.1	103.6	101.8	104.0	104.1	102.9	104.2			
	D 建設 設 業	94.9	94.7	92.9	93.6	95.6	97.3	94.2	93.7	94.0	95.8	96.3			
	E 製 造 業	105.1	105.8	103.9	105.3	105.8	106.0	102.8	106.0	105.1	103.9	105.5			
	F 電 気 ・ ガ ス ・ 熱 供 給 ・ 水 道 業	90.1	97.5	91.6	96.2	91.0	87.4	87.9	89.0	90.1	89.9	89.9			
	G 情 報 通 信 業	98.2	100.4	97.9	97.4	98.7	101.1	99.3	99.1	99.1	96.7	100.1			
	H 運 輸 業 , 郵 便 業	103.7	106.9	101.5	107.2	103.3	103.6	97.9	105.2	104.3	99.3	107.1			
	I 卸 売 業 , 小 売 業	106.1	104.7	106.4	105.9	106.1	106.2	106.2	106.8	105.4	106.7	106.3			
	J 金 融 業 , 保 険 業	105.1	102.4	100.7	100.5	103.2	103.3	101.6	101.3	107.8	106.6	104.5			
	K 不 動 産 業 , 物 品 貸 貸 業	123.7	117.7	128.6	121.7	119.5	128.5	120.8	123.1	127.3	120.9	120.8			
	L 学 術 研 究 , 専 門 ・ 技 術 サ ー ビ ス 業	96.2	97.9	95.1	97.0	96.6	96.0	93.9	94.2	96.6	95.6	96.5			
	M 宿 泊 業 , 飲 食 サ ー ビ ス 業	99.1	102.3	102.7	98.4	99.4	84.5	97.2	101.4	100.9	100.9	101.3			
	N 生 活 関 連 サ ー ビ ス 業 , 娯 楽 業	98.7	109.6	98.0	96.8	99.5	97.4	94.6	96.5	91.7	91.8	94.5			
	O 教 育 , 学 習 支 援 業	107.6	104.9	104.1	106.7	110.3	112.3	106.0	107.6	107.0	106.7	105.9			
	P 医 療 福 祉 業	101.5	93.3	91.3	100.3	101.5	102.6	101.5	103.4	103.2	101.7	103.7			
	Q 複 合 サ ー ビ ス 事 業	86.4	85.3	83.4	84.7	84.8	86.0	86.0	87.4	86.1	88.3	87.0			
	R サ ー ビ ス 業 (他 に 分 類 さ れ な い も の )	100.8	108.0	95.3	95.9	96.9	97.2	97.0	99.1	107.3	102.2	101.5			
	E09,10 食 料 品 製 造 業 ・ 飲 料 ・ た ば こ ・ 飼 料 製 造 業	112.8	108.2	108.6	111.8	109.7	107.8	106.9	117.5	115.3	115.0	115.2			
	E11 織 維 工 業	114.9	106.5	113.1	114.4	114.8	114.0	112.9	115.9	112.2	115.2	115.0			
	E12 木 材 ・ 木 製 品 製 造 業 (家 具 を 除 く )	115.4	92.7	113.1	117.2	116.8	119.2	116.6	116.2	116.7	115.0	113.2			
	E13 家 具 ・ 装 備 品 製 造 業	126.2	117.2	137.6	127.3	128.1	133.9	126.1	125.4	124.8	121.6	122.6			
	E14 パ ル プ ・ 紙 ・ 紙 加 工 品 製 造 業	92.7	90.3	91.0	94.9	97.3	98.2	95.1	97.9	85.8	88.1	89.4			
	E15 印 刷 ・ 同 関 連 業	83.7	88.5	81.3	83.5	86.8	83.2	77.8	85.7	82.5	86.8	84.6			
	E16,17 化 学 工 業 ・ 石 油 製 品 ・ 石 炭 製 品 製 造 業	96.2	81.6	95.7	94.5	93.6	98.1	97.6	101.6	94.1	93.0	95.7			
	E18 プ ラ ス チ ッ ク 製 品 製 造 業	105.2	101.9	102.8	106.1	106.8	110.3	98.5	103.8	103.4	105.2	107.6			
	E19 ゴ ム 製 品 製 造 業	95.2	106.0	92.6	93.9	95.7	93.5	86.3	92.2	97.7	95.0	99.0			
	E21 窯 業 ・ 土 石 製 品 製 造 業	101.6	99.6	100.7	103.1	102.4	102.8	101.7	101.8	100.9	101.5	101.7			
	E22 鉄 鋼 製 造 業	104.7	109.2	105.7	106.0	108.3	108.2	102.7	104.8	104.1	101.8	103.5			
E23 非 鉄 金 属 製 造 業	99.8	95.0	98.1	98.4	97.5	97.3	96.9	100.9	101.5	99.9	100.8				
E24 金 属 製 品 製 造 業	99.1	98.6	96.6	101.4	101.5	104.0	95.4	101.9	100.0	95.1	97.6				
E25 は ん 用 機 械 器 具 製 造 業	97.2	101.0	96.5	98.3	98.0	98.1	97.5	98.3	96.3	96.0	96.4				
E26 生 産 用 機 械 器 具 製 造 業	106.7	107.5	108.4	108.0	104.2	107.1	107.1	108.2	107.3	105.4	106.8				
E27 業 務 用 機 械 器 具 製 造 業	97.0	102.3	94.0	93.8	95.4	98.7	94.8	98.4	98.7	95.9	99.2				
E28 電 子 部 品 ・ デ バ イ ス ・ 電 子 回 路 製 造 業	121.1	129.2	97.5	128.2	126.1	102.0	125.0	129.1	122.8	122.4	122.4				
E29 電 気 機 械 器 具 製 造 業	115.0	109.5	109.5	111.4	116.1	114.9	115.4	114.5	115.1	115.0	117.2				
E30 情 報 通 信 機 械 器 具 製 造 業	106.4	102.8	105.7	106.7	106.0	107.6	104.9	104.7	107.5	105.3	107.0				
E31 輸 送 用 機 械 器 具 製 造 業	105.0	108.6	104.9	105.1	106.0	106.1	102.8	105.2	105.2	103.4	105.3				
E32,20 そ の 他 の 製 造 業 ・ な め し 革 ・ 同 製 品 ・ 毛 皮 製 造 業	98.6	106.1	100.9	102.0	101.3	100.4	98.1	103.0	94.9	93.9	96.7				
I-1 卸 売 業	102.5	99.9	103.6	103.4	102.7	102.8	103.3	103.4	102.5	101.6	101.7				
I-2 小 売 業	108.5	108.3	108.3	107.5	108.8	108.7	107.5	108.9	107.0	111.0	110.0				
対 前 年 同 月 比 (%)	T L 調査 産 業 計	0.7	△ 0.1	△ 0.2	1.9	1.4	0.4	△ 0.3	1.5	0.8	△ 0.2	1.3			
	D 建設 設 業	△ 3.0	△ 0.2	△ 4.1	△ 3.6	△ 1.3	△ 2.1	△ 2.7	△ 6.6	△ 4.6	△ 0.7	0.9			
	E 製 造 業	1.2	0.7	1.4	2.6	2.4	1.0	△ 0.9	1.9	1.0	1.2	1.2			
	F 電 気 ・ ガ ス ・ 熱 供 給 ・ 水 道 業	△ 8.2	8.2	△ 10.7	△ 6.2	△ 11.1	△ 12.5	△ 12.5	△ 12.1	△ 4.6	△ 5.2	△ 5.3			
	G 情 報 通 信 業	△ 7.4	2.2	△ 6.9	△ 7.3	△ 7.1	△ 4.1	△ 4.5	△ 8.8	△ 6.0	△ 9.5	△ 5.5			
	H 運 輸 業 , 郵 便 業	△ 1.4	3.1	△ 3.1	4.7	0.4	△ 2.1	△ 5.5	△ 0.4	△ 2.7	△ 4.9	△ 0.6			
	I 卸 売 業 , 小 売 業	4.6	△ 1.3	10.3	8.2	8.4	6.6	5.3	7.6	2.8	1.6	2.0			
	J 金 融 業 , 保 険 業	2.1	△ 2.6	0.1	△ 0.6	△ 0.5	△ 0.2	0.0	1.2	5.3	1.7	1.2			
	K 不 動 産 業 , 物 品 貸 貸 業	4.7	△ 4.9	4.7	6.9	2.6	8.5	6.3	8.7	4.4	△ 4.4	△ 0.2			
	L 学 術 研 究 , 専 門 ・ 技 術 サ ー ビ ス 業	△ 2.8	1.8	△ 5.3	△ 1.0	△ 4.1	△ 4.9	△ 5.0	△ 5.1	△ 1.5	△ 2.7	△ 1.8			
	M 宿 泊 業 , 飲 食 サ ー ビ ス 業	△ 3.5	3.2	0.0	△ 0.3	△ 2.7	△ 19.8	△ 8.1	△ 3.1	△ 3.4	△ 3.2	2.1			
	N 生 活 関 連 サ ー ビ ス 業 , 娯 楽 業	1.3	11.0	1.4	1.6	5.2	2.5	△ 1.3	1.3	△ 9.6	△ 9.0	△ 4.4			
	O 教 育 , 学 習 支 援 業	1.9	△ 2.5	0.7	0.9	1.4	0.9	△ 0.3	3.0	4.2	4.5	2.8			
	P 医 療 福 祉 業	0.0	△ 8.1	△ 8.4	0.9	0.6	1.3	1.7	0.5	1.1	△ 1.1	2.3			
	Q 複 合 サ ー ビ ス 事 業	△ 6.0	△ 1.3	△ 6.6	△ 4.3	△ 3.2	△ 6.8	△ 5.0	△ 5.8	△ 12.9	△ 7.2	△ 6.7			
	R サ ー ビ ス 業 (他 に 分 類 さ れ な い も の )	△ 2.9	7.1	△ 2.5	△ 7.0	△ 7.9	△ 5.6	△ 5.6	△ 1.5	1.7	△ 3.6	△ 2.9			
	E09,10 食 料 品 製 造 業 ・ 飲 料 ・ た ば こ ・ 飼 料 製 造 業	3.8	△ 4.1	7.4	7.8	4.8	△ 2.4	△ 6.4	10.3	5.4	8.0	2.9			
	E11 織 維 工 業	12.2	△ 7.3	17.1	13.9	15.0	12.4	11.3	14.5	9.3	13.1	10.3			
	E12 木 材 ・ 木 製 品 製 造 業 (家 具 を 除 く )	12.8	△ 19.7	24.0	26.0	20.4	17.0	20.8	16.1	8.6	7.5	4.7			
	E13 家 具 ・ 装 備 品 製 造 業	9.4	△ 7.1	30.3	18.2	16.0	19.0	10.4	11.4	1.3	△ 0.7	2.8			
	E14 パ ル プ ・ 紙 ・ 紙 加 工 品 製 造 業	8.3	△ 2.6	10.6	16.3	14.1	18.0	13.8	12.1	1.8	△ 2.1	△ 0.6			
	E15 印 刷 ・ 同 関 連 業	3.0	5.7	△ 10.2	2.2	8.4	1.8	△ 3.6	3.9	△ 1.2	11.4	5.4			
	E16,17 化 学 工 業 ・ 石 油 製 品 ・ 石 炭 製 品 製 造 業	△ 8.3	△ 15.2	△ 16.1	△ 2.2	△ 6.8	△ 8.3	△ 8.9	△ 0.5	△ 10.8	△ 11.5	△ 10.5			
	E18 プ ラ ス チ ッ ク 製 品 製 造 業	△ 5.2	△ 3.1	△ 5.9	△ 3.7	△ 1.5	△ 2.0	△ 7.2	△ 4.5	△ 3.5	△ 4.4	△ 2.8			
	E19 ゴ ム 製 品 製 造 業	5.7	11.3	8.8	4.9	10.8	0.5	0.7	3.8	3.3	7.0	6.5			
	E21 窯 業 ・ 土 石 製 品 製 造 業	△ 5.0	△ 2.0	△ 5.6	△ 3.4	△ 6.0	△ 5.8	△ 7.5	△ 5.8	△ 6.2	△ 3.2	△ 3.3			
	E22 鉄 鋼 製 造 業	△ 1.8	4.3	△ 0.6	△ 0.7	2.3	0.6	△ 4.2	△ 1.9	△ 3.1	△ 3.4	△ 3.3			
E23 非 鉄 金 属 製 造 業	4.2	△ 4.8	8.6	5.9	5.6	△ 1.1	1.6	13.2	1.2	1.5	△ 1.0				
E24 金 属 製 品 製 造 業	2.0	△ 0.5	1.9	4.3	5.5	4.9	△ 0.3	4.3	4.6	△ 0.9	△ 0.6				
E25 は ん 用 機 械 器 具 製 造 業	△ 0.1	3.9	0.3	1.2	△ 0.1	0.0	△ 1.4	0.1	△ 0.7	0.0	△ 0.8				
E26 生 産 用 機 械 器 具 製 造 業	0.9	0.7	2.7	2.9	△ 1.6	5.4	3.3	0.2	2.2	△ 0.4	1.4				
E27 業 務 用 機 械 器 具 製 造 業	△ 5.7	5.5	△ 5.6	△ 9.1	△ 7.6	△ 3.7	△ 6.0	△ 4.2	△ 5.2	△ 7.3	△ 5.5				
E28 電 子 部 品 ・ デ バ イ ス ・ 電 子 回 路 製 造 業	13.7	6.7	△ 18.7	46.0	54.5	△ 21.3	6.6	3.9	2.9	50.2	42.2				
E29 電 気 機 械 器 具 製 造 業	6.1	△ 4.8	1.8	2.4	4.5	3.8	5.4	7.1	12.2	7.1	7.4				
E30 情 報 通 信 機 械 器 具 製 造 業	△ 3.2	△ 3.4	△ 5.0	△ 4.5	△ 6.1	△ 6.6	△ 9.8	△ 7.8	△ 8.2	4.8	3.1				
E31 輸 送 用 機 械 器 具 製 造 業	1.2	3.4	2.2	1.6	1.7	1.5	△ 0.8	1.0	0.6	0.7	1.1				
E32,20 そ の 他 の 製 造 業 ・ な め し 革 ・ 同 製 品 ・ 毛 皮 製 造 業	7.8	7.6	19.4	16.2	11.1	9.1	10.6	11.2	1.0	△ 1.4	5.0				
I-1 卸 売 業	2.2	△ 2.5	8.4	4.8	3.7	3.1	2.7	4.4	0.7	△ 0.9	0.1				
I-2 小 売 業	6.8	△ 0.2	11.5	11.7	13.2	10.2	7.8	10.9	5.0	3.9	3.9				

賃金指数 (所定内給与)

(2015年平均=100、常用労働者5人以上)

年 月 別													業 別			
2015			2016			2017			2018			2019				
10月	11月	12月	1月	2月	3月	4月	5月	6月	7月	8月	9月	10月	11月	12月	業 別	指 数
105.5	104.4	103.6	101.6	102.8	103.8	104.1	102.1	103.9	103.9	102.5	103.4	103.9	103.5	103.4	T L	
95.9	95.1	94.3	91.4	96.8	96.7	93.5	93.5	94.4	93.5	94.0	96.5	94.4	96.0	95.6	D	
106.4	105.7	104.7	103.6	106.6	107.5	106.7	104.0	107.6	105.9	105.0	105.2	105.6	105.9	105.9	E	
89.8	88.2	90.0	95.1	95.1	95.7	101.7	97.7	96.7	102.8	96.7	96.5	96.4	97.3	98.1	F	
95.8	96.0	97.4	97.0	99.6	99.2	99.5	102.2	98.7	101.7	101.8	101.9	101.7	99.1	101.8	G	
108.6	104.2	102.7	106.7	104.0	104.9	109.7	106.4	107.2	106.4	106.8	107.7	106.6	108.7	108.0	H	
105.6	105.8	105.6	104.2	103.0	103.1	105.5	103.9	104.2	105.7	104.0	106.7	105.6	105.0	105.0	I	
112.7	109.8	109.5	102.3	104.0	101.8	107.4	101.8	100.6	104.6	100.3	103.8	102.7	98.7	100.6	J	
123.6	126.7	123.1	115.7	113.4	113.6	117.9	115.4	120.0	121.6	125.3	116.2	117.3	119.3	116.3	K	
98.2	97.8	97.2	95.9	96.2	95.8	99.8	94.7	97.0	106.0	97.0	96.0	99.3	99.0	97.9	L	
100.4	100.5	101.3	99.8	97.7	108.1	103.6	100.1	101.0	104.1	99.7	100.8	105.2	103.7	103.7	M	
106.6	109.2	107.5	105.0	102.9	109.2	109.5	109.1	111.7	111.0	108.7	107.4	113.4	112.0	114.7	N	
111.4	107.2	106.2	103.3	103.4	107.3	107.0	104.7	105.5	104.1	102.1	103.1	110.0	104.4	103.3	O	
104.6	102.5	101.6	93.0	92.6	92.5	93.8	92.2	94.1	93.1	93.4	93.7	93.7	94.0	93.5	P	
89.4	86.8	87.3	85.7	86.4	87.5	86.3	84.8	85.5	85.3	82.7	84.0	85.7	84.7	85.4	Q	
105.5	106.6	105.3	106.1	108.2	109.6	108.9	106.6	109.4	109.2	105.7	107.7	108.3	108.6	107.9	R	
115.3	116.4	114.2	110.1	108.2	105.2	111.0	108.9	105.0	109.5	108.4	107.1	109.1	107.7	108.4	E09, 10	
116.3	117.0	117.7	104.4	104.7	106.1	108.0	105.5	107.5	104.5	104.3	108.1	106.9	109.2	108.2	E11	
113.6	111.9	115.1	85.7	90.9	87.9	92.4	85.7	89.4	91.9	89.9	92.1	103.1	102.3	101.6	E12	
123.7	120.6	123.0	125.7	121.3	129.4	122.5	119.9	122.1	110.8	109.3	109.6	110.1	113.8	112.2	E13	
90.6	91.1	93.2	91.6	91.6	94.0	90.1	90.1	89.7	90.0	88.3	87.8	89.2	90.1	91.1	E14	
85.8	82.6	83.9	85.6	88.4	85.8	89.5	89.4	87.6	87.4	86.2	90.5	91.2	90.3	90.5	E15	
96.5	99.5	93.9	80.3	82.9	81.4	83.8	81.2	82.7	83.2	79.6	80.7	82.5	81.4	79.6	E16, 17	
107.2	104.0	106.5	99.6	103.2	103.7	106.1	100.2	104.2	100.9	98.6	101.7	101.4	101.5	101.6	E18	
99.7	99.9	97.1	102.2	100.5	112.1	108.1	105.4	109.4	104.6	102.9	104.1	110.2	107.6	104.4	E19	
101.9	100.7	99.9	97.8	100.8	100.3	97.6	96.9	100.1	99.9	99.0	100.1	101.5	101.0	100.2	E21	
103.5	103.7	104.0	106.2	106.5	107.6	108.5	106.7	110.5	111.5	109.1	110.1	111.2	110.5	112.5	E22	
102.9	101.7	101.5	99.9	100.9	98.5	101.9	99.8	103.0	91.4	87.6	88.2	89.7	90.8	88.8	E23	
98.9	100.2	96.7	94.9	99.1	97.8	100.1	93.8	100.6	102.2	96.6	99.5	99.4	99.8	99.4	E24	
96.8	97.6	96.7	99.6	100.1	99.8	101.4	100.9	101.7	102.7	106.6	103.3	97.9	98.6	99.1	E25	
108.4	105.9	103.7	103.3	112.9	112.4	102.3	102.5	102.3	100.7	116.5	108.7	108.4	108.8	110.7	E26	
99.4	97.0	98.7	101.2	102.7	104.5	105.6	99.4	105.2	103.2	100.7	100.2	102.0	101.1	102.0	E27	
133.2	122.7	122.2	125.3	125.7	168.2	106.9	125.6	128.0	127.2	128.1	126.9	134.3	127.0	127.7	E28	
118.1	116.2	116.0	108.0	110.7	109.1	109.4	109.1	116.2	108.0	107.4	108.8	108.9	109.7	108.5	E29	
106.4	108.7	105.9	102.7	103.0	104.1	107.3	105.5	102.3	100.5	100.4	101.6	101.2	104.5	101.0	E30	
105.9	105.7	104.5	105.6	109.3	109.4	110.3	106.4	111.8	110.2	107.0	107.6	107.8	108.8	108.7	E31	
96.8	96.2	98.8	104.0	103.0	109.3	106.7	104.2	108.8	106.4	106.5	107.0	105.2	106.6	105.9	E32, 20	
101.9	101.0	102.3	98.3	98.8	97.5	99.7	99.2	99.2	101.3	100.5	101.9	101.5	100.3	100.0	I-1	
108.0	109.2	107.4	109.4	106.1	108.4	110.5	107.3	107.8	108.3	105.6	109.9	108.4	108.3	109.7	I-2	
1.8	0.8	△ 0.3	1.2	0.3	0.7	0.5	0.3	△ 0.1	△ 0.2	△ 0.4	△ 0.8	△ 1.5	△ 0.9	△ 0.2	T L	
△ 4.0	△ 3.6	△ 3.3	△ 1.6	3.4	1.2	△ 3.9	△ 0.7	0.7	△ 0.5	△ 1.9	0.2	△ 1.6	0.9	1.4	D	
1.4	1.1	0.1	△ 0.3	1.2	1.6	0.7	1.2	1.5	0.8	1.1	△ 0.3	△ 0.8	0.2	1.1	E	
△ 5.2	△ 7.2	△ 5.3	3.8	△ 1.1	5.2	16.4	11.1	8.7	14.1	7.6	7.3	7.3	10.3	9.0	F	
△ 9.5	△ 10.7	△ 7.4	△ 0.9	2.3	0.5	△ 1.6	2.9	△ 0.4	2.6	5.3	1.8	6.2	3.2	4.5	G	
3.0	△ 1.1	△ 4.6	5.1	△ 3.0	1.5	5.9	8.7	1.9	2.0	7.6	0.6	△ 1.8	4.3	5.2	H	
2.0	0.8	0.9	△ 2.1	△ 2.7	△ 2.8	△ 0.7	△ 2.2	△ 2.4	0.3	△ 2.5	0.4	0.0	△ 0.8	△ 0.6	I	
7.0	6.1	4.7	1.6	3.5	△ 1.4	4.0	0.2	△ 0.7	△ 3.0	△ 5.9	△ 0.7	△ 8.9	△ 10.1	△ 8.1	J	
7.2	5.6	6.6	△ 10.0	△ 6.8	△ 4.9	△ 8.2	△ 4.5	△ 2.5	△ 4.5	3.6	△ 3.8	△ 5.1	△ 5.8	△ 5.5	K	
△ 0.1	△ 0.4	△ 1.1	0.8	△ 0.8	△ 0.8	4.0	0.9	3.0	9.7	1.5	△ 0.5	1.1	1.2	0.7	L	
2.8	△ 0.3	△ 4.5	2.8	△ 0.7	8.8	22.6	3.0	△ 0.4	3.2	△ 1.2	△ 0.5	4.8	3.2	2.4	M	
7.4	11.5	9.5	7.1	6.3	9.7	12.4	15.3	15.8	21.0	18.4	13.7	6.4	2.6	6.7	N	
1.9	1.5	2.1	△ 0.8	△ 3.1	△ 2.7	△ 4.7	△ 1.2	△ 2.0	△ 2.7	△ 4.3	△ 2.6	△ 1.3	△ 2.6	△ 2.7	O	
3.4	0.4	△ 2.6	1.9	△ 7.7	△ 8.9	△ 8.6	△ 9.2	△ 9.0	△ 9.8	△ 8.2	△ 9.6	△ 10.4	△ 8.3	△ 8.0	P	
△ 2.9	△ 4.1	△ 5.0	2.8	2.0	3.2	0.3	△ 1.4	△ 2.2	△ 0.9	△ 6.3	△ 3.4	△ 4.1	△ 2.4	△ 2.2	Q	
△ 1.0	1.3	△ 0.1	11.3	12.8	13.1	12.0	9.9	10.4	1.8	3.4	6.1	2.7	1.9	2.5	R	
2.9	5.6	1.1	1.4	△ 3.2	△ 4.1	3.0	1.9	△ 10.6	△ 5.0	△ 5.7	△ 7.0	△ 5.4	△ 7.5	△ 5.1	E09, 10	
8.0	11.0	10.6	△ 7.7	△ 8.5	△ 7.6	△ 5.3	△ 6.6	△ 7.2	△ 6.9	△ 9.5	△ 6.0	△ 8.1	△ 6.7	△ 8.1	E11	
4.3	2.9	7.5	△ 24.2	△ 22.4	△ 24.7	△ 22.5	△ 26.5	△ 23.1	△ 21.3	△ 21.8	△ 18.6	△ 9.2	△ 8.6	△ 11.7	E12	
3.2	1.8	3.7	△ 8.6	△ 4.7	1.0	△ 8.5	△ 4.9	△ 2.6	△ 11.2	△ 10.1	△ 10.6	△ 11.0	△ 5.6	△ 8.8	E13	
3.0	6.9	7.4	0.7	△ 3.5	△ 3.4	△ 8.2	△ 5.3	△ 8.4	4.9	0.2	△ 1.8	△ 1.5	△ 1.1	△ 2.3	E14	
10.4	4.8	4.0	5.3	5.9	△ 1.2	7.6	14.9	2.2	5.9	△ 0.7	7.0	6.3	9.3	7.9	E15	
△ 8.5	△ 5.6	△ 9.4	△ 16.1	△ 12.3	△ 13.0	△ 14.6	△ 16.8	△ 18.6	△ 11.6	△ 14.4	△ 15.7	△ 14.5	△ 18.2	△ 15.2	E16, 17	
△ 6.9	△ 10.7	△ 9.0	△ 3.1	△ 2.7	△ 2.9	△ 3.8	1.7	0.4	△ 2.4	△ 6.3	△ 5.5	△ 5.4	△ 2.4	△ 4.6	E18	
8.1	7.7	6.9	10.4	7.0	17.1	15.6	22.1	18.7	7.1	8.3	5.2	10.5	7.7	7.5	E19	
△ 2.9	△ 4.3	△ 6.1	△ 2.9	△ 2.2	△ 2.1	△ 5.1	△ 4.7	△ 1.7	△ 1.0	△ 2.5	△ 1.6	△ 0.4	0.3	0.3	E21	
△ 3.0	△ 2.4	△ 2.0	0.5	0.5	△ 0.6	0.3	3.9	5.4	7.1	7.2	6.4	7.4	6.6	8.2	E22	
1.5	8.2	6.6	1.8	2.5	1.0	4.7	3.0	2.1	△ 10.0	△ 12.3	△ 12.5	△ 12.8	△ 10.7	△ 12.5	E23	
0.5	1.8	△ 2.6	△ 1.8	△ 2.3	△ 3.6	△ 3.8	△ 1.7	△ 1.3	2.2	1.6	1.9	0.5	△ 0.4	2.8	E24	
△ 0.2	0.6	△ 0.4	3.2	1.8	1.8	3.4	3.5	3.5	6.6	11.0	7.2	1.1	1.0	2.5	E25	
△ 2.0	△ 0.1	△ 1.7	△ 4.7	4.5	7.9	△ 4.5	△ 4.3	△ 5.5	△ 6.2	10.5	1.8	0.0	2.7	6.8	E26	
△ 3.3	△ 6.0	△ 5.2	7.7	9.5	9.5	7.0	4.9	6.9	4.6	5.0	1.0	2.6	4.2	3.3	E27	
58.4	△ 0.1	△ 1.4	28.5	△ 2.0	33.4	4.8	0.5	△ 0.9	3.6	4.7	3.7	0.8	3.5	4.5	E28	(%)
6.9	7.7	6.8	△ 1.4	△ 0.6	△ 6.0	△ 4.8	△ 5.5	1.5	△ 6.2	△ 6.6	△ 7.2	△ 7.8	△ 5.6	△ 6.5	E29	
1.6	1.2	1.1	△ 2.8	△ 3.5	△ 1.8	△ 0.3	0.6	△ 2.3	△ 6.5	△ 4.7	△ 5.0	△ 4.9	△ 3.9	△ 4.6	E30	
1.8	1.4	1.2	0.7	4.0	3.2	4.0	3.5	6.3	4.8	3.5	2.2	1.8	2.9	4.0	E31	
2.5	5.4	4.9	3.1	1.0	7.9	6.3	6.2	5.6	12.1	13.4	10.7	8.7	10.8	7.2	E32, 20	
1.6	△ 2.2	0.7	△ 5.1	△ 4.4	△ 5.1	△ 3.0	△ 4.0	△ 4.1	△ 1.2	△ 1						

第9表 産業大中分類別

指	業	2020年 平均	2021年 平均	2020年								
				2020年			2021年			2022年		
				1月	2月	3月	4月	5月	6月	7月	8月	9月
数	T L 調査 産 業 計	101.8	101.8	98.6	101.1	101.7	102.1	100.2	102.2	102.6	101.0	102.5
	D 建設 設 業	85.0	86.7	82.0	83.5	86.3	85.3	87.4	84.4	84.7	86.5	84.5
	E 製 造 業	102.8	105.5	101.4	102.4	103.0	102.9	100.1	103.1	103.2	102.0	103.9
	F 電 気 ・ ガ ス ・ 熱 供 給 ・ 水 道 業	92.5	98.3	94.9	100.1	94.3	90.0	90.6	91.8	91.5	91.4	91.5
	G 情 報 通 信 業	94.8	90.7	94.6	94.0	94.5	97.0	95.0	94.8	95.6	93.9	98.2
	H 運 輸 業 , 郵 便 業	103.7	108.8	103.3	107.7	103.1	103.2	97.9	105.7	103.8	98.3	107.1
	I 卸 売 業 , 小 売 業	101.2	102.0	103.1	103.3	102.3	102.7	101.3	100.4	100.5	100.9	99.4
	J 金 融 業 , 保 険 業	102.5	96.3	100.3	99.9	104.2	103.7	102.6	102.4	102.8	101.9	101.2
	K 不 動 産 業 , 物 品 賃 貸 業	105.6	104.2	100.4	104.9	103.6	104.6	107.6	107.0	107.2	106.7	104.2
	L 学 術 研 究 , 専 門 ・ 技 術 サ ー ビ ス 業	104.4	98.6	104.4	107.6	106.1	105.9	102.7	102.9	105.2	104.1	103.3
	M 宿 泊 業 , 飲 食 サ ー ビ ス 業	100.3	98.4	104.6	97.8	94.5	73.3	95.2	103.1	103.2	105.0	106.9
	N 生 活 関 連 サ ー ビ ス 業 , 娯 楽 業	91.3	114.7	84.7	84.2	84.3	83.9	78.7	83.6	85.1	86.7	87.3
	O 教 育 , 学 習 支 援 業	111.5	108.4	104.9	106.0	112.2	114.9	110.5	112.5	112.0	111.6	111.7
	P 医 療 , 福 祉 社 会 業	102.6	90.6	90.1	101.4	103.3	105.2	103.5	104.5	103.3	101.9	104.3
	Q 複 合 サ ー ビ ス 事 業	74.2	74.2	72.2	71.8	72.5	73.9	73.4	74.6	75.0	76.0	74.3
	R サ ー ビ ス 業 (他 に 分 類 さ れ な い も の)	107.7	112.7	103.4	106.2	106.2	104.1	105.6	106.9	115.3	105.9	107.0
	E09,10 食 料 品 製 造 業 ・ 飲 料 ・ た ば こ ・ 飼 料 製 造 業	116.7	110.5	112.8	113.5	113.5	110.8	110.5	120.4	118.1	117.3	120.9
	E11 織 維 工 業	90.9	105.9	88.7	90.5	90.7	88.6	88.2	91.3	91.5	90.9	91.0
	E12 木 材 ・ 木 製 品 製 造 業 (家 具 を 除 く)	90.0	90.9	86.6	90.6	90.6	92.3	88.1	91.1	91.5	88.8	88.6
	E13 家 具 ・ 装 備 品 製 造 業	109.2	108.2	109.4	109.1	109.2	117.0	107.0	105.4	109.1	107.6	109.3
E14 パ ル プ ・ 紙 ・ 紙 加 工 品 製 造 業	84.2	84.3	81.5	80.4	83.6	84.4	84.3	83.9	80.7	85.5	85.5	
E15 印 刷 ・ 同 関 連 業	75.0	78.8	72.6	74.8	76.2	76.6	66.2	76.7	74.1	75.1	76.8	
E16,17 化 学 工 業 ・ 石 油 製 品 ・ 石 炭 製 品 製 造 業	88.2	83.2	86.3	84.9	83.6	90.2	86.3	94.7	88.5	87.4	87.9	
E18 プ ラ ス チ ッ ク 製 品 製 造 業	98.7	97.5	99.6	99.4	99.6	103.1	90.2	95.9	97.5	98.7	100.6	
E19 ゴ ム 製 品 製 造 業	88.5	99.7	88.3	88.9	91.4	89.2	81.9	87.7	89.6	84.9	90.7	
E21 窯 業 ・ 土 石 製 品 製 造 業	97.7	98.3	95.2	97.7	97.2	97.5	97.2	96.4	97.0	98.8	99.4	
E22 鉄 鋼 製 造 業	105.8	112.3	107.1	106.8	109.3	109.2	104.1	105.6	105.1	103.9	104.5	
E23 非 鉄 金 属 製 造 業	85.8	86.1	86.6	87.2	85.8	87.3	81.4	85.6	86.8	84.7	86.7	
E24 金 属 製 品 製 造 業	92.8	93.8	87.8	93.2	92.0	93.4	87.9	93.8	95.3	90.8	95.0	
E25 は ん 用 機 械 器 具 製 造 業	97.1	102.2	95.1	96.5	96.8	97.2	96.7	97.2	97.0	97.0	97.2	
E26 生 産 用 機 械 器 具 製 造 業	103.6	110.5	105.5	103.9	99.2	99.5	104.6	105.2	105.6	104.2	104.9	
E27 業 務 用 機 械 器 具 製 造 業	88.9	95.9	85.8	84.7	87.6	90.1	87.6	90.1	90.7	87.6	90.5	
E28 電 子 部 品 ・ デ バ イ ス ・ 電 子 回 路 製 造 業	125.0	135.5	99.2	130.4	128.3	103.8	127.2	131.4	128.4	127.2	127.8	
E29 電 気 機 械 器 具 製 造 業	116.0	109.3	111.5	113.6	117.7	115.7	116.3	115.1	115.6	115.9	117.9	
E30 情 報 通 信 機 械 器 具 製 造 業	105.5	103.4	104.8	105.9	105.2	106.7	104.1	103.9	106.7	104.4	106.2	
E31 輸 送 用 機 械 器 具 製 造 業	104.2	108.6	103.8	104.1	105.0	105.0	101.7	104.3	104.5	102.9	104.8	
E32,20 そ の 他 の 製 造 業 ・ な め し 革 ・ 同 製 品 ・ 毛 皮 製 造 業	86.4	98.9	84.7	85.1	86.2	86.7	82.8	89.5	87.3	84.9	87.6	
I-1 卸 売 業	90.5	89.4	91.9	91.2	89.7	90.5	90.0	89.9	90.9	90.5	90.3	
I-2 小 売 業	111.6	116.5	114.2	115.3	115.2	114.8	111.6	110.1	109.5	111.4	108.0	
対 前 年 同 月 比	T L 調査 産 業 計	△ 0.3	0.0	△ 2.2	0.0	△ 0.8	△ 1.4	△ 2.0	△ 0.1	0.3	△ 0.6	1.1
	D 建設 設 業	△ 8.6	2.0	△ 9.5	△ 10.5	△ 7.0	△ 12.2	△ 4.7	△ 12.9	△ 9.8	△ 5.2	△ 2.5
	E 製 造 業	0.3	2.6	△ 0.4	0.6	0.7	△ 0.6	△ 2.2	0.5	0.4	0.9	1.7
	F 電 気 ・ ガ ス ・ 熱 供 給 ・ 水 道 業	△ 6.1	6.3	△ 4.5	0.7	△ 4.9	△ 7.0	△ 6.9	△ 6.4	△ 6.7	△ 7.3	△ 7.2
	G 情 報 通 信 業	△ 6.6	△ 4.3	△ 6.4	△ 6.2	△ 6.3	△ 3.9	△ 4.9	△ 9.7	△ 6.7	△ 7.9	△ 3.4
	H 運 輸 業 , 郵 便 業	△ 3.4	4.9	△ 4.7	2.8	△ 1.9	△ 4.7	△ 7.9	△ 1.5	△ 5.9	△ 8.0	△ 2.3
	I 卸 売 業 , 小 売 業	0.2	0.8	3.1	2.8	0.5	△ 0.9	△ 2.0	△ 0.2	0.4	△ 1.3	△ 0.9
	J 金 融 業 , 保 険 業	△ 0.4	△ 6.0	△ 0.5	△ 2.1	△ 1.6	0.6	△ 1.3	0.3	1.3	△ 0.3	△ 0.7
	K 不 動 産 業 , 物 品 賃 貸 業	△ 2.4	△ 1.3	△ 5.6	△ 0.5	△ 2.3	△ 4.5	0.0	6.3	1.8	△ 3.6	△ 7.7
	L 学 術 研 究 , 専 門 ・ 技 術 サ ー ビ ス 業	3.0	△ 5.6	3.5	8.2	2.7	0.7	2.2	2.1	3.5	2.4	2.5
	M 宿 泊 業 , 飲 食 サ ー ビ ス 業	2.3	△ 1.9	7.5	4.9	△ 3.1	△ 25.9	△ 4.4	2.5	4.2	6.2	12.5
	N 生 活 関 連 サ ー ビ ス 業 , 娯 楽 業	11.9	25.6	△ 4.1	△ 1.9	1.3	△ 2.8	△ 3.7	4.0	7.0	7.6	10.9
	O 教 育 , 学 習 支 援 業	2.7	△ 2.8	△ 1.9	△ 4.2	△ 2.5	△ 0.5	0.3	4.5	7.9	7.5	6.4
	P 医 療 , 福 祉 社 会 業	△ 0.4	△ 11.7	△ 10.8	1.7	1.1	3.2	2.0	0.4	△ 0.9	△ 2.4	0.8
	Q 複 合 サ ー ビ ス 事 業	△ 7.8	0.0	△ 10.0	△ 9.2	△ 7.1	△ 10.7	△ 9.9	△ 8.8	△ 13.6	△ 6.1	△ 7.4
	R サ ー ビ ス 業 (他 に 分 類 さ れ な い も の)	△ 0.8	4.6	2.4	△ 2.2	△ 5.0	△ 5.3	△ 4.2	1.0	4.8	△ 3.6	△ 0.2
	E09,10 食 料 品 製 造 業 ・ 飲 料 ・ た ば こ ・ 飼 料 製 造 業	2.7	△ 5.3	5.1	3.3	3.2	△ 3.1	△ 7.0	9.6	3.9	2.7	4.8
	E11 織 維 工 業	8.0	16.5	10.2	12.6	9.9	7.3	6.4	8.3	3.9	9.5	8.2
	E12 木 材 ・ 木 製 品 製 造 業 (家 具 を 除 く)	4.3	1.0	14.1	12.5	6.0	△ 0.5	4.4	1.4	5.3	3.5	△ 0.2
	E13 家 具 ・ 装 備 品 製 造 業	△ 3.3	△ 0.9	0.1	△ 1.4	△ 4.2	1.3	△ 9.0	△ 8.4	△ 4.9	△ 5.5	△ 1.6
E14 パ ル プ ・ 紙 ・ 紙 加 工 品 製 造 業	2.4	0.1	0.4	△ 1.2	5.4	2.1	0.6	△ 2.4	△ 2.8	4.0	7.7	
E15 印 刷 ・ 同 関 連 業	4.9	5.1	△ 12.5	7.3	11.6	9.0	△ 4.3	10.0	2.6	7.3	8.3	
E16,17 化 学 工 業 ・ 石 油 製 品 ・ 石 炭 製 品 製 造 業	△ 11.1	△ 5.7	△ 25.3	△ 10.9	△ 11.9	△ 12.3	△ 17.1	△ 1.4	△ 10.2	△ 8.7	△ 10.5	
E18 プ ラ ス チ ッ ク 製 品 製 造 業	△ 4.8	△ 1.2	△ 1.7	△ 3.8	△ 2.2	0.0	△ 7.0	△ 3.0	△ 2.0	△ 4.3	△ 3.2	
E19 ゴ ム 製 品 製 造 業	1.7	12.7	4.1	0.2	7.5	△ 2.7	△ 5.6	0.1	0.1	1.8	4.0	
E21 窯 業 ・ 土 石 製 品 製 造 業	△ 5.4	0.6	△ 6.1	△ 4.4	△ 6.0	△ 6.2	△ 7.8	△ 6.3	△ 7.4	△ 4.1	△ 3.7	
E22 鉄 鋼 製 造 業	△ 1.5	6.1	0.0	△ 0.3	2.5	0.7	△ 3.5	△ 1.5	△ 2.8	△ 2.7	△ 2.8	
E23 非 鉄 金 属 製 造 業	△ 2.6	0.3	0.1	△ 0.3	△ 1.9	△ 2.5	△ 5.9	△ 0.1	△ 3.7	△ 1.1	△ 4.5	
E24 金 属 製 品 製 造 業	△ 0.3	1.1	△ 2.7	1.1	0.3	△ 0.1	△ 3.7	1.0	1.2	△ 1.0	2.4	
E25 は ん 用 機 械 器 具 製 造 業	2.2	5.3	1.9	1.9	1.6	2.4	1.8	1.6	1.7	2.6	1.8	
E26 生 産 用 機 械 器 具 製 造 業	2.8	6.7	2.5	0.8	△ 3.1	4.5	5.1	1.3	5.5	4.0	5.5	
E27 業 務 用 機 械 器 具 製 造 業	△ 9.8	7.9	△ 11.5	△ 15.0	△ 12.7	△ 9.4	△ 10.3	△ 9.5	△ 9.5	△ 10.0	△ 8.2	
E28 電 子 部 品 ・ デ バ イ ス ・ 電 子 回 路 製 造 業	14.2	8.4	△ 19.9	52.0	59.2	△ 22.9	4.8	2.2	3.1	50.4	46.6	
E29 電 気 機 械 器 具 製 造 業	5.1	△ 5.8	0.9	2.6	3.4	1.8	3.4	4.8	9.6	5.8	7.6	
E30 情 報 通 信 機 械 器 具 製 造 業	△ 3.2	△ 2.0	△ 5.1	△ 4.4	△ 6.1	△ 6.6	△ 9.8	△ 7.7	△ 8.2	4.8	3.1	
E31 輸 送 用 機 械 器 具 製 造 業	0.9	4.2	1.6	1.1	1.2	0.9	△ 1.3	0.6	0.4	0.7	1.3	
E32,20 そ の 他 の 製 造 業 ・ な め し 革 ・ 同 製 品 ・ 毛 皮 製 造 業	5.6	14.5	10.9	7.7	5.5	5.7	1.6	6.5	2.9	0.0	7.0	
I-1 卸 売 業	△ 1.4	△ 1.2	1.4	0.3	△ 4.0	△ 4.0	△ 3.1	△ 0.6	△ 0.2	△ 2.4	△ 0.8	
I-2 小 売 業	2.1	4.4	3.5	3.8	4.6	2.5	△ 1.0	0.4	2.0	0.9	△ 0.5	

賃金指数 (所定内給与)

(2015年平均=100、常用労働者30人以上)

年													月		別	業																														
0												1	2	0			2																													
10月			11月			12月			1月			2月			3月			4月			5月			6月			7月			8月			9月			10月			11月			12月			指	数
104.0	102.9	102.4	100.1	101.5	102.9	102.9	100.5	102.5	101.8	100.9	101.8	102.2	102.3	101.8	T L																															
85.0	84.4	85.9	84.9	92.7	89.6	85.4	85.2	86.1	84.6	86.3	87.1	85.3	86.5	86.7	D																															
104.6	104.0	103.2	103.1	106.1	107.0	106.1	103.5	107.2	105.9	104.8	105.4	105.6	106.0	105.8	E																															
91.4	90.8	91.7	96.7	96.7	97.3	98.5	99.0	97.8	99.6	98.4	98.3	98.1	99.3	100.2	F																															
94.5	92.2	93.3	92.1	93.8	91.2	92.1	90.9	90.6	89.9	90.0	89.8	89.2	89.1	89.3	G																															
108.7	103.8	101.3	108.2	104.4	106.5	112.0	106.8	108.0	109.8	109.4	109.4	110.0	110.7	110.2	H																															
100.1	99.9	100.3	99.9	98.8	100.6	102.8	102.9	102.1	101.3	102.5	104.8	102.9	103.0	102.2	I																															
104.8	101.9	104.4	93.3	93.9	98.3	101.5	94.3	94.4	98.1	95.1	98.5	97.0	95.9	95.3	J																															
105.9	108.9	106.2	105.6	105.1	104.2	105.5	104.0	105.1	107.6	102.0	100.6	103.7	102.8	104.2	K																															
105.3	102.9	102.8	96.7	96.7	97.8	103.2	98.1	97.7	99.2	96.0	95.5	101.8	100.1	100.3	L																															
107.0	107.4	106.0	97.4	96.5	105.0	100.2	98.1	100.5	98.6	94.0	95.6	98.8	97.7	98.4	M																															
108.4	113.3	115.2	111.8	106.9	116.8	113.4	111.4	111.3	112.8	114.8	117.4	117.5	122.2	119.7	N																															
116.7	112.7	112.1	107.0	107.4	112.1	111.7	108.9	109.1	107.6	104.6	106.2	111.6	107.8	106.5	O																															
105.2	104.5	104.3	91.6	90.8	91.9	90.9	89.2	91.6	90.4	90.1	91.2	90.3	90.2	89.4	P																															
77.4	74.1	75.5	75.2	75.0	75.7	73.0	73.8	73.6	73.9	70.7	74.4	74.6	74.7	75.7	Q																															
110.4	110.9	110.2	107.9	111.6	113.2	115.4	110.6	114.5	115.1	111.2	112.3	113.0	114.6	113.1	R																															
120.4	120.4	121.9	112.2	108.7	106.0	114.2	112.3	109.0	110.9	110.2	108.7	111.5	110.8	111.6	E09,10																															
92.5	93.7	93.5	104.2	106.0	107.4	109.4	105.1	105.8	103.7	103.5	106.8	105.2	107.1	106.0	E11																															
89.9	91.0	91.2	88.1	91.0	89.1	93.1	90.1	91.6	90.6	88.7	91.5	92.8	91.4	93.3	E12																															
109.5	108.6	109.0	106.9	107.7	110.7	109.8	106.5	108.2	107.4	106.8	107.8	108.1	108.9	109.3	E13																															
85.9	86.8	87.3	87.2	86.8	88.1	83.8	84.9	83.1	83.8	81.9	81.3	82.7	83.6	84.6	E14																															
77.5	76.2	76.7	77.3	78.8	77.4	79.0	76.8	77.5	78.8	78.0	79.8	81.0	80.5	81.1	E15																															
91.0	89.9	87.6	81.5	83.8	81.9	84.4	81.7	83.1	85.3	82.9	83.0	85.1	83.3	81.8	E16,17																															
100.7	99.5	99.4	96.4	97.9	98.4	100.5	94.7	98.2	96.1	95.6	98.1	98.1	97.6	98.1	E18																															
91.1	90.7	87.5	98.2	96.5	107.7	97.4	94.4	99.1	100.4	98.8	100.0	99.9	103.3	100.2	E19																															
99.1	98.0	98.9	98.4	98.1	98.4	97.3	96.5	100.6	99.1	97.3	98.1	98.8	99.2	98.1	E21																															
104.6	105.0	104.7	108.4	108.3	109.9	110.5	108.8	112.8	115.8	113.1	113.9	115.4	114.3	116.1	E22																															
86.6	85.4	85.0	83.4	84.5	82.3	86.9	84.5	88.3	88.7	85.7	87.0	86.8	88.8	86.6	E23																															
95.0	95.4	94.5	90.3	92.7	92.2	94.8	91.6	96.5	96.9	91.1	96.5	95.1	93.8	93.5	E24																															
97.6	98.8	97.6	102.7	101.8	102.5	103.4	103.5	103.5	103.9	108.0	103.5	97.2	98.0	98.6	E25																															
105.5	104.5	100.9	102.7	116.2	115.7	104.6	104.5	105.7	102.7	114.9	114.7	114.7	115.4	114.4	E26																															
91.5	89.5	90.7	92.3	94.3	96.1	97.5	90.3	96.3	99.2	96.4	95.9	97.8	96.8	97.6	E27																															
140.0	128.2	127.6	131.1	131.5	177.6	114.9	131.4	134.0	133.0	133.7	132.5	140.5	132.7	133.2	E28																															
119.2	117.0	116.6	107.1	110.1	108.0	108.3	108.2	116.2	108.5	107.9	109.2	109.4	110.2	109.0	E29																															
105.5	107.8	105.0	101.9	102.1	103.2	106.5	104.7	101.5	102.3	102.3	103.6	103.1	106.8	102.4	E30																															
105.4	105.2	104.1	105.6	109.6	109.6	110.4	106.6	111.7	110.2	107.1	107.7	107.6	108.7	108.7	E31																															
88.2	87.2	86.4	96.1	96.0	99.6	98.7	97.1	101.2	99.5	100.3	100.3	98.5	99.3	100.1	E32,20																															
90.3	89.6	90.9	89.0	88.5	88.5	89.3	89.9	89.6	89.6	88.8	91.4	89.8	89.6	88.7	I-1																															
109.5	110.0	109.3	111.9	109.7	114.1	118.4	117.7	116.0	114.0	118.4	120.5	118.8	119.5	118.8	I-2																															
1.7	0.5	0.0	1.5	0.4	1.2	0.8	0.3	0.3	△ 0.8	△ 0.1	△ 0.7	△ 1.7	△ 0.6	△ 0.6	T L																															
△ 11.6	△ 9.8	△ 6.9	3.5	11.0	3.8	0.1	△ 2.5	2.0	△ 0.1	△ 0.2	3.1	0.4	2.5	0.9	D																															
1.7	1.0	0.2	1.7	3.6	3.9	3.1	3.4	4.0	2.6	2.7	1.4	1.0	1.9	2.5	E																															
△ 7.2	△ 8.1	△ 7.3	1.9	△ 3.4	3.2	9.4	9.3	6.5	8.9	7.7	7.4	7.3	9.4	9.3	F																															
△ 6.7	△ 9.5	△ 7.7	△ 2.6	△ 0.2	△ 3.5	△ 5.1	△ 4.3	△ 4.4	△ 6.0	△ 4.2	△ 8.6	△ 5.6	△ 3.4	△ 4.3	G																															
1.9	△ 2.1	△ 6.5	4.7	△ 3.1	3.3	8.5	9.1	2.2	5.8	11.3	2.1	1.2	6.6	8.8	H																															
1.3	△ 1.0	0.5	△ 3.1	△ 4.4	△ 1.7	0.1	1.6	1.7	0.8	1.6	5.4	2.8	3.1	1.9	I																															
△ 0.7	△ 0.2	0.2	△ 7.0	△ 6.0	△ 5.7	△ 2.1	△ 8.1	△ 7.8	△ 4.6	△ 6.7	△ 2.7	△ 7.4	△ 5.9	△ 8.7	J																															
△ 4.3	△ 4.1	△ 3.3	5.2	0.2	0.6	0.9	△ 3.3	△ 1.8	0.4	△ 4.4	△ 3.5	△ 2.1	△ 5.6	△ 1.9	K																															
2.3	3.2	2.4	△ 7.4	△ 10.1	△ 7.8	△ 2.5	△ 4.5	△ 5.1	△ 5.7	△ 7.8	△ 7.6	△ 3.3	△ 2.7	△ 2.4	L																															
11.7	7.8	5.2	△ 6.9	△ 1.3	11.1	36.7	3.0	△ 2.5	△ 4.5	△ 10.5	△ 10.6	△ 7.7	△ 9.0	△ 7.2	M																															
40.1	43.8	45.8	32.0	27.0	38.6	35.2	41.6	33.1	32.5	32.4	34.5	8.4	7.9	3.9	N																															
5.0	4.3	6.4	2.0	1.3	△ 0.1	△ 2.8	△ 1.4	△ 3.0	△ 3.9	△ 6.3	△ 4.9	△ 4.4	△ 4.3	△ 5.0	O																															
2.9	0.1	△ 2.2	1.7	△ 10.5	△ 11.0	△ 13.6	△ 13.8	△ 12.3	△ 12.5	△ 11.6	△ 12.6	△ 14.2	△ 13.7	△ 14.3	P																															
△ 1.5	△ 4.4	△ 3.2	4.2	4.5	4.4	△ 1.2	0.5	△ 1.3	△ 1.5	△ 7.0	0.1	△ 3.6	0.8	0.3	Q																															
△ 0.7	1.6	1.3	4.4	5.1	6.6	10.9	4.7	7.1	△ 0.2	5.0	5.0	2.4	3.3	2.6	R																															
4.2	3.8	3.7	△ 0.5	△ 4.2	△ 6.6	3.1	1.6	△ 9.5	△ 6.1	△ 6.1	△ 10.1	△ 7.4	△ 8.0	△ 8.4	E09,10																															
4.4	9.6	7.6	17.5	17.1	18.4	23.5	19.2	15.9	13.3	13.9	17.4	13.7	14.3	13.4	E11																															
0.2	5.2	2.9	1.7	0.4	△ 1.7	0.9	2.3	0.5	△ 1.0	△ 0.1	3.3	3.2	0.4	2.3	E12																															
△ 1.9	△ 1.5	△ 1.3	△ 2.3	△ 1.3	1.4	△ 6.2	△ 0.5	2.7	△ 1.6	△ 0.7	△ 1.4	△ 1.3	0.3	0.3	E13																															
7.5	3.6	3.8	7.0	8.0	5.4	△ 0.7	0.7	△ 1.0	3.8	△ 4.2	△ 4.9	△ 3.7	△ 3.7	△ 3.1	E14																															
9.9	7.9	4.2	6.5	5.3	1.6	3.1	16.0	1.0	6.3	3.9	4.5	5.6	5.7	5.7	E15																															
△ 6.9	△ 6.9	△ 8.2	△ 5.6	△ 1.3	△ 2.0	△ 6.4	△ 5.3	△ 12.2	△ 3.6	△ 5.1	△ 5.6	△ 6.5	△ 7.3	△ 6.6	E16,17																															
△ 8.9	△ 9.7	△ 11.3	△ 3.2	△ 1.5	△ 1.2	△ 2.5	5.0	2.4	△ 1.4	△ 3.1	△ 2.5	△ 2.6	△ 1.9	△ 1.3	E18																															
4.7	3.8	2.7	11.2	8.5	17.8	9.2	15.3	13.0	12.1	16.4	10.3	9.7	13.9	14.5	E19																															
△ 3.6	△ 5.6	△ 3.8	3.4	0.4	1.2	△ 0.2	△ 0.7	4.4	2.2	△ 1.5	△ 1.3	△ 0.3	1.2	△ 0.8	E21																															
△ 2.9	△ 2.1	△ 2.1	1.2	1.4	0.5	1.2	4.5	6.8	10.2	8.9	9.0	10.3	8.9	10.9	E22																															
△ 2.0	△ 3.4	△ 5.9	△ 3.7	△ 3.1	△ 4.1	△ 0.5	3.8	3.2	2.2	1.2	0.3	0.2	4.0	1.9	E23																															
1.5	1.2	△ 4.5	2.8	△ 0.5	0.2	1.5	4.2	2.9	1.7	0.3	1.6	0.1	△ 1.7	△ 1.1	E24																															
2.5	3.9	2.6	8.0	5.5	5.9	6.4	7.0	6.5	7.1	11.3	6.5	△ 0.4	△ 0.8	1.0	E25																															
2.0	5.2	1.2	△ 2.7	11.8	16.6	5.1	△ 0.1	0.5	△ 2.7	10.3	9.3	8.7	10.4	13.4	E26																															
△ 5.5	△ 8.5	△ 8.2	7.6	11.3	9.7	8.2	3.1	6.9	9.4	10.0	6.0	6.9	8.2	7.6	E27																															
62.4	0.6	△ 0.9	32.2	0.8	38.4	10.7	3.3	2.0	3.6	5.1	3.7	0.4	3.5	4.4	E28																															
6.9	7.6	6.7	△ 3.9	△ 3.1	△ 8.2	△ 6.4	△ 7.0	1.0	△ 6.1	△ 6.9	△ 7.4	△ 8.2	△ 5.8	△ 6.5	E29																															
1.6	1.2	1.1	△ 2.8	△ 3.6	△ 1.9	△ 0.2	0.6	△ 2.3	△ 4.1	△ 2.0	△ 2.4	△ 2.3	△ 0.9	△ 2.5	E30																															
2.0	1.6	1.5	1.7	5.3	4.4	5.1	4.8	7.1	5.5	4.1	2.8	2.1	3.3	4.4	E31																															
7.7	6.6	5.2	13.5	12.8	15.5	13.8	17.3	13.1	14.0	18.1	14.5	11.7	13.9	15.9	E3																															

第10表 産業大分類別

指 数	産 業	2020年 平均	2021年 平均	2020年								
				1 月			2 月			3 月		
				1 月	2 月	3 月	4 月	5 月	6 月	7 月	8 月	9 月
指 数	T L 調 査 産 業 計	94.3	94.7	90.6	95.1	96.5	96.2	82.5	93.8	98.9	87.9	95.8
	D 建 設 業	96.0	94.8	90.0	98.3	98.5	100.2	86.2	99.3	99.8	88.8	97.4
	E 製 造 業	93.2	94.0	90.5	99.0	99.9	97.4	75.0	87.4	96.3	83.4	95.7
	F 電 気 ・ ガ ス ・ 熱 供 給 ・ 水 道 業	98.7	100.8	96.9	92.1	92.2	101.6	100.2	94.2	108.6	100.8	94.4
	G 情 報 通 信 業	91.8	94.5	87.6	87.0	94.4	96.1	83.7	96.1	97.6	83.7	93.5
	H 運 輸 業 , 郵 便 業	100.4	98.5	95.8	100.8	104.8	102.3	89.1	100.5	104.9	90.9	101.8
	I 卸 売 業 , 小 売 業	95.9	95.8	93.8	96.5	97.7	98.0	87.5	97.3	99.7	93.1	95.3
	J 金 融 業 , 保 険 業	94.5	94.0	92.7	86.7	93.8	94.3	87.2	96.4	103.3	94.0	92.3
	K 不 動 産 業 , 物 品 賃 貸 業	108.0	100.1	103.0	109.6	112.2	109.1	93.4	100.9	112.2	104.6	111.1
	L 学 術 研 究 , 専 門 ・ 技 術 サ ー ビ ス 業	96.6	96.1	90.7	96.8	101.2	101.0	82.6	101.2	103.4	87.1	100.6
	M 宿 泊 業 , 飲 食 サ ー ビ ス 業	81.5	84.6	89.7	83.7	82.4	67.1	66.3	77.0	85.7	85.4	83.6
	N 生 活 関 連 サ ー ビ ス 業 , 娯 楽 業	82.1	84.9	85.3	88.0	88.9	86.0	67.8	80.9	76.9	75.1	77.8
	O 教 育 , 学 習 支 援 業	104.1	103.6	100.6	104.1	93.7	103.5	93.1	124.0	116.7	76.5	109.5
	P 医 療 , 福 祉 業	96.5	95.1	87.1	91.6	94.9	102.4	92.8	97.7	102.0	96.7	98.2
	Q 複 合 サ ー ビ ス 事 業	90.1	91.6	88.4	80.7	92.5	91.0	80.3	92.1	93.4	87.8	86.4
	R サ ー ビ ス 業 (他 に 分 類 さ れ な い も の)	88.5	93.0	83.7	87.1	87.6	83.1	78.7	83.2	94.8	87.7	88.9
	E09,10 食 料 品 製 造 業 , 飲 料 ・ た ば こ ・ 飼 料 製 造 業	98.6	99.4	100.4	106.7	102.1	102.5	77.8	92.3	101.4	94.6	96.7
	E11 織 維 工 業	88.8	91.5	86.0	98.0	95.8	95.8	65.5	82.0	87.7	78.7	93.1
	E12 木 材 ・ 木 製 品 製 造 業 (家 具 を 除 く)	103.0	88.6	91.5	112.0	101.4	114.1	92.6	105.0	103.7	90.1	106.4
	E13 家 具 ・ 装 備 品 製 造 業	99.7	97.4	89.3	103.5	104.4	97.3	67.6	86.3	114.5	85.9	114.5
	E14 パ ル プ ・ 紙 ・ 紙 加 工 品 製 造 業	93.4	90.6	82.5	101.3	98.9	106.3	78.7	96.7	88.3	82.2	93.9
	E15 印 刷 ・ 同 関 連 業	93.1	94.6	87.6	103.0	103.7	98.9	77.7	86.4	86.4	84.3	94.3
	E16,17 化 学 工 業 , 石 油 製 品 ・ 石 炭 製 品 製 造 業	93.8	93.2	92.4	93.0	93.3	94.4	91.6	89.5	100.5	89.1	92.1
	E18 プ ラ ス チ ッ ク 製 品 製 造 業	93.5	93.5	88.7	99.1	100.6	103.4	68.1	92.6	97.3	79.6	101.1
	E19 ゴ ム 製 品 製 造 業	96.1	98.2	95.1	99.8	106.6	91.8	66.9	89.8	100.1	80.7	107.5
	E21 窯 業 ・ 土 石 製 品 製 造 業	92.0	93.1	88.2	98.0	98.6	97.4	82.2	89.9	89.4	82.6	90.7
	E22 鉄 鋼 製 造 業	90.7	95.3	92.1	98.9	99.0	96.8	77.7	82.8	87.9	80.7	89.9
	E23 非 鉄 金 属 製 造 業	100.2	102.8	96.4	107.3	105.7	100.9	69.1	96.9	102.2	87.5	109.4
E24 金 属 製 品 製 造 業	87.2	87.2	79.1	93.8	93.0	92.8	70.9	86.6	88.2	75.0	92.2	
E25 は ん 用 機 械 器 具 製 造 業	93.1	94.6	86.8	100.3	97.7	100.9	77.0	93.1	96.4	80.0	96.1	
E26 生 産 用 機 械 器 具 製 造 業	88.0	87.2	82.1	96.1	94.2	94.3	76.2	90.8	92.4	76.9	88.6	
E27 生 産 用 機 械 器 具 製 造 業	94.6	95.9	90.0	97.4	100.9	101.7	86.6	94.5	98.1	84.6	92.5	
E28 電 子 部 品 ・ デ バ イ ス ・ 電 子 回 路 製 造 業	97.2	93.2	88.6	105.9	96.8	104.1	79.8	100.7	103.7	87.5	102.9	
E29 電 気 機 械 器 具 製 造 業	95.7	96.6	92.3	100.7	99.6	101.2	77.4	97.7	102.5	81.0	99.3	
E30 情 報 通 信 機 械 器 具 製 造 業	94.9	97.2	94.6	93.9	95.3	100.5	85.9	93.6	102.5	87.9	94.4	
E31 輸 送 用 機 械 器 具 製 造 業	93.6	95.3	93.4	97.7	102.3	95.5	73.9	80.9	97.7	85.6	95.8	
E32,20 そ の 他 の 製 造 業 , な め し 革 ・ 同 製 品 ・ 毛 皮 製 造 業	87.2	86.0	83.4	99.5	96.0	90.9	74.5	91.2	89.3	73.8	87.3	
I-1 卸 売 業	95.9	95.5	92.7	96.9	98.2	100.5	85.3	97.2	101.0	88.0	96.1	
I-2 小 売 業	95.4	95.4	94.3	95.9	96.8	95.4	88.6	96.7	98.1	96.8	94.1	
対 前 年 同 月 比 (%)	T L 調 査 産 業 計	△ 2.4	0.4	1.2	△ 1.6	△ 0.8	△ 3.3	△ 12.0	△ 5.0	△ 1.9	△ 4.2	△ 1.0
	D 建 設 業	△ 3.1	△ 1.3	△ 0.9	△ 2.2	△ 2.5	△ 2.0	△ 7.2	△ 2.8	△ 4.2	△ 5.3	△ 1.7
	E 製 造 業	△ 4.3	0.9	2.8	△ 0.9	0.5	△ 3.7	△ 19.0	△ 12.2	△ 6.6	△ 7.0	△ 3.5
	F 電 気 ・ ガ ス ・ 熱 供 給 ・ 水 道 業	0.8	2.1	0.0	△ 3.0	△ 4.8	6.5	△ 0.5	△ 3.9	9.7	△ 2.6	2.8
	G 情 報 通 信 業	△ 1.2	2.9	△ 0.3	△ 3.7	△ 1.6	1.4	△ 7.6	1.3	△ 3.7	△ 3.3	1.7
	H 運 輸 業 , 郵 便 業	△ 0.3	△ 1.9	2.7	△ 1.1	4.3	△ 1.3	△ 7.7	△ 2.9	△ 0.6	△ 5.2	△ 0.1
	I 卸 売 業 , 小 売 業	△ 0.9	△ 0.1	7.2	1.5	3.2	△ 0.1	△ 6.7	△ 1.3	0.5	△ 3.3	△ 3.0
	J 金 融 業 , 保 険 業	△ 2.0	△ 0.5	0.0	△ 6.6	△ 1.8	△ 4.3	△ 10.0	△ 0.7	2.5	△ 5.8	0.7
	K 不 動 産 業 , 物 品 賃 貸 業	3.3	△ 7.3	1.7	6.3	3.6	1.6	△ 6.1	△ 1.8	3.0	△ 0.6	7.7
	L 学 術 研 究 , 専 門 ・ 技 術 サ ー ビ ス 業	△ 3.1	△ 0.5	1.8	△ 6.5	△ 1.5	△ 1.4	△ 12.6	△ 2.8	△ 2.4	△ 4.6	0.9
	M 宿 泊 業 , 飲 食 サ ー ビ ス 業	△ 8.8	3.8	△ 0.2	△ 2.6	△ 8.2	△ 26.3	△ 26.3	△ 14.0	△ 6.7	△ 8.8	△ 5.4
	N 生 活 関 連 サ ー ビ ス 業 , 娯 楽 業	△ 9.3	3.4	△ 5.0	△ 2.4	△ 3.5	△ 6.7	△ 24.6	△ 11.6	△ 18.5	△ 15.8	△ 14.7
	O 教 育 , 学 習 支 援 業	2.2	△ 0.5	1.2	△ 3.3	△ 9.1	△ 7.3	△ 12.8	14.8	12.3	13.0	6.3
	P 医 療 , 福 祉 業	0.5	△ 1.5	△ 3.2	1.7	△ 0.8	4.5	△ 2.1	0.1	2.5	△ 1.0	4.0
	Q 複 合 サ ー ビ ス 事 業	△ 2.6	1.7	△ 3.0	△ 7.0	△ 2.2	△ 6.4	△ 13.1	△ 3.0	△ 5.4	△ 2.3	3.5
	R サ ー ビ ス 業 (他 に 分 類 さ れ な い も の)	△ 5.5	5.1	△ 4.7	△ 7.6	△ 8.8	△ 12.5	△ 15.0	△ 11.0	△ 1.1	△ 4.3	△ 4.5
	E09,10 食 料 品 製 造 業 , 飲 料 ・ た ば こ ・ 飼 料 製 造 業	△ 3.0	0.8	13.3	6.5	3.2	△ 8.2	△ 22.4	△ 11.9	△ 2.6	△ 1.9	△ 4.0
	E11 織 維 工 業	△ 4.0	3.0	10.3	2.4	4.4	1.2	△ 24.5	△ 18.9	△ 7.8	△ 10.0	△ 3.6
	E12 木 材 ・ 木 製 品 製 造 業 (家 具 を 除 く)	△ 1.3	△ 14.0	△ 4.0	7.5	△ 0.4	3.6	1.1	△ 2.1	△ 2.8	△ 11.1	△ 1.7
	E13 家 具 ・ 装 備 品 製 造 業	△ 5.0	△ 2.3	△ 3.9	△ 7.2	△ 2.9	△ 9.7	△ 29.9	△ 20.8	△ 2.0	△ 4.0	2.9
	E14 パ ル プ ・ 紙 ・ 紙 加 工 品 製 造 業	△ 2.9	△ 3.0	△ 3.5	2.8	1.4	10.8	△ 7.6	△ 2.9	△ 7.8	△ 16.5	△ 9.1
	E15 印 刷 ・ 同 関 連 業	△ 4.2	1.6	7.9	△ 1.0	8.1	△ 2.9	△ 6.6	△ 13.3	△ 14.9	△ 10.7	△ 9.0
	E16,17 化 学 工 業 , 石 油 製 品 ・ 石 炭 製 品 製 造 業	△ 7.9	△ 0.6	△ 0.4	△ 6.3	△ 9.2	△ 7.0	△ 7.5	△ 11.1	△ 6.3	△ 6.5	△ 6.9
	E18 プ ラ ス チ ッ ク 製 品 製 造 業	△ 4.4	0.0	△ 0.8	△ 2.3	2.2	△ 0.7	△ 26.5	△ 8.0	△ 7.6	△ 6.0	5.1
	E19 ゴ ム 製 品 製 造 業	△ 2.3	2.2	5.3	△ 1.9	3.0	△ 8.7	△ 26.2	△ 9.0	△ 7.5	△ 4.4	3.6
	E21 窯 業 ・ 土 石 製 品 製 造 業	△ 1.5	1.2	8.2	3.4	1.3	0.3	△ 9.6	△ 4.0	△ 9.0	△ 5.7	△ 4.3
	E22 鉄 鋼 製 造 業	△ 8.6	5.1	△ 0.8	△ 3.5	△ 1.5	△ 6.4	△ 17.5	△ 19.4	△ 15.6	△ 9.7	△ 12.1
	E23 非 鉄 金 属 製 造 業	△ 6.2	2.6	11.1	△ 7.3	△ 1.1	△ 12.9	△ 28.2	△ 10.0	△ 9.8	△ 8.7	△ 5.7
E24 金 属 製 品 製 造 業	△ 10.8	0.0	△ 7.9	△ 13.5	△ 7.6	△ 12.7	△ 17.1	△ 16.7	△ 13.4	△ 13.0	△ 8.2	
E25 は ん 用 機 械 器 具 製 造 業	△ 5.5	1.6	2.0	△ 4.5	△ 2.6	0.1	△ 14.0	△ 10.0	△ 6.8	△ 9.9	△ 4.5	
E26 生 産 用 機 械 器 具 製 造 業	△ 2.9	△ 0.9	6.6	1.5	2.3	△ 1.4	△ 7.5	△ 4.8	△ 2.8	△ 7.1	△ 4.3	
E27 生 産 用 機 械 器 具 製 造 業	△ 3.5	1.4	6.4	△ 1.7	2.2	0.6	△ 4.9	△ 7.7	△ 4.8	△ 13.2	△ 6.1	
E28 電 子 部 品 ・ デ バ イ ス ・ 電 子 回 路 製 造 業	13.2	△ 4.1	18.4	31.2	17.2	13.8	2.8	5.0	10.8	15.7	22.1	
E29 電 気 機 械 器 具 製 造 業	△ 2.3	0.9	5.0	△ 0.2	△ 0.8	0.0	△ 17.4	△ 3.1	△ 2.2	△ 8.7	1.2	
E30 情 報 通 信 機 械 器 具 製 造 業	△ 4.8	2.4	△ 1.8	△ 6.2	△ 3.2	△ 4.7	△ 16.9	△ 11.8	△ 6.0	△ 3.2	△ 3.2	
E31 輸 送 用 機 械 器 具 製 造 業	△ 4.4	1.8	1.3	△ 0.7	1.1	△ 4.1	△ 23.3	△ 17.0	△ 6.7	△ 6.1	△ 3.9	
E32,20 そ の 他 の 製 造 業 , な め し 革 ・ 同 製 品 ・ 毛 皮 製 造 業	△ 0.9	△ 1.4	5.7	8.5	5.0	0.4	△ 7.2	0.7	△ 5.4	△ 9.1	△ 3.4	
I-1 卸 売 業	△ 2.0	△ 0.4	10.2	△ 2.3	0.6	△ 1.5	△ 7.4	△ 5.1	△ 1.0	△ 8.4	△ 2.2	
I-2 小 売 業	△ 0.2	0.0	4.5	4.7	4.8	0.7	△ 6.5	1.7	1.7	0.6	△ 3.7	

労働時間指数 (総実労働時間数)

(2015年平均=100、常用労働者5人以上)

月 別		年 月 別												産 業	
10月	11月	12月	1月	2月	3月	4月	5月	6月	7月	8月	9月	10月	11月		12月
100.1	98.1	95.5	88.7	91.8	97.4	100.8	88.7	98.2	99.0	87.8	93.5	95.9	97.5	96.6	T L
98.2	98.7	96.5	83.7	96.0	97.4	98.6	87.8	99.2	98.7	88.2	94.6	96.8	99.4	97.1	D
100.2	99.0	94.6	86.5	93.1	98.6	101.6	84.2	97.8	101.0	85.7	91.3	92.6	98.6	97.3	E
100.3	105.6	96.9	98.2	96.7	93.3	109.0	100.9	96.7	108.5	98.9	98.4	100.7	106.2	101.6	F
97.2	93.0	91.2	86.0	88.8	102.0	99.2	88.0	99.1	98.1	87.8	95.4	97.6	95.6	95.8	G
106.6	102.8	103.9	90.8	92.2	99.2	104.2	91.2	102.5	105.1	93.8	99.0	99.5	102.1	102.8	H
98.6	97.7	95.9	92.3	93.5	95.7	100.8	92.1	98.7	98.4	91.9	96.4	96.6	97.3	95.6	I
100.9	96.4	96.0	94.2	86.2	95.4	100.3	92.5	95.9	99.5	89.4	91.4	93.9	94.3	95.4	J
116.9	113.9	109.0	89.9	100.4	96.9	106.5	96.3	110.0	103.6	92.9	95.2	101.4	105.1	102.4	K
102.5	97.7	94.3	89.0	94.6	101.9	103.7	82.9	99.6	101.1	88.0	95.1	101.1	99.1	97.1	L
86.1	84.5	85.9	80.8	75.5	90.7	86.8	82.1	80.7	87.5	81.8	79.8	90.2	88.7	90.0	M
85.1	85.7	87.5	79.0	75.7	81.5	87.4	79.5	87.3	89.8	84.6	83.8	87.3	90.2	92.3	N
120.4	106.6	101.0	98.2	99.9	110.5	120.1	103.6	122.2	99.7	61.5	107.3	116.3	105.6	98.4	O
99.5	99.2	96.4	91.8	90.8	94.8	101.7	93.3	97.3	97.3	94.3	93.5	95.8	95.9	95.1	P
97.0	88.1	103.2	87.6	80.3	98.1	93.8	84.4	94.3	92.7	89.7	88.9	93.7	91.2	103.9	Q
97.6	95.9	93.9	88.8	92.1	96.7	97.2	87.9	92.9	97.4	88.9	91.0	93.7	93.8	95.1	R
100.1	103.0	105.9	96.6	92.4	91.6	106.1	96.1	96.4	104.4	99.4	98.9	101.0	103.2	106.9	E09,10
94.9	96.7	91.9	87.7	88.0	96.8	99.4	85.6	94.5	92.1	78.9	91.6	92.9	96.4	93.6	E11
100.9	108.4	110.0	72.8	89.1	82.2	91.5	76.3	95.3	95.5	76.6	89.7	96.4	102.0	95.5	E12
114.0	114.9	104.5	87.3	91.7	108.5	105.1	84.8	108.3	108.5	82.9	94.9	91.0	107.0	98.5	E13
93.4	98.0	101.1	76.3	87.6	92.0	96.5	82.9	96.2	92.6	82.8	87.9	92.4	97.8	102.0	E14
99.1	97.8	97.5	77.5	97.9	92.3	106.3	85.2	97.2	96.9	84.5	97.3	97.6	101.9	100.4	E15
94.4	102.2	93.3	86.5	93.2	89.3	95.6	88.8	94.2	99.0	88.8	92.2	96.4	98.8	95.3	E16,17
101.2	97.0	92.7	85.6	93.8	100.8	105.0	80.5	102.0	97.4	80.5	91.9	90.3	98.7	95.9	E18
109.4	106.1	99.8	90.1	97.0	105.8	102.5	82.6	104.6	106.7	84.7	99.8	99.9	106.2	98.0	E19
97.8	97.8	91.4	83.1	91.3	96.2	95.6	85.5	95.7	100.6	84.9	93.1	96.7	99.4	95.0	E21
96.6	94.9	91.5	86.1	94.1	100.2	101.9	85.2	100.7	102.4	86.0	95.4	94.9	98.7	97.4	E22
109.1	112.5	105.8	95.2	102.5	104.2	113.8	91.0	112.8	111.3	87.1	101.3	101.5	107.5	104.9	E23
93.2	93.3	88.8	80.3	89.1	91.3	91.1	78.8	91.9	93.2	81.1	82.7	82.1	92.9	92.3	E24
97.4	97.5	94.3	81.7	93.7	93.5	98.7	80.0	97.7	100.0	85.0	102.9	100.1	102.7	99.2	E25
90.1	88.0	86.6	75.5	88.7	87.2	91.5	78.8	90.7	89.7	83.4	89.2	86.8	91.7	93.4	E26
96.6	97.9	94.9	87.1	92.1	98.8	104.0	90.3	99.6	99.0	89.8	93.8	99.3	99.1	98.4	E27
99.3	97.7	99.5	85.2	97.5	95.9	102.2	91.7	89.3	101.5	91.7	81.1	92.2	98.1	91.4	E28
99.6	100.2	96.6	84.2	98.6	100.9	105.6	82.2	103.5	103.9	78.5	102.1	99.0	102.9	98.3	E29
98.4	99.1	92.1	95.6	89.6	94.9	106.7	94.6	98.9	103.2	93.1	95.7	97.2	98.8	98.1	E30
104.8	101.4	94.3	89.8	93.9	104.7	104.4	84.1	99.0	105.0	87.4	87.9	90.9	98.3	97.7	E31
87.5	89.2	83.8	76.5	89.6	90.4	90.1	77.5	86.9	90.5	75.8	84.5	88.6	92.2	89.3	E32,20
100.1	97.8	97.0	88.6	93.7	96.7	103.3	88.9	100.3	100.0	89.9	96.1	97.0	97.1	94.1	I-1
96.8	97.0	94.4	94.8	92.6	94.4	98.0	94.1	96.6	96.4	92.9	95.9	95.6	96.6	96.5	I-2
2.0	△ 0.7	△ 1.6	△ 2.1	△ 3.5	0.9	4.8	7.5	4.7	0.1	△ 0.1	△ 2.4	△ 4.2	△ 0.6	1.2	T L
△ 1.6	△ 3.0	△ 4.7	△ 7.0	△ 2.3	△ 1.1	△ 1.6	1.9	△ 0.1	△ 1.1	△ 0.7	△ 2.9	△ 1.4	0.7	0.6	D
0.6	△ 1.4	△ 1.7	△ 4.4	△ 6.0	△ 1.3	4.3	12.3	11.9	4.9	2.8	△ 4.6	△ 7.6	△ 0.4	2.9	E
2.5	2.9	△ 0.2	1.3	5.0	1.2	7.3	0.7	2.7	△ 0.1	△ 1.9	4.2	0.4	0.6	4.9	F
0.3	△ 0.2	0.7	△ 1.8	2.1	8.1	3.2	5.1	3.1	0.5	4.9	2.0	0.4	2.8	5.0	G
5.0	1.2	1.4	△ 5.2	△ 8.5	△ 5.3	1.9	2.4	2.0	0.2	3.2	△ 2.8	△ 6.7	△ 0.7	△ 1.1	H
△ 0.4	△ 2.9	△ 4.6	△ 1.6	△ 3.1	△ 2.0	2.9	5.3	1.4	△ 1.3	△ 1.3	1.2	△ 2.0	△ 0.4	△ 0.3	I
3.7	△ 0.9	△ 0.7	1.6	△ 0.6	1.7	6.4	6.1	△ 0.5	△ 3.7	△ 4.9	△ 1.0	△ 6.9	△ 2.2	△ 0.6	J
9.8	7.9	6.4	△ 12.7	△ 8.4	△ 13.6	△ 2.4	3.1	9.0	△ 7.7	△ 11.2	△ 14.3	△ 13.3	△ 7.7	△ 6.1	K
0.6	△ 5.1	△ 3.9	△ 1.9	△ 2.3	0.7	2.7	0.4	△ 1.6	△ 2.2	1.0	△ 5.5	△ 1.4	1.4	3.0	L
1.4	△ 1.2	△ 7.2	△ 9.9	△ 9.8	10.1	29.4	23.8	4.8	2.1	△ 4.2	△ 4.5	4.8	5.0	4.8	M
△ 3.6	△ 3.4	△ 1.2	△ 7.4	△ 14.0	△ 8.3	1.6	17.3	7.9	16.8	12.6	7.7	2.6	5.3	5.5	N
9.6	0.8	5.2	△ 2.4	△ 4.0	17.9	16.0	11.3	△ 1.5	△ 14.6	△ 19.6	△ 2.0	△ 3.4	△ 0.9	△ 2.6	O
3.4	△ 0.3	△ 1.7	5.4	△ 0.9	△ 0.1	△ 0.7	0.5	△ 0.4	△ 4.6	△ 2.5	△ 4.8	△ 3.7	△ 3.3	△ 1.3	Q
4.9	△ 2.3	4.6	△ 0.9	△ 0.5	6.1	3.1	5.1	2.4	△ 0.7	2.2	2.9	△ 3.4	3.5	0.7	Q
2.1	1.4	0.1	6.1	5.7	10.4	17.0	11.7	11.7	2.7	1.4	2.4	△ 4.0	△ 2.2	1.3	R
△ 3.6	0.0	△ 0.7	△ 3.8	△ 13.4	△ 10.3	3.5	23.5	4.4	3.0	5.1	2.3	0.9	0.2	0.9	E09,10
0.6	△ 1.1	0.7	2.0	△ 10.2	1.0	3.8	30.7	15.2	5.0	0.3	△ 1.6	△ 2.1	△ 0.3	1.8	E11
△ 3.9	△ 3.1	0.9	△ 20.4	△ 20.4	△ 18.9	△ 19.8	△ 17.6	△ 9.2	△ 7.9	△ 15.0	△ 15.7	△ 4.5	△ 5.9	△ 13.2	E12
4.9	5.6	5.1	△ 2.2	△ 11.4	3.9	8.0	25.4	25.5	△ 5.2	△ 3.5	△ 17.1	△ 20.2	△ 6.9	△ 5.7	E13
△ 5.5	0.3	3.3	△ 7.5	△ 13.5	△ 7.0	△ 9.2	5.3	△ 0.5	4.9	0.7	△ 6.4	△ 1.1	△ 0.2	0.9	E14
3.8	△ 3.8	△ 5.6	△ 11.5	△ 5.0	△ 11.0	7.5	9.7	12.5	12.2	0.2	3.2	△ 1.5	4.2	3.0	E15
△ 13.2	△ 7.7	△ 11.4	△ 6.4	0.2	△ 4.3	1.3	△ 3.1	5.3	△ 1.5	△ 0.3	0.1	2.1	△ 3.3	2.1	E16,17
△ 0.2	△ 5.3	△ 4.0	△ 3.5	△ 5.3	0.2	1.5	18.2	10.2	0.1	1.1	△ 9.1	△ 10.8	1.8	3.5	E18
8.6	2.9	5.1	△ 5.3	△ 2.8	△ 0.8	11.7	23.5	16.5	6.6	5.0	△ 7.2	△ 8.7	0.1	△ 1.8	E19
3.5	1.1	△ 2.9	△ 5.8	△ 6.8	△ 2.4	△ 1.8	4.0	6.5	12.5	2.8	2.6	△ 1.1	1.6	3.9	E21
△ 3.7	△ 7.0	△ 4.4	△ 6.5	△ 4.9	1.2	5.3	9.7	21.6	16.5	6.6	6.1	△ 1.8	4.0	6.4	E22
△ 5.0	3.4	1.7	△ 1.2	△ 4.5	△ 1.4	12.8	31.7	16.4	8.9	△ 0.5	△ 7.4	△ 7.0	△ 4.4	△ 0.9	E23
△ 3.6	△ 7.3	△ 8.2	1.5	△ 5.0	△ 1.8	△ 1.8	11.1	6.1	5.7	8.1	△ 10.3	△ 11.9	△ 0.4	3.9	E24
△ 5.1	△ 5.8	△ 4.5	△ 5.9	△ 6.6	△ 4.3	△ 2.2	3.9	4.9	3.7	6.3	7.1	2.8	5.3	5.2	E25
△ 2.0	△ 7.9	△ 6.4	△ 8.0	△ 7.7	△ 7.4	△ 3.0	3.4	△ 0.1	△ 2.9	8.5	0.7	△ 3.7	4.2	7.9	E26
0.8	△ 5.8	△ 5.8	△ 3.2	△ 5.4	△ 2.1	2.3	4.3	5.4	0.9	6.1	1.4	2.8	1.2	3.7	E27
14.9	3.2	6.6	△ 3.8	△ 7.9	△ 0.9	△ 1.8	14.9	△ 11.3	△ 2.1	4.8	△ 21.2	△ 7.2	0.4	8.1	E28
△ 1.3	△ 0.7	△ 1.2	△ 8.8	△ 2.1	1.3	4.3	6.2	5.9	1.4	△ 3.1	2.8	△ 0.6	2.7	1.8	E29
4.7	0.0	△ 3.6	1.1	△ 4.6	△ 0.4	6.2	10.1	5.7	0.7	5.9	1.4	△ 1.2	△ 0.3	6.5	E30
4.1	1.7	0.6	△ 3.9	△ 3.9	2.3	9.3	13.8	22.4	7.5	2.1	△ 8.2	△ 13.3	△ 3.1	3.6	E31
△ 1.6	0.2	△ 6.1	△ 8.3	△ 9.9	△ 5.8	△ 0.9	4.0	△ 4.7	1.3	2.7	△ 3.2	1.3	3.4	6.6	E32,20
1.0	△ 4.3	△ 3.2	△ 4.4	△ 3.3	△ 1.5	2.8	4.2	3.2	△ 1.0	2.2	0.0	△ 3.1	△ 0.7	△ 3.0	I-1
△ 1.7	△ 1.8	△ 5.9	0.5	△ 3.4	△ 2.5	2.7	6.2	△ 0.1	△ 1.7	△ 4.0	1.9	△ 1.2	△ 0.4	2.2	I-2

指

数

対前年同月比

(%)

第10表 産業大中分類別

指 数	産 業	2020年 平均	2021年 平均	2020年								
				0			2			0		
				1 月	2 月	3 月	4 月	5 月	6 月	7 月	8 月	9 月
指 数	T L 調 査 産 業 計	95.0	95.7	91.7	95.5	97.4	97.6	82.6	93.1	99.8	87.9	96.4
	D 建 設 業	96.3	96.6	91.4	95.6	96.0	101.5	87.9	94.1	103.3	93.1	95.1
	E 製 造 業	93.4	95.3	91.2	98.5	100.1	97.0	74.4	86.4	96.9	83.5	96.2
	F 電 気 ・ ガ ス ・ 熱 供 給 ・ 水 道 業	100.7	100.3	100.5	96.0	94.3	104.2	105.1	95.6	110.4	103.8	94.2
	G 情 報 通 信 業	95.2	96.7	92.8	90.7	98.9	99.3	85.3	100.1	102.8	87.3	96.8
	H 運 輸 業 , 郵 便 業	99.4	96.3	96.7	99.1	105.0	103.8	89.6	98.8	102.7	91.8	99.2
	I 卸 売 業 , 小 売 業	95.5	97.5	95.2	97.0	97.4	97.4	89.5	95.0	98.1	93.3	93.6
	J 金 融 業 , 保 険 業	94.1	93.2	92.0	86.8	96.1	96.0	85.4	97.8	101.1	89.5	93.3
	K 不 動 産 業 , 物 品 賃 貸 業	103.9	104.7	99.2	100.2	104.6	107.3	96.3	109.1	107.3	98.3	102.6
	L 学 術 研 究 , 専 門 ・ 技 術 サ ー ビ ス 業	98.9	94.7	95.3	97.7	106.3	106.6	84.1	106.3	107.3	85.5	101.7
	M 宿 泊 業 , 飲 食 サ ー ビ ス 業	78.5	78.7	90.2	82.3	76.6	55.4	58.3	74.9	81.8	82.5	82.1
	N 生 活 関 連 サ ー ビ ス 業 , 娯 楽 業	81.6	93.8	78.5	82.8	77.8	76.4	44.1	71.8	81.8	82.0	85.0
	O 教 育 , 学 習 支 援 業	106.8	107.5	100.2	102.0	91.6	103.9	94.7	130.8	123.0	74.9	115.7
	P 医 療 , 福 祉 業	98.9	96.7	88.3	91.3	96.5	107.9	97.8	99.1	103.3	100.5	99.2
	Q 複 合 サ ー ビ ス 事 業	90.7	89.8	92.0	82.0	92.2	91.2	85.8	93.5	93.4	86.8	85.4
	R サ ー ビ ス 業 (他 に 分 類 さ れ な い も の)	90.0	92.7	86.9	90.7	91.9	86.4	82.2	84.4	95.6	86.0	89.5
	E09,10 食 料 品 製 造 業 , 飲 料 ・ た ば こ ・ 飼 料 製 造 業	101.3	101.6	103.9	108.1	106.9	106.3	79.6	97.5	105.5	93.9	99.5
	E11 織 維 工 業	84.4	93.2	85.4	92.0	93.3	91.3	70.8	76.9	84.1	71.0	85.7
	E12 木 材 ・ 木 製 品 製 造 業 (家 具 を 除 く)	96.3	94.9	84.2	108.0	96.7	105.5	86.8	95.5	92.3	82.5	100.6
	E13 家 具 ・ 装 備 品 製 造 業	96.4	96.2	93.1	99.4	103.5	92.4	58.8	76.2	110.9	83.9	112.5
	E14 パ ル プ ・ 紙 ・ 紙 加 工 品 製 造 業	89.9	90.3	78.6	94.2	94.0	102.1	73.3	88.6	84.9	83.8	92.5
	E15 印 刷 ・ 同 関 連 業	95.2	96.7	83.7	109.3	103.1	100.5	78.5	92.1	90.8	81.3	101.2
	E16,17 化 学 工 業 , 石 油 製 品 ・ 石 炭 製 品 製 造 業	94.6	93.9	95.5	92.3	94.7	93.6	92.8	89.2	101.9	90.5	94.2
	E18 プ ラ ス チ ッ ク 製 品 製 造 業	91.8	93.5	89.2	96.7	99.2	101.4	63.4	89.3	96.1	77.2	99.5
	E19 ゴ ム 製 品 製 造 業	94.2	95.9	97.1	98.7	106.2	88.5	64.9	87.2	98.8	78.2	105.0
	E21 窯 業 ・ 土 石 製 品 製 造 業	94.3	100.4	91.1	99.3	100.9	98.4	84.6	87.9	92.1	84.3	93.7
	E22 鉄 鋼 製 造 業	91.1	95.9	93.3	98.7	98.8	97.7	77.9	81.4	88.3	82.2	89.1
	E23 非 鉄 金 属 製 造 業	102.0	104.7	96.4	110.6	106.3	100.2	68.6	97.7	104.9	87.5	114.8
	E24 金 属 製 品 製 造 業	88.2	86.4	76.8	95.7	90.7	90.8	69.7	81.6	91.1	75.7	97.5
	E25 は ん 用 機 械 器 具 製 造 業	91.0	94.2	84.7	97.2	95.0	98.9	74.4	90.4	94.4	78.6	94.7
	E26 生 産 用 機 械 器 具 製 造 業	89.5	94.9	81.8	96.7	95.6	94.8	79.4	92.5	93.0	78.2	89.8
E27 業 務 用 機 械 器 具 製 造 業	91.8	93.9	88.0	93.0	97.7	97.8	84.9	91.2	94.9	82.4	89.1	
E28 電 子 部 品 ・ デ バ イ ス ・ 電 子 回 路 製 造 業	97.3	93.5	88.0	105.2	96.1	103.4	79.2	100.0	104.2	88.2	103.7	
E29 電 気 機 械 器 具 製 造 業	95.9	96.5	93.0	100.9	99.7	101.8	75.7	96.9	103.6	81.1	100.3	
E30 情 報 通 信 機 械 器 具 製 造 業	94.8	97.4	94.5	93.8	95.2	100.4	85.9	93.5	102.5	87.8	94.4	
E31 輸 送 用 機 械 器 具 製 造 業	93.4	95.6	93.3	97.2	102.2	95.1	73.2	80.9	97.4	85.6	95.4	
E32,20 そ の 他 の 製 造 業 , な め し 革 ・ 同 製 品 ・ 毛 皮 製 造 業	84.5	89.2	80.7	94.1	93.4	87.3	69.6	83.7	86.0	72.8	87.2	
I-1 卸 売 業	93.4	94.0	90.9	94.2	94.4	97.1	85.5	92.0	97.7	89.4	91.5	
I-2 小 売 業	95.8	99.4	97.9	97.7	98.2	95.3	91.7	96.1	96.7	95.7	94.1	

対 前 年 同 月 比 (%)	産 業	対 前 年 同 月 比 (%)										
		2020年	2021年	2020年			2021年			2020年		
		平均	平均	1 月	2 月	3 月	4 月	5 月	6 月	7 月	8 月	9 月
対 前 年 同 月 比 (%)	T L 調 査 産 業 計	△ 2.7	0.7	0.1	△ 2.0	△ 1.5	△ 2.9	△ 14.1	△ 6.1	△ 2.1	△ 4.4	△ 0.9
	D 建 設 業	△ 1.2	0.3	0.7	△ 1.4	△ 3.9	1.3	△ 6.5	△ 6.2	△ 0.5	0.9	△ 0.3
	E 製 造 業	△ 4.6	2.0	1.8	△ 1.7	△ 0.1	△ 4.2	△ 20.8	△ 13.3	△ 6.6	△ 7.4	△ 3.0
	F 電 気 ・ ガ ス ・ 熱 供 給 ・ 水 道 業	1.2	△ 0.4	4.3	1.7	△ 2.1	9.8	4.9	△ 1.9	9.3	△ 3.2	△ 1.7
	G 情 報 通 信 業	△ 0.4	1.6	0.9	△ 1.5	0.7	2.3	△ 8.5	3.5	△ 2.2	△ 1.0	2.9
	H 運 輸 業 , 郵 便 業	1.0	△ 3.1	5.0	2.4	8.2	3.4	△ 6.6	△ 0.7	△ 1.5	△ 3.0	△ 1.5
	I 卸 売 業 , 小 売 業	△ 3.0	2.1	1.4	△ 0.8	0.0	△ 3.4	△ 9.5	△ 5.4	△ 2.4	△ 6.1	△ 2.8
	J 金 融 業 , 保 険 業	△ 3.9	△ 1.0	0.4	△ 7.2	△ 1.1	△ 2.0	△ 13.7	△ 0.6	△ 2.1	△ 12.3	△ 1.0
	K 不 動 産 業 , 物 品 賃 貸 業	△ 1.8	0.8	2.7	△ 2.7	△ 1.6	△ 2.0	△ 5.3	4.3	△ 5.9	△ 7.3	△ 2.5
	L 学 術 研 究 , 専 門 ・ 技 術 サ ー ビ ス 業	△ 3.2	△ 4.2	2.0	△ 4.7	1.2	3.9	△ 15.1	3.9	△ 3.9	△ 8.2	0.1
	M 宿 泊 業 , 飲 食 サ ー ビ ス 業	△ 11.9	0.3	0.9	△ 1.2	△ 15.6	△ 38.4	△ 36.0	△ 17.2	△ 10.1	△ 8.7	△ 7.0
	N 生 活 関 連 サ ー ビ ス 業 , 娯 楽 業	△ 5.7	15.0	△ 14.3	△ 7.0	△ 13.4	△ 18.8	△ 48.3	△ 18.8	△ 3.4	1.6	△ 0.2
	O 教 育 , 学 習 支 援 業	1.6	0.7	△ 3.3	△ 9.7	△ 13.7	△ 9.9	△ 14.8	17.3	15.9	7.8	10.2
	P 医 療 , 福 祉 業	0.0	△ 2.2	△ 6.4	0.3	△ 3.1	7.1	△ 1.9	△ 0.8	1.1	0.0	2.6
	Q 複 合 サ ー ビ ス 事 業	△ 1.1	△ 1.0	1.0	△ 3.4	0.1	△ 3.3	△ 5.1	2.0	△ 5.8	△ 1.5	0.5
	R サ ー ビ ス 業 (他 に 分 類 さ れ な い も の)	△ 3.4	3.0	0.5	△ 3.8	△ 5.4	△ 9.3	△ 12.5	△ 8.6	1.2	△ 5.8	△ 2.1
	E09,10 食 料 品 製 造 業 , 飲 料 ・ た ば こ ・ 飼 料 製 造 業	△ 4.5	0.3	10.3	0.9	3.9	△ 7.9	△ 22.5	△ 10.1	△ 2.3	△ 10.1	△ 4.8
	E11 織 維 工 業	△ 0.9	10.4	11.9	8.1	6.3	6.2	△ 13.8	△ 15.3	△ 7.6	△ 11.4	△ 1.9
	E12 木 材 ・ 木 製 品 製 造 業 (家 具 を 除 く)	△ 6.5	△ 1.5	0.2	△ 2.2	△ 7.6	△ 5.6	1.2	△ 17.2	△ 13.3	△ 13.8	△ 9.0
	E13 家 具 ・ 装 備 品 製 造 業	△ 4.5	△ 0.2	△ 0.6	△ 4.7	△ 0.5	△ 6.8	△ 38.6	△ 23.1	△ 2.1	△ 3.2	4.3
	E14 パ ル プ ・ 紙 ・ 紙 加 工 品 製 造 業	△ 8.3	0.4	△ 12.3	△ 9.5	△ 5.5	1.5	△ 18.5	△ 13.8	△ 13.1	△ 11.1	△ 8.0
	E15 印 刷 ・ 同 関 連 業	△ 4.8	1.6	2.3	△ 1.8	△ 2.1	△ 7.1	0.0	△ 9.8	△ 8.1	△ 10.7	△ 7.6
	E16,17 化 学 工 業 , 石 油 製 品 ・ 石 炭 製 品 製 造 業	△ 10.2	△ 0.7	△ 0.2	△ 9.7	△ 11.2	△ 10.9	△ 10.4	△ 12.8	△ 8.2	△ 6.5	△ 7.5
	E18 プ ラ ス チ ッ ク 製 品 製 造 業	△ 5.8	1.9	△ 2.0	△ 5.0	△ 0.9	△ 3.9	△ 33.2	△ 11.6	△ 8.7	△ 6.2	6.5
	E19 ゴ ム 製 品 製 造 業	△ 4.1	1.8	6.6	△ 2.9	1.1	△ 11.2	△ 30.4	△ 12.1	△ 8.4	△ 7.3	3.7
	E21 窯 業 ・ 土 石 製 品 製 造 業	△ 3.2	6.5	2.5	2.7	△ 0.9	△ 0.7	△ 10.9	△ 10.9	△ 9.8	△ 7.5	△ 4.1
	E22 鉄 鋼 製 造 業	△ 8.0	5.3	1.2	△ 2.9	△ 0.8	△ 4.5	△ 17.0	△ 20.4	△ 15.7	△ 9.1	△ 13.3
	E23 非 鉄 金 属 製 造 業	△ 4.8	2.6	8.3	△ 8.1	△ 2.4	△ 13.8	△ 27.9	△ 12.1	△ 7.7	△ 5.1	2.5
	E24 金 属 製 品 製 造 業	△ 9.6	△ 2.0	△ 9.2	△ 12.2	△ 7.9	△ 12.3	△ 18.7	△ 20.9	△ 9.4	△ 12.1	△ 4.2
	E25 は ん 用 機 械 器 具 製 造 業	△ 4.5	3.5	△ 0.2	△ 3.9	△ 2.5	2.0	△ 15.3	△ 8.4	△ 5.4	△ 8.6	△ 2.1
	E26 生 産 用 機 械 器 具 製 造 業	△ 4.1	6.0	1.2	1.0	1.8	△ 3.8	△ 10.6	△ 3.9	△ 3.3	△ 10.5	△ 4.7
E27 業 務 用 機 械 器 具 製 造 業	△ 4.0	2.3	4.5	△ 3.2	0.7	△ 1.0	△ 6.4	△ 9.1	△ 4.9	△ 13.6	△ 5.9	
E28 電 子 部 品 ・ デ バ イ ス ・ 電 子 回 路 製 造 業	14.7	△ 3.9	18.3	32.7	16.3	12.9	2.9	4.4	12.0	20.3	28.8	
E29 電 気 機 械 器 具 製 造 業	△ 2.0	0.6	5.7	0.8	0.7	1.6	△ 19.3	△ 3.5	△ 3.0	△ 8.8	2.3	
E30 情 報 通 信 機 械 器 具 製 造 業	△ 4.8	2.7	△ 1.8	△ 6.3	△ 3.2	△ 4.7	△ 16.9	△ 11.8	△ 6.0	△ 3.3	△ 3.1	
E31 輸 送 用 機 械 器 具 製 造 業	△ 4.7	2.4	0.9	△ 1.3	0.7	△ 4.7	△ 24.1	△ 17.1	△ 7.1	△ 6.2	△ 4.3	
E32,20 そ の 他 の 製 造 業 , な め し 革 ・ 同 製 品 ・ 毛 皮 製 造 業	0.7	5.6	4.7	7.2	6.9	1.3	△ 12.6	△ 5.5	△ 4.8	△ 3.4	0.9	
I-1 卸 売 業	△ 1.6	0.6	5.1	△ 1.2	1.3	△ 2.1	△ 6.4	△ 5.2	△ 1.0	△ 7.3	△ 0.9	
I-2 小 売 業	△ 4.7	3.8	△ 2.4	△ 1.4	△ 2.0	△ 5.6	△ 12.4	△ 5.6	△ 3.5	△ 5.0	△ 4.4	

労働時間指数 (総実労働時間数)

(2015年平均=100、常用労働者30人以上)

月 別		年 月 別												産 業	
10月	11月	12月	1月	2月	3月	4月	5月	6月	7月	8月	9月	10月	11月		12月
101.8	99.2	96.4	90.0	92.3	98.9	102.8	89.2	99.3	100.2	88.1	94.6	96.4	98.7	97.7	T L
101.0	98.6	97.4	87.6	94.9	100.1	100.7	88.6	100.6	101.1	90.4	97.0	98.9	100.9	98.8	D
101.4	99.8	94.9	88.1	94.0	100.5	103.0	85.1	99.2	103.0	86.6	92.4	94.1	99.8	98.2	E
100.8	106.7	97.3	99.0	94.1	92.9	108.5	102.9	93.4	107.9	101.6	98.0	99.1	104.7	101.5	F
102.0	95.0	91.8	89.4	90.9	103.7	103.3	88.2	101.9	99.9	89.2	97.2	99.9	99.0	97.8	G
104.5	100.1	101.6	89.9	90.2	97.6	102.4	90.0	100.6	101.2	91.4	95.1	96.2	99.5	101.2	H
97.4	97.0	95.3	93.9	92.8	96.0	102.2	95.8	99.3	99.0	95.8	97.9	98.6	100.5	98.2	I
100.9	94.0	96.5	92.1	85.8	95.4	96.4	89.2	95.9	97.2	88.7	93.9	94.3	94.5	95.1	J
110.2	107.1	104.4	95.8	100.4	104.3	112.2	98.7	111.7	110.2	101.0	102.0	105.7	108.2	106.5	K
104.7	96.4	94.7	86.1	90.2	101.4	103.1	83.2	99.4	99.8	85.4	94.5	100.1	97.7	95.3	L
87.8	85.9	84.7	77.1	71.2	86.1	82.1	78.4	77.4	79.0	72.8	73.1	81.6	80.7	84.4	M
95.3	99.6	104.1	88.5	85.5	89.3	96.8	84.4	91.1	97.8	91.9	98.6	98.5	101.6	101.9	N
126.5	111.8	106.1	101.2	104.3	116.7	126.5	108.2	127.3	104.5	58.4	112.5	116.7	110.7	102.6	O
102.3	101.6	98.8	94.9	92.0	95.3	104.1	93.6	98.1	99.5	97.2	96.4	96.7	96.6	95.9	P
95.9	87.3	102.9	89.1	79.0	95.6	90.6	84.4	91.9	91.0	86.4	85.8	91.0	88.4	103.8	Q
97.3	96.2	93.3	86.9	90.4	95.3	98.2	87.5	93.0	96.9	89.7	91.4	93.6	94.3	95.1	R
101.6	103.7	108.9	99.9	95.2	95.5	108.3	98.9	100.5	106.1	100.5	100.6	102.1	103.7	107.5	E09,10
89.5	88.7	84.0	86.5	92.3	96.9	102.4	83.9	98.0	98.5	80.3	93.9	92.4	99.7	93.1	E11
97.6	105.8	99.8	83.3	97.5	96.7	103.7	83.2	102.8	98.6	82.2	97.0	95.2	101.6	96.5	E12
113.3	111.9	101.2	90.3	89.7	112.9	105.2	83.3	108.1	106.8	80.6	91.2	87.3	103.3	95.9	E13
90.5	98.1	98.3	77.3	86.5	90.6	95.9	83.8	95.4	92.4	83.7	86.7	91.0	94.8	102.3	E14
99.7	103.1	98.7	80.8	100.7	97.6	107.7	85.0	100.5	97.5	85.1	99.8	98.3	103.8	103.5	E15
94.1	101.8	94.4	87.3	91.6	89.4	95.4	90.6	94.2	100.0	92.6	93.5	97.3	99.5	95.6	E16,17
101.2	97.9	90.1	85.2	92.3	100.6	104.5	79.9	101.8	97.9	80.3	92.3	91.6	99.8	96.2	E18
107.5	102.7	95.3	87.9	94.6	103.2	100.2	80.6	102.7	104.1	82.6	97.4	97.9	103.6	95.6	E19
102.2	102.4	94.4	89.6	98.0	103.7	102.6	92.4	104.6	109.4	90.8	101.8	104.4	106.9	100.7	E21
97.5	95.6	92.4	86.7	93.1	102.2	101.1	85.7	100.7	103.6	87.6	95.8	95.3	99.9	98.6	E22
114.5	113.8	108.9	94.8	107.3	108.4	114.5	91.5	114.1	114.3	88.6	103.8	102.6	109.0	107.0	E23
97.3	98.0	93.0	81.4	89.5	90.2	88.6	77.6	93.0	93.6	78.0	80.9	81.9	91.7	90.3	E24
95.8	95.3	92.8	81.9	93.8	96.0	100.2	80.8	99.0	100.1	83.6	100.1	97.3	99.7	97.4	E25
92.2	90.3	89.3	83.3	93.8	92.3	102.4	85.9	97.8	83.9	99.5	100.1	100.0	99.9	99.9	E26
94.3	94.8	93.5	85.2	90.7	96.0	101.2	87.5	96.4	97.3	88.0	92.6	98.1	97.6	96.4	E27
99.8	98.5	100.8	85.7	99.0	95.4	104.9	92.8	89.2	102.0	92.1	80.4	92.0	98.0	90.8	E28
101.0	100.2	96.0	83.9	98.2	101.4	105.1	80.7	103.6	104.9	77.6	102.6	99.1	102.8	98.2	E29
98.3	99.0	92.0	95.5	89.6	94.9	106.6	94.6	98.8	103.9	94.0	95.6	97.6	99.5	98.6	E30
104.9	101.5	94.3	90.0	93.7	105.0	104.5	84.5	99.0	105.5	88.1	88.2	91.4	98.8	98.2	E31
87.7	88.0	83.2	81.6	92.7	93.5	92.9	80.1	89.0	94.5	77.5	88.5	92.1	96.0	91.8	E32,20
97.5	96.4	93.8	88.9	90.7	93.8	100.1	88.9	96.6	97.7	89.5	94.1	96.4	97.5	94.3	I-1
95.5	95.8	95.1	97.5	93.5	96.6	102.6	101.4	100.3	98.5	100.3	100.2	99.5	102.0	100.0	I-2
2.5	△ 0.7	△ 0.2	△ 1.9	△ 3.4	1.5	5.3	8.0	6.7	0.4	0.2	△ 1.9	△ 5.3	△ 0.5	1.3	T L
1.2	△ 1.7	0.7	△ 4.2	△ 0.7	4.3	△ 0.8	0.8	6.9	△ 2.1	△ 2.9	2.0	△ 2.1	2.3	1.4	D
1.3	△ 0.9	△ 0.9	△ 3.4	△ 4.6	0.4	6.2	14.4	14.8	6.3	3.7	△ 4.0	△ 7.2	0.0	3.5	E
0.0	△ 0.7	△ 4.2	△ 1.5	△ 2.0	△ 1.5	4.1	△ 2.1	△ 2.3	△ 2.3	△ 2.1	4.0	△ 1.7	△ 1.9	4.3	F
2.1	△ 3.0	△ 1.5	△ 3.7	0.2	4.9	4.0	3.4	1.8	△ 2.8	2.2	0.4	△ 2.1	4.2	6.5	G
4.4	0.6	1.9	△ 7.0	△ 9.0	△ 7.0	△ 1.3	0.4	1.8	△ 1.5	△ 0.4	△ 4.1	△ 7.9	△ 0.6	△ 0.4	H
△ 0.5	△ 2.9	△ 3.6	△ 1.4	△ 4.3	△ 1.4	4.9	7.0	4.5	0.9	2.7	4.6	1.2	3.6	3.0	I
1.3	△ 6.2	△ 1.6	0.1	△ 1.2	△ 0.7	0.4	4.4	△ 1.9	△ 3.9	△ 0.9	0.6	△ 6.5	0.5	△ 1.5	J
0.8	0.5	△ 2.5	△ 3.4	0.2	△ 0.3	4.6	2.5	2.4	2.7	2.7	△ 0.6	△ 4.1	1.0	2.0	K
△ 3.3	△ 9.1	△ 5.7	△ 9.7	△ 7.7	△ 4.6	△ 3.3	△ 1.1	△ 6.5	△ 7.0	△ 0.1	△ 7.1	△ 4.4	1.3	0.6	L
2.1	△ 0.3	△ 7.8	△ 14.5	△ 13.5	12.4	48.2	34.5	3.3	△ 3.4	△ 11.8	△ 11.0	△ 7.1	△ 6.1	△ 0.4	M
18.5	17.7	23.5	12.7	3.3	14.8	26.7	91.4	26.9	19.6	12.1	16.0	3.4	2.0	△ 2.1	N
12.3	0.8	9.6	1.0	2.3	27.4	21.8	14.3	△ 2.7	△ 15.0	△ 22.0	△ 2.8	△ 7.7	△ 1.0	△ 3.3	O
3.4	△ 0.9	△ 2.0	7.5	0.8	△ 1.2	△ 3.5	△ 4.3	△ 1.0	△ 3.7	△ 3.3	△ 2.8	△ 5.5	△ 4.9	△ 2.9	P
4.2	△ 4.0	2.2	△ 3.2	△ 3.7	3.7	△ 0.7	△ 1.6	△ 1.7	△ 2.6	△ 0.5	0.5	△ 5.1	1.3	0.9	Q
2.0	2.3	1.0	0.0	△ 0.3	3.7	13.7	6.4	10.2	1.4	4.3	2.1	△ 3.8	△ 2.0	1.9	R
△ 6.8	△ 3.5	△ 0.4	△ 3.8	△ 11.9	△ 10.7	1.9	24.2	3.1	0.6	7.0	1.1	0.5	0.0	△ 1.3	E09,10
2.6	△ 0.1	4.6	1.3	0.3	3.9	12.2	18.5	27.4	17.1	13.1	9.6	3.2	12.4	10.8	E11
△ 0.8	0.2	△ 6.7	△ 1.1	△ 9.7	0.0	△ 1.7	△ 4.1	7.6	6.8	△ 0.4	△ 3.6	△ 2.5	△ 4.0	△ 3.3	E12
7.6	6.1	5.0	△ 3.0	△ 9.8	9.1	13.9	41.7	41.9	△ 3.7	△ 3.9	△ 18.9	△ 22.9	△ 7.7	△ 5.2	E13
△ 6.5	△ 2.7	△ 1.0	△ 1.7	△ 8.2	△ 3.6	△ 6.1	14.3	7.7	8.8	△ 0.1	△ 6.3	0.6	0.3	4.1	E14
6.4	△ 3.6	△ 12.7	△ 3.5	△ 7.9	△ 5.3	7.2	8.3	9.1	7.4	4.7	△ 1.4	△ 1.4	0.7	4.9	E15
△ 17.8	△ 11.2	△ 13.7	△ 8.6	△ 0.8	△ 5.6	1.9	△ 2.4	5.6	△ 1.9	2.3	△ 0.7	3.4	△ 2.3	1.3	E16,17
0.6	△ 2.8	△ 3.0	△ 4.5	△ 4.6	1.4	3.1	26.0	14.0	1.9	4.0	△ 7.2	△ 9.5	1.9	6.8	E18
7.3	△ 0.2	3.8	△ 9.5	△ 4.2	△ 2.8	13.2	24.2	17.8	5.4	5.6	△ 7.2	△ 8.9	0.9	0.3	E19
3.7	0.5	△ 3.1	△ 1.6	△ 1.3	2.8	4.3	9.2	19.0	18.8	7.7	8.6	2.2	4.4	6.7	E21
△ 2.7	△ 6.6	△ 2.9	△ 7.1	△ 5.7	3.4	3.5	10.0	23.7	17.3	6.6	7.5	△ 2.3	4.5	6.7	E22
4.4	3.4	2.1	△ 1.7	△ 3.0	2.0	14.3	33.4	16.8	9.0	1.3	△ 9.6	△ 10.4	△ 4.2	△ 1.7	E23
0.4	△ 5.5	△ 5.1	6.0	△ 6.5	△ 0.6	△ 2.4	11.3	14.0	2.7	3.0	△ 17.0	△ 15.8	△ 6.4	△ 2.9	E24
△ 3.8	△ 4.0	△ 2.2	△ 3.3	△ 3.5	1.1	1.3	8.6	9.5	6.0	6.4	5.7	1.6	4.6	5.0	E25
△ 1.9	△ 8.5	△ 6.0	1.8	△ 3.0	△ 3.5	8.0	8.2	5.7	7.4	7.3	10.8	8.6	10.7	11.9	E26
1.7	△ 5.7	△ 3.7	△ 3.2	△ 2.5	△ 1.7	3.5	3.1	5.7	2.5	6.8	3.9	4.0	3.0	3.1	E27
18.0	5.5	9.1	△ 2.6	△ 5.9	△ 0.7	1.5	17.2	△ 10.8	△ 2.1	4.4	△ 22.5	△ 7.8	△ 0.5	△ 9.9	E28
0.3	△ 0.8	△ 1.3	△ 9.8	△ 2.7	1.7	3.2	6.6	6.9	1.3	△ 4.3	2.3	△ 1.9	2.6	2.3	E29
4.7	0.0	△ 3.6	1.1	△ 4.5	△ 0.3	6.2	10.1	5.7	1.4	7.1	1.3	△ 0.7	0.5	7.2	E30
4.1	1.9	0.7	△ 3.5	△ 3.6	2.7	9.9	15.4	22.4	8.3	2.9	△ 7.5	△ 12.9	△ 2.7	4.1	E31
5.9	6.4	0.6	1.1	△ 1.5	0.1	6.4	15.1	6.3	9.9	6.5	1.5	5.0	9.1	10.3	E32,20
3.0	△ 1.4	△ 2.6	△ 2.2	△ 3.7	△ 0.6	3.1	4.0	5.0	0.0	0.1	2.8	△ 1.1	1.1	0.5	I-1
△ 3.9	△ 4.5	△ 4.6	△ 0.4	△ 4.3	△ 1.6	7.7	10.6	4.4	1.9	4.8	6.5	4.2	6.5	6.0	I-2

指 数

対 前 年 同 月 比

(%)

第10表 産業大中分類別

指 数	産 業	2020年 平均	2021年 平均	2020年								
				0			2			0		
				1 月	2 月	3 月	4 月	5 月	6 月	7 月	8 月	9 月
指 数	T L 調 査 産 業 計	95.5	95.6	90.7	95.2	96.9	98.4	84.9	96.4	101.1	89.5	96.7
	D 建 設 産 業 計	98.9	98.4	91.4	100.1	99.9	102.8	88.3	103.5	104.3	91.7	100.9
	E 製 造 産 業 計	96.7	96.3	91.9	100.7	101.9	102.5	80.0	93.7	102.0	86.7	99.3
	F 電 気 ・ ガ ス ・ 熱 供 給 ・ 水 道 業	97.7	100.7	95.8	90.1	90.1	99.8	98.8	94.7	108.3	100.4	94.5
	G 情 報 通 信 業	97.5	98.5	92.5	91.3	99.2	102.6	89.2	102.9	104.4	89.1	99.0
	H 運 輸 業 ， 郵 便 業	97.5	96.6	92.8	97.6	101.1	100.4	87.5	99.5	102.4	89.0	98.7
	I 卸 売 業 ， 小 売 業	95.6	96.3	92.6	95.2	96.4	97.8	88.4	97.7	100.0	92.8	95.1
	J 金 融 業 ， 保 険 業	96.1	96.2	94.3	88.3	94.4	95.2	88.8	98.6	105.4	95.4	93.9
	K 不 動 産 業 ， 物 品 賃 貸 業	105.4	98.2	100.9	105.6	108.5	108.8	93.1	100.9	109.3	101.9	107.6
	L 学 術 研 究 ， 専 門 ・ 技 術 サ ー ビ ス 業	96.0	95.4	89.9	94.9	99.6	101.9	83.6	101.9	103.4	85.9	100.4
	M 宿 泊 業 ， 飲 食 サ ー ビ ス 業	82.0	86.0	88.9	84.4	83.6	68.5	67.1	77.6	86.2	85.5	84.3
	N 生 活 関 連 サ ー ビ ス 業 ， 娯 楽 業	85.2	87.4	87.9	91.1	92.1	89.7	71.3	83.8	80.0	78.1	80.4
	O 教 育 ， 学 習 支 援 業	102.8	99.5	97.5	100.3	95.4	108.3	97.6	119.6	111.8	78.1	104.9
	P 医 療 ， 福 祉 業	97.4	95.7	87.2	92.2	95.1	103.5	93.9	99.4	103.3	97.6	99.0
	Q 複 合 サ ー ビ ス 事 業	89.9	91.9	85.3	80.0	92.1	91.8	81.0	93.9	92.5	89.1	87.2
	R サ ー ビ ス 業 (他 に 分 類 さ れ な い も の)	89.3	93.7	84.7	87.2	88.1	84.7	80.8	85.8	97.7	88.9	88.0
	E09,10 食 料 品 製 造 業 ， 飲 料 ・ た ば こ ・ 飼 料 製 造 業	99.5	98.3	97.1	107.4	103.0	103.9	78.4	94.3	103.0	96.1	98.6
	E11 織 維 工 業	92.9	94.5	88.7	101.1	99.8	100.6	69.4	86.6	92.2	82.5	97.5
	E12 木 材 ・ 木 製 品 製 造 業 (家 具 を 除 く)	101.2	89.0	87.8	110.6	98.9	111.8	89.8	106.4	105.2	87.1	105.2
	E13 家 具 ・ 装 備 品 製 造 業	99.4	96.4	91.5	104.5	104.9	101.0	72.2	91.5	110.8	83.1	111.6
	E14 パ ル プ ・ 紙 ・ 紙 加 工 品 製 造 業	94.1	89.2	83.2	103.3	96.7	106.8	80.5	99.4	90.7	83.1	94.8
	E15 印 刷 ・ 同 関 連 業	94.4	96.4	86.3	101.1	102.1	100.4	79.6	89.2	91.1	87.4	96.9
	E16,17 化 学 工 業 ， 石 油 製 品 ・ 石 炭 製 品 製 造 業	92.8	92.6	89.9	90.6	89.9	93.4	91.8	89.9	101.0	88.6	91.1
	E18 プ ラ ス チ ッ ク 製 品 製 造 業	95.6	94.8	89.6	100.9	102.5	107.1	70.9	96.7	100.7	81.0	102.0
	E19 ゴ ム 製 品 製 造 業	97.5	97.9	93.9	98.8	106.3	98.6	72.5	97.0	104.6	80.7	107.4
	E21 窯 業 ・ 土 石 製 品 製 造 業	95.4	94.6	89.3	99.1	99.6	100.8	86.4	95.9	94.4	87.5	94.7
	E22 鉄 鋼 製 造 業	94.6	96.8	92.4	99.8	100.8	102.3	83.0	89.3	94.3	85.5	94.0
	E23 非 鉄 金 属 製 造 業	101.3	103.8	95.6	107.5	107.6	106.2	74.5	102.7	104.7	87.4	108.4
E24 金 属 製 品 製 造 業	92.6	90.1	83.1	98.7	97.8	99.4	76.9	94.1	95.5	80.0	96.7	
E25 は ん 用 機 械 器 具 製 造 業	96.6	96.9	88.5	102.2	99.6	102.6	80.2	99.5	102.1	83.0	100.4	
E26 生 産 用 機 械 器 具 製 造 業	95.9	93.5	87.9	102.8	100.2	102.9	83.7	100.1	101.3	83.6	97.9	
E27 業 務 用 機 械 器 具 製 造 業	98.2	99.6	91.1	98.7	102.6	106.5	91.5	101.0	104.0	87.7	95.7	
E28 電 子 部 品 ・ デ バ イ ス ・ 電 子 回 路 製 造 業	99.7	95.2	85.9	108.2	98.8	102.9	83.5	105.4	107.8	90.6	107.2	
E29 電 気 機 械 器 具 製 造 業	99.0	99.1	93.1	101.3	100.6	104.9	81.4	103.3	108.0	84.9	103.9	
E30 情 報 通 信 機 械 器 具 製 造 業	96.7	98.5	95.5	94.6	96.3	102.5	88.7	96.7	105.6	90.0	96.9	
E31 輸 送 用 機 械 器 具 製 造 業	97.5	98.1	95.1	98.6	104.2	101.9	80.3	88.4	104.6	89.2	99.2	
E32,20 そ の 他 の 製 造 業 ， な め し 革 ・ 同 製 品 ・ 毛 皮 製 造 業	92.7	89.3	88.3	102.9	99.9	98.2	81.6	99.5	96.2	78.6	92.8	
I-1 卸 売 業	95.6	96.1	91.1	95.1	97.0	100.3	86.4	98.1	101.5	87.7	96.0	
I-2 小 売 業	95.2	95.9	93.4	95.0	95.6	95.2	89.5	96.8	98.3	96.7	94.1	
対 前 年 同 月 比 (%)	T L 調 査 産 業 計	△ 1.2	0.1	1.3	△ 0.9	0.2	△ 0.8	△ 9.3	△ 2.6	△ 0.3	△ 3.1	△ 0.3
	D 建 設 産 業 計	△ 1.4	△ 0.5	0.3	△ 1.2	△ 1.5	△ 0.5	△ 5.3	0.0	△ 1.8	△ 4.0	△ 0.1
	E 製 造 産 業 計	△ 2.0	△ 0.4	3.6	0.1	2.0	0.5	△ 14.6	△ 7.5	△ 2.9	△ 4.5	△ 1.4
	F 電 気 ・ ガ ス ・ 熱 供 給 ・ 水 道 業	1.2	3.1	0.8	△ 3.0	△ 4.1	7.7	0.2	△ 2.3	8.4	△ 3.6	2.8
	G 情 報 通 信 業	0.3	1.0	1.8	△ 2.5	△ 0.3	3.8	△ 6.0	3.9	△ 2.2	△ 2.5	3.1
	H 運 輸 業 ， 郵 便 業	0.7	△ 0.9	3.0	0.2	6.0	1.1	△ 5.9	0.0	1.0	△ 3.3	0.9
	I 卸 売 業 ， 小 売 業	△ 0.5	0.7	6.4	0.6	2.9	0.3	△ 4.7	△ 1.2	1.2	△ 2.9	△ 2.1
	J 金 融 業 ， 保 険 業	△ 0.5	0.1	1.9	△ 5.0	△ 0.9	△ 2.9	△ 7.9	1.4	4.4	△ 4.5	1.6
	K 不 動 産 業 ， 物 品 賃 貸 業	2.8	△ 6.8	3.2	5.3	3.9	3.8	△ 4.3	0.2	0.2	△ 2.8	6.2
	L 学 術 研 究 ， 専 門 ・ 技 術 サ ー ビ ス 業	△ 2.4	△ 0.6	2.6	△ 6.5	0.6	△ 0.6	△ 11.0	△ 1.5	△ 1.8	△ 5.1	1.7
	M 宿 泊 業 ， 飲 食 サ ー ビ ス 業	△ 9.0	4.9	△ 1.4	△ 2.7	△ 7.7	△ 25.6	△ 25.6	△ 14.3	△ 6.5	△ 9.1	△ 5.4
	N 生 活 関 連 サ ー ビ ス 業 ， 娯 楽 業	△ 7.5	2.6	△ 3.1	1.3	△ 0.2	△ 2.1	△ 21.9	△ 9.7	△ 17.6	△ 14.7	△ 14.2
	O 教 育 ， 学 習 支 援 業	1.0	△ 3.2	△ 5.2	△ 6.2	△ 5.5	△ 0.4	△ 6.2	12.4	6.9	8.0	3.2
	P 医 療 ， 福 祉 業	1.2	△ 1.7	△ 3.1	2.2	△ 0.8	4.9	△ 1.1	1.3	3.5	△ 0.2	4.7
	Q 複 合 サ ー ビ ス 事 業	△ 2.5	2.2	△ 4.0	△ 8.2	△ 2.0	△ 4.9	△ 10.8	△ 1.3	△ 8.1	△ 3.7	3.3
	R サ ー ビ ス 業 (他 に 分 類 さ れ な い も の)	△ 4.6	4.9	△ 3.1	△ 6.4	△ 7.6	△ 9.7	△ 12.2	△ 8.3	0.3	△ 4.2	△ 5.6
	E09,10 食 料 品 製 造 業 ， 飲 料 ・ た ば こ ・ 飼 料 製 造 業	△ 2.2	△ 1.2	9.8	6.7	3.9	△ 5.9	△ 21.3	△ 10.4	△ 2.3	△ 0.5	△ 3.2
	E11 織 維 工 業	△ 2.9	1.7	10.0	2.2	4.7	2.0	△ 22.4	△ 17.0	△ 5.5	△ 8.2	△ 2.8
	E12 木 材 ・ 木 製 品 製 造 業 (家 具 を 除 く)	0.3	△ 12.1	△ 3.1	11.6	△ 0.2	4.5	△ 0.4	△ 0.1	2.8	△ 9.9	0.6
	E13 家 具 ・ 装 備 品 製 造 業	△ 2.1	△ 3.0	2.8	△ 0.2	2.8	△ 1.6	△ 23.5	△ 12.8	△ 2.3	△ 5.2	3.8
	E14 パ ル プ ・ 紙 ・ 紙 加 工 品 製 造 業	△ 2.7	△ 5.2	△ 1.5	5.2	△ 2.0	12.2	△ 5.8	△ 0.3	△ 6.4	△ 15.5	△ 9.5
	E15 印 刷 ・ 同 関 連 業	△ 2.7	2.1	3.7	△ 3.8	7.5	△ 3.6	△ 6.1	△ 13.1	△ 9.6	△ 5.7	△ 4.7
	E16,17 化 学 工 業 ， 石 油 製 品 ・ 石 炭 製 品 製 造 業	△ 4.6	△ 0.2	0.0	△ 3.8	△ 7.8	△ 3.5	△ 2.8	△ 7.5	△ 2.7	△ 3.2	△ 4.2
	E18 プ ラ ス チ ッ ク 製 品 製 造 業	△ 3.3	△ 0.8	0.1	△ 1.3	3.5	1.4	△ 24.4	△ 5.2	△ 5.3	△ 5.4	4.8
	E19 ゴ ム 製 品 製 造 業	△ 0.7	0.4	5.7	△ 1.6	4.4	△ 1.8	△ 19.7	△ 2.1	△ 3.9	△ 3.5	3.4
	E21 窯 業 ・ 土 石 製 品 製 造 業	△ 1.0	△ 0.8	7.7	2.5	0.3	2.3	△ 7.6	△ 0.8	△ 7.5	△ 3.1	△ 4.3
	E22 鉄 鋼 製 造 業	△ 3.5	2.3	2.6	△ 0.7	4.1	0.7	△ 10.8	△ 11.7	△ 9.4	△ 4.1	△ 7.8
	E23 非 鉄 金 属 製 造 業	△ 4.2	2.5	11.7	△ 2.5	2.4	△ 8.4	△ 22.9	△ 4.4	△ 7.3	△ 8.5	△ 5.7
E24 金 属 製 品 製 造 業	△ 5.5	△ 2.7	△ 1.5	△ 8.2	△ 0.9	△ 5.1	△ 8.8	△ 9.3	△ 6.6	△ 8.0	△ 4.7	
E25 は ん 用 機 械 器 具 製 造 業	△ 2.5	0.3	4.9	△ 1.9	△ 0.5	1.3	△ 10.4	△ 5.2	△ 2.7	△ 6.0	△ 1.0	
E26 生 産 用 機 械 器 具 製 造 業	△ 1.4	△ 2.5	6.4	1.1	1.0	1.2	△ 5.1	△ 3.3	△ 1.0	△ 6.0	△ 1.4	
E27 業 務 用 機 械 器 具 製 造 業	△ 1.4	1.4	6.2	△ 2.5	2.4	3.6	△ 1.2	△ 3.3	△ 0.7	△ 10.3	△ 3.7	
E28 電 子 部 品 ・ デ バ イ ス ・ 電 子 回 路 製 造 業	10.9	△ 4.5	10.6	27.1	15.2	6.9	1.6	3.9	9.2	15.4	22.8	
E29 電 気 機 械 器 具 製 造 業	△ 0.2	0.1	5.1	△ 0.3	△ 0.5	2.1	△ 13.9	1.5	1.5	△ 5.4	4.4	
E30 情 報 通 信 機 械 器 具 製 造 業	△ 4.4	1.9	△ 2.4	△ 6.5	△ 3.0	△ 4.0	△ 15.7	△ 10.3	△ 4.8	△ 2.5	△ 2.4	
E31 輸 送 用 機 械 器 具 製 造 業	△ 1.8	0.6	2.1	△ 0.4	2.6	1.6	△ 17.7	△ 10.6	△ 2.1	△ 3.3	△ 1.9	
E32,20 そ の 他 の 製 造 業 ， な め し 革 ・ 同 製 品 ・ 毛 皮 製 造 業	0.2	△ 3.7	7.0	7.3	4.9	3.6	△ 3.1	3.9	△ 3.0	△ 7.4	△ 3.1	
I-1 卸 売 業	△ 1.0	0.5	9.9	△ 3.3	1.3	△ 0.6	△ 5.1	△ 3.8	0.9	△ 7.4	△ 0.5	
I-2 小 売 業	△ 0.2	0.7	3.7	3.8	3.9	0.6	△ 4.6	0.9	1.3	0.6	△ 3.1	

労働時間指数 (所定内労働時間数)

(2015年平均=100、常用労働者5人以上)

年 月 別														業 種	
2015			0			2			1			年 月 別			
10月	11月	12月	1月	2月	3月	4月	5月	6月	7月	8月	9月	10月	11月	12月	業 種
101.1	98.7	96.1	89.2	92.7	98.3	101.7	89.5	99.5	100.1	89.0	94.9	97.3	98.3	97.1	
102.5	102.0	99.0	86.1	98.8	100.3	102.6	91.2	103.5	103.1	91.4	98.8	101.3	103.1	101.0	D
103.6	101.9	96.7	88.1	95.6	101.2	104.2	86.0	100.5	102.9	87.0	94.5	96.0	101.2	98.9	E
99.6	104.9	95.3	98.2	96.5	93.1	107.3	101.5	98.1	108.5	98.6	98.8	100.3	106.3	101.2	F
103.6	98.8	96.8	90.0	92.9	104.4	103.3	91.2	103.4	103.3	92.4	99.4	101.9	99.8	100.4	G
102.9	99.1	99.3	89.5	90.8	97.8	102.4	90.1	101.8	102.9	92.0	96.7	97.8	98.5	98.8	H
98.3	97.5	95.5	92.0	93.9	95.9	101.2	92.6	99.2	99.4	92.4	97.3	97.3	98.0	96.0	I
103.0	98.3	97.9	96.0	87.9	97.6	102.1	94.3	98.8	101.9	91.8	93.9	96.0	96.5	98.0	J
113.5	109.9	104.9	87.2	97.2	93.4	104.2	94.8	108.7	102.9	92.3	94.6	99.3	103.0	100.4	K
101.7	95.9	93.1	87.6	93.1	100.6	103.5	82.2	100.1	101.5	87.6	95.0	99.9	97.4	96.3	L
86.6	84.9	86.6	81.6	76.8	92.1	87.7	83.4	82.1	88.9	83.6	81.8	92.3	90.3	91.3	M
88.6	89.0	90.2	81.3	78.9	85.4	90.5	82.5	89.6	92.4	86.4	85.8	89.7	92.4	93.9	N
116.3	103.4	100.7	95.4	94.6	107.3	111.2	97.2	115.4	97.2	65.0	103.5	111.6	100.8	94.9	O
100.5	99.8	97.1	91.4	91.5	95.3	102.2	93.4	98.4	98.0	94.6	94.3	96.5	96.3	95.9	P
97.8	87.9	100.4	86.3	81.0	98.4	94.8	84.6	96.6	92.5	92.2	89.9	93.9	91.3	101.3	Q
97.9	94.7	93.0	88.6	92.4	96.9	98.1	88.3	94.2	98.3	89.6	92.5	95.3	95.0	95.6	R
101.8	104.2	106.5	94.2	92.3	91.4	104.8	95.2	95.8	103.4	97.1	98.4	100.1	101.8	104.6	E09,10
99.5	100.9	96.1	91.5	91.4	98.8	102.6	88.9	97.5	95.3	81.6	95.3	96.8	99.1	95.2	E11
99.7	105.1	106.9	72.2	89.1	81.9	90.9	75.0	94.7	95.5	77.7	91.6	98.0	103.6	97.5	E12
110.8	110.5	100.4	87.7	93.3	106.0	102.5	83.2	105.1	104.8	83.4	96.5	92.5	105.5	96.4	E13
93.7	97.0	100.1	76.5	86.8	91.3	95.1	82.2	95.3	91.5	81.2	86.8	90.9	94.5	98.6	E14
101.6	98.6	98.2	80.0	99.6	94.4	108.0	85.4	100.5	99.6	85.5	100.7	100.1	102.8	100.3	E15
94.5	102.1	90.8	85.7	92.8	88.8	94.9	87.8	94.1	99.8	88.4	92.1	95.5	97.8	93.8	E16,17
102.5	99.4	94.2	86.2	94.8	101.5	106.5	81.3	103.8	98.0	81.6	94.6	93.1	99.6	96.6	E18
107.9	104.2	97.8	88.5	95.2	105.0	103.1	83.0	105.6	105.8	83.7	101.4	101.7	105.2	96.1	E19
102.1	101.0	94.5	84.6	92.9	98.5	96.9	86.5	97.7	102.3	85.8	94.6	98.3	100.9	95.8	E21
100.9	98.9	94.1	87.3	95.9	101.8	103.9	86.2	102.2	103.0	86.5	98.0	97.6	100.3	98.4	E22
105.3	111.3	103.8	95.8	102.8	104.8	116.2	90.4	114.1	111.9	84.7	104.7	105.1	110.6	104.8	E23
97.9	97.8	92.9	82.6	92.5	94.5	95.1	81.6	95.8	95.3	82.8	86.3	85.4	95.7	94.0	E24
102.2	101.6	97.4	84.7	96.8	96.8	102.8	81.6	101.7	103.4	85.4	104.2	101.6	104.1	99.7	E25
99.6	96.3	94.2	81.8	97.3	95.6	98.5	84.2	97.6	96.4	86.6	94.1	92.1	98.1	99.8	E26
99.7	101.5	98.3	90.5	96.0	103.3	109.3	94.6	104.0	102.4	91.8	95.7	103.0	102.5	101.7	E27
102.9	100.7	102.3	87.1	100.1	98.8	104.0	93.8	91.2	103.6	93.0	83.1	94.4	100.1	92.7	E28
103.6	103.5	99.2	86.9	101.3	103.3	108.3	84.0	106.5	106.3	79.4	104.9	102.8	106.0	99.6	E29
99.9	100.7	93.4	96.6	90.1	95.8	107.8	95.8	100.5	104.7	94.3	97.2	98.5	100.3	99.8	E30
108.1	103.9	95.9	91.1	96.3	107.9	107.4	86.0	102.0	107.0	89.2	92.4	95.5	102.0	100.1	E31
92.7	93.4	87.8	80.9	91.9	92.7	94.1	81.5	90.4	92.6	79.0	89.1	92.8	95.0	92.0	E32,20
99.6	97.4	96.6	89.0	94.1	97.1	103.8	89.2	101.0	101.5	90.5	97.1	97.6	97.7	94.6	I-1
96.7	97.0	94.1	94.1	93.2	94.6	98.5	94.8	97.0	97.1	93.3	96.8	96.4	97.6	96.9	I-2
2.8	△ 0.6	△ 1.6	△ 1.7	△ 2.6	1.4	3.4	5.4	3.2	△ 1.0	△ 0.6	△ 1.9	△ 3.8	△ 0.4	1.0	T L
1.0	△ 0.8	△ 3.7	△ 5.8	△ 1.3	0.4	△ 0.2	3.3	0.0	△ 1.2	△ 0.3	△ 2.1	△ 1.2	1.1	2.0	D
2.3	△ 0.7	△ 1.6	△ 4.1	△ 5.1	△ 0.7	1.7	7.5	7.3	0.9	0.3	△ 4.8	△ 7.3	△ 0.7	2.3	E
5.2	4.6	△ 1.1	2.5	7.1	3.3	7.5	2.7	3.6	0.2	△ 1.8	4.6	0.7	1.3	6.2	F
2.2	0.6	0.5	△ 2.7	1.8	5.2	0.7	2.2	0.5	△ 1.1	3.7	0.4	△ 1.6	1.0	3.7	G
5.1	0.7	0.1	△ 3.6	△ 7.0	△ 3.3	2.0	3.0	2.3	0.5	3.4	△ 2.0	△ 5.0	△ 0.6	△ 0.5	H
0.4	△ 2.3	△ 3.9	△ 0.6	△ 1.4	△ 0.5	3.5	4.8	1.5	△ 0.6	△ 0.4	2.3	△ 1.0	0.5	0.5	I
5.4	0.3	0.6	1.8	△ 0.5	3.4	7.2	6.2	0.2	△ 3.3	△ 3.8	0.0	△ 6.8	△ 1.8	0.1	J
8.6	5.7	3.9	△ 13.6	△ 8.0	△ 13.9	△ 4.2	1.8	7.7	△ 5.9	△ 9.4	△ 12.1	△ 12.5	△ 6.3	△ 4.3	K
1.1	△ 5.2	△ 4.1	△ 2.6	△ 1.9	1.0	1.6	△ 1.7	△ 1.8	△ 1.8	2.0	△ 5.4	△ 1.8	1.6	3.4	L
0.7	△ 1.5	△ 7.3	△ 8.2	△ 9.0	10.2	28.0	24.3	5.8	3.1	△ 2.2	△ 3.0	6.6	6.4	5.4	M
△ 2.6	△ 2.9	△ 1.3	△ 7.5	△ 13.4	△ 7.3	0.9	15.7	6.9	15.5	10.6	6.7	1.2	3.8	4.1	N
6.2	△ 1.3	1.8	△ 2.2	△ 5.7	12.5	2.7	△ 0.4	△ 3.5	△ 13.1	△ 16.8	△ 1.3	△ 4.0	△ 2.5	△ 5.8	O
4.4	0.0	△ 1.2	4.8	△ 0.8	0.2	△ 1.3	△ 0.5	△ 1.0	△ 5.1	△ 3.1	△ 4.7	△ 4.0	△ 3.5	△ 1.2	P
6.3	△ 2.1	5.6	1.2	1.3	6.8	3.3	4.4	2.9	0.0	3.5	3.1	△ 4.0	3.9	0.9	Q
2.1	△ 0.5	△ 0.6	4.6	6.0	10.0	15.8	9.3	9.8	0.6	0.8	5.1	△ 2.7	0.3	2.8	R
△ 1.0	0.8	0.3	△ 3.0	△ 14.1	△ 11.3	0.9	21.4	1.6	0.4	1.0	△ 0.2	△ 1.7	△ 2.3	△ 1.8	E09,10
2.3	△ 0.5	1.7	3.2	△ 9.6	△ 1.0	2.0	28.1	12.6	3.4	△ 1.1	△ 2.3	△ 2.7	△ 1.8	△ 0.9	E11
△ 2.5	△ 2.6	2.1	△ 17.8	△ 19.4	△ 17.2	△ 18.7	△ 16.5	△ 11.0	△ 9.2	△ 10.8	△ 12.9	△ 1.7	△ 1.4	△ 8.8	E12
3.8	3.9	2.0	△ 4.2	△ 10.7	1.0	1.5	15.2	14.9	△ 5.4	0.4	△ 13.5	△ 16.5	△ 4.5	△ 4.0	E13
△ 6.5	△ 1.9	0.1	△ 8.1	△ 16.0	△ 5.6	△ 11.0	2.1	△ 4.1	0.9	△ 2.3	△ 8.4	△ 3.0	△ 2.6	△ 1.5	E14
9.4	△ 1.1	△ 3.0	△ 7.3	△ 1.5	△ 7.5	7.6	7.3	12.7	9.3	△ 2.2	3.9	△ 1.5	4.3	2.1	E15
△ 8.8	△ 2.3	△ 8.7	△ 4.7	2.4	△ 1.2	1.6	△ 4.4	4.7	△ 1.2	△ 0.2	1.1	1.1	△ 4.2	3.3	E16,17
△ 0.6	△ 4.8	△ 3.7	△ 3.8	△ 6.0	△ 1.0	△ 0.6	14.7	7.3	△ 2.7	0.7	△ 7.3	△ 9.2	0.2	2.5	E18
5.0	1.2	3.1	△ 5.8	△ 3.6	△ 1.2	4.6	14.5	8.9	1.1	3.7	△ 5.6	△ 5.7	1.0	△ 1.7	E19
3.9	△ 0.1	△ 3.8	△ 5.3	△ 6.3	△ 1.1	△ 3.9	0.1	1.9	8.4	△ 1.9	△ 0.1	△ 3.7	△ 0.1	1.4	E21
0.7	△ 3.0	△ 1.1	△ 5.5	△ 3.9	1.0	1.6	3.9	14.4	9.2	1.2	4.3	△ 3.3	1.4	4.6	E22
△ 7.1	3.2	0.7	0.2	△ 4.4	△ 2.6	9.4	21.3	11.1	6.9	△ 3.1	△ 3.4	△ 0.2	△ 0.6	1.0	E23
0.0	△ 5.5	△ 7.7	△ 0.6	△ 6.3	△ 3.4	△ 4.3	6.1	1.8	△ 0.2	3.5	△ 10.8	△ 12.8	△ 2.1	1.2	E24
△ 1.4	△ 3.4	△ 3.5	△ 4.3	△ 5.3	△ 2.8	0.2	1.7	2.2	1.3	2.9	3.8	△ 0.6	2.5	2.4	E25
1.3	△ 6.0	△ 5.5	△ 6.9	△ 5.4	△ 4.6	△ 4.3	0.6	△ 2.5	△ 4.8	3.6	△ 3.9	△ 7.5	1.9	5.9	E26
2.5	△ 4.5	△ 4.3	△ 0.7	△ 2.7	0.7	2.6	3.4	3.0	△ 1.5	4.7	0.0	3.3	1.0	3.5	E27
14.5	2.0	5.1	1.4	△ 7.5	0.0	1.1	12.3	△ 13.0	△ 3.9	2.6	△ 22.5	△ 8.3	△ 0.6	△ 9.4	E28
1.2	0.8	△ 0.2	△ 6.7	0.0	2.7	3.2	3.2	3.1	△ 1.6	△ 6.5	1.0	△ 0.8	2.4	0.4	E29
4.6	△ 0.2	△ 3.7	1.2	△ 4.8	△ 0.5	5.2	8.0	3.9	△ 0.9	4.8	0.3	△ 1.4	△ 0.4	6.9	E30
5.3	1.7	0.1	△ 4.2	△ 2.3	3.6	5.4	7.1	15.4	2.3	0.0	△ 6.9	△ 11.7	△ 1.8	4.4	E31
△ 1.5	△ 1.0	△ 6.3	△ 8.4	△ 10.7	△ 7.2	△ 4.2	△ 0.1	△ 9.1	△ 3.7	0.5	△ 4.0	0.1	1.7	4.8	E32,20
2.4	△ 3.2	△ 2.0	△ 2.3	△ 1.1	0.1	3.5	3.2	3.0	0.0	3.2	1.1	△ 2.0	0.3	△ 2.1	I-1
△ 1.4	△ 1.9	△ 5.7	0.7	△ 1.9	△ 1.0	3.5	5.9	0.2	△ 1.2	△ 3.5	2.9	△ 0.3	0.6	3.0	I-2

第10表 産業大中分類別

指 数	産 業	2020年 平均	2021年 平均	2020年								
				1 月			2 月			3 月		
				1 月	2 月	3 月	4 月	5 月	6 月	7 月	8 月	9 月
数	T L 調査 産 業 計	96.5	96.7	91.9	95.5	97.9	100.3	85.6	96.4	102.6	89.9	97.6
	D 建設 設 業	100.8	101.9	95.2	99.3	98.8	105.8	92.9	100.5	109.8	97.5	100.3
	E 製 造 業	96.9	97.5	92.5	100.1	102.0	102.2	79.7	93.0	102.9	86.9	99.8
	F 電 気 ・ ガ ス ・ 熱 供 給 ・ 水 道 業	98.6	99.3	98.3	92.9	90.8	100.9	102.7	95.0	109.0	102.6	93.3
	G 情 報 通 信 業	99.5	99.3	96.1	93.2	101.8	104.1	89.9	106.0	108.6	91.9	100.7
	H 運 輸 業 , 郵 便 業	96.6	94.2	93.4	95.4	101.2	100.9	88.1	98.1	100.7	89.5	96.6
	I 卸 売 業 , 小 売 業	95.9	98.7	94.9	96.4	96.8	97.8	91.1	96.6	99.3	93.9	94.1
	J 金 融 業 , 保 険 業	96.2	95.9	93.7	88.3	96.8	98.1	87.3	100.7	103.8	91.7	95.6
	K 不 動 産 業 , 物 品 賃 貸 業	103.0	103.4	97.5	99.2	103.6	106.9	95.5	109.0	106.8	97.6	101.5
	L 学 術 研 究 , 専 門 ・ 技 術 サ ー ビ ス 業	99.4	96.5	94.8	95.6	104.9	107.9	84.6	107.4	109.3	86.3	103.5
	M 宿 泊 業 , 飲 食 サ ー ビ ス 業	79.8	81.1	89.2	83.0	78.2	57.4	59.5	76.6	83.3	84.2	83.7
	N 生 活 関 連 サ ー ビ ス 業 , 娯 楽 業	83.6	95.1	79.9	84.8	79.6	78.6	45.9	74.2	84.0	83.9	86.0
	O 教 育 , 学 習 支 援 業	102.9	99.8	94.7	94.9	91.5	108.0	97.8	122.3	114.3	75.0	107.8
	P 医 療 , 福 祉 社	99.7	97.4	88.2	91.8	96.3	109.1	98.9	100.8	104.7	101.4	99.8
	Q 複 合 サ ー ビ ス 事 業	88.4	88.1	85.4	79.3	89.6	90.1	84.5	93.6	90.1	87.3	84.8
	R サ ー ビ ス 業 (他 に 分 類 さ れ な い も の)	92.0	94.5	88.3	91.1	93.4	89.3	85.3	88.2	100.2	88.5	89.4
	E09,10 食 料 品 製 造 業 , 飲 料 ・ た ば こ ・ 飼 料 製 造 業	101.9	99.8	99.4	108.3	107.9	107.8	80.2	99.3	106.6	95.1	101.2
	E11 織 維 工 業	88.3	95.5	88.6	95.8	97.2	96.0	75.0	81.7	88.9	74.3	89.1
	E12 木 材 ・ 木 製 品 製 造 業 (家 具 を 除 く)	94.7	94.0	81.8	105.2	95.2	102.9	85.7	96.7	93.1	81.3	98.9
	E13 家 具 ・ 装 備 品 製 造 業	97.0	95.4	95.6	101.1	106.1	98.4	64.2	82.7	110.1	81.5	110.1
	E14 パ ル プ ・ 紙 ・ 紙 加 工 品 製 造 業	91.2	89.4	79.8	97.1	91.4	103.3	76.0	92.3	88.8	85.6	94.3
	E15 印 刷 ・ 同 関 連 業	97.8	97.8	84.1	109.5	103.9	103.8	82.1	97.2	94.8	84.6	104.6
	E16,17 化 学 工 業 , 石 油 製 品 ・ 石 炭 製 品 製 造 業	92.7	93.6	91.6	88.3	89.8	91.3	92.1	88.5	101.8	89.4	92.7
	E18 プ ラ ス チ ッ ク 製 品 製 造 業	95.4	95.4	91.6	99.5	102.0	107.4	67.7	95.3	101.7	80.5	102.6
	E19 ゴ ム 製 品 製 造 業	96.0	96.6	95.6	97.7	106.3	96.2	71.3	95.1	103.9	78.2	105.2
	E21 薬 業 ・ 土 石 製 品 製 造 業	95.3	98.9	90.1	98.5	99.3	98.4	86.5	91.1	95.0	87.1	95.5
	E22 鉄 鋼 製 造 業	95.2	97.0	93.5	99.5	100.9	103.6	83.7	88.4	95.3	87.2	93.3
	E23 非 鉄 金 属 製 造 業	101.3	104.1	94.6	109.1	107.0	104.7	73.4	102.6	105.8	85.0	111.7
	E24 金 属 製 品 製 造 業	92.2	88.3	79.9	99.3	93.8	96.0	75.4	88.2	97.7	79.4	100.8
	E25 は ん 用 機 械 器 具 製 造 業	95.4	97.1	87.0	99.8	97.4	101.1	78.5	97.8	101.5	82.6	100.4
	E26 生 産 用 機 械 器 具 製 造 業	96.5	99.1	86.8	102.5	99.7	101.8	86.4	101.6	101.9	84.5	98.3
E27 業 務 用 機 械 器 具 製 造 業	96.5	97.6	90.3	95.3	100.3	104.2	91.3	99.2	102.2	87.2	93.5	
E28 電 子 部 品 ・ デ バ イ ス ・ 電 子 回 路 製 造 業	99.8	95.4	85.5	107.6	98.3	102.3	83.0	104.9	108.2	91.4	108.0	
E29 電 気 機 械 器 具 製 造 業	99.0	98.5	94.0	101.5	100.8	105.3	79.8	102.4	108.9	84.4	104.3	
E30 情 報 通 信 機 械 器 具 製 造 業	96.7	98.6	95.5	94.6	96.3	102.5	88.7	96.7	105.6	90.0	96.9	
E31 輸 送 用 機 械 器 具 製 造 業	97.5	98.6	95.2	98.4	104.2	101.8	79.9	88.7	104.6	89.4	99.0	
E32,20 そ の 他 の 製 造 業 , な め し 革 ・ 同 製 品 ・ 毛 皮 製 造 業	92.4	94.5	87.4	98.9	98.4	97.0	78.5	94.2	96.1	80.7	96.3	
I-1 卸 売 業	95.0	96.1	91.4	94.7	94.8	98.9	88.6	95.5	100.7	90.9	93.2	
I-2 小 売 業	95.4	99.9	96.8	96.5	97.0	95.0	91.8	96.1	96.5	95.4	93.8	
対 前 年 同 月 比 (%)	T L 調査 産 業 計	△ 1.4	0.2	0.0	△ 1.5	△ 0.5	0.2	△ 11.0	△ 3.3	△ 0.4	△ 3.1	0.0
	D 建設 設 業	△ 1.5	1.1	1.4	△ 2.3	△ 4.7	1.6	△ 6.6	△ 5.2	1.1	△ 0.1	△ 0.5
	E 製 造 業	△ 2.2	0.6	2.5	△ 0.6	1.5	0.4	△ 16.1	△ 8.0	△ 2.6	△ 4.7	△ 0.7
	F 電 気 ・ ガ ス ・ 熱 供 給 ・ 水 道 業	0.9	0.7	3.6	0.2	△ 3.3	9.0	4.3	△ 1.9	7.9	△ 4.1	△ 1.8
	G 情 報 通 信 業	0.7	△ 0.2	1.8	△ 1.6	1.3	4.0	△ 7.1	5.9	△ 0.1	0.7	4.2
	H 運 輸 業 , 郵 便 業	1.7	△ 2.5	4.5	2.4	10.0	5.0	△ 5.1	1.9	0.2	△ 1.9	△ 0.5
	I 卸 売 業 , 小 売 業	△ 2.4	2.9	1.2	△ 0.9	0.2	△ 2.6	△ 6.4	△ 4.2	△ 1.9	△ 5.5	△ 2.1
	J 金 融 業 , 保 険 業	△ 1.1	△ 0.3	3.0	△ 4.7	0.6	1.7	△ 10.6	3.2	0.8	△ 9.1	1.0
	K 不 動 産 業 , 物 品 賃 貸 業	△ 2.2	0.4	1.8	△ 3.6	△ 1.3	△ 1.6	△ 5.4	3.9	△ 6.8	△ 7.8	△ 2.4
	L 学 術 研 究 , 専 門 ・ 技 術 サ ー ビ ス 業	△ 1.4	△ 2.9	2.9	△ 4.2	5.0	5.0	△ 13.9	5.7	△ 2.0	△ 6.6	3.0
	M 宿 泊 業 , 飲 食 サ ー ビ ス 業	△ 11.8	1.6	△ 1.1	△ 2.2	△ 15.2	△ 37.3	△ 35.6	△ 17.1	△ 10.1	△ 8.2	△ 6.5
	N 生 活 関 連 サ ー ビ ス 業 , 娯 楽 業	△ 4.2	13.8	△ 12.2	△ 3.4	△ 10.1	△ 13.1	△ 47.7	△ 18.3	△ 3.2	1.6	△ 0.7
	O 教 育 , 学 習 支 援 業	△ 1.3	△ 3.0	△ 11.7	△ 14.5	△ 10.8	△ 1.8	△ 8.3	13.1	6.8	0.9	4.9
	P 医 療 , 福 祉 社	0.8	△ 2.3	△ 6.2	1.3	△ 3.2	7.9	△ 0.6	0.6	2.2	0.9	3.2
	Q 複 合 サ ー ビ ス 事 業	△ 1.4	△ 0.3	△ 1.2	△ 5.0	△ 0.3	△ 2.3	△ 3.3	2.7	△ 9.8	△ 2.8	0.1
	R サ ー ビ ス 業 (他 に 分 類 さ れ な い も の)	△ 2.4	2.7	1.3	△ 3.3	△ 4.2	△ 6.1	△ 9.8	△ 5.9	3.2	△ 5.0	△ 3.4
	E09,10 食 料 品 製 造 業 , 飲 料 ・ た ば こ ・ 飼 料 製 造 業	△ 3.5	△ 2.1	6.5	0.9	5.2	△ 4.9	△ 21.1	△ 8.3	△ 2.1	△ 9.0	△ 3.7
	E11 織 維 工 業	△ 0.9	8.2	12.2	8.2	6.3	6.8	△ 12.3	△ 13.4	△ 6.0	△ 10.9	△ 2.8
	E12 木 材 ・ 木 製 品 製 造 業 (家 具 を 除 く)	△ 3.3	△ 0.7	5.8	4.0	△ 2.6	△ 4.1	6.1	△ 12.6	△ 8.6	△ 11.6	△ 6.9
	E13 家 具 ・ 装 備 品 製 造 業	△ 3.7	△ 1.6	2.2	△ 1.5	3.3	△ 1.3	△ 35.1	△ 18.2	△ 1.3	△ 5.6	4.2
	E14 パ ル プ ・ 紙 ・ 紙 加 工 品 製 造 業	△ 8.2	△ 2.0	△ 9.9	△ 7.2	△ 9.4	3.0	△ 16.6	△ 11.1	△ 11.2	△ 9.8	△ 8.5
	E15 印 刷 ・ 同 関 連 業	△ 2.5	0.0	0.2	△ 0.7	2.9	△ 5.4	2.2	△ 7.9	△ 5.3	△ 7.0	△ 5.3
	E16,17 化 学 工 業 , 石 油 製 品 ・ 石 炭 製 品 製 造 業	△ 6.3	1.0	△ 0.3	△ 7.0	△ 9.7	△ 7.2	△ 5.1	△ 8.8	△ 3.7	△ 1.9	△ 3.7
	E18 プ ラ ス チ ッ ク 製 品 製 造 業	△ 3.5	0.0	0.2	△ 2.5	1.3	0.6	△ 29.5	△ 6.3	△ 5.0	△ 4.2	7.3
	E19 ゴ ム 製 品 製 造 業	△ 2.1	0.6	5.9	△ 3.1	2.2	△ 3.7	△ 23.4	△ 4.1	△ 4.3	△ 6.0	3.8
	E21 薬 業 ・ 土 石 製 品 製 造 業	△ 2.2	3.8	2.6	2.5	△ 1.6	1.0	△ 8.8	△ 8.4	△ 7.3	△ 3.9	△ 3.2
	E22 鉄 鋼 製 造 業	△ 2.8	1.9	3.7	△ 0.6	4.8	2.8	△ 10.3	△ 12.6	△ 9.0	△ 3.1	△ 8.5
	E23 非 鉄 金 属 製 造 業	△ 2.8	2.8	10.0	△ 2.2	1.7	△ 8.8	△ 22.2	△ 6.0	△ 5.3	△ 5.2	2.2
	E24 金 属 製 品 製 造 業	△ 4.4	△ 4.2	△ 2.3	△ 6.7	△ 2.4	△ 5.1	△ 10.0	△ 13.4	△ 2.8	△ 6.8	0.3
	E25 は ん 用 機 械 器 具 製 造 業	△ 1.0	1.8	3.0	△ 0.9	△ 0.6	3.0	△ 11.0	△ 2.9	△ 0.4	△ 4.1	2.4
	E26 生 産 用 機 械 器 具 製 造 業	△ 1.6	2.7	2.1	2.0	0.9	0.3	△ 6.9	△ 0.7	0.1	△ 8.2	△ 0.7
E27 業 務 用 機 械 器 具 製 造 業	△ 1.5	1.1	5.1	△ 3.2	1.3	3.5	△ 1.7	△ 4.0	△ 0.3	△ 9.8	△ 3.6	
E28 電 子 部 品 ・ デ バ イ ス ・ 電 子 回 路 製 造 業	12.5	△ 4.4	10.8	29.2	15.2	6.1	1.3	3.1	10.2	20.7	30.8	
E29 電 気 機 械 器 具 製 造 業	0.1	△ 0.5	5.6	0.5	0.9	3.5	△ 15.8	1.3	1.0	△ 5.6	5.6	
E30 情 報 通 信 機 械 器 具 製 造 業	△ 4.4	2.0	△ 2.4	△ 6.5	△ 3.0	△ 4.0	△ 15.7	△ 10.3	△ 4.8	△ 2.5	△ 2.4	
E31 輸 送 用 機 械 器 具 製 造 業	△ 2.1	1.1	1.6	△ 1.0	2.0	1.3	△ 18.3	△ 10.7	△ 2.3	△ 3.4	△ 2.3	
E32,20 そ の 他 の 製 造 業 , な め し 革 ・ 同 製 品 ・ 毛 皮 製 造 業	2.0	2.3	5.8	5.1	5.2	5.1	△ 7.5	△ 1.6	△ 1.1	△ 0.9	2.4	
I-1 卸 売 業	△ 1.1	1.2	4.6	△ 1.5	1.1	△ 1.2	△ 3.9	△ 3.3	0.3	△ 6.9	△ 0.5	
I-2 小 売 業	△ 3.7	4.7	△ 2.0	△ 1.0	△ 1.2	△ 4.5	△ 8.7	△ 4.9	△ 3.9	△ 4.3	△ 3.3	

労働時間指数 (所定内労働時間数)

(2015年平均=100、常用労働者30人以上)

月 別			年 月 別												産 業
10 月	11 月	12 月	1 月	2 月	3 月	4 月	5 月	6 月	7 月	8 月	9 月	10 月	11 月	12 月	
103.2	100.1	97.0	90.7	93.3	100.1	103.6	89.9	100.6	101.3	89.2	96.0	97.9	99.8	98.1	T L
106.3	102.9	100.6	91.9	99.9	105.4	106.8	93.1	107.8	107.2	94.5	102.2	104.1	106.5	103.5	D
104.7	102.4	96.9	89.5	96.3	103.1	105.4	86.7	101.8	104.6	87.6	95.4	97.3	102.2	99.5	E
98.9	104.8	94.4	98.0	92.8	91.6	107.2	102.5	93.4	108.3	100.1	97.1	97.2	103.4	99.6	F
107.0	99.3	95.7	92.8	93.3	105.1	106.0	90.4	105.3	103.4	92.2	99.1	102.2	101.2	100.5	G
101.5	96.6	97.1	87.9	88.0	95.8	100.1	88.5	99.3	99.4	90.0	93.0	94.7	96.7	97.3	H
97.7	97.3	95.4	95.0	94.0	97.1	103.2	97.1	100.6	100.5	96.8	99.3	99.5	101.6	99.2	I
103.2	96.2	99.0	94.8	87.7	97.5	98.3	91.4	99.8	100.7	91.6	96.4	96.8	97.3	98.5	J
109.2	105.7	103.5	93.9	97.8	101.1	110.9	97.7	110.8	109.6	100.4	100.3	104.9	107.0	105.9	K
106.4	96.8	95.7	87.9	91.9	104.0	106.1	85.3	102.5	101.5	86.6	96.3	101.2	98.3	96.3	L
89.5	87.2	86.3	79.2	73.6	89.2	84.5	81.4	80.6	81.3	75.0	75.8	83.7	82.9	85.9	M
98.2	102.4	105.6	89.9	87.8	91.7	98.2	86.0	93.0	98.8	92.1	99.5	99.4	102.8	102.4	N
118.8	105.6	103.9	95.4	95.0	110.4	112.1	97.3	115.2	99.0	61.1	105.6	108.0	102.4	96.1	O
103.4	102.2	99.5	94.2	92.8	95.7	104.7	93.4	99.4	100.5	97.6	97.5	97.9	97.8	97.0	P
94.9	85.1	96.6	84.9	78.5	94.1	89.8	82.7	92.8	88.1	87.7	85.3	89.4	86.5	97.5	Q
99.5	96.5	94.0	88.6	92.5	97.4	100.9	88.9	95.4	98.5	90.9	93.3	95.8	96.2	96.0	R
103.1	104.8	109.4	97.1	94.9	94.7	106.2	97.4	99.8	104.5	97.3	99.2	100.2	101.6	104.3	E09,10
93.3	91.9	87.2	89.1	95.0	98.9	104.9	86.0	99.9	101.2	82.3	97.2	95.4	101.6	94.5	E11
94.8	102.6	97.6	82.2	97.6	95.3	102.1	81.7	102.5	97.2	81.9	97.3	93.8	100.1	95.9	E12
109.1	107.6	97.0	90.7	91.4	111.0	102.2	81.4	103.9	102.8	81.3	92.6	90.1	103.4	93.8	E13
91.2	97.3	97.5	77.9	86.1	90.9	95.0	83.6	95.2	91.8	82.6	86.1	89.6	95.2	99.0	E14
103.0	104.8	100.7	81.7	101.9	98.7	108.7	87.2	102.2	97.9	86.2	100.7	99.7	105.3	103.2	E15
93.9	101.2	91.3	87.0	91.5	88.9	94.4	89.4	93.7	101.2	92.5	93.8	97.4	99.0	94.8	E16,17
104.2	99.9	91.9	86.2	94.0	102.3	106.8	81.1	104.5	99.4	81.7	95.5	94.9	101.3	97.5	E18
107.1	102.0	93.9	87.6	94.3	103.9	101.3	80.9	104.1	104.7	82.8	100.4	100.3	104.2	95.1	E19
104.2	103.1	95.3	89.1	96.8	103.6	101.2	91.0	103.7	107.2	88.4	100.0	102.5	104.9	98.0	E21
101.9	99.9	94.8	87.5	94.3	103.5	102.6	86.2	101.7	104.0	87.6	98.1	97.9	101.4	99.2	E22
107.8	109.8	104.4	93.6	105.7	107.6	115.2	88.8	113.5	113.2	83.8	106.2	105.3	110.8	104.9	E23
100.5	100.5	94.8	83.1	91.5	92.0	91.0	79.2	95.6	94.4	79.4	84.0	84.7	93.5	91.0	E24
101.6	100.4	97.1	86.0	97.8	100.0	105.2	82.7	103.7	103.8	84.3	102.5	99.5	101.7	98.4	E25
100.9	97.8	95.5	87.7	101.5	99.2	106.7	89.4	102.9	103.9	84.1	101.9	104.0	104.3	103.8	E26
98.8	98.8	97.1	88.6	94.8	100.7	106.8	91.9	100.8	100.8	89.9	94.4	101.9	101.0	99.8	E27
103.2	101.3	103.4	87.5	101.5	98.4	105.9	94.9	90.8	104.2	93.5	82.1	94.0	100.1	92.2	E28
104.6	103.2	98.4	86.3	100.3	103.2	107.4	81.8	106.0	106.6	77.9	105.1	102.6	105.6	99.3	E29
99.9	100.7	93.4	96.6	90.1	95.8	107.8	95.8	100.5	105.2	95.1	96.9	98.7	100.9	100.3	E30
108.4	104.1	96.0	91.4	96.3	108.4	107.8	86.7	102.2	107.6	90.2	92.8	96.3	102.7	100.7	E31
96.1	95.4	89.3	87.7	97.4	97.8	99.6	86.0	96.3	100.4	82.6	94.4	97.4	99.6	94.9	E32,20
98.6	97.8	94.8	90.9	92.9	96.3	102.4	90.8	98.9	100.3	91.0	96.2	97.6	96.4	95.9	I-1
95.3	95.6	94.7	97.7	94.0	96.6	102.8	101.9	100.9	99.2	101.0	101.0	100.3	102.7	101.2	I-2
3.4	△ 0.7	△ 0.7	△ 1.3	△ 2.3	2.2	3.3	5.0	4.4	△ 1.3	△ 0.8	△ 1.6	△ 5.1	△ 0.3	1.1	T L
1.8	△ 2.4	△ 1.2	△ 3.5	0.6	6.7	0.9	0.2	7.3	△ 2.4	△ 3.1	1.9	△ 2.1	3.5	2.9	D
3.1	△ 0.3	△ 0.8	△ 3.2	△ 3.8	1.1	3.1	8.8	9.5	1.7	0.8	△ 4.4	△ 7.1	△ 0.2	2.7	E
2.9	0.8	△ 5.5	△ 0.3	△ 0.1	0.9	6.2	△ 0.2	△ 1.7	△ 0.6	△ 2.4	4.1	△ 1.7	△ 1.3	5.5	F
3.7	△ 2.0	△ 1.9	△ 3.4	0.1	3.2	1.8	0.6	△ 0.7	△ 4.8	0.3	△ 1.6	△ 4.5	1.9	5.0	G
4.3	△ 0.3	0.0	△ 5.9	△ 7.8	△ 5.3	△ 0.8	0.5	1.2	△ 1.3	0.6	△ 3.7	△ 6.7	0.1	0.2	H
△ 0.1	△ 2.8	△ 3.6	0.1	△ 2.5	0.3	5.5	6.6	4.1	1.2	3.1	5.5	1.8	4.4	4.0	I
3.7	△ 3.7	0.7	1.2	△ 0.7	0.7	0.2	4.7	△ 0.9	△ 3.0	△ 0.1	0.8	△ 6.2	1.1	△ 0.5	J
1.1	△ 0.3	△ 3.1	△ 3.7	△ 1.4	△ 2.4	3.7	2.3	1.7	2.6	2.9	△ 1.2	△ 3.9	1.2	2.3	K
△ 0.7	△ 6.9	△ 3.5	△ 7.3	△ 3.9	△ 0.9	△ 1.7	0.8	△ 4.6	△ 7.1	0.3	△ 7.0	△ 4.9	1.5	0.6	L
2.3	△ 0.3	△ 7.2	△ 11.2	△ 11.3	14.1	47.2	36.8	5.2	△ 2.4	△ 10.9	△ 9.4	△ 6.5	△ 4.9	△ 0.5	M
19.6	17.8	22.4	12.5	3.5	15.2	24.9	87.4	25.3	17.6	9.8	15.7	1.2	0.4	△ 3.0	N
6.5	△ 3.6	3.6	0.7	0.1	20.7	3.8	△ 0.5	△ 5.8	△ 13.4	△ 18.5	△ 2.0	△ 9.1	△ 3.0	△ 7.5	O
4.9	△ 0.6	△ 1.3	6.8	1.1	△ 0.6	△ 4.0	△ 5.6	△ 1.4	△ 4.0	△ 3.7	△ 2.3	△ 5.3	△ 4.3	△ 2.5	P
6.6	△ 3.6	2.9	△ 0.6	△ 1.0	5.0	△ 0.3	△ 2.1	△ 0.9	△ 2.2	0.5	0.6	△ 5.8	1.6	0.9	Q
2.9	0.6	0.2	0.3	1.5	4.3	13.0	4.2	8.2	△ 1.7	2.7	4.4	△ 3.7	△ 0.3	2.1	R
△ 3.5	△ 2.2	1.5	△ 2.3	△ 12.4	△ 12.2	△ 1.5	21.4	0.5	△ 2.0	2.3	△ 2.0	△ 2.8	△ 3.1	△ 4.7	E09,10
1.6	△ 2.3	3.1	0.6	△ 0.8	1.7	9.3	14.7	22.3	13.8	10.8	9.1	2.3	10.6	8.4	E11
△ 0.9	1.5	△ 5.2	0.5	△ 7.2	0.1	△ 0.8	△ 4.7	6.0	4.4	0.7	△ 1.6	△ 1.1	△ 2.4	△ 1.7	E12
4.0	2.8	0.2	△ 5.1	△ 9.6	4.6	3.9	26.8	25.6	△ 6.6	△ 0.2	△ 15.9	△ 17.4	△ 3.9	△ 3.3	E13
△ 8.2	△ 5.8	△ 4.9	△ 2.4	△ 11.3	△ 0.5	△ 8.0	10.0	3.1	3.4	△ 3.5	△ 8.7	△ 1.8	△ 2.2	1.5	E14
10.8	△ 1.7	△ 9.7	△ 2.9	△ 6.9	△ 5.0	4.7	6.2	5.1	3.3	1.9	△ 3.7	△ 3.2	0.5	2.5	E15
△ 12.3	△ 4.8	△ 9.8	△ 5.0	3.6	△ 1.0	3.4	△ 2.9	5.9	△ 0.6	3.5	1.2	3.7	△ 2.2	3.8	E16,17
1.0	△ 3.3	△ 3.6	△ 5.9	△ 5.5	0.3	△ 0.6	19.8	9.7	△ 2.3	1.5	△ 6.9	△ 8.9	1.4	6.1	E18
4.8	△ 0.7	2.7	△ 8.4	△ 3.5	△ 2.3	5.3	13.5	9.5	0.8	5.9	△ 4.6	△ 6.3	2.2	1.3	E19
4.9	△ 0.2	△ 3.0	△ 1.1	△ 1.7	4.3	2.8	5.2	13.8	12.8	1.5	4.7	△ 1.6	1.7	2.8	E21
2.1	△ 2.3	0.4	△ 6.4	△ 5.2	2.6	△ 1.0	3.0	15.0	9.1	0.5	5.1	△ 3.9	1.5	4.6	E22
1.2	2.1	△ 0.3	△ 1.1	△ 3.1	0.6	10.0	21.0	10.6	7.0	△ 1.4	△ 4.9	△ 2.3	0.9	0.5	E23
5.1	△ 2.7	△ 5.3	4.0	△ 7.9	△ 1.9	△ 5.2	5.0	8.4	△ 3.4	0.0	△ 16.7	△ 15.7	△ 7.0	△ 4.0	E24
0.6	△ 1.2	△ 0.5	△ 1.1	△ 2.0	2.7	4.1	5.4	6.0	2.3	2.1	2.1	△ 2.1	1.3	1.3	E25
1.4	△ 5.7	△ 4.9	1.0	△ 1.0	△ 0.5	4.8	3.5	1.3	2.0	△ 0.5	3.7	3.1	6.6	8.7	E26
3.7	△ 4.8	△ 2.8	△ 1.9	△ 0.5	0.4	2.5	0.7	1.6	△ 1.4	3.1	1.0	3.1	2.2	2.8	E27
17.7	4.0	7.3	2.3	△ 5.7	0.1	3.5	14.3	△ 13.4	△ 3.7	2.3	△ 24.0	△ 8.9	△ 1.2	△ 10.8	E28
2.8	0.8	△ 0.2	△ 8.2	△ 1.2	2.4	2.0	2.5	3.5	△ 2.1	△ 7.7	0.8	△ 1.9	2.3	0.9	E29
4.6	△ 0.2	△ 3.7	1.2	△ 4.8	△ 0.5	5.2	8.0	3.9	△ 0.4	5.7	0.0	△ 1.2	0.2	7.4	E30
5.1	1.9	0.2	△ 4.0	△ 2.1	4.0	5.9	8.5	15.2	2.9	0.9	△ 6.3	△ 11.2	△ 1.3	4.9	E31
5.8	5.2	△ 0.4	0.3	△ 1.5	△ 0.6	2.7	9.6	2.2	4.5	2.4	△ 2.0	1.4	4.4	6.3	E32,20
2.8	△ 1.2	△ 3.1	△ 0.5	△ 1.9	1.6	3.5	2.5	3.6	△ 0.4	0.1	3.2	△ 1.0	1.6	1.2	I-1
△ 3.1	△ 4.0	△ 4.1	0.9	△ 2.6	△ 0.4	8.2	11.0	5.0	2.8	5.9	7.7	5.2	7.4	6.9	I-2

指 数

数

対 前 年 同 月 比

(%)

第10表 産業大中分類別

産業	2020年平均	2021年平均	2020年								
			1 月			2 月			3 月		
			1 月	2 月	3 月	4 月	5 月	6 月	7 月	8 月	9 月
T L 調査 産 業 計	82.5	85.3	89.8	94.2	92.7	75.2	58.4	68.6	78.1	73.0	86.9
D 建設 設 業	75.7	68.8	80.5	86.0	88.8	81.9	71.6	69.3	67.9	67.9	72.1
E 製 造 業	67.8	77.4	80.8	86.7	85.7	61.1	39.4	41.9	55.7	59.1	70.0
F 電 気 ・ ガ ス ・ 熱 供 給 ・ 水 道 業	108.5	101.5	108.0	112.4	113.9	120.4	113.9	89.8	111.7	104.4	92.7
G 情 報 通 信 業	52.1	66.0	53.8	57.5	61.3	50.9	44.8	48.6	50.0	45.8	55.7
H 運 輸 業 , 郵 便 業	120.1	112.3	117.1	122.6	130.4	115.7	100.0	107.8	122.1	104.6	123.5
I 卸 売 業 , 小 売 業	101.2	87.4	114.9	118.9	118.9	102.7	71.6	90.5	94.6	97.3	97.3
J 金 融 業 , 保 険 業	74.8	67.5	72.8	67.5	86.8	82.5	68.4	69.3	78.9	76.3	73.7
K 不 動 産 業 , 物 品 賃 貸 業	148.1	129.9	135.8	171.6	169.1	113.6	97.5	100.0	156.8	148.1	165.4
L 学 術 研 究 , 専 門 ・ 技 術 サ ー ビ ス 業	102.3	102.9	98.2	114.5	116.4	93.9	74.5	95.2	104.2	98.2	103.0
M 宿 泊 業 , 飲 食 サ ー ビ ス 業	72.3	60.6	103.8	73.1	63.5	44.2	51.9	67.3	76.9	82.7	73.1
N 生 活 関 連 サ ー ビ ス 業 , 娯 楽 業	33.5	45.4	44.3	40.5	39.2	27.8	12.7	35.4	27.8	27.8	38.0
O 教 育 , 学 習 支 援 業	114.7	137.3	125.6	134.9	79.1	63.6	55.8	159.7	157.4	63.6	146.5
P 医 療 , 福 祉 社	78.7	84.7	85.2	78.7	90.2	78.7	68.9	62.3	73.8	77.0	82.0
Q 複 合 サ ー ビ ス 事 業	92.0	87.1	127.7	88.4	97.3	81.3	72.3	69.6	105.4	70.5	75.9
R サ ー ビ ス 業 (他 に 分 類 さ れ な い も の)	81.5	86.0	75.2	86.3	83.0	68.6	59.5	59.5	68.6	77.1	96.7
E09,10 食 料 品 製 造 業 , 飲 料 ・ た ば こ ・ 飼 料 製 造 業	89.5	112.7	137.1	99.2	92.7	88.7	71.0	71.0	85.5	78.2	76.6
E11 織 維 工 業	44.3	58.3	56.3	63.7	51.9	43.0	22.2	31.9	38.5	37.8	45.2
E12 木 材 ・ 木 製 品 製 造 業 (家 具 を 除 く)	126.6	82.5	140.2	130.4	133.9	144.6	129.5	85.7	83.0	130.4	121.4
E13 家 具 ・ 装 備 品 製 造 業	103.2	107.6	65.7	93.4	99.3	57.7	19.0	31.4	154.0	115.3	146.0
E14 パ ル プ ・ 紙 ・ 紙 加 工 品 製 造 業	83.6	108.2	72.5	72.5	128.4	98.2	53.2	58.7	54.1	69.7	81.7
E15 印 刷 ・ 同 関 連 業	81.2	78.5	98.3	118.1	117.5	85.3	61.0	61.6	46.3	57.1	71.2
E16,17 化 学 工 業 , 石 油 製 品 ・ 石 炭 製 品 製 造 業	109.6	101.8	131.3	130.2	144.8	109.4	88.5	84.4	92.7	96.9	106.3
E18 プ ラ ス チ ッ ク 製 品 製 造 業	73.1	81.7	80.8	82.1	83.3	68.6	41.7	53.8	65.4	66.7	92.3
E19 ゴ ム 製 品 製 造 業	87.0	100.7	103.9	107.8	109.2	44.2	26.7	38.8	68.4	80.6	108.7
E21 窯 業 ・ 土 石 製 品 製 造 業	66.1	81.8	79.2	89.6	91.1	71.8	51.0	45.0	52.0	46.0	60.4
E22 鉄 鋼 製 造 業	62.0	84.5	90.1	92.6	85.7	56.2	37.9	34.5	39.9	45.3	59.6
E23 非 鉄 金 属 製 造 業	93.8	95.9	101.3	106.6	93.4	67.5	35.1	60.5	86.0	88.6	115.8
E24 金 属 製 品 製 造 業	45.2	64.6	47.1	55.1	55.1	40.6	23.5	27.3	30.5	35.3	56.7
E25 は ん 用 機 械 器 具 製 造 業	71.3	80.2	76.3	88.6	85.6	90.3	56.8	52.5	61.0	61.4	69.1
E26 生 産 用 機 械 器 具 製 造 業	44.1	52.0	49.6	58.5	60.7	45.9	34.4	39.3	42.2	39.3	36.3
E27 業 務 用 機 械 器 具 製 造 業	69.0	69.9	81.9	87.9	88.9	66.8	51.3	47.7	55.3	61.8	69.8
E28 電 子 部 品 ・ デ バ イ ス ・ 電 子 回 路 製 造 業	73.8	74.0	112.8	84.8	78.0	115.2	45.1	56.7	64.6	58.5	62.2
E29 電 気 機 械 器 具 製 造 業	69.4	77.0	86.1	96.1	91.1	72.2	45.0	53.3	58.9	50.6	62.2
E30 情 報 通 信 機 械 器 具 製 造 業	78.3	86.4	86.4	87.5	86.4	83.0	61.9	66.5	75.6	69.3	73.3
E31 輸 送 用 機 械 器 具 製 造 業	70.0	77.9	83.3	91.6	90.8	56.1	34.7	35.1	54.8	63.6	74.9
E32,20 そ の 他 の 製 造 業 , な め し 革 ・ 同 製 品 ・ 毛 皮 製 造 業	46.9	61.3	47.1	74.0	67.3	37.0	21.6	29.8	38.5	38.5	47.1
I-1 卸 売 業	101.2	85.9	118.1	124.5	117.0	103.2	69.1	83.0	93.6	92.6	98.9
I-2 小 売 業	99.5	86.4	109.7	112.9	117.7	100.0	72.6	95.2	93.5	100.0	95.2

産業	2020年平均	2021年平均	対前年同月比 (%)								
			1 月			2 月			3 月		
			1 月	2 月	3 月	4 月	5 月	6 月	7 月	8 月	9 月
T L 調査 産 業 計	△ 13.6	3.4	0.0	△ 6.5	△ 10.5	△ 26.4	△ 38.9	△ 28.2	△ 17.7	△ 15.2	△ 9.1
D 建設 設 業	△ 16.6	△ 9.1	△ 8.9	△ 8.9	△ 9.5	△ 13.7	△ 21.1	△ 25.2	△ 24.4	△ 16.6	△ 15.3
E 製 造 業	△ 22.8	14.2	△ 3.0	△ 8.8	△ 10.8	△ 35.4	△ 53.5	△ 51.9	△ 37.6	△ 27.8	△ 20.6
F 電 気 ・ ガ ス ・ 熱 供 給 ・ 水 道 業	△ 3.3	△ 6.5	△ 7.0	△ 2.5	△ 8.7	△ 1.8	△ 6.6	△ 17.5	24.4	8.3	1.6
G 情 報 通 信 業	△ 17.2	26.7	△ 19.7	△ 15.3	△ 12.8	△ 24.6	△ 26.3	△ 26.9	△ 21.5	△ 13.3	△ 11.9
H 運 輸 業 , 郵 便 業	△ 6.0	△ 6.5	0.9	△ 7.6	△ 3.8	△ 13.4	△ 17.1	△ 17.9	△ 8.9	△ 14.7	△ 5.3
I 卸 売 業 , 小 売 業	△ 7.2	△ 13.6	18.1	14.2	6.0	△ 5.0	△ 36.2	△ 4.3	△ 11.4	△ 10.0	△ 17.3
J 金 融 業 , 保 険 業	△ 21.2	△ 9.8	△ 23.1	△ 26.0	△ 11.6	△ 21.0	△ 33.9	△ 27.5	△ 19.7	△ 23.0	△ 11.5
K 不 動 産 業 , 物 品 賃 貸 業	8.7	△ 12.3	△ 13.4	16.8	0.0	△ 23.3	△ 27.6	△ 25.0	47.6	33.3	22.9
L 学 術 研 究 , 専 門 ・ 技 術 サ ー ビ ス 業	△ 8.0	0.6	△ 4.1	△ 6.5	△ 14.7	△ 7.8	△ 25.5	△ 14.2	△ 6.5	△ 1.2	△ 5.6
M 宿 泊 業 , 飲 食 サ ー ビ ス 業	△ 7.2	△ 16.2	22.7	0.0	△ 17.4	△ 41.1	△ 38.7	△ 7.9	△ 11.1	△ 2.2	△ 4.9
N 生 活 関 連 サ ー ビ ス 業 , 娯 楽 業	△ 49.4	35.5	△ 41.6	△ 57.3	△ 56.4	△ 72.9	△ 81.1	△ 50.1	△ 47.7	△ 47.7	△ 28.6
O 教 育 , 学 習 支 援 業	11.4	19.7	76.2	18.3	△ 34.2	△ 53.4	△ 57.1	31.2	60.0	110.6	28.5
P 医 療 , 福 祉 社	△ 13.9	7.6	△ 5.5	11.1	△ 1.7	△ 5.9	△ 24.9	△ 29.6	△ 21.0	△ 20.4	△ 10.7
Q 複 合 サ ー ビ ス 事 業	△ 4.6	△ 5.3	6.8	6.5	△ 5.3	△ 23.5	△ 35.2	△ 25.1	40.5	25.2	6.3
R サ ー ビ ス 業 (他 に 分 類 さ れ な い も の)	△ 13.2	5.5	△ 17.8	△ 16.9	△ 19.7	△ 35.2	△ 39.3	△ 35.9	△ 16.0	△ 4.8	4.9
E09,10 食 料 品 製 造 業 , 飲 料 ・ た ば こ ・ 飼 料 製 造 業	△ 12.1	25.9	49.2	4.2	△ 5.0	△ 29.0	△ 33.8	△ 29.6	△ 6.1	△ 17.9	△ 13.6
E11 織 維 工 業	△ 23.6	31.6	15.1	4.9	△ 2.6	△ 15.9	△ 61.1	△ 51.6	△ 43.5	△ 37.0	△ 18.7
E12 木 材 ・ 木 製 品 製 造 業 (家 具 を 除 く)	△ 15.7	△ 34.8	△ 11.8	△ 24.3	△ 2.6	△ 4.2	17.9	△ 27.3	△ 49.8	△ 19.8	△ 22.3
E13 家 具 ・ 装 備 品 製 造 業	△ 27.4	4.3	△ 51.1	△ 49.0	△ 40.1	△ 64.7	△ 83.9	△ 79.3	0.5	6.8	△ 3.8
E14 パ ル プ ・ 紙 ・ 紙 加 工 品 製 造 業	△ 4.5	29.4	△ 25.4	△ 28.8	59.1	△ 6.1	△ 33.3	△ 39.6	△ 31.4	△ 29.7	△ 2.2
E15 印 刷 ・ 同 関 連 業	△ 17.1	△ 3.3	54.1	25.1	14.9	4.8	△ 11.5	△ 17.4	△ 56.6	△ 47.4	△ 40.3
E16,17 化 学 工 業 , 石 油 製 品 ・ 石 炭 製 品 製 造 業	△ 36.3	△ 7.1	△ 4.5	△ 26.9	△ 21.5	△ 37.5	△ 48.2	△ 45.6	△ 42.6	△ 37.2	△ 32.0
E18 プ ラ ス チ ッ ク 製 品 製 造 業	△ 16.1	11.8	△ 8.7	△ 12.3	△ 9.8	△ 24.1	△ 49.6	△ 39.2	△ 31.5	△ 12.6	8.2
E19 ゴ ム 製 品 製 造 業	△ 13.4	15.7	2.9	△ 3.1	△ 5.9	△ 56.5	△ 71.5	△ 59.8	△ 34.2	△ 11.2	5.1
E21 窯 業 ・ 土 石 製 品 製 造 業	△ 6.6	23.8	12.7	11.7	11.5	△ 16.6	△ 28.5	△ 35.5	△ 25.0	△ 31.1	△ 4.0
E22 鉄 鋼 製 造 業	△ 43.0	36.3	△ 20.5	△ 21.7	△ 33.6	△ 52.3	△ 63.3	△ 70.1	△ 62.1	△ 50.5	△ 43.7
E23 非 鉄 金 属 製 造 業	△ 17.7	2.2	7.4	△ 28.9	△ 20.8	△ 41.9	△ 62.6	△ 44.8	△ 25.5	△ 9.8	△ 6.0
E24 金 属 製 品 製 造 業	△ 53.1	42.9	△ 52.1	△ 53.1	△ 52.9	△ 66.0	△ 75.4	△ 74.2	△ 68.8	△ 56.0	△ 38.0
E25 は ん 用 機 械 器 具 製 造 業	△ 24.9	12.5	△ 14.7	△ 19.6	△ 15.8	△ 7.4	△ 36.2	△ 43.9	△ 35.4	△ 33.5	△ 28.2
E26 生 産 用 機 械 器 具 製 造 業	△ 17.3	17.9	9.7	5.2	15.4	△ 25.4	△ 31.2	△ 21.4	△ 22.4	△ 19.6	△ 34.7
E27 業 務 用 機 械 器 具 製 造 業	△ 20.5	1.3	7.9	4.1	1.1	△ 24.9	△ 36.2	△ 45.1	△ 39.2	△ 35.6	△ 24.1
E28 電 子 部 品 ・ デ バ イ ス ・ 電 子 回 路 製 造 業	51.9	0.3	137.0	114.1	47.2	145.1	32.3	25.7	41.4	21.4	9.7
E29 電 気 機 械 器 具 製 造 業	△ 21.8	11.0	4.7	0.5	△ 4.7	△ 19.2	△ 48.1	△ 42.6	△ 36.1	△ 37.6	△ 28.3
E30 情 報 通 信 機 械 器 具 製 造 業	△ 9.4	10.3	3.5	△ 3.7	△ 3.8	△ 11.5	△ 29.7	△ 26.8	△ 19.4	△ 11.6	△ 9.8
E31 輸 送 用 機 械 器 具 製 造 業	△ 21.9	11.3	△ 3.4	△ 3.6	△ 8.0	△ 41.4	△ 60.9	△ 60.4	△ 40.5	△ 24.7	△ 17.9
E32,20 そ の 他 の 製 造 業 , な め し 革 ・ 同 製 品 ・ 毛 皮 製 造 業	△ 14.6	30.7	△ 10.1	21.1	6.0	△ 37.4	△ 58.0	△ 43.1	△ 34.9	△ 29.1	△ 5.8
I-1 卸 売 業	△ 14.5	△ 15.1	14.4	9.4	△ 6.0	△ 12.6	△ 36.3	△ 22.7	△ 24.8	△ 20.9	△ 21.2
I-2 小 売 業	0.8	△ 13.2	19.4	20.7	17.7	3.3	△ 35.7	18.1	7.3	1.6	△ 11.9

労働時間指数 (所定外労働時間数)

(2015年平均=100、常用労働者5人以上)

月 別		年 月 別												産 業	
10月	11月	12月	1月	2月	3月	4月	5月	6月	7月	8月	9月	10月	11月		12月
90.5	92.0	90.5	83.9	83.9	89.1	92.7	81.0	86.1	88.3	76.6	79.6	82.5	89.1	91.2	T L
67.9	75.8	78.6	66.5	76.3	77.2	69.8	63.7	68.4	67.4	65.1	64.7	64.7	72.6	69.3	D
75.9	78.3	78.8	74.9	75.4	79.8	82.8	71.4	78.3	87.2	76.4	68.0	68.5	79.8	85.7	E
107.3	113.1	113.9	98.5	98.5	94.9	126.3	94.9	83.2	108.8	102.2	94.2	105.1	105.1	105.8	F
52.4	52.4	52.4	58.0	60.4	84.9	70.8	65.6	68.9	61.8	55.7	67.9	67.9	66.0	63.7	G
132.3	128.6	136.4	100.0	102.3	108.8	117.5	99.1	107.8	120.3	106.0	115.2	112.0	127.2	130.9	H
104.1	101.4	102.7	97.3	86.5	91.9	93.2	83.8	90.5	81.1	83.8	81.1	85.1	85.1	89.2	I
75.4	72.8	72.8	71.9	65.8	68.4	78.9	71.1	61.4	71.1	60.5	62.3	67.5	67.5	64.0	J
170.4	176.5	172.8	132.1	151.9	151.9	143.2	119.8	130.9	114.8	101.2	104.9	134.6	138.3	134.6	K
110.3	113.9	104.8	101.8	109.1	113.9	106.1	89.7	95.2	98.8	92.7	96.4	112.1	114.5	104.8	L
78.8	76.9	75.0	67.3	53.8	67.3	71.2	59.6	57.7	65.4	51.9	46.2	55.8	61.5	69.2	M
30.4	32.9	45.6	44.3	26.6	20.3	39.2	31.6	51.9	49.4	57.0	51.9	49.4	55.7	67.1	N
153.5	132.6	103.9	120.9	143.4	136.4	193.0	155.8	178.3	120.9	33.3	138.0	155.0	145.0	127.1	O
80.3	85.2	82.0	100.0	77.0	85.2	90.2	91.8	73.8	83.6	88.5	77.0	82.0	88.5	78.7	P
86.6	91.1	138.4	104.5	71.4	93.8	81.3	82.1	65.2	95.5	57.1	75.9	92.0	90.2	136.6	Q
94.8	107.2	102.0	90.8	88.9	94.8	88.9	84.3	81.7	89.5	82.4	77.8	79.1	83.0	90.2	R
82.3	91.1	100.0	123.4	94.4	94.4	121.0	107.3	103.2	115.3	125.0	104.8	111.3	119.4	133.1	E09,10
44.4	50.4	45.9	46.7	51.1	75.6	63.7	48.9	62.2	57.8	48.9	51.1	50.4	67.4	75.6	E11
117.0	151.8	150.9	80.4	88.4	86.6	99.1	92.9	102.7	94.6	61.6	62.5	74.1	79.5	67.0	E12
148.2	161.3	147.4	83.9	74.5	135.0	132.8	102.2	142.3	147.4	77.4	77.4	75.2	122.6	120.4	E13
89.0	111.0	113.8	73.4	97.2	100.9	115.6	91.7	107.3	107.3	102.8	101.8	111.9	141.3	147.7	E14
76.8	90.4	90.4	55.9	82.5	74.0	91.5	83.6	68.4	72.9	75.1	68.4	75.7	93.2	100.6	E15
93.8	104.2	132.3	99.0	100.0	97.9	107.3	104.2	96.9	86.5	94.8	93.8	109.4	114.6	117.7	E16,17
89.1	75.0	78.2	80.1	84.0	94.2	91.0	73.1	84.6	91.7	70.5	66.7	64.7	90.4	89.7	E18
120.9	120.4	114.6	102.4	109.7	112.1	98.5	80.1	98.1	114.1	92.2	88.8	87.4	113.6	111.7	E19
65.3	73.8	67.8	71.3	79.2	78.7	85.6	77.7	80.7	87.6	77.7	81.7	84.7	87.6	88.6	E21
64.5	65.5	72.4	77.3	81.3	89.2	87.2	78.3	89.7	99.0	82.8	76.4	75.4	86.7	90.6	E22
133.3	119.7	118.0	91.2	100.9	100.0	98.2	94.7	104.4	107.5	102.2	80.3	78.9	87.7	105.3	E23
56.1	57.8	57.2	62.6	63.1	65.8	59.9	56.7	61.0	77.5	67.9	54.0	55.6	71.7	79.7	E24
66.9	71.6	75.0	62.3	74.2	73.3	72.9	69.9	72.9	78.8	82.6	94.5	91.1	93.6	95.8	E25
37.0	41.9	44.1	40.0	40.4	40.0	52.2	48.5	52.2	52.2	65.2	61.9	57.4	55.6	57.8	E26
73.9	71.4	70.9	62.8	64.3	66.3	65.8	59.8	67.8	74.4	75.4	80.4	72.4	74.9	74.4	E27
65.2	68.9	73.2	66.5	73.2	68.3	85.4	72.0	70.7	81.1	78.7	62.2	71.3	79.9	78.7	E28
67.8	73.9	76.1	62.8	77.2	82.2	83.9	68.3	79.4	85.0	71.1	79.4	68.9	78.3	87.8	E29
84.7	84.7	80.1	86.9	85.8	87.5	97.2	84.7	84.7	89.8	82.4	83.0	85.8	85.8	83.5	E30
84.5	86.2	84.5	82.0	79.1	85.4	85.8	72.4	80.3	92.9	75.7	60.7	62.3	75.3	83.3	E31
49.0	58.2	54.3	44.2	73.1	73.1	60.1	48.1	61.5	74.5	51.9	50.5	57.7	71.2	69.2	E32,20
107.4	104.3	103.2	83.0	88.3	90.4	96.8	84.0	89.4	77.7	79.8	79.8	88.3	87.2	86.2	I-1
100.0	96.8	100.0	108.1	82.3	90.3	88.7	80.6	88.7	82.3	85.5	80.6	80.6	79.0	90.3	I-2
△ 6.1	△ 2.3	△ 0.8	△ 6.6	△ 10.9	△ 3.9	23.3	38.7	25.5	13.1	4.9	△ 8.4	△ 8.8	△ 3.2	0.8	T L
△ 22.8	△ 20.5	△ 13.8	△ 17.4	△ 11.3	△ 13.1	△ 14.8	△ 11.0	△ 1.3	△ 0.7	△ 4.1	△ 10.3	△ 4.7	△ 4.2	△ 11.8	D
△ 13.5	△ 7.6	△ 3.1	△ 7.3	△ 13.0	△ 6.9	35.5	81.2	86.9	56.6	29.3	△ 2.9	△ 9.7	1.9	8.8	E
△ 17.4	△ 9.9	9.9	△ 8.8	△ 12.4	△ 16.7	4.9	△ 16.7	△ 7.3	△ 2.6	△ 2.1	1.6	△ 2.1	△ 7.1	△ 7.1	F
△ 20.1	△ 10.4	1.9	7.8	5.0	38.5	39.1	46.4	41.8	23.6	21.6	21.9	29.6	26.0	21.6	G
4.4	4.1	8.4	△ 14.6	△ 16.6	△ 16.6	1.6	△ 0.9	0.0	△ 1.5	1.3	△ 6.7	△ 15.3	△ 1.1	△ 4.0	H
△ 11.5	△ 10.7	△ 12.7	△ 15.3	△ 27.2	△ 22.7	△ 9.3	17.0	0.0	△ 14.3	△ 13.9	△ 16.6	△ 18.3	△ 16.1	△ 13.1	I
△ 18.9	△ 17.0	△ 18.7	△ 1.2	△ 2.5	△ 21.2	△ 4.4	3.9	△ 11.4	△ 9.9	△ 20.7	△ 15.5	△ 10.5	△ 7.3	△ 12.1	J
23.2	34.8	38.6	△ 2.7	△ 11.5	△ 10.2	26.1	22.9	30.9	△ 26.8	△ 31.7	△ 36.6	△ 21.0	△ 21.6	△ 22.1	K
△ 2.6	△ 4.6	△ 2.9	3.7	△ 4.7	△ 2.1	13.0	20.4	0.0	△ 5.2	△ 5.6	△ 6.4	1.6	0.5	0.0	L
17.1	5.2	△ 4.8	△ 35.2	△ 26.4	6.0	61.1	14.8	△ 14.3	△ 15.0	△ 37.2	△ 36.8	△ 29.2	△ 20.0	△ 7.7	M
△ 33.3	△ 21.3	0.0	0.0	△ 34.3	△ 48.2	41.0	148.8	46.6	77.7	105.0	36.6	62.5	69.3	47.1	N
35.6	16.3	42.5	△ 3.7	6.3	72.4	203.5	179.2	11.6	△ 23.2	△ 47.6	△ 5.8	1.0	9.4	22.3	O
△ 15.6	△ 7.2	△ 12.2	17.4	△ 2.2	△ 5.5	14.6	33.2	18.5	13.3	14.9	△ 6.1	2.1	3.9	△ 4.0	P
△ 12.6	△ 4.6	△ 3.8	△ 18.2	△ 19.2	△ 3.6	0.0	13.6	△ 6.3	△ 9.4	△ 19.0	0.0	6.2	△ 1.0	△ 1.3	Q
2.2	20.6	7.6	20.7	3.0	14.2	29.6	41.7	37.3	30.5	6.9	△ 19.5	△ 16.6	△ 22.6	△ 11.6	R
△ 29.1	△ 8.2	△ 12.0	△ 10.0	△ 4.8	1.8	36.4	51.1	45.4	34.9	59.8	36.8	35.2	31.1	33.1	E09,10
△ 27.8	△ 13.8	△ 17.4	△ 17.1	△ 19.8	45.7	48.1	120.3	95.0	50.1	29.4	13.1	13.5	33.7	64.7	E11
△ 16.5	△ 7.6	△ 9.2	△ 42.7	△ 32.2	△ 35.3	△ 31.5	△ 28.3	19.8	14.0	△ 52.8	△ 48.5	△ 36.7	△ 47.6	△ 55.6	E12
14.1	20.1	32.9	27.7	△ 20.2	36.0	130.2	437.9	353.2	△ 4.3	△ 32.9	△ 47.0	△ 49.3	△ 24.0	△ 18.3	E13
12.8	39.1	65.4	1.2	34.1	△ 21.4	17.7	72.4	82.8	98.3	47.5	24.6	25.7	27.3	29.8	E14
△ 34.6	△ 23.5	△ 24.9	△ 43.1	△ 30.1	△ 37.0	7.3	37.0	11.0	57.5	31.5	△ 3.9	△ 1.4	3.1	11.3	E15
△ 50.5	△ 49.2	△ 32.8	△ 24.6	△ 23.2	△ 32.4	△ 1.9	17.7	14.8	△ 6.7	△ 2.2	△ 11.8	16.6	10.0	△ 11.0	E16,17
5.3	△ 10.0	△ 7.6	△ 0.9	2.3	13.1	32.7	75.3	57.2	40.2	5.7	△ 27.7	△ 27.4	20.5	14.7	E18
39.9	15.3	18.6	△ 1.4	1.8	2.7	122.9	200.0	152.8	66.8	14.4	△ 18.3	△ 27.7	△ 5.6	△ 2.5	E19
0.0	16.4	7.8	△ 10.0	△ 11.6	△ 13.6	19.2	52.4	79.3	68.5	68.9	35.3	29.7	18.7	30.7	E21
△ 36.8	△ 36.4	△ 28.0	△ 14.2	△ 12.2	4.1	55.2	106.6	160.0	148.1	82.8	28.2	16.9	32.4	25.1	E22
7.0	3.7	7.7	△ 10.0	△ 5.3	7.1	45.5	169.8	72.6	25.0	15.3	△ 30.7	△ 40.8	△ 26.7	△ 10.8	E23
△ 36.0	△ 26.5	△ 13.1	32.9	14.5	19.4	47.5	141.3	123.4	154.1	92.4	△ 4.8	△ 0.9	24.0	39.3	E24
△ 30.5	△ 22.8	△ 12.0	△ 18.3	△ 16.3	△ 14.4	△ 19.3	23.1	38.9	29.2	34.5	36.8	36.2	30.7	27.7	E25
△ 33.8	△ 27.5	△ 15.5	△ 19.4	△ 30.9	△ 34.1	13.7	41.0	32.8	23.7	65.9	70.5	55.1	32.7	31.1	E26
△ 13.0	△ 17.8	△ 17.9	△ 23.3	△ 26.8	△ 25.4	△ 1.5	16.6	42.1	34.5	22.0	15.2	△ 2.0	4.9	4.9	E27
23.0	20.2	31.9	△ 41.0	△ 13.7	△ 12.4	△ 25.9	59.6	24.7	25.5	34.5	0.0	9.4	16.0	7.5	E28
△ 24.2	△ 15.3	△ 10.5	△ 27.1	△ 19.7	△ 9.8	16.2	51.8	49.0	44.3	40.5	27.7	1.6	6.0	15.4	E29
4.2	2.0	△ 2.8	0.6	△ 1.9	1.3	17.1	36.8	27.4	18.8	18.9	13.2	1.3	1.3	4.2	E30
△ 4.3	2.0	4.1	△ 1.6	△ 13.6	△ 5.9	52.9	108.6	128.8	69.5	19.0	△ 19.0	△ 26.3	△ 12.6	△ 1.4	E31
△ 3.0	16.4	△ 1.8	△ 6.2	△ 1.2	8.6	62.4	122.7	106.4	93.5	34.8	7.2	17.8	22.3	27.4	E32,20
△ 15.2	△ 17.6	△ 17.1	△ 29.7	△ 29.1	△ 22.7	△ 6.2	21.6	7.7	△ 17.0	△ 13.8	△ 19.3	△ 17.8	△ 16.4	△ 16.5	I-1
△ 6.1	△ 1.6	△ 8.8	△ 1.5	△ 27.1	△ 23.3	△ 11.3	11.0	△ 6.8	△ 12.0	△ 14.5	△ 15.3	△ 19.4	△ 18.4	△ 9.7	I-2

指

第10表 産業大中分類別

指 数	産 業	2020年 平均	2021年 平均	2020年								
				1 月			2 月			3 月		
				1 月	2 月	3 月	4 月	5 月	6 月	7 月	8 月	9 月
指 数	T L 調 査 産 業 計	82.8	87.8	91.4	96.3	93.9	76.1	57.7	66.9	77.3	71.8	87.1
	D 建 設 業	72.6	69.4	71.5	76.7	80.9	79.5	62.2	61.1	69.8	70.5	68.4
	E 製 造 業	69.1	81.1	82.2	87.9	87.4	61.2	38.3	41.1	56.1	59.8	72.0
	F 電 気 ・ ガ ス ・ 熱 供 給 ・ 水 道 業	120.4	109.7	120.8	125.7	127.8	134.7	127.8	100.7	122.9	114.6	102.1
	G 情 報 通 信 業	65.3	78.7	69.9	73.2	78.9	66.0	53.1	58.9	62.2	55.5	69.4
	H 運 輸 業 ， 郵 便 業	117.1	109.0	117.6	122.3	128.8	122.3	98.7	103.0	115.0	106.0	115.5
	I 卸 売 業 ， 小 売 業	89.2	80.7	100.0	104.7	105.9	90.6	65.9	71.8	81.2	85.9	85.9
	J 金 融 業 ， 保 険 業	72.1	65.0	74.2	71.1	89.1	73.4	64.8	67.2	72.7	65.6	69.5
	K 不 動 産 業 ， 物 品 賃 貸 業	117.7	125.9	126.3	116.3	120.0	113.8	108.8	111.3	115.0	110.0	118.8
	L 学 術 研 究 ， 専 門 ・ 技 術 サ ー ビ ス 業	95.2	81.6	99.5	113.1	116.6	97.5	80.9	98.5	93.0	79.9	88.9
	M 宿 泊 業 ， 飲 食 サ ー ビ ス 業	63.2	49.9	101.3	74.7	58.2	31.6	44.3	54.4	64.6	62.0	63.3
	N 生 活 関 連 サ ー ビ ス 業 ， 娯 楽 業	46.8	70.9	53.8	47.7	44.6	38.5	12.3	30.8	44.6	49.2	67.7
	O 教 育 ， 学 習 支 援 業	137.0	167.2	142.4	157.6	92.1	72.7	70.5	197.1	189.9	74.1	177.7
	P 医 療 ， 福 祉 業	84.3	83.8	90.1	81.7	100.0	85.9	77.5	67.6	77.5	84.5	87.3
	Q 複 合 サ ー ビ ス 事 業	116.0	107.8	165.6	112.2	121.4	103.1	100.0	92.4	130.5	80.9	92.4
	R サ ー ビ ス 業 (他 に 分 類 さ れ な い も の)	75.1	78.9	76.0	87.4	80.6	64.0	58.3	56.0	60.6	66.3	90.3
	E09,10 食 料 品 製 造 業 ， 飲 料 ・ たばこ ・ 飼 料 製 造 業	94.1	118.7	148.2	105.1	96.4	90.5	73.0	78.1	93.4	81.8	82.5
	E11 織 維 工 業	48.2	71.3	55.8	57.1	57.1	46.2	30.8	32.1	39.1	40.4	53.2
	E12 木 材 ・ 木 製 品 製 造 業 (家 具 を 除 く)	113.9	104.6	110.3	139.3	113.8	133.8	98.6	82.1	83.4	95.2	118.6
	E13 家 具 ・ 装 備 品 製 造 業	90.9	103.2	69.5	83.5	78.7	37.2	9.8	17.1	118.3	104.9	133.5
	E14 パ ル プ ・ 紙 ・ 紙 加 工 品 製 造 業	75.8	99.3	64.9	63.5	120.9	89.2	45.3	50.0	43.9	64.2	73.0
	E15 印 刷 ・ 同 関 連 業	73.2	87.2	80.2	107.1	96.2	73.1	48.4	50.0	56.6	52.7	72.5
	E16,17 化 学 工 業 ， 石 油 製 品 ・ 石 炭 製 品 製 造 業	122.3	97.9	151.5	149.5	165.0	127.2	102.9	98.1	102.9	106.8	115.5
	E18 プ ラ ス チ ッ ク 製 品 製 造 業	60.2	76.8	68.0	72.8	74.0	49.1	26.0	36.1	46.7	48.5	72.8
	E19 ゴ ム 製 品 製 造 業	82.3	91.0	106.4	104.7	106.0	39.7	24.4	36.8	66.7	77.8	103.4
	E21 窯 業 ・ 土 石 製 品 製 造 業	85.0	113.7	100.0	106.4	114.0	97.7	68.0	60.5	67.4	59.9	78.5
	E22 鉄 鋼 製 造 業	62.6	88.0	91.7	92.7	84.4	56.4	37.2	33.0	39.9	47.2	60.1
E23 非 鉄 金 属 製 造 業	106.2	108.3	107.3	119.2	102.0	73.9	40.4	69.4	100.0	102.4	132.7	
E24 金 属 製 品 製 造 業	58.0	72.3	53.7	69.2	67.7	51.7	27.4	32.8	41.8	47.8	73.1	
E25 は ん 用 機 械 器 具 製 造 業	66.4	77.4	71.9	82.6	81.5	86.7	51.5	48.9	55.2	56.7	63.0	
E26 生 産 用 機 械 器 具 製 造 業	48.7	70.4	52.5	62.9	71.4	54.1	38.6	39.4	41.7	41.3	40.5	
E27 業 務 用 機 械 器 具 製 造 業	61.5	70.1	73.7	78.1	80.8	56.3	43.8	39.3	47.8	51.3	61.2	
E28 電 子 部 品 ・ デ バ イ ス ・ 電 子 回 路 製 造 業	74.5	76.4	110.8	83.2	76.6	113.2	44.3	55.7	67.1	59.9	65.3	
E29 電 気 機 械 器 具 製 造 業	71.4	80.7	84.7	95.6	91.3	74.3	43.7	53.6	62.3	55.2	68.9	
E30 情 報 通 信 機 械 器 具 製 造 業	77.8	87.3	85.9	87.0	85.9	82.5	61.6	66.1	75.1	68.9	72.9	
E31 輸 送 用 機 械 器 具 製 造 業	68.9	77.3	81.4	89.9	89.5	54.7	33.6	34.4	53.8	62.3	73.7	
E32,20 そ の 他 の 製 造 業 ， な め し 革 ・ 同 製 品 ・ 毛 皮 製 造 業	34.3	55.4	38.0	63.7	61.6	25.3	12.7	16.7	22.0	22.4	29.0	
I-1 卸 売 業	76.6	73.6	84.5	88.7	90.1	79.6	53.5	57.0	66.9	73.2	73.9	
I-2 小 売 業	106.6	87.6	123.4	125.5	127.7	102.1	87.2	95.7	102.1	104.3	102.1	

対 前 年 同 月 比 (%)	産 業	対 前 年 同 月 比 (%)											
		2020年	2021年	1 月	2 月	3 月	4 月	5 月	6 月	7 月	8 月	9 月	
		平均	平均	1 月	2 月	3 月	4 月	5 月	6 月	7 月	8 月	9 月	
対 前 年 同 月 比 (%)	T L 調 査 産 業 計	△ 12.9	6.0	2.0	△ 4.3	△ 10.0	△ 26.6	△ 40.1	△ 29.2	△ 17.7	△ 15.8	△ 8.4	
	D 建 設 業	△ 0.5	△ 4.4	△ 4.7	5.2	1.3	0.0	△ 5.2	△ 13.7	△ 11.1	8.0	1.0	
	E 製 造 業	△ 23.4	17.4	△ 3.9	△ 10.0	△ 11.4	△ 37.0	△ 55.9	△ 54.2	△ 38.4	△ 28.9	△ 20.6	
	F 電 気 ・ ガ ス ・ 熱 供 給 ・ 水 道 業	4.0	△ 8.9	9.4	14.6	7.6	15.4	10.2	△ 2.7	22.0	6.5	△ 0.7	
	G 情 報 通 信 業	△ 11.6	20.5	△ 6.9	△ 1.3	△ 3.5	△ 13.8	△ 21.8	△ 19.5	△ 22.6	△ 16.5	△ 9.4	
	H 運 輸 業 ， 郵 便 業	△ 2.2	△ 6.9	7.9	2.5	0.0	△ 4.1	△ 14.2	△ 14.0	△ 10.7	△ 8.5	△ 6.3	
	I 卸 売 業 ， 小 売 業	△ 11.8	△ 9.5	3.6	0.0	△ 2.1	△ 15.4	△ 46.2	△ 23.7	△ 9.2	△ 13.1	△ 13.1	
	J 金 融 業 ， 保 険 業	△ 30.9	△ 9.8	△ 24.1	△ 30.0	△ 17.3	△ 35.2	△ 43.2	△ 37.2	△ 31.6	△ 42.9	△ 22.0	
	K 不 動 産 業 ， 物 品 賃 貸 業	3.0	7.0	16.1	12.0	△ 5.0	△ 8.1	△ 5.4	11.3	9.5	2.3	△ 4.0	
	L 学 術 研 究 ， 専 門 ・ 技 術 サ ー ビ ス 業	△ 14.9	△ 14.3	△ 3.4	△ 7.4	△ 17.4	△ 3.5	△ 21.8	△ 8.4	△ 17.0	△ 18.5	△ 18.8	
	M 宿 泊 業 ， 飲 食 サ ー ビ ス 業	△ 12.6	△ 21.0	27.1	15.6	△ 20.7	△ 54.6	△ 40.7	△ 18.9	△ 8.9	△ 17.0	△ 15.3	
	N 生 活 関 連 サ ー ビ ス 業 ， 娯 楽 業	△ 35.6	51.5	△ 47.0	△ 56.9	△ 60.3	△ 75.5	△ 71.5	△ 33.3	△ 6.5	3.1	12.8	
	O 教 育 ， 学 習 支 援 業	22.2	22.0	88.6	22.4	△ 31.2	△ 53.6	△ 52.0	43.4	91.2	128.7	45.3	
	P 医 療 ， 福 祉 業	△ 15.0	△ 0.6	△ 9.9	△ 17.1	△ 1.4	△ 7.6	△ 24.6	△ 29.4	△ 22.5	△ 16.7	△ 8.9	
	Q 複 合 サ ー ビ ス 事 業	1.7	△ 7.1	16.0	12.2	3.9	△ 12.3	△ 19.2	△ 6.2	44.8	16.4	5.2	
	R サ ー ビ ス 業 (他 に 分 類 さ れ な い も の)	△ 11.6	5.1	△ 6.3	△ 8.4	△ 14.5	△ 33.7	△ 34.2	△ 31.5	△ 19.1	△ 13.4	8.3	
	E09,10 食 料 品 製 造 業 ， 飲 料 ・ たばこ ・ 飼 料 製 造 業	△ 15.1	26.1	45.0	1.4	△ 8.3	△ 33.0	△ 35.1	△ 28.2	△ 5.2	△ 21.6	△ 16.2	
	E11 織 維 工 業	△ 1.8	47.9	10.3	6.1	6.1	△ 5.1	△ 38.4	△ 44.9	△ 30.7	△ 18.2	13.7	
	E12 木 材 ・ 木 製 品 製 造 業 (家 具 を 除 く)	△ 27.9	△ 8.2	△ 29.6	△ 33.8	△ 36.8	△ 16.7	△ 29.6	△ 50.2	△ 46.3	△ 29.9	△ 25.2	
	E13 家 具 ・ 装 備 品 製 造 業	△ 11.1	13.5	△ 26.9	△ 29.4	△ 31.3	△ 60.1	△ 85.4	△ 78.6	△ 7.6	16.3	5.3	
	E14 パ ル プ ・ 紙 ・ 紙 加 工 品 製 造 業	△ 8.8	31.0	△ 34.2	△ 35.6	43.1	△ 13.7	△ 41.2	△ 45.6	△ 39.9	△ 26.4	0.0	
	E15 印 刷 ・ 同 関 連 業	△ 24.8	19.1	24.7	△ 10.6	△ 31.3	△ 23.1	△ 22.7	△ 31.6	△ 35.2	△ 41.5	△ 27.9	
	E16,17 化 学 工 業 ， 石 油 製 品 ・ 石 炭 製 品 製 造 業	△ 38.0	△ 20.0	1.3	△ 27.7	△ 21.3	△ 36.4	△ 47.8	△ 44.8	△ 44.8	△ 40.2	△ 36.4	
	E18 プ ラ ス チ ッ ク 製 品 製 造 業	△ 28.7	27.6	△ 22.4	△ 26.3	△ 22.4	△ 47.5	△ 69.5	△ 62.1	△ 47.4	△ 28.1	△ 0.8	
	E19 ゴ ム 製 品 製 造 業	△ 16.9	10.6	10.1	△ 1.6	△ 4.6	△ 59.4	△ 74.0	△ 62.9	△ 35.7	△ 15.3	2.1	
	E21 窯 業 ・ 土 石 製 品 製 造 業	△ 12.6	33.8	1.2	4.6	4.3	△ 14.3	△ 29.1	△ 33.7	△ 31.8	△ 37.1	△ 11.8	
	E22 鉄 鋼 製 造 業	△ 41.2	40.6	△ 13.8	△ 17.8	△ 31.1	△ 50.0	△ 62.1	△ 70.0	△ 62.2	△ 49.3	△ 44.2	
E23 非 鉄 金 属 製 造 業	△ 14.4	2.0	0.4	△ 30.5	△ 22.1	△ 40.6	△ 59.6	△ 43.5	△ 19.9	△ 4.2	3.8		
E24 金 属 製 品 製 造 業	△ 45.7	24.7	△ 48.9	△ 45.9	△ 41.8	△ 57.1	△ 72.5	△ 70.9	△ 58.6	△ 48.6	△ 34.4		
E25 は ん 用 機 械 器 具 製 造 業	△ 25.3	16.6	△ 17.1	△ 19.8	△ 13.7	△ 3.7	△ 39.6	△ 44.3	△ 37.1	△ 33.5	△ 29.7		
E26 生 産 用 機 械 器 具 製 造 業	△ 25.3	44.6	△ 6.9	△ 7.0	9.3	△ 33.6	△ 41.2	△ 35.8	△ 34.5	△ 31.4	△ 38.6		
E27 業 務 用 機 械 器 具 製 造 業	△ 23.8	14.0	0.7	△ 4.4	△ 3.7	△ 35.0	△ 43.0	△ 51.7	△ 42.1	△ 41.4	△ 23.4		
E28 電 子 部 品 ・ デ バ イ ス ・ 電 子 回 路 製 造 業	48.7	2.6	128.5	95.8	31.8	136.3	37.2	31.1	45.6	16.3	5.8		
E29 電 気 機 械 器 具 製 造 業	△ 20.7	13.0	4.7	3.6	△ 0.5	△ 16.0	△ 49.4	△ 43.3	△ 37.4	△ 34.8	△ 24.9		
E30 情 報 通 信 機 械 器 具 製 造 業	△ 9.4	12.2	3.4	△ 3.8	△ 3.8	△ 11.5	△ 29.7	△ 26.9	△ 19.4	△ 11.7	△ 9.8		
E31 輸 送 用 機 械 器 具 製 造 業	△ 21.9	12.2	△ 4.2	△ 3.4	△ 7.9	△ 42.2	△ 61.6	△ 60.6	△ 40.7	△ 25.3	△ 17.7		
E32,20 そ の 他 の 製 造 業 ， な め し 革 ・ 同 製 品 ・ 毛 皮 製 造 業	△ 16.9	61.5	△ 9.5	34.7	27.8	△ 46.1	△ 72.0	△ 61.8	△ 52.3	△ 39.6	△ 23.7		
I-1 卸 売 業	△ 7.4	△ 3.9	10.0	2.4	4.0	△ 11.7	△ 34.5	△ 27.1	△ 18.1	△ 12.6	△ 5.5		
I-2 小 売 業	△ 19.2	△ 17.8	△ 7.9	△ 7.9	△ 13.0	△ 23.8	△ 56.9	△ 19.6	9.1	△ 15.5	△ 22.6		

労働時間指数 (所定外労働時間数)

(2015年平均=100、常用労働者30人以上)

月 別		年 月 別												産 業	
10月	11月	12月	1月	2月	3月	4月	5月	6月	7月	8月	9月	10月	11月		12月
91.4	92.6	91.4	84.7	84.7	89.6	96.3	84.0	89.0	92.0	79.1	83.4	85.3	90.8	94.5	T L
73.6	76.0	80.6	65.6	69.1	72.2	69.4	65.3	63.9	69.4	69.1	70.1	71.9	71.9	74.3	D
79.0	81.8	81.8	79.0	78.5	83.6	86.9	74.8	82.2	92.1	79.9	72.0	83.2	89.3	E	
118.1	124.3	125.0	107.6	105.6	104.9	120.1	106.3	93.1	103.5	115.3	106.9	116.7	116.7	119.4	F
67.0	65.1	64.6	66.0	74.2	94.3	84.2	73.2	78.0	75.6	68.4	84.2	83.7	84.2	78.9	G
123.2	121.9	130.5	102.1	103.9	108.6	116.7	99.6	108.2	112.4	99.6	108.6	105.2	117.2	125.3	H
92.9	91.8	94.1	78.8	75.3	80.0	87.1	77.6	80.0	77.6	81.2	77.6	85.9	83.5	83.5	I
76.6	70.3	70.3	64.1	65.6	73.4	75.8	66.4	54.7	60.9	57.8	67.2	68.8	64.8	60.2	J
125.0	128.8	118.8	126.3	140.0	155.0	131.3	115.0	125.0	118.8	110.0	127.5	117.5	127.5	116.3	K
92.5	94.0	87.4	72.9	77.9	82.9	80.9	67.8	76.9	87.9	76.4	81.9	92.5	93.5	87.9	L
68.4	69.6	65.8	51.9	43.0	49.4	54.4	43.0	39.2	51.9	46.8	40.5	57.0	55.7	65.8	M
43.1	50.8	78.5	64.6	44.6	46.2	70.8	56.9	58.5	80.0	89.2	83.1	83.1	80.0	93.8	N
186.3	160.4	123.7	146.8	176.3	166.2	238.1	192.8	221.6	147.5	37.4	166.2	184.2	175.5	153.2	O
83.1	90.1	85.9	108.5	77.5	87.3	93.0	95.8	74.6	81.7	88.7	76.1	73.2	74.6	74.6	P
107.6	112.2	173.3	135.9	85.5	112.2	98.5	103.1	80.9	122.9	71.0	91.6	109.2	109.2	174.0	Q
80.0	94.3	87.4	73.7	74.9	80.0	77.7	77.1	74.9	84.6	81.1	77.1	77.1	80.0	88.0	R
85.4	92.0	102.2	127.0	97.1	102.9	128.5	113.1	106.6	121.9	132.1	113.9	120.4	123.4	138.0	E09,10
53.8	58.3	54.5	61.5	66.7	78.2	79.5	64.1	80.1	73.1	62.2	62.8	64.7	82.1	80.1	E11
127.6	140.7	122.8	95.2	96.6	112.4	120.7	100.0	105.5	113.8	85.5	94.5	110.3	117.9	102.8	E12
150.0	150.0	138.4	86.0	73.8	129.3	131.7	100.6	145.7	142.7	73.8	78.0	61.0	101.8	114.0	E13
83.1	105.4	106.1	70.3	89.9	87.8	104.7	85.1	97.3	98.0	94.6	92.6	104.7	130.4	136.5	E14
71.4	88.5	81.9	72.5	90.7	87.9	98.4	67.0	85.7	93.4	75.8	92.3	86.3	91.2	104.9	E15
97.1	111.7	138.8	92.2	93.2	96.1	109.7	106.8	101.0	83.5	93.2	90.3	95.1	106.8	106.8	E16,17
74.6	79.9	74.0	75.7	78.1	85.8	84.0	69.8	78.1	84.6	67.5	64.5	62.1	87.0	84.6	E18
110.3	106.8	104.3	90.2	96.6	98.7	93.2	78.6	94.0	100.4	81.2	78.2	82.9	100.0	98.3	E19
84.9	96.5	86.6	94.2	108.1	104.7	115.1	104.7	112.8	127.9	111.6	116.9	120.3	123.3	124.4	E21
67.0	66.1	75.7	81.2	84.9	93.1	90.8	82.6	94.0	100.9	87.2	79.8	77.5	89.4	94.5	E22
153.9	137.6	135.5	102.0	116.7	113.5	109.8	107.8	117.6	121.2	117.1	89.8	86.5	98.4	119.2	E23
73.1	79.1	79.1	69.2	74.6	76.6	71.1	65.2	73.6	87.1	68.2	57.7	61.2	78.1	84.6	E24
63.3	67.0	68.9	58.9	71.5	73.3	72.2	70.4	72.6	79.6	79.3	86.7	84.8	88.1	91.5	E25
41.7	46.7	53.3	57.5	48.6	52.1	77.2	65.6	68.7	76.8	83.0	86.1	77.2	74.9	77.6	E26
65.6	69.2	71.0	62.9	64.3	65.6	65.2	59.4	68.3	75.0	75.4	81.3	73.7	75.9	74.6	E27
68.3	72.5	77.2	70.1	76.6	68.9	95.2	73.7	74.9	82.0	79.0	64.7	73.7	79.6	78.4	E28
73.2	76.5	77.0	65.6	80.9	86.9	86.9	71.6	84.7	91.3	74.9	83.1	71.6	80.9	89.6	E29
84.2	84.2	79.7	86.4	85.3	87.0	96.6	84.2	84.2	92.7	84.7	85.3	88.7	88.1	84.7	E30
83.8	85.4	83.8	81.4	78.1	84.6	84.6	71.7	79.4	92.3	75.3	60.3	62.3	74.9	83.0	E31
34.3	41.2	44.1	42.4	62.9	66.1	50.2	42.9	42.4	57.1	45.3	51.0	58.8	73.1	72.2	E32,20
85.2	82.4	83.8	69.0	68.3	68.3	76.8	69.7	73.2	71.1	73.9	72.5	84.5	78.9	77.5	I-1
100.0	102.1	106.4	93.6	83.0	95.7	100.0	89.4	85.1	80.9	85.1	80.9	80.9	87.2	89.4	I-2
△ 4.5	△ 0.8	3.5	△ 7.3	△ 12.0	△ 4.6	26.5	45.6	33.0	19.0	10.2	△ 4.2	△ 6.7	△ 1.9	3.4	T L
△ 2.8	2.7	14.3	△ 8.3	△ 9.9	△ 10.8	△ 12.7	5.0	4.6	△ 0.6	△ 2.0	2.5	△ 2.3	△ 5.4	△ 7.8	D
△ 12.4	△ 6.4	△ 2.2	△ 3.9	△ 10.7	△ 4.3	42.0	95.3	100.0	64.2	33.6	0.0	△ 8.9	1.7	9.2	E
△ 19.0	△ 11.8	7.1	△ 10.9	△ 16.0	△ 17.9	△ 10.8	△ 16.8	△ 7.5	△ 15.8	0.6	4.7	△ 1.2	△ 6.1	△ 4.5	F
△ 13.5	△ 12.3	3.9	△ 5.6	1.4	19.5	27.6	37.9	32.4	21.5	23.2	21.3	24.9	29.3	22.1	F
4.8	5.5	12.6	△ 13.2	△ 15.0	△ 15.7	△ 4.6	0.9	5.0	△ 2.3	△ 6.0	△ 6.0	△ 14.6	△ 3.9	△ 4.0	H
△ 6.0	△ 5.9	△ 2.5	△ 21.2	△ 28.1	△ 24.5	△ 3.9	17.8	11.4	△ 4.4	△ 5.5	△ 9.7	△ 7.5	△ 9.0	△ 11.3	I
△ 24.0	△ 31.8	△ 26.8	△ 13.6	△ 7.7	△ 17.6	3.3	2.5	△ 18.6	△ 16.2	△ 11.9	△ 3.3	△ 10.2	△ 7.8	△ 14.4	J
△ 3.0	10.7	5.6	0.0	20.4	29.2	15.4	5.7	12.3	3.3	0.0	7.3	△ 6.0	△ 1.0	△ 2.1	K
△ 20.3	△ 22.1	△ 19.4	△ 26.7	△ 31.1	△ 28.9	△ 17.0	△ 16.2	△ 21.9	△ 5.5	△ 4.4	△ 7.9	0.0	△ 0.5	0.6	L
1.9	△ 1.8	△ 17.4	△ 48.8	△ 42.4	△ 15.1	72.2	△ 2.9	△ 27.9	△ 19.7	△ 24.5	△ 36.0	△ 16.7	△ 20.0	0.0	M
△ 15.2	13.9	54.5	20.1	△ 6.5	3.6	83.9	362.6	89.9	79.4	81.3	22.7	92.8	57.5	19.5	N
53.2	32.7	77.2	3.1	11.9	80.5	227.5	173.5	12.4	△ 22.3	△ 49.5	△ 6.5	△ 1.1	9.4	23.8	O
△ 21.3	△ 5.9	△ 14.1	20.4	△ 5.1	△ 12.7	8.3	23.6	10.4	5.4	5.0	△ 12.8	△ 11.9	△ 17.2	△ 13.2	P
△ 14.6	△ 6.3	△ 2.1	△ 17.9	△ 23.8	△ 7.6	△ 4.5	3.1	△ 12.4	△ 5.8	△ 12.2	△ 0.9	1.5	△ 2.7	0.4	Q
△ 6.7	17.9	7.0	△ 3.0	△ 14.3	△ 0.7	21.4	32.2	33.8	39.6	22.3	△ 14.6	△ 3.6	△ 15.2	0.7	R
△ 34.3	△ 15.4	△ 16.6	△ 14.3	△ 7.6	6.7	42.0	54.9	36.5	30.5	61.5	38.1	41.0	34.1	35.0	E09,10
23.4	51.4	39.4	10.2	16.8	37.0	72.1	108.1	149.5	87.0	54.0	18.0	20.3	40.8	47.0	E11
0.0	△ 8.9	△ 19.1	△ 13.7	△ 30.7	△ 1.2	△ 9.8	1.4	28.5	36.5	△ 10.2	△ 20.3	△ 13.6	△ 16.2	△ 16.3	E12
38.2	33.7	49.3	23.7	△ 11.6	64.3	254.0	926.5	752.0	20.6	△ 29.6	△ 41.6	△ 59.3	△ 32.1	△ 17.6	E13
18.2	40.5	63.5	8.3	41.6	△ 27.4	17.4	87.9	94.6	123.2	47.4	26.8	26.0	23.7	28.7	E14
△ 27.8	△ 19.5	△ 34.9	△ 9.6	△ 15.3	△ 8.6	34.6	38.4	71.4	65.0	43.8	27.3	20.9	3.1	28.1	E15
△ 55.9	△ 52.3	△ 38.9	△ 39.1	△ 37.7	△ 41.8	△ 13.8	3.8	3.0	△ 18.9	△ 12.7	△ 21.8	△ 2.1	△ 4.4	△ 23.1	E16,17
△ 3.7	3.1	2.5	11.3	7.3	15.9	71.1	168.5	116.3	81.2	39.2	△ 11.4	△ 16.8	8.9	14.3	E18
25.9	2.4	10.5	△ 15.2	△ 7.7	△ 6.9	134.8	222.1	155.4	50.5	4.4	△ 24.4	△ 24.8	△ 6.4	△ 5.8	E19
△ 8.1	7.8	△ 4.5	△ 5.8	1.6	△ 8.2	17.8	54.0	86.4	89.8	86.3	48.9	41.7	27.8	43.6	E21
△ 35.1	△ 36.3	△ 24.7	△ 11.5	△ 8.4	10.3	61.0	122.0	184.8	152.9	84.7	32.8	15.7	35.2	24.8	E22
20.0	9.5	14.4	△ 4.9	△ 2.1	11.3	48.6	166.8	69.5	21.2	14.4	△ 32.3	△ 43.8	△ 28.5	△ 12.0	E23
△ 31.4	△ 25.7	△ 3.7	28.9	7.8	13.1	37.5	138.0	124.4	108.4	42.7	△ 21.1	△ 16.3	△ 1.3	7.0	E24
△ 30.8	△ 22.4	△ 13.4	△ 18.1	△ 13.4	△ 10.1	△ 16.7	36.7	48.5	44.2	39.9	37.6	34.0	31.5	32.8	E25
△ 32.5	△ 33.2	△ 15.8	9.5	△ 22.7	△ 27.0	42.7	69.9	74.4	84.2	101.0	112.6	85.1	60.4	45.6	E26
△ 13.6	△ 13.4	△ 10.1	△ 14.7	△ 17.7	△ 18.8	15.8	35.6	73.8	56.9	47.0	32.8	12.3	9.7	5.1	E27
21.3	26.1	37.1	△ 36.7	△ 7.9	△ 10.1	△ 15.9	66.4	34.5	22.2	31.9	△ 0.9	7.9	9.8	1.6	E28
△ 20.3	△ 15.7	△ 11.4	△ 22.6	△ 15.4	△ 4.8	17.0	63.8	58.0	46.5	35.7	20.6	△ 2.2	5.8	16.4	E29
4.2	2.1	△ 2.7	0.6	△ 2.0	1.3	17.1	36.7	27.4	23.4	22.9	17.0	5.3	4.6	6.3	E30
△ 3.2	2.4	4.5	0.0	△ 13.1	△ 5.5	54.7	113.4	130.8	71.6	20.9	△ 18.2	△ 25.7	△ 12.3	△ 1.0	E31
7.9	31.2	16.1	11.6	△ 1.3	7.3	98.4	237.8	153.9	159.5	102.2	75.9	71.4	77.4	63.7	E32,20
3.4	△ 3.3	3.5	△ 18.3	△ 23.0	△ 24.2	△ 3.5	30.3	28.4	6.3	1.0	△ 1.9	△ 0.8	△ 4.2	△ 7.5	I-1
△ 20.3	△ 11.1	△ 12.3	△ 24.1	△ 33.9	△ 25.1	△ 2.1	2.5	△ 11.1	△ 20.8	△ 18.4	△ 20.8	△ 19.1	△ 14.6	△ 16.0	I-2

指

数

第11表 産業大中分類別

指 数	産 業	2020年 平均	2021年 平均	2020年								
				0			2			0		
				1月	2月	3月	4月	5月	6月	7月	8月	9月
指 数	T L 調 査 産 業 計	102.3	101.8	102.9	102.9	102.4	102.3	102.0	101.9	102.1	102.2	101.9
	D 建 設 業	107.6	106.8	107.1	106.3	106.4	108.3	108.1	107.9	108.1	107.9	107.8
	E 製 造 業	102.5	99.9	101.5	102.5	102.4	103.0	103.6	103.3	103.0	102.6	102.5
	F 電 気 ・ ガ ス ・ 熱 供 給 ・ 水 道 業	107.7	105.2	107.8	107.6	107.3	107.9	107.6	108.5	108.5	108.1	107.8
	G 情 報 通 信 業	107.4	109.9	103.4	104.3	103.8	106.1	106.0	106.7	108.9	109.4	110.1
	H 運 輸 業 , 郵 便 業	109.0	109.0	107.9	108.4	108.7	109.3	108.8	109.3	109.4	109.7	109.0
	I 卸 売 業 , 小 売 業	95.3	97.1	94.6	94.6	94.8	95.1	94.5	95.0	95.3	95.9	95.6
	J 金 融 業 , 保 険 業	100.1	98.4	99.0	98.5	97.6	101.8	101.6	101.6	100.8	100.6	99.7
	K 不 動 産 業 , 物 品 賃 貸 業	92.6	95.0	92.1	94.0	94.1	93.3	90.9	91.2	91.0	91.8	91.7
	L 学 術 研 究 , 専 門 ・ 技 術 サ ー ビ ス 業	109.1	112.4	109.5	109.3	108.8	111.4	110.7	108.1	109.2	108.6	108.2
	M 宿 泊 業 , 飲 食 サ ー ビ ス 業	99.5	96.1	108.2	106.2	103.1	94.1	94.1	95.4	96.8	98.1	97.8
	N 生 活 関 連 サ ー ビ ス 業 , 娯 楽 業	101.1	97.5	102.7	101.2	100.1	100.9	99.7	100.7	104.0	103.0	102.2
	O 教 育 , 学 習 支 援 業	106.6	106.7	112.1	111.2	105.9	106.7	103.8	105.4	105.7	104.7	105.0
	P 医 療 , 福 祉 業	107.4	109.8	106.6	105.5	106.0	106.8	107.7	107.4	107.5	107.9	108.0
	Q 複 合 サ ー ビ ス 事 業	85.8	82.3	86.8	87.9	86.7	86.8	86.7	86.5	85.6	86.0	84.9
	R サ ー ビ ス 業 (他 に 分 類 さ れ な い も の)	101.4	99.7	105.4	106.7	106.1	105.3	102.9	99.7	98.9	98.3	97.7
	E09,10 食 料 品 製 造 業 , 飲 料 ・ た ば こ ・ 飼 料 製 造 業	98.1	95.6	99.3	98.4	97.6	99.7	98.6	97.6	98.1	97.2	97.5
	E11 織 維 工 業	91.2	86.5	93.7	92.7	92.7	93.7	92.2	92.4	90.7	91.2	90.2
	E12 木 材 ・ 木 製 品 製 造 業 (家 具 を 除 く)	115.4	112.0	109.9	111.1	111.8	112.6	117.1	118.0	118.3	118.1	118.1
	E13 家 具 ・ 装 備 品 製 造 業	93.0	91.4	93.7	93.7	93.1	92.8	93.2	93.4	93.2	93.3	93.1
	E14 パ ル プ ・ 紙 ・ 紙 加 工 品 製 造 業	98.4	95.3	104.1	92.4	101.1	101.4	100.1	99.8	99.4	98.7	95.8
	E15 印 刷 ・ 同 関 連 業	104.7	99.4	107.7	107.2	107.1	107.4	105.8	104.9	103.4	104.9	101.9
	E16,17 化 学 工 業 , 石 油 製 品 ・ 石 炭 製 品 製 造 業	78.0	107.4	78.9	78.7	78.2	78.3	78.2	78.0	77.9	77.6	77.6
	E18 プ ラ ス チ ッ ク 製 品 製 造 業	115.5	115.9	112.2	112.9	112.1	127.2	118.9	118.8	113.9	113.7	113.8
	E19 ゴ ム 製 品 製 造 業	115.8	103.2	116.2	116.3	117.0	118.8	117.7	117.1	116.2	115.9	114.8
	E21 薬 業 ・ 土 石 製 品 製 造 業	107.6	104.5	106.4	106.1	106.2	107.9	108.8	108.5	108.6	108.1	107.8
	E22 鉄 鋼 製 造 業	102.8	100.7	101.3	101.4	101.5	103.6	103.2	103.5	103.3	103.3	103.6
E23 非 鉄 金 属 製 造 業	112.1	117.7	114.2	112.3	111.8	114.1	113.2	112.8	112.3	111.4	111.1	
E24 金 属 製 品 製 造 業	109.0	107.1	109.7	108.7	108.6	110.8	110.5	109.8	110.0	108.6	108.5	
E25 は ん 用 機 械 器 具 製 造 業	102.7	101.1	101.0	101.0	101.7	103.5	103.5	103.6	103.4	103.3	102.9	
E26 生 産 用 機 械 器 具 製 造 業	104.6	96.0	103.8	105.1	105.0	105.3	105.2	105.5	105.1	104.9	104.3	
E27 業 務 用 機 械 器 具 製 造 業	100.6	94.5	101.8	101.3	100.8	102.6	101.5	102.1	99.3	99.2	98.8	
E28 電 子 部 品 ・ デ バ イ ス ・ 電 子 回 路 製 造 業	105.9	113.5	37.3	114.0	114.2	38.3	114.4	114.7	123.7	124.0	123.4	
E29 電 気 機 械 器 具 製 造 業	99.9	98.6	101.6	101.5	101.3	99.6	99.4	99.3	100.2	99.4	99.1	
E30 情 報 通 信 機 械 器 具 製 造 業	89.7	94.2	90.1	89.9	89.6	90.0	90.1	89.7	89.7	89.5	89.3	
E31 輸 送 用 機 械 器 具 製 造 業	102.4	98.1	102.5	102.4	102.2	103.3	103.3	102.9	102.7	102.3	102.5	
E32,20 そ の 他 の 製 造 業 , な め し 革 ・ 同 製 品 ・ 毛 皮 製 造 業	100.1	99.8	99.8	101.0	100.3	101.8	100.9	100.4	100.1	99.8	100.1	
I-1 卸 売 業	97.1	99.4	95.7	95.6	95.6	97.1	96.7	96.9	97.3	97.4	97.4	
I-2 小 売 業	94.2	95.6	94.0	94.0	94.3	93.8	93.1	93.8	94.0	95.0	94.4	
対 前 年 同 月 比 (%)	T L 調 査 産 業 計	△ 0.2	△ 0.5	0.7	1.5	1.3	△ 0.8	△ 0.9	△ 1.3	△ 1.0	△ 0.5	△ 0.4
	D 建 設 業	1.7	△ 0.7	2.5	2.4	3.3	3.0	2.9	2.3	1.1	1.7	1.0
	E 製 造 業	0.4	△ 2.5	△ 1.6	2.1	2.3	△ 1.1	△ 0.1	△ 0.2	0.0	1.3	2.1
	F 電 気 ・ ガ ス ・ 熱 供 給 ・ 水 道 業	8.5	△ 2.3	17.3	16.8	16.3	17.5	18.0	19.0	1.3	0.9	0.8
	G 情 報 通 信 業	7.8	2.3	6.3	8.1	7.6	7.9	9.3	8.2	8.6	7.9	8.5
	H 運 輸 業 , 郵 便 業	0.7	0.0	0.1	0.6	0.8	0.5	0.1	0.6	0.7	0.8	1.0
	I 卸 売 業 , 小 売 業	△ 0.3	1.9	△ 0.7	△ 0.5	△ 0.4	△ 1.3	△ 1.9	△ 0.9	△ 0.6	0.1	0.4
	J 金 融 業 , 保 険 業	0.2	△ 1.7	△ 1.2	△ 0.9	△ 1.1	0.3	0.0	△ 0.1	0.2	0.8	1.1
	K 不 動 産 業 , 物 品 賃 貸 業	0.7	2.6	2.0	4.6	2.8	0.1	△ 2.2	△ 1.4	△ 0.7	0.0	△ 0.8
	L 学 術 研 究 , 専 門 ・ 技 術 サ ー ビ ス 業	△ 2.0	3.0	△ 0.5	△ 1.4	△ 1.3	△ 2.2	△ 2.6	△ 3.7	△ 2.3	△ 2.0	△ 2.7
	M 宿 泊 業 , 飲 食 サ ー ビ ス 業	△ 6.7	△ 3.4	△ 0.4	△ 1.9	△ 1.8	△ 11.0	△ 10.6	△ 9.5	△ 8.1	△ 7.5	△ 9.5
	N 生 活 関 連 サ ー ビ ス 業 , 娯 楽 業	△ 0.8	△ 3.6	3.2	1.6	△ 0.7	△ 0.4	△ 2.5	△ 1.2	0.1	△ 1.2	△ 0.1
	O 教 育 , 学 習 支 援 業	△ 3.4	0.1	4.3	4.3	0.3	△ 2.3	△ 4.6	△ 8.3	△ 6.6	△ 7.2	△ 4.6
	P 医 療 , 福 祉 業	2.6	2.2	3.3	1.9	2.1	2.1	2.7	2.5	2.8	2.9	2.9
	Q 複 合 サ ー ビ ス 事 業	△ 0.1	△ 4.1	3.5	4.5	2.8	1.4	1.5	0.0	△ 0.9	△ 0.2	△ 2.9
	R サ ー ビ ス 業 (他 に 分 類 さ れ な い も の)	△ 2.7	△ 1.7	1.8	2.7	2.6	1.7	△ 0.8	△ 4.2	△ 4.8	△ 5.8	△ 6.6
	E09,10 食 料 品 製 造 業 , 飲 料 ・ た ば こ ・ 飼 料 製 造 業	△ 0.7	△ 2.5	0.8	1.7	0.9	0.1	△ 0.5	△ 1.5	△ 0.9	△ 1.8	△ 0.2
	E11 織 維 工 業	△ 3.0	△ 5.2	△ 1.7	△ 2.0	△ 3.0	△ 1.9	△ 1.6	△ 1.4	△ 2.4	△ 2.4	△ 3.3
	E12 木 材 ・ 木 製 品 製 造 業 (家 具 を 除 く)	△ 1.9	△ 2.9	△ 9.2	△ 8.1	△ 8.1	△ 1.7	1.4	2.3	△ 2.7	△ 2.7	△ 3.8
	E13 家 具 ・ 装 備 品 製 造 業	15.0	△ 1.7	△ 1.6	△ 0.8	0.4	0.8	0.0	0.4	36.9	37.0	36.7
	E14 パ ル プ ・ 紙 ・ 紙 加 工 品 製 造 業	△ 0.5	△ 3.2	1.0	△ 10.6	7.2	△ 1.3	△ 2.1	△ 1.2	△ 1.8	△ 2.4	4.5
	E15 印 刷 ・ 同 関 連 業	23.3	△ 5.1	2.2	29.9	32.2	31.8	28.2	27.5	23.7	23.6	21.3
	E16,17 化 学 工 業 , 石 油 製 品 ・ 石 炭 製 品 製 造 業	△ 4.3	37.7	△ 26.8	△ 0.4	△ 0.5	△ 1.6	△ 1.9	△ 1.4	△ 1.5	△ 0.5	△ 1.5
	E18 プ ラ ス チ ッ ク 製 品 製 造 業	0.3	0.3	2.5	2.8	2.2	3.8	△ 3.5	△ 3.3	△ 7.2	△ 3.5	4.6
	E19 ゴ ム 製 品 製 造 業	4.3	△ 10.9	10.1	9.2	10.9	9.4	7.2	5.7	3.2	2.8	0.7
	E21 薬 業 ・ 土 石 製 品 製 造 業	1.4	△ 2.9	2.1	2.3	1.8	1.5	1.3	1.6	1.5	1.1	1.3
	E22 鉄 鋼 製 造 業	0.9	△ 2.0	0.9	1.0	0.9	1.4	1.2	1.0	0.9	0.7	1.3
E23 非 鉄 金 属 製 造 業	0.1	5.0	3.7	2.9	2.6	1.1	△ 0.9	△ 0.8	△ 0.9	△ 0.9	△ 0.6	
E24 金 属 製 品 製 造 業	2.6	△ 1.7	3.2	2.6	3.7	4.7	3.4	3.5	4.2	3.4	2.5	
E25 は ん 用 機 械 器 具 製 造 業	1.2	△ 1.6	△ 1.1	0.5	1.2	2.4	2.6	1.4	0.9	0.8	1.7	
E26 生 産 用 機 械 器 具 製 造 業	0.8	△ 8.2	0.9	2.6	2.2	△ 0.6	0.4	1.9	1.2	1.0	△ 0.1	
E27 業 務 用 機 械 器 具 製 造 業	△ 4.5	△ 6.1	△ 3.0	△ 3.0	△ 3.3	△ 4.0	△ 4.7	△ 3.6	△ 6.0	△ 6.2	△ 6.4	
E28 電 子 部 品 ・ デ バ イ ス ・ 電 子 回 路 製 造 業	16.8	7.2	△ 69.2	150.5	149.9	△ 69.1	△ 7.5	△ 7.1	0.6	170.2	171.8	
E29 電 気 機 械 器 具 製 造 業	△ 2.5	△ 1.3	△ 0.5	0.8	△ 0.1	△ 4.1	△ 3.7	△ 3.8	△ 2.8	△ 3.7	△ 3.3	
E30 情 報 通 信 機 械 器 具 製 造 業	△ 2.2	5.0	△ 4.5	△ 4.2	△ 3.6	△ 3.7	△ 2.3	△ 1.8	△ 1.2	△ 1.6	△ 1.5	
E31 輸 送 用 機 械 器 具 製 造 業	△ 0.8	△ 4.2	0.0	△ 0.2	△ 0.1	△ 1.3	△ 0.5	△ 0.8	△ 0.6	△ 0.8	△ 0.5	
E32,20 そ の 他 の 製 造 業 , な め し 革 ・ 同 製 品 ・ 毛 皮 製 造 業	△ 4.9	△ 0.3	△ 7.5	△ 6.9	△ 8.4	△ 4.6	△ 5.3	△ 4.9	△ 4.2	△ 4.8	△ 3.7	
I-1 卸 売 業	0.9	2.4	0.9	0.7	1.2	△ 0.6	△ 1.0	△ 0.2	0.5	0.8	1.0	
I-2 小 売 業	△ 0.9	1.5	△ 1.7	△ 1.3	△ 1.5	△ 1.9	△ 2.5	△ 1.4	△ 1.4	△ 0.3	0.0	

# 常用雇用指数

(2015年平均=100、常用労働者5人以上)

月 別															業 別
2015			2016			2017			2018			2019			
10月	11月	12月	1月	2月	3月	4月	5月	6月	7月	8月	9月	10月	11月	12月	業 別
102.1	102.2	102.4	101.4	101.4	101.7	102.3	102.1	101.5	101.5	101.8	101.7	102.1	102.1	101.6	
107.6	107.7	108.1	107.8	107.7	106.8	107.7	107.3	107.2	107.3	107.2	106.4	105.9	105.6	105.0	D
102.2	101.9	101.8	99.8	101.2	101.2	100.1	101.1	99.3	98.4	99.9	99.7	99.9	99.4	99.2	E
107.6	106.6	106.5	106.4	106.2	106.6	91.0	107.5	108.3	91.4	110.0	109.8	108.7	108.4	108.4	F
110.6	109.7	109.7	108.1	107.7	109.3	109.4	109.0	110.6	111.1	111.3	111.3	111.0	110.5	110.0	G
109.1	109.3	109.2	108.8	109.2	108.8	109.1	108.4	108.4	107.7	108.7	109.0	109.8	110.3	109.6	H
95.7	95.8	96.9	97.0	96.8	97.1	97.7	97.4	97.1	96.9	96.8	97.6	97.5	97.2	95.8	I
100.4	100.0	99.6	99.0	98.7	98.1	100.5	99.7	98.4	98.6	98.3	98.0	96.6	97.4	96.9	J
92.7	93.6	94.8	95.1	95.9	94.2	95.3	95.0	95.3	94.6	93.6	93.6	94.6	95.7	96.5	K
108.0	108.8	109.1	109.0	108.8	108.1	120.1	112.0	111.9	112.6	112.6	112.8	113.8	113.9	113.5	L
99.4	100.8	100.5	97.0	92.7	97.3	97.9	95.5	93.3	94.8	95.4	95.1	98.0	98.6	98.1	M
101.3	98.6	99.1	98.9	98.9	100.5	99.3	97.4	97.5	100.0	98.2	95.9	95.2	94.3	94.3	N
105.5	106.7	106.7	106.3	105.2	103.4	105.1	106.1	107.2	109.1	107.2	107.1	108.3	107.3	108.3	O
108.4	108.5	108.5	108.2	107.9	108.2	110.5	110.0	110.2	110.4	110.3	109.4	110.4	111.0	110.7	P
84.4	84.0	83.7	83.6	82.8	82.4	82.5	82.7	82.6	82.2	81.7	82.1	81.5	81.5	81.8	Q
97.8	98.3	99.5	98.3	98.3	98.8	99.3	99.7	99.9	100.3	100.2	100.4	100.2	100.7	100.4	R
97.6	98.0	97.9	95.5	95.4	95.8	95.3	95.4	95.3	95.7	95.7	94.9	95.9	96.1	95.9	E09,10
89.0	88.3	87.9	86.1	86.3	86.3	87.8	87.6	87.5	86.9	86.6	86.3	86.0	85.3	85.0	E11
118.7	115.9	115.6	115.4	115.8	115.4	116.3	111.9	111.5	111.5	111.3	107.8	107.1	107.6	112.6	E12
92.3	91.9	91.7	91.6	91.8	90.9	91.4	91.2	90.4	91.9	92.7	93.6	89.8	90.5	90.9	E13
96.2	96.5	95.8	94.6	95.3	95.6	96.4	96.4	95.4	95.0	95.9	95.0	94.7	94.7	94.6	E14
103.3	101.8	101.1	100.8	100.0	99.4	100.6	100.5	100.3	100.4	99.0	98.3	98.5	97.4	97.6	E15
77.3	77.7	77.6	106.2	107.6	107.3	107.1	106.9	106.7	106.9	107.6	108.6	108.5	108.2	107.7	E16,17
113.6	112.6	115.9	113.8	113.2	113.7	120.6	120.2	120.6	115.4	116.0	114.5	114.2	113.8	114.4	E18
113.2	113.3	113.5	93.3	94.5	94.4	118.5	118.0	117.3	96.7	96.9	96.9	117.7	97.0	96.8	E19
107.8	107.8	107.5	107.0	105.9	105.7	104.9	105.1	105.2	104.3	104.0	103.9	103.0	102.8	102.0	E21
103.3	102.9	102.5	102.2	101.2	101.8	102.7	101.9	101.3	100.2	100.1	99.9	99.3	99.1	98.9	E22
110.4	111.2	110.2	111.6	112.0	119.1	119.4	118.9	118.3	119.0	118.9	119.0	118.6	119.7	118.0	E23
107.0	107.4	108.8	107.1	107.2	107.4	107.5	107.7	107.3	106.8	107.0	106.6	106.2	107.0	107.1	E24
103.0	102.8	102.4	102.3	101.9	101.4	102.3	102.1	101.8	101.2	100.8	100.5	99.6	99.4	99.3	E25
103.9	103.3	103.6	80.2	104.2	104.4	81.9	82.3	82.6	83.4	107.0	107.1	107.0	106.2	105.6	E26
100.3	100.0	99.5	98.9	98.5	98.4	98.7	95.8	92.5	91.6	92.0	92.2	92.3	91.7	91.4	E27
123.0	122.0	121.3	121.3	120.3	120.0	45.3	120.3	120.0	119.4	119.4	119.0	119.6	119.0	118.9	E28
99.2	99.3	98.8	98.6	98.6	97.8	99.5	99.3	98.8	98.7	98.5	98.5	98.4	98.4	98.1	E29
89.2	89.8	89.6	89.7	90.0	89.8	90.6	89.2	89.4	89.9	89.1	98.6	98.6	98.6	98.6	E30
102.2	101.9	101.0	100.9	100.5	100.0	102.0	101.6	97.1	96.4	96.1	95.9	95.9	95.7	95.4	E31
99.5	98.8	98.2	92.3	98.8	99.3	101.1	101.0	100.9	100.8	100.9	100.6	100.6	100.7	100.8	E32,20
98.2	98.7	98.9	99.2	98.4	98.7	100.0	99.9	100.1	100.2	100.0	100.3	100.2	99.9	95.4	I-1
94.1	94.0	95.6	95.5	95.8	96.1	96.1	95.7	95.1	94.9	94.8	95.9	95.8	95.5	96.1	I-2
△ 0.4	△ 0.7	△ 0.7	△ 1.5	△ 1.5	△ 0.7	0.0	0.1	△ 0.4	△ 0.6	△ 0.4	△ 0.2	0.0	△ 0.1	△ 0.8	T L
△ 0.3	0.1	0.4	0.7	1.3	0.4	△ 0.6	△ 0.7	△ 0.6	△ 0.6	△ 0.6	△ 1.3	△ 1.6	△ 1.9	△ 2.9	D
1.5	△ 0.5	△ 0.2	△ 1.7	△ 1.3	△ 1.2	△ 2.8	△ 2.4	△ 3.9	△ 4.5	△ 2.6	△ 2.7	△ 2.3	△ 2.5	△ 2.6	E
0.7	0.1	△ 0.1	△ 1.3	△ 1.3	△ 0.7	△ 15.7	△ 0.1	△ 0.2	△ 15.8	1.8	1.9	1.0	1.7	1.8	F
7.6	6.9	6.9	4.5	3.3	5.3	3.1	2.8	3.7	2.0	1.7	1.1	0.4	0.7	0.3	G
1.1	1.4	1.5	0.8	0.7	0.1	△ 0.2	△ 0.4	△ 0.8	△ 1.6	△ 0.9	0.0	0.6	0.9	0.4	H
0.2	0.5	2.3	2.5	2.3	2.4	2.7	3.1	2.2	1.7	0.9	2.1	1.9	1.5	△ 1.1	I
1.6	1.3	0.4	0.0	0.2	0.5	△ 1.3	△ 1.9	△ 3.1	△ 2.2	△ 2.3	△ 1.7	△ 3.8	△ 2.6	△ 2.7	J
0.5	0.6	2.4	3.3	2.0	0.1	2.1	4.5	4.5	4.0	2.0	2.1	2.0	2.2	1.8	K
△ 2.3	△ 1.5	△ 0.8	△ 0.5	△ 0.5	△ 0.6	7.8	1.2	3.5	3.1	3.7	4.3	5.4	4.7	4.0	L
△ 7.4	△ 5.5	△ 6.9	△ 10.4	△ 12.7	△ 5.6	4.0	1.5	△ 2.2	△ 2.1	△ 2.8	△ 2.8	△ 1.4	△ 2.2	△ 2.4	M
0.1	△ 3.5	△ 3.8	△ 3.7	△ 2.3	0.4	△ 1.6	△ 2.3	△ 3.2	△ 3.8	△ 4.7	△ 6.2	△ 6.0	△ 4.4	△ 4.8	N
△ 5.4	△ 5.0	△ 5.2	△ 5.2	△ 5.4	△ 2.4	△ 1.5	2.2	1.7	3.2	2.4	2.0	2.7	0.6	1.5	O
3.4	3.8	1.2	1.5	2.3	2.1	3.5	2.1	2.6	2.7	2.2	1.3	1.8	2.3	2.0	P
△ 3.1	△ 3.7	△ 4.0	△ 3.7	△ 5.8	△ 5.0	△ 5.0	△ 4.6	△ 4.5	△ 4.0	△ 5.0	△ 3.3	△ 3.4	△ 3.0	△ 2.3	Q
△ 6.9	△ 6.4	△ 5.3	△ 6.7	△ 7.9	△ 6.9	△ 5.7	△ 3.1	0.2	1.4	1.9	2.8	2.5	2.4	0.9	R
△ 2.1	△ 2.1	△ 1.8	△ 3.8	△ 3.0	△ 1.8	△ 4.4	△ 3.2	△ 2.4	△ 2.4	△ 1.5	△ 2.7	△ 1.7	△ 1.9	△ 2.0	E09,10
△ 4.5	△ 6.4	△ 5.4	△ 8.1	△ 6.9	△ 6.9	△ 6.3	△ 5.0	△ 5.3	△ 4.2	△ 5.0	△ 4.3	△ 3.4	△ 3.4	△ 3.3	E11
5.2	2.4	4.8	5.0	4.2	3.2	3.3	△ 4.4	△ 5.5	△ 5.7	△ 5.8	△ 8.7	△ 9.8	△ 7.2	△ 2.6	E12
34.5	33.8	33.5	△ 2.2	△ 2.0	△ 2.4	△ 1.5	△ 2.1	△ 3.2	△ 1.4	△ 0.6	0.5	△ 2.7	△ 1.5	△ 0.9	E13
4.8	△ 4.8	3.5	△ 9.1	3.1	△ 5.4	△ 4.9	△ 3.7	△ 4.4	△ 4.4	△ 2.8	△ 0.8	△ 1.6	△ 1.9	△ 1.3	E14
24.3	21.9	19.1	△ 6.4	△ 6.7	△ 7.2	△ 6.3	△ 5.0	△ 4.4	△ 2.9	△ 5.6	△ 3.5	△ 4.6	△ 4.3	△ 3.5	E15
△ 2.8	△ 1.9	△ 2.3	34.6	36.7	37.2	36.8	36.7	36.8	37.2	38.7	39.9	40.4	39.3	38.8	E16,17
2.0	0.9	3.7	1.4	0.3	1.4	△ 5.2	1.1	1.5	1.3	2.0	0.6	0.5	1.1	△ 1.3	E18
△ 0.5	△ 2.2	△ 2.5	△ 19.7	△ 18.7	△ 19.3	△ 0.3	0.3	0.2	△ 16.8	△ 16.4	△ 15.6	4.0	△ 14.4	△ 14.7	E19
1.0	0.7	0.9	0.6	△ 0.2	△ 0.5	△ 2.8	△ 3.4	△ 3.0	△ 4.0	△ 3.8	△ 3.6	△ 4.5	△ 4.6	△ 5.1	E21
0.5	0.6	0.4	0.9	△ 0.2	0.3	△ 0.9	△ 1.3	△ 2.1	△ 3.0	△ 3.1	△ 3.6	△ 3.9	△ 3.7	△ 3.5	E22
△ 0.7	△ 1.3	△ 2.6	△ 2.3	△ 0.3	6.5	4.6	5.0	4.9	6.0	6.7	7.1	7.4	7.6	7.1	E23
0.7	△ 0.6	0.9	△ 2.4	△ 1.4	△ 1.1	△ 3.0	△ 2.5	△ 2.3	△ 2.9	△ 1.5	△ 1.8	△ 0.7	△ 0.4	△ 1.6	E24
1.7	1.0	0.8	1.3	0.9	△ 0.3	△ 1.2	△ 1.4	△ 1.7	△ 2.1	△ 2.4	△ 2.3	△ 3.3	△ 3.3	△ 3.0	E25
0.1	△ 0.5	0.2	△ 22.7	△ 0.9	△ 0.6	△ 22.2	△ 21.8	△ 21.7	△ 20.6	2.0	2.7	3.0	2.8	1.9	E26
△ 4.2	△ 4.7	△ 4.7	△ 2.8	△ 2.8	△ 2.4	△ 3.8	△ 5.6	△ 9.4	△ 7.8	△ 7.3	△ 6.7	△ 8.0	△ 8.3	△ 8.1	E27
169.1	△ 0.7	△ 0.9	225.2	5.5	5.1	18.3	5.2	4.6	△ 3.5	△ 3.7	△ 3.6	△ 2.8	△ 2.5	△ 2.0	E28
△ 3.1	△ 3.0	△ 3.0	△ 3.0	△ 2.9	△ 3.5	△ 0.1	△ 0.1	△ 0.5	△ 1.5	△ 0.9	△ 0.6	△ 0.8	△ 0.9	△ 0.7	E29
△ 1.1	△ 0.1	△ 0.1	△ 0.4	0.1	0.2	0.7	△ 1.0	△ 0.3	10.3	9.6	10.4	10.5	9.8	10.0	E30
△ 0.8	△ 1.1	△ 1.8	△ 1.6	△ 1.9	△ 2.2	△ 1.3	△ 1.6	△ 5.6	△ 6.1	△ 6.1	△ 6.4	△ 6.2	△ 6.1	△ 5.5	E31
△ 4.8	△ 1.9	△ 2.2	△ 7.5	△ 2.2	△ 1.0	△ 0.7	0.1	0.5	0.7	1.1	0.5	1.1	1.9	2.6	E32,20
1.8	2.6	3.5	3.7	2.9	3.2	3.0	3.3	3.3	3.0	2.7	3.0	2.0	1.2	△ 3.5	I-1
△ 0.7	△ 0.8	1.6	1.6	1.9	1.9	2.5	2.8	1.4	1.0	△ 0.2	1.6	1.8	1.6	0.5	I-2

指 数

对 前 年 同 月 比

第11表 産業大中分類別

指 数	産 業	2020年 平均	2021年 平均	2020年								
				0			2			0		
				1月	2月	3月	4月	5月	6月	7月	8月	9月
指 数	T L 調 査 産 業 計	101.6	100.6	102.0	102.2	101.4	101.4	101.7	101.8	101.7	101.5	101.2
	D 建 設 業	102.1	101.3	102.4	102.1	101.6	102.6	101.9	101.0	102.0	102.4	102.4
	E 製 造 業	103.0	100.5	101.7	102.9	102.9	103.4	104.3	104.0	103.5	103.0	103.0
	F 電 気 ・ ガ ス ・ 熱 供 給 ・ 水 道 業	99.2	98.7	99.4	99.1	98.8	99.5	99.1	100.1	100.1	99.6	99.4
	G 情 報 通 信 業	90.9	93.1	89.9	90.0	89.6	90.7	90.8	91.2	91.7	91.2	91.3
	H 運 輸 業 ， 郵 便 業	109.8	109.4	108.9	109.3	109.5	110.4	109.8	110.0	110.1	110.3	110.0
	I 卸 売 業 ， 小 売 業	92.1	94.1	90.2	90.1	90.5	91.5	91.3	92.6	92.7	93.1	92.8
	J 金 融 業 ， 保 険 業	94.0	92.1	94.3	93.9	92.5	96.7	95.6	95.6	94.1	93.7	93.3
	K 不 動 産 業 ， 物 品 賃 貸 業	89.2	88.1	91.8	92.3	89.5	89.9	87.8	88.3	88.1	88.2	88.6
	L 学 術 研 究 ， 専 門 ・ 技 術 サ ー ビ ス 業	104.9	105.2	104.7	104.4	103.6	106.6	105.5	103.4	105.6	104.9	105.1
	M 宿 泊 業 ， 飲 食 サ ー ビ ス 業	98.8	98.8	106.9	105.7	98.9	84.2	95.4	96.6	99.0	99.2	99.0
	N 生 活 関 連 サ ー ビ ス 業 ， 娯 楽 業	100.6	95.5	107.8	105.6	99.9	99.1	98.4	98.3	98.7	99.4	99.9
	O 教 育 ， 学 習 支 援 業	108.7	108.1	114.8	113.6	107.6	108.5	106.0	107.8	108.2	106.6	106.5
	P 医 療 ， 福 祉 業	106.8	107.1	107.3	105.6	106.0	106.7	108.0	107.8	107.4	107.4	106.6
	Q 複 合 サ ー ビ ス 事 業	80.3	76.6	81.2	81.2	80.2	80.5	80.3	80.6	80.4	80.6	80.0
	R サ ー ビ ス 業 (他 に 分 類 さ れ な い も の)	100.3	97.7	103.4	105.0	104.0	103.4	100.9	99.5	99.0	98.2	97.2
	E09,10 食 料 品 製 造 業 ・ 飲 料 ・ た ば こ ・ 飼 料 製 造 業	96.0	95.5	95.9	95.3	94.8	96.9	96.5	96.7	96.7	95.9	96.1
	E11 織 維 工 業	103.3	99.4	107.1	106.2	106.3	106.0	104.3	103.6	102.8	102.7	101.9
	E12 木 材 ・ 木 製 品 製 造 業 (家 具 を 除 く)	111.2	109.9	109.7	109.3	110.8	112.3	111.6	111.3	111.8	111.4	111.4
	E13 家 具 ・ 装 備 品 製 造 業	89.6	88.6	89.4	89.4	89.5	89.2	89.7	90.0	90.2	90.4	90.1
	E14 パ ル プ ・ 紙 ・ 紙 加 工 品 製 造 業	108.6	106.5	114.4	98.3	111.2	111.7	109.7	109.3	109.5	109.2	107.6
	E15 印 刷 ・ 同 関 連 業	105.0	102.8	106.0	105.0	104.9	106.6	107.0	106.7	104.0	103.6	102.6
	E16,17 化 学 工 業 ・ 石 油 製 品 ・ 石 炭 製 品 製 造 業	73.9	109.7	74.5	74.2	73.6	74.1	73.9	74.1	74.0	73.8	73.8
	E18 プ ラ ス チ ッ ク 製 品 製 造 業	116.0	119.0	111.6	112.2	111.5	131.2	120.6	120.0	113.7	113.6	113.5
	E19 ゴ ム 製 品 製 造 業	114.4	115.9	114.6	115.1	115.5	117.7	116.4	115.7	114.6	114.2	113.4
	E21 薬 業 ・ 土 石 製 品 製 造 業	114.8	110.8	113.9	113.5	113.6	115.0	116.2	115.9	116.2	115.7	115.0
	E22 鉄 鋼 製 造 業	101.0	98.9	99.5	99.7	99.8	102.2	101.8	101.7	101.4	101.4	101.6
E23 非 鉄 金 属 製 造 業	112.2	119.3	113.8	112.6	111.9	114.9	113.7	113.2	112.5	111.4	111.0	
E24 金 属 製 品 製 造 業	108.3	104.1	109.6	108.4	108.3	110.6	109.8	108.8	108.7	107.5	107.5	
E25 は ん 用 機 械 器 具 製 造 業	107.1	104.9	105.5	105.5	106.3	108.3	108.1	108.3	108.1	107.9	107.2	
E26 生 産 用 機 械 器 具 製 造 業	104.6	89.9	104.1	103.8	103.5	105.2	105.0	105.4	105.4	104.8	104.8	
E27 業 務 用 機 械 器 具 製 造 業	102.0	95.5	102.9	102.5	102.3	104.0	102.7	103.5	100.4	100.5	100.2	
E28 電 子 部 品 ・ デ バ イ ス ・ 電 子 回 路 製 造 業	116.8	121.3	42.9	131.1	131.3	44.0	131.6	131.8	132.2	132.5	132.1	
E29 電 気 機 械 器 具 製 造 業	101.9	100.0	104.2	104.0	103.5	101.4	101.7	101.6	101.8	101.1	100.7	
E30 情 報 通 信 機 械 器 具 製 造 業	81.8	81.6	82.1	81.9	81.7	82.1	82.1	81.7	81.7	81.6	81.4	
E31 輸 送 用 機 械 器 具 製 造 業	102.6	98.2	102.7	102.5	102.4	103.6	103.6	103.1	102.9	102.4	102.6	
E32,20 そ の 他 の 製 造 業 ・ な め し 革 ・ 同 製 品 ・ 毛 皮 製 造 業	101.1	99.4	101.9	101.7	101.4	101.9	101.3	101.1	101.0	100.7	101.1	
I-1 卸 売 業	92.2	92.8	90.5	91.3	91.3	93.1	92.5	92.6	92.1	91.8	91.9	
I-2 小 売 業	92.0	95.0	89.8	89.1	89.7	90.1	90.2	92.5	93.0	93.8	93.4	
対 前 年 同 月 比 (%)	T L 調 査 産 業 計	0.1	△ 1.0	0.8	2.3	1.7	△ 0.8	△ 0.4	△ 0.7	△ 0.6	0.0	0.4
	D 建 設 業	1.0	△ 0.8	3.7	3.2	3.4	2.2	1.0	0.1	△ 0.4	0.6	0.3
	E 製 造 業	0.5	△ 2.4	△ 1.6	2.6	3.0	△ 1.0	0.0	△ 0.1	△ 0.4	1.2	2.1
	F 電 気 ・ ガ ス ・ 熱 供 給 ・ 水 道 業	0.3	△ 0.5	△ 0.4	△ 0.9	△ 1.4	△ 0.1	0.2	1.2	1.5	1.0	1.0
	G 情 報 通 信 業	1.5	2.4	0.0	1.1	1.0	1.1	3.3	2.2	2.0	0.4	0.9
	H 運 輸 業 ， 郵 便 業	1.8	△ 0.4	2.1	2.7	3.1	2.6	1.9	1.9	1.7	1.5	1.2
	I 卸 売 業 ， 小 売 業	0.9	2.2	△ 0.9	△ 0.6	0.0	△ 1.6	△ 1.5	0.8	1.0	1.9	2.2
	J 金 融 業 ， 保 険 業	△ 0.5	△ 2.0	△ 2.2	△ 0.9	△ 1.8	1.2	0.3	0.1	△ 0.9	0.1	0.4
	K 不 動 産 業 ， 物 品 賃 貸 業	△ 3.5	△ 1.2	△ 2.4	△ 1.6	△ 4.1	△ 4.7	△ 7.0	△ 1.6	△ 3.4	△ 3.6	△ 3.4
	L 学 術 研 究 ， 専 門 ・ 技 術 サ ー ビ ス 業	△ 0.7	0.3	△ 0.3	△ 0.7	△ 0.4	△ 1.3	△ 2.3	△ 2.1	0.5	△ 0.2	0.0
	M 宿 泊 業 ， 飲 食 サ ー ビ ス 業	△ 4.6	0.0	0.9	1.2	△ 4.8	△ 20.2	△ 8.1	△ 7.6	△ 6.9	△ 1.4	△ 2.5
	N 生 活 関 連 サ ー ビ ス 業 ， 娯 楽 業	△ 1.0	△ 5.1	11.0	11.6	1.0	1.8	△ 1.6	△ 3.2	△ 3.5	△ 4.6	△ 3.8
	O 教 育 ， 学 習 支 援 業	△ 3.5	△ 0.6	5.7	5.3	1.1	△ 1.7	△ 3.6	△ 9.0	△ 6.8	△ 9.1	△ 5.1
	P 医 療 ， 福 祉 業	2.6	0.3	4.2	2.0	2.2	2.4	3.3	3.8	3.6	3.1	2.7
	Q 複 合 サ ー ビ ス 事 業	△ 0.5	△ 4.6	2.7	2.4	0.6	△ 0.6	△ 1.4	△ 1.2	△ 1.3	△ 0.7	△ 1.5
	R サ ー ビ ス 業 (他 に 分 類 さ れ な い も の)	△ 1.8	△ 2.6	1.7	2.8	2.6	1.6	△ 1.0	△ 3.1	△ 3.1	△ 3.9	△ 4.6
	E09,10 食 料 品 製 造 業 ・ 飲 料 ・ た ば こ ・ 飼 料 製 造 業	0.5	△ 0.5	0.5	1.6	1.6	0.4	0.2	0.2	0.9	0.5	1.4
	E11 織 維 工 業	△ 3.9	△ 3.8	△ 1.7	△ 0.5	△ 0.4	△ 2.4	△ 3.4	△ 4.0	△ 4.5	△ 4.5	△ 5.0
	E12 木 材 ・ 木 製 品 製 造 業 (家 具 を 除 く)	△ 7.7	△ 1.2	△ 13.3	△ 13.5	△ 13.2	△ 1.1	△ 3.5	△ 3.6	△ 12.4	△ 12.4	△ 14.2
	E13 家 具 ・ 装 備 品 製 造 業	1.1	△ 1.1	0.4	1.5	1.6	2.2	1.1	1.8	1.9	2.1	1.8
	E14 パ ル プ ・ 紙 ・ 紙 加 工 品 製 造 業	4.0	△ 1.9	5.0	△ 10.1	16.0	1.8	0.6	0.7	0.6	0.6	13.6
	E15 印 刷 ・ 同 関 連 業	51.3	△ 2.1	△ 0.1	58.4	59.7	62.7	61.9	62.2	57.1	56.0	54.5
	E16,17 化 学 工 業 ・ 石 油 製 品 ・ 石 炭 製 品 製 造 業	△ 4.2	48.4	△ 31.5	△ 0.1	△ 0.8	△ 0.7	△ 1.1	0.0	0.0	1.4	0.4
	E18 プ ラ ス チ ッ ク 製 品 製 造 業	△ 0.3	2.6	1.7	2.1	1.4	4.2	△ 4.9	△ 4.8	△ 9.8	△ 4.8	5.6
	E19 ゴ ム 製 品 製 造 業	5.8	1.3	13.6	12.6	12.6	11.6	8.8	6.9	4.8	4.2	2.0
	E21 薬 業 ・ 土 石 製 品 製 造 業	1.2	△ 3.5	2.7	2.5	1.9	0.5	1.3	1.3	1.5	1.1	1.1
	E22 鉄 鋼 製 造 業	1.2	△ 2.1	1.3	1.7	1.6	1.9	1.8	1.2	1.1	1.1	1.4
E23 非 鉄 金 属 製 造 業	△ 0.3	6.3	3.0	2.0	1.5	△ 0.2	△ 1.1	△ 1.0	△ 1.2	△ 1.2	△ 0.8	
E24 金 属 製 品 製 造 業	3.2	△ 3.9	4.7	3.9	3.7	5.5	3.8	3.8	4.4	3.1	2.8	
E25 は ん 用 機 械 器 具 製 造 業	0.8	△ 2.1	△ 0.8	△ 0.4	0.9	2.0	1.8	1.5	0.9	0.6	1.4	
E26 生 産 用 機 械 器 具 製 造 業	0.6	△ 14.1	1.3	1.0	1.0	0.8	0.8	1.2	1.1	0.4	0.2	
E27 業 務 用 機 械 器 具 製 造 業	△ 4.3	△ 6.4	△ 2.8	△ 2.5	△ 2.5	△ 3.9	△ 4.8	△ 3.7	△ 6.3	△ 6.3	△ 6.2	
E28 電 子 部 品 ・ デ バ イ ス ・ 電 子 回 路 製 造 業	24.1	3.9	△ 66.7	212.1	211.1	△ 66.7	△ 0.2	0.3	0.9	213.2	211.6	
E29 電 気 機 械 器 具 製 造 業	△ 2.8	△ 1.9	0.5	0.4	0.0	△ 4.3	△ 3.5	△ 3.6	△ 3.3	△ 4.2	△ 4.1	
E30 情 報 通 信 機 械 器 具 製 造 業	△ 2.2	△ 0.2	△ 4.4	△ 4.2	△ 3.5	△ 3.6	△ 2.3	△ 1.8	△ 1.2	△ 1.6	△ 1.5	
E31 輸 送 用 機 械 器 具 製 造 業	△ 0.8	△ 4.3	0.0	0.0	0.1	△ 1.1	△ 0.5	△ 0.8	△ 0.7	△ 1.0	△ 0.8	
E32,20 そ の 他 の 製 造 業 ・ な め し 革 ・ 同 製 品 ・ 毛 皮 製 造 業	△ 7.2	△ 1.7	△ 8.3	△ 9.3	△ 10.7	△ 6.9	△ 8.1	△ 7.9	△ 7.4	△ 7.7	△ 6.6	
I-1 卸 売 業	1.4	0.7	2.5	3.3	3.3	△ 0.7	△ 1.2	0.3	0.1	0.7	1.0	
I-2 小 売 業	0.7	3.3	△ 3.2	△ 3.3	△ 2.5	△ 2.3	△ 1.7	1.2	1.8	2.6	3.1	

# 常用雇用指数

(2015年平均=100、常用労働者30人以上)

月 別		年 月 別												産 業	
10月	11月	12月	1月	2月	3月	4月	5月	6月	7月	8月	9月	10月	11月		12月
101.2	101.3	101.4	100.4	100.7	100.6	100.9	101.2	100.5	100.3	100.6	100.5	100.6	100.4	100.4	T L
102.5	102.0	102.3	101.9	101.7	100.8	102.7	102.1	101.8	101.3	100.4	100.5	100.9	100.7	100.7	D
102.6	102.5	102.2	100.4	102.3	102.2	100.5	101.7	99.6	98.7	100.5	100.3	100.2	100.0	99.8	E
99.1	98.1	98.0	97.8	97.6	98.0	98.7	99.1	98.3	99.2	100.2	99.9	98.8	98.4	98.4	F
91.7	91.7	91.4	91.2	90.9	91.8	92.0	92.4	93.7	94.4	94.1	93.9	94.2	94.0	94.1	G
109.9	109.9	109.6	108.8	109.1	108.9	109.2	108.9	109.4	108.1	109.8	109.9	110.3	110.3	110.0	H
93.1	93.3	94.5	94.5	94.2	94.6	94.9	94.9	94.4	93.5	93.2	94.5	93.8	93.4	93.8	I
92.8	92.6	92.5	92.0	92.7	91.7	96.3	93.5	92.4	92.7	92.2	92.0	90.7	90.0	89.4	J
88.9	88.7	88.8	88.6	89.1	89.0	88.7	88.0	88.4	88.2	87.4	86.8	87.2	87.6	88.1	K
105.2	104.7	104.9	104.7	104.4	103.2	107.1	107.0	106.6	106.0	105.3	104.4	105.1	104.4	104.4	L
99.8	100.7	100.7	97.5	95.0	97.7	99.4	98.9	98.6	100.4	100.8	99.4	100.6	98.7	98.6	M
99.5	99.4	101.5	101.6	100.3	105.5	102.8	99.2	97.5	97.1	89.7	88.8	87.2	87.1	89.1	N
107.3	109.0	108.9	108.5	107.0	104.5	105.5	106.6	107.8	111.2	108.4	108.1	110.2	109.1	110.4	O
106.3	106.1	106.0	105.8	105.7	104.8	108.2	107.5	108.2	108.1	107.5	106.9	107.4	107.8	107.3	P
79.7	79.6	79.2	79.5	78.9	78.9	76.3	76.1	76.0	75.9	75.2	75.7	75.2	75.2	75.7	Q
97.4	97.5	98.0	96.3	96.3	96.6	97.5	97.8	97.6	98.4	98.3	98.5	98.2	98.6	98.4	R
95.9	96.0	95.7	94.2	94.3	94.7	95.2	95.3	95.8	96.4	96.2	95.3	96.0	96.3	96.4	E09,10
99.7	99.7	99.1	98.4	98.8	98.8	101.5	101.2	101.0	99.9	99.3	98.8	98.3	98.4	97.8	E11
112.6	111.2	110.6	110.3	111.2	110.4	112.1	110.8	110.0	110.0	109.7	109.1	107.8	108.7	108.9	E12
89.6	89.1	88.9	89.2	88.4	88.4	89.1	88.9	89.0	88.7	88.6	88.7	88.3	88.3	88.0	E13
107.6	107.9	107.0	105.2	106.2	106.7	107.7	108.5	106.8	106.6	107.8	106.5	105.8	105.4	105.3	E14
105.0	104.7	103.5	102.3	102.1	101.4	103.5	103.4	103.0	103.1	102.9	103.0	103.3	102.3	102.7	E15
73.7	73.3	73.9	108.5	110.1	109.8	110.0	109.7	109.6	109.3	109.5	109.7	110.0	109.8	110.2	E16,17
113.3	113.2	117.5	117.3	117.3	116.5	125.0	124.5	125.0	117.8	117.8	117.2	116.8	116.2	116.6	E18
112.0	111.6	111.9	112.2	113.7	113.6	117.8	117.2	116.4	116.3	116.5	116.6	116.9	116.6	116.4	E19
114.3	114.3	113.9	113.0	112.5	112.3	111.3	111.2	111.1	110.4	110.1	109.8	110.0	109.4	108.3	E21
101.2	100.9	100.5	100.2	99.5	100.1	101.2	100.3	99.6	98.2	98.1	97.8	97.4	97.1	96.8	E22
110.2	111.2	109.9	111.7	112.2	121.3	121.7	121.1	120.3	121.2	120.1	120.2	120.6	121.2	119.9	E23
106.6	107.3	106.8	104.0	104.5	104.9	105.1	105.1	104.6	103.9	104.0	103.6	103.3	103.5	103.0	E24
106.8	106.5	106.3	106.2	105.7	105.1	106.2	106.2	105.8	105.1	104.5	104.4	103.4	103.1	103.0	E25
104.6	104.2	104.4	69.2	104.1	104.1	70.1	70.0	70.1	69.7	104.5	104.6	104.5	104.0	103.6	E26
102.1	101.8	101.1	100.1	100.1	99.9	100.7	97.2	92.8	92.4	92.7	92.9	92.9	92.2	91.9	E27
131.7	130.8	129.9	129.9	129.2	128.8	42.6	128.8	128.5	128.4	128.3	127.9	128.2	127.8	127.7	E28
100.9	101.0	100.6	100.1	100.2	99.6	100.9	100.7	100.1	100.2	99.8	99.8	99.7	99.5	99.2	E29
81.3	81.9	81.6	81.8	82.1	81.9	82.5	81.3	81.5	81.3	80.9	81.3	81.3	81.4	81.3	E30
102.2	102.0	101.0	100.9	100.4	99.9	102.2	101.9	97.1	96.4	96.3	96.0	96.0	95.8	95.5	E31
100.2	100.6	99.9	91.2	100.7	100.4	100.8	100.7	99.9	100.5	99.9	99.5	99.5	99.6	99.8	E32,20
92.8	93.0	93.1	92.8	93.1	93.7	94.0	94.1	93.5	93.1	92.7	92.3	91.4	91.2	91.4	I-1
93.1	93.3	95.5	95.7	94.9	95.0	95.4	95.3	94.9	93.6	93.5	96.0	95.4	94.9	95.4	I-2
0.1	△ 0.5	△ 0.9	△ 1.6	△ 1.5	△ 0.8	△ 0.5	△ 0.5	△ 1.3	△ 1.4	△ 0.9	△ 0.7	△ 0.6	△ 0.9	△ 1.0	T L
△ 0.5	△ 1.1	△ 0.2	△ 0.5	△ 0.4	△ 0.8	0.1	0.2	0.8	△ 0.7	△ 2.0	△ 1.9	△ 1.6	△ 1.3	△ 1.6	D
1.4	△ 0.5	△ 0.5	△ 1.3	△ 0.6	△ 0.7	△ 2.8	△ 2.5	△ 4.2	△ 4.6	△ 2.4	△ 2.6	△ 2.3	△ 2.4	△ 2.3	E
0.9	0.2	0.0	△ 1.6	△ 1.5	△ 0.8	△ 0.8	0.0	△ 1.8	△ 0.9	0.6	0.5	△ 0.3	0.3	0.4	F
1.8	1.8	1.7	1.4	1.0	2.5	1.4	1.8	2.7	2.9	3.2	2.8	2.7	2.5	3.0	G
1.2	1.1	0.9	△ 0.1	△ 0.2	△ 0.5	△ 1.1	△ 0.8	△ 0.5	△ 1.8	△ 0.5	△ 0.1	0.4	0.4	0.4	H
2.5	3.0	4.4	4.8	4.6	4.5	3.7	3.9	1.9	0.9	0.1	1.8	0.8	0.1	△ 0.7	I
△ 0.7	△ 0.8	△ 1.8	△ 2.4	△ 1.3	△ 0.9	△ 0.4	△ 2.2	△ 3.3	△ 1.5	△ 1.6	△ 1.4	△ 2.3	△ 2.8	△ 3.4	J
△ 3.1	△ 3.4	△ 3.3	△ 3.5	△ 3.5	△ 0.6	△ 1.3	0.2	0.1	0.1	△ 0.9	△ 2.0	△ 1.9	△ 1.2	△ 0.8	K
0.0	△ 0.6	△ 0.2	0.0	0.0	△ 0.4	0.5	1.4	3.1	0.4	0.4	△ 0.7	△ 0.1	△ 0.3	△ 0.5	L
△ 2.0	△ 1.4	△ 2.2	△ 8.8	△ 10.1	△ 1.2	18.1	3.7	2.1	1.4	1.6	0.4	0.8	△ 2.0	△ 2.1	M
△ 3.6	△ 7.8	△ 6.4	△ 5.8	△ 5.0	5.6	3.7	0.8	△ 0.8	△ 1.6	△ 9.8	△ 11.1	△ 12.4	△ 12.4	△ 12.2	N
△ 5.9	△ 5.5	△ 5.8	△ 5.5	△ 5.8	△ 2.9	△ 2.8	0.6	0.0	2.8	1.7	1.5	2.7	0.1	1.4	O
2.4	2.5	△ 1.6	△ 1.4	0.1	△ 1.1	1.4	△ 0.5	0.4	0.7	0.1	0.3	1.0	1.6	1.2	P
△ 1.5	△ 1.7	△ 2.2	△ 2.1	△ 2.8	△ 1.6	△ 5.2	△ 5.2	△ 5.7	△ 5.6	△ 6.7	△ 5.4	△ 5.6	△ 5.5	△ 4.4	Q
△ 4.9	△ 4.6	△ 4.7	△ 6.9	△ 8.3	△ 7.1	△ 5.7	△ 3.1	△ 1.9	△ 0.6	0.1	1.3	0.8	1.1	0.4	R
△ 0.2	0.4	△ 0.4	△ 1.8	△ 1.0	△ 0.1	△ 1.8	△ 1.2	△ 0.9	△ 0.3	0.3	△ 0.8	0.1	0.3	0.7	E09,10
△ 7.2	△ 6.9	△ 6.9	△ 8.1	△ 7.0	△ 7.1	△ 4.2	△ 3.0	△ 2.5	△ 2.8	△ 3.3	△ 3.0	△ 1.4	△ 1.3	△ 1.3	E11
△ 1.7	0.0	0.3	0.5	1.7	△ 0.4	△ 0.2	△ 0.7	△ 1.2	△ 1.6	△ 1.5	△ 2.1	△ 4.3	△ 2.2	△ 1.5	E12
0.4	△ 0.2	△ 0.4	△ 0.2	△ 1.1	△ 1.2	△ 0.1	△ 0.9	△ 1.1	△ 1.7	△ 2.0	△ 1.6	△ 1.5	△ 0.9	△ 1.0	E13
13.6	△ 1.1	11.5	△ 8.0	8.0	△ 4.0	△ 3.6	△ 1.1	△ 2.3	△ 2.6	△ 1.3	△ 1.0	△ 1.7	△ 2.3	△ 1.6	E14
59.8	59.4	54.2	△ 3.5	△ 2.8	△ 3.3	△ 2.9	△ 3.4	△ 3.5	△ 0.9	△ 0.7	0.4	△ 1.6	△ 2.3	△ 0.8	E15
△ 1.3	△ 1.7	△ 1.5	45.6	48.4	49.2	48.4	48.4	47.9	47.7	48.4	48.6	49.3	49.8	49.1	E16,17
2.3	1.5	5.5	5.1	4.5	4.5	△ 4.7	3.2	4.2	3.6	3.7	3.3	3.1	2.7	△ 0.8	E18
0.3	△ 2.4	△ 2.6	△ 2.1	△ 1.2	△ 1.6	0.1	0.7	0.6	1.5	2.0	2.8	4.4	4.5	4.0	E19
0.9	0.5	△ 0.2	△ 0.8	△ 0.9	△ 1.1	△ 3.2	△ 4.3	△ 4.1	△ 5.0	△ 4.8	△ 4.5	△ 3.8	△ 4.3	△ 4.9	E21
0.6	0.5	0.4	0.7	△ 0.2	0.3	△ 1.0	△ 1.5	△ 2.1	△ 3.2	△ 3.3	△ 3.7	△ 3.8	△ 3.8	△ 3.7	E22
△ 0.9	△ 0.6	△ 2.1	△ 1.8	△ 0.4	8.4	5.9	6.5	6.3	7.7	7.8	8.3	9.4	9.0	9.1	E23
2.0	0.6	0.5	△ 5.1	△ 3.6	△ 3.1	△ 5.0	△ 4.3	△ 3.9	△ 4.4	△ 3.3	△ 3.6	△ 3.1	△ 3.5	△ 3.6	E24
1.0	0.7	△ 0.1	0.7	0.2	△ 1.1	△ 1.9	△ 1.8	△ 2.3	△ 2.8	△ 3.2	△ 2.6	△ 3.2	△ 3.2	△ 3.1	E25
△ 0.1	△ 0.5	△ 0.1	△ 33.5	0.3	0.6	△ 33.4	△ 33.3	△ 33.5	△ 33.9	△ 0.3	△ 0.2	△ 0.1	△ 0.2	△ 0.8	E26
△ 3.6	△ 4.1	△ 4.4	△ 2.7	△ 2.3	△ 2.3	△ 3.2	△ 5.4	△ 10.3	△ 8.0	△ 7.8	△ 7.3	△ 9.0	△ 9.4	△ 9.1	E27
207.7	△ 0.5	△ 0.8	202.8	△ 1.4	△ 1.9	△ 3.2	△ 2.1	△ 2.5	△ 2.9	△ 3.2	△ 3.2	△ 2.7	△ 2.3	△ 1.7	E28
△ 3.9	△ 3.6	△ 3.7	△ 3.9	△ 3.7	△ 3.8	△ 0.5	△ 1.0	△ 1.5	△ 1.6	△ 1.3	△ 0.9	△ 1.2	△ 1.5	△ 1.4	E29
△ 1.1	0.0	△ 0.2	△ 0.4	0.2	0.2	0.5	△ 1.0	△ 0.2	△ 0.5	△ 0.9	△ 0.1	0.0	△ 0.6	△ 0.4	E30
△ 1.3	△ 1.3	△ 2.0	△ 1.8	△ 2.0	△ 2.4	△ 1.4	△ 1.6	△ 5.8	△ 6.3	△ 6.0	△ 6.4	△ 6.1	△ 6.1	△ 5.4	E31
△ 7.9	△ 2.4	△ 2.3	△ 10.5	△ 1.0	△ 1.0	△ 1.1	△ 0.6	△ 1.2	△ 0.5	△ 0.8	△ 1.6	△ 0.7	△ 1.0	△ 0.1	E32,20
2.3	2.6	3.2	2.5	2.0	2.6	1.0	1.7	1.0	1.1	1.0	0.4	△ 1.5	△ 1.9	△ 1.8	I-1
2.6	3.2	5.5	6.6	6.5	5.9	5.9	5.7	2.6	0.6	△ 0.3	2.8	2.5	1.7	△ 0.1	I-2

(%)

第12表 産業大中分類別

業	業	入 職 率										
		2021年 平均	年 月									
			1 月	2 月	3 月	4 月	5 月	6 月	7 月	8 月	9 月	10 月
常用労働者 5人以上	T L 調査 産 業 計	1.85	1.37	1.39	2.08	5.15	1.50	1.57	1.78	1.42	1.47	1.90
	D 建設 設 業 業	0.99	1.26	1.31	0.38	2.56	0.81	0.87	1.32	0.63	0.63	0.89
	E 製 造 業 業	1.00	1.05	0.84	0.94	3.24	0.77	0.69	0.83	0.72	0.78	0.81
	F 電 気 ・ ガ ス ・ 熱 供 給 ・ 水 道 業 業	0.88	0.16	0.15	1.07	2.29	0.85	1.41	1.70	1.64	0.40	0.40
	G 情 報 通 信 業 業	1.23	0.90	0.17	2.28	2.51	1.26	2.07	1.44	0.81	0.36	1.55
	H 運 輸 業 , 郵 便 業 業	1.55	1.24	1.28	0.91	3.59	0.92	1.00	1.42	2.59	1.29	1.96
	I 卸 売 業 , 小 売 業 業	1.63	1.27	1.30	1.69	3.29	1.52	1.09	1.53	1.49	2.11	1.78
	J 金 融 業 , 保 険 業 業	1.63	0.88	1.44	0.84	7.36	2.05	0.65	1.48	0.45	0.84	1.08
	K 不 動 産 業 , 物 品 賃 貸 業 業	1.68	1.39	1.51	0.43	4.85	1.61	0.99	1.00	0.54	1.05	2.71
	L 学 術 研 究 , 専 門 ・ 技 術 サ ー ビ ス 業 業	2.62	1.18	0.97	1.22	14.58	3.51	1.99	2.59	1.01	1.48	1.64
	M 宿 泊 業 , 飲 食 サ ー ビ ス 業 業	4.51	2.70	3.90	9.15	7.03	3.15	3.52	4.79	3.65	3.41	5.57
	N 生 活 関 連 サ ー ビ ス 業 , 娯 楽 業 業	2.38	0.63	1.39	4.32	5.33	0.69	1.66	3.93	3.69	1.52	1.49
	O 教 育 , 学 習 支 援 業 業	2.65	0.86	0.33	1.54	14.49	2.13	1.51	2.81	0.42	2.24	3.02
	P 医 療 , 福 祉 社 業 業	1.76	1.20	1.19	1.71	6.66	1.32	2.53	1.12	0.94	0.58	2.10
	Q 複 合 サ ー ビ ス 事 業 業	1.27	0.52	0.42	0.64	9.23	0.65	0.42	0.16	0.21	0.70	0.53
	R サ ー ビ ス 業 (他 に 分 類 さ れ な い も の )	2.99	2.99	2.94	3.82	4.40	2.64	3.29	3.05	2.43	2.74	2.51
	E09,10 食 料 品 製 造 業 , 飲 料 ・ た ば こ ・ 飼 料 製 造 業 業	1.75	0.99	1.59	1.72	3.05	1.92	2.23	2.17	1.09	0.73	2.63
	E11 織 維 工 業 業	0.65	0.30	0.72	0.37	2.61	0.85	0.51	0.64	0.53	0.36	0.34
	E12 木 材 ・ 木 製 品 製 造 業 (家 具 を 除 く )	1.00	0.24	3.76	0.11	1.30	0.29	0.02	0.17	0.22	0.32	0.24
	E13 家 具 ・ 装 備 品 製 造 業 業	0.98	0.92	1.06	0.51	1.34	0.11	0.23	3.00	1.14	1.26	0.12
	E14 バ ル プ ・ 紙 ・ 紙 加 工 品 製 造 業 業	1.01	0.82	1.07	0.62	1.68	0.59	0.03	0.61	1.65	1.09	1.79
	E15 印 刷 ・ 同 関 連 業 業	0.74	1.36	0.57	0.23	1.88	0.50	0.16	1.50	0.25	0.87	0.44
	E16,17 化 学 工 業 , 石 油 製 品 ・ 石 炭 製 品 製 造 業 業	1.23	0.74	1.68	0.15	7.07	0.39	0.31	0.69	0.88	1.31	0.55
	E18 プ ラ ス チ ッ ク 製 品 製 造 業 業	1.42	1.50	0.85	1.41	6.71	0.90	0.93	0.62	1.18	0.32	0.83
	E19 ゴ ム 製 品 製 造 業 業	0.82	0.74	1.58	0.42	3.70	0.39	0.21	0.47	0.71	0.41	0.77
	E21 窯 業 ・ 土 石 製 品 製 造 業 業	0.84	0.22	0.21	0.84	3.42	1.71	0.75	0.27	0.53	0.55	0.62
E22 鉄 鋼 製 造 業 業	0.54	0.29	0.16	1.12	1.96	0.30	0.35	0.35	0.51	0.48	0.49	
E23 非 鉄 金 属 製 造 業 業	1.85	1.62	0.95	7.21	2.43	0.60	0.24	2.48	1.85	1.16	0.86	
E24 金 属 製 品 製 造 業 業	1.15	0.71	1.51	1.29	2.24	1.06	0.89	0.46	1.12	1.38	0.94	
E25 は ん 用 機 械 器 具 製 造 業 業	0.41	0.64	0.33	0.93	1.64	0.45	0.21	0.14	0.08	0.24	0.13	
E26 生 産 用 機 械 器 具 製 造 業 業	0.80	0.76	0.74	0.76	2.41	1.23	0.49	1.45	0.42	0.79	0.16	
E27 業 務 用 機 械 器 具 製 造 業 業	1.00	0.34	0.21	0.78	2.79	0.26	1.00	0.99	1.11	1.45	1.34	
E28 電 子 部 品 ・ デ バ イ ス ・ 電 子 回 路 製 造 業 業	0.35	0.24	0.09	0.06	1.81	0.40	0.06	0.20	0.31	0.16	0.63	
E29 電 気 機 械 器 具 製 造 業 業	0.90	0.58	0.68	0.84	2.98	0.68	0.80	0.69	0.84	0.78	0.65	
E30 情 報 通 信 機 械 器 具 製 造 業 業	0.76	0.47	0.68	1.26	3.40	0.35	0.54	0.56	0.08	0.75	0.35	
E31 輸 送 用 機 械 器 具 製 造 業 業	0.97	1.52	0.71	0.66	3.45	0.60	0.57	0.64	0.59	0.86	0.74	
E32,20 そ の 他 の 製 造 業 , な め し 革 ・ 同 製 品 ・ 毛 皮 製 造 業 業	0.89	1.70	0.77	1.73	2.86	0.24	0.57	0.90	0.50	0.14	0.55	
I-1 卸 売 業 業	1.08	1.27	0.58	0.94	3.00	0.68	1.01	0.80	1.10	1.14	1.44	
I-2 小 売 業 業	2.00	1.28	1.79	2.18	3.48	2.08	1.15	2.02	1.75	2.77	2.01	
常用労働者 30人以上	T L 調査 産 業 計	1.65	1.15	1.13	1.63	5.17	1.33	1.38	1.51	1.23	1.41	1.60
	D 建設 設 業 業	1.11	0.40	1.21	0.92	3.85	1.12	0.49	1.16	0.60	1.12	1.15
	E 製 造 業 業	0.99	1.00	0.81	0.89	3.57	0.74	0.64	0.73	0.65	0.70	0.85
	F 電 気 ・ ガ ス ・ 熱 供 給 ・ 水 道 業 業	0.84	0.18	0.18	1.26	2.29	1.00	0.04	1.70	1.96	0.48	0.48
	G 情 報 通 信 業 業	1.18	0.68	0.27	1.36	2.40	1.17	2.03	1.70	0.72	0.33	2.11
	H 運 輸 業 , 郵 便 業 業	1.45	0.82	1.07	0.84	4.04	1.15	1.14	0.90	2.94	1.17	1.64
	I 卸 売 業 , 小 売 業 業	1.60	1.27	1.08	1.87	3.25	1.64	0.97	1.60	1.33	2.68	1.32
	J 金 融 業 , 保 険 業 業	1.68	1.51	2.57	0.30	8.69	1.66	0.49	1.29	0.49	0.98	1.20
	K 不 動 産 業 , 物 品 賃 貸 業 業	1.31	0.45	1.22	0.71	2.72	1.30	1.28	2.81	0.49	1.16	1.38
	L 学 術 研 究 , 専 門 ・ 技 術 サ ー ビ ス 業 業	1.14	1.06	0.29	0.30	5.95	0.55	1.34	1.47	0.42	0.29	1.37
	M 宿 泊 業 , 飲 食 サ ー ビ ス 業 業	3.63	1.80	3.50	6.22	6.73	3.70	3.22	3.73	3.33	2.44	3.14
	N 生 活 関 連 サ ー ビ ス 業 , 娯 楽 業 業	2.25	0.95	1.32	6.71	2.60	1.23	1.45	1.97	2.03	1.08	1.37
	O 教 育 , 学 習 支 援 業 業	3.01	0.99	0.20	1.34	15.89	2.31	1.54	3.59	0.27	2.76	4.19
	P 医 療 , 福 祉 社 業 業	1.22	0.45	0.44	0.59	7.15	0.41	1.81	0.72	0.31	0.43	1.21
	Q 複 合 サ ー ビ ス 事 業 業	1.31	0.82	0.66	1.00	6.71	0.51	0.69	0.26	0.34	1.13	0.86
	R サ ー ビ ス 業 (他 に 分 類 さ れ な い も の )	3.45	3.13	3.16	4.22	5.13	3.06	3.79	3.40	3.08	3.37	3.02
	E09,10 食 料 品 製 造 業 , 飲 料 ・ た ば こ ・ 飼 料 製 造 業 業	1.82	0.46	1.74	1.91	3.61	2.05	2.24	2.20	1.06	0.91	2.59
	E11 織 維 工 業 業	1.03	0.49	1.14	0.59	4.14	1.34	0.81	1.00	0.83	0.57	0.54
	E12 木 材 ・ 木 製 品 製 造 業 (家 具 を 除 く )	0.71	0.50	1.10	0.23	2.66	0.59	0.03	0.33	0.43	0.64	0.47
	E13 家 具 ・ 装 備 品 製 造 業 業	0.45	0.52	0.14	0.68	1.79	0.15	0.31	0.20	0.28	0.45	0.16
	E14 バ ル プ ・ 紙 ・ 紙 加 工 品 製 造 業 業	1.25	1.10	1.43	0.83	1.99	0.78	0.05	0.81	1.96	1.44	2.09
	E15 印 刷 ・ 同 関 連 業 業	0.89	0.54	0.95	0.39	3.15	0.84	0.26	1.44	0.41	1.42	0.71
	E16,17 化 学 工 業 , 石 油 製 品 ・ 石 炭 製 品 製 造 業 業	1.17	0.87	1.55	0.18	7.85	0.46	0.01	0.30	0.53	0.50	0.65
	E18 プ ラ ス チ ッ ク 製 品 製 造 業 業	1.44	1.21	1.08	0.55	8.13	1.14	1.18	0.54	0.71	0.41	0.67
	E19 ゴ ム 製 品 製 造 業 業	0.91	0.74	1.58	0.42	4.51	0.47	0.25	0.47	0.71	0.41	0.93
	E21 窯 業 ・ 土 石 製 品 製 造 業 業	0.92	0.12	0.28	0.91	4.48	1.58	0.62	0.35	0.70	0.55	0.81
E22 鉄 鋼 製 造 業 業	0.60	0.33	0.19	1.30	2.27	0.35	0.41	0.25	0.60	0.56	0.57	
E23 非 鉄 金 属 製 造 業 業	2.23	2.09	1.22	9.24	3.06	0.76	0.31	3.14	1.58	1.47	1.09	
E24 金 属 製 品 製 造 業 業	0.74	0.56	1.24	0.92	1.32	0.62	0.50	0.44	0.65	0.74	0.85	
E25 は ん 用 機 械 器 具 製 造 業 業	0.43	0.49	0.09	1.14	2.01	0.25	0.26	0.17	0.10	0.30	0.16	
E26 生 産 用 機 械 器 具 製 造 業 業	0.53	0.70	0.40	0.40	2.54	0.35	0.33	0.40	0.30	0.50	0.24	
E27 業 務 用 機 械 器 具 製 造 業 業	1.06	0.17	0.25	0.92	2.93	0.30	0.78	1.18	1.15	1.56	1.42	
E28 電 子 部 品 ・ デ バ イ ス ・ 電 子 回 路 製 造 業 業	0.33	0.26	0.10	0.06	1.54	0.43	0.06	0.21	0.33	0.17	0.45	
E29 電 気 機 械 器 具 製 造 業 業	0.89	0.44	0.78	0.74	2.81	0.59	0.92	0.79	0.83	0.73	0.76	
E30 情 報 通 信 機 械 器 具 製 造 業 業	0.74	0.47	0.68	1.26	3.40	0.35	0.54	0.23	0.09	0.82	0.38	
E31 輸 送 用 機 械 器 具 製 造 業 業	0.97	1.54	0.74	0.67	3.58	0.63	0.48	0.61	0.63	0.75	0.77	
E32,20 そ の 他 の 製 造 業 , な め し 革 ・ 同 製 品 ・ 毛 皮 製 造 業 業	0.74	1.68	0.42	0.98	1.95	0.35	0.16	1.33	0.00	0.21	0.81	
I-1 卸 売 業 業	1.06	1.15	0.92	1.49	3.02	1.11	0.65	0.76	1.05	0.44	0.87	
I-2 小 売 業 業	2.00	1.36	1.20	2.16	3.42	2.04	1.21	2.24	1.55	4.40	1.65	

# 入職率、離職率

(單位：%)

別		離職率												產業		
11月	12月	2021年平均	20		1		2		1		年		月		別	
			1月	2月	3月	4月	5月	6月	7月	8月	9月	10月	11月			12月
1.32	1.26	1.92	1.99	1.88	1.78	3.81	2.13	2.15	1.63	1.54	1.61	1.56	1.30	1.69	T L	
0.88	0.39	1.24	1.52	1.36	1.29	1.64	1.20	0.97	1.24	0.74	1.34	1.40	1.17	0.95	D	
0.66	0.71	1.24	1.60	1.05	1.02	1.70	1.09	2.51	1.42	0.84	1.04	0.94	0.81	0.89	E	
0.15	0.32	0.71	0.29	0.32	0.72	1.53	0.58	0.66	0.79	0.84	0.60	1.38	0.47	0.29	F	
0.47	0.95	1.21	2.37	0.59	0.74	2.42	1.60	0.60	1.03	0.65	0.37	1.74	0.99	1.40	G	
1.34	1.09	1.52	1.59	0.90	1.32	3.28	1.57	1.05	2.01	1.65	1.06	1.24	0.85	1.71	H	
0.99	1.51	1.73	1.23	1.47	1.39	2.72	1.83	1.41	1.64	1.60	1.33	1.86	1.31	2.94	I	
2.02	0.45	1.85	1.46	1.82	1.43	4.88	2.84	2.02	1.29	0.69	1.11	2.54	1.23	0.93	J	
2.28	1.76	1.52	1.08	0.63	2.28	3.61	1.91	0.69	1.71	1.66	0.98	1.72	1.10	0.92	K	
0.67	0.54	2.22	1.30	1.15	1.87	3.45	10.22	2.08	1.95	1.06	1.34	0.68	0.62	0.90	L	
3.96	3.28	4.68	6.25	8.32	4.16	6.38	5.67	5.76	3.19	3.01	3.78	2.46	3.36	3.86	M	
1.62	2.25	2.78	0.80	1.40	2.73	6.52	2.57	1.53	1.42	5.43	3.89	2.23	2.60	2.21	N	
0.69	1.72	2.51	1.20	1.37	3.26	12.84	1.18	0.47	1.07	2.14	2.33	1.92	1.54	0.80	O	
1.28	0.47	1.59	1.45	1.50	1.46	4.54	1.71	2.35	0.96	1.00	1.47	1.14	0.71	0.81	P	
0.43	1.28	1.46	0.63	1.40	1.10	9.09	0.48	0.53	0.62	0.77	0.27	1.31	0.43	0.85	Q	
2.73	2.37	2.92	4.18	2.95	3.35	3.87	2.22	3.13	2.68	2.49	2.51	2.71	2.28	2.66	R	
1.66	1.26	1.92	3.51	1.66	1.27	3.55	1.90	2.26	1.74	1.18	1.47	1.64	1.39	1.46	E09,10	
0.44	0.12	0.92	2.33	0.46	0.36	0.94	0.99	0.67	1.32	0.87	0.73	0.66	1.22	0.53	E11	
0.61	4.75	1.20	0.39	3.37	0.47	0.54	4.07	0.40	0.17	0.37	3.53	0.89	0.16	0.09	E12	
1.19	0.93	1.05	1.09	0.82	1.52	0.80	0.26	1.11	1.35	0.28	0.27	4.26	0.33	0.48	E13	
0.87	1.25	1.11	2.10	0.33	0.28	0.87	0.56	1.15	0.97	0.77	1.97	2.10	0.89	1.35	E14	
0.83	0.28	1.03	1.63	1.42	0.83	0.68	0.53	0.42	1.41	1.64	1.56	0.26	1.95	0.03	E15	
0.03	0.98	1.15	1.14	0.35	0.39	7.31	0.58	0.44	0.54	0.25	0.32	0.69	0.23	1.50	E16,17	
0.56	1.20	1.50	3.32	1.35	1.02	0.60	1.25	0.58	4.97	0.59	1.61	1.12	0.94	0.68	E18	
0.25	0.23	0.53	0.40	0.27	0.51	0.68	0.78	0.79	0.59	0.49	0.37	0.57	0.43	0.43	E19	
0.70	0.23	1.27	0.72	1.28	0.95	4.21	1.55	0.67	1.12	0.82	0.63	1.41	0.94	0.97	E21	
0.39	0.11	0.84	0.53	1.17	0.56	1.05	1.10	0.94	1.44	0.61	0.68	1.08	0.63	0.33	E22	
1.22	1.55	1.26	0.41	0.61	0.83	2.16	1.02	0.74	1.89	2.01	1.06	1.20	0.22	3.02	E23	
1.45	0.78	1.28	2.26	1.40	1.03	2.17	0.90	1.30	0.86	0.92	1.75	1.36	0.74	0.64	E24	
0.05	0.10	0.67	0.73	0.73	1.44	0.73	0.67	0.51	0.70	0.52	0.56	0.97	0.24	0.20	E25	
0.17	0.24	0.57	0.34	0.55	0.53	0.89	0.72	0.15	0.54	0.51	0.71	0.21	0.91	0.79	E26	
0.98	0.70	1.69	0.94	0.61	0.89	2.44	3.20	4.48	1.96	0.69	1.17	1.30	1.59	0.99	E27	
0.19	0.09	0.47	0.25	0.84	0.31	0.77	0.59	0.29	0.68	0.37	0.48	0.15	0.67	0.18	E28	
0.53	0.80	0.97	0.81	0.66	1.63	1.27	0.89	1.32	0.73	1.07	0.73	0.74	0.61	1.12	E29	
0.43	0.21	0.78	0.31	0.33	1.50	2.56	1.88	0.26	0.46	0.84	0.30	0.35	0.36	0.23	E30	
0.56	0.72	1.43	1.61	1.14	1.13	1.44	1.00	5.07	1.31	0.94	1.02	0.75	0.76	1.02	E31	
0.21	0.46	0.66	1.06	0.84	1.16	1.08	0.31	0.69	0.98	0.46	0.38	0.53	0.17	0.30	E32,20	
0.46	0.52	1.37	0.96	1.37	0.71	1.60	0.81	0.78	0.75	1.30	0.82	1.57	0.71	5.07	I-1	
1.34	2.18	1.96	1.41	1.53	1.83	3.46	2.51	1.83	2.24	1.80	1.67	2.06	1.70	1.52	I-2	
1.10	1.13	1.75	1.72	1.44	1.71	3.69	1.61	2.03	1.68	1.61	1.51	1.52	1.31	1.15	T L	
1.07	0.25	1.24	0.79	1.44	1.78	1.98	1.69	0.79	1.68	1.44	1.06	0.70	1.28	0.28	D	
0.54	0.70	1.24	1.42	0.97	1.04	1.68	1.07	2.77	1.55	0.82	0.96	0.90	0.74	0.92	E	
0.18	0.38	0.80	0.34	0.38	0.85	1.53	0.69	0.77	0.79	1.00	0.72	1.65	0.56	0.35	F	
0.73	0.64	0.94	0.92	0.53	0.39	2.21	0.79	0.54	1.00	1.01	0.58	1.82	0.91	0.55	G	
0.84	0.89	1.42	1.52	0.80	1.04	3.78	1.37	0.68	2.15	1.30	1.12	1.31	0.77	1.21	H	
0.90	1.25	1.66	1.28	1.39	1.53	2.92	1.61	1.50	2.53	1.61	1.32	2.11	1.29	0.83	I	
0.61	0.33	1.94	2.06	1.74	1.38	3.69	4.58	1.63	0.96	1.09	1.20	2.64	1.35	0.94	J	
0.99	1.17	1.37	0.64	0.71	0.81	3.08	2.06	0.78	3.12	1.36	1.83	0.95	0.49	0.62	K	
0.21	0.46	1.18	1.23	0.60	1.47	2.18	0.66	1.70	2.02	1.08	1.16	0.71	0.84	0.51	L	
2.91	2.88	3.79	4.99	6.04	3.37	5.02	4.14	3.53	1.92	2.95	3.83	1.95	4.79	2.91	M	
2.73	3.60	3.29	0.84	2.58	1.53	5.16	4.80	3.11	2.37	9.64	2.10	3.23	2.78	1.38	N	
0.94	2.15	2.89	1.35	1.58	3.76	14.87	1.33	0.40	0.44	2.79	3.04	2.23	1.90	0.94	O	
0.98	0.14	1.11	0.61	0.53	1.47	3.89	1.06	1.15	0.82	0.80	0.99	0.80	0.56	0.68	P	
0.70	2.08	1.68	0.49	1.32	0.99	10.03	0.77	0.86	0.43	1.25	0.44	1.55	0.70	1.38	Q	
3.29	2.79	3.42	4.82	3.16	3.86	4.19	2.81	3.98	2.61	3.13	3.21	3.28	2.95	2.99	R	
1.71	1.30	1.74	1.97	1.63	1.48	3.08	1.96	1.70	1.55	1.27	1.85	1.87	1.38	1.19	E09,10	
0.69	0.19	1.14	1.14	0.73	0.58	1.50	1.56	1.06	2.08	1.38	1.17	1.04	0.55	0.83	E11	
1.19	0.34	0.84	0.80	0.30	0.96	1.10	1.77	0.79	0.33	0.73	1.10	1.71	0.31	0.17	E12	
0.44	0.27	0.54	0.17	1.09	0.61	1.07	0.35	0.19	0.53	0.37	0.36	0.64	0.43	0.64	E13	
0.86	1.67	1.38	2.80	0.44	0.37	1.00	0.13	1.52	1.03	0.87	2.60	2.78	1.19	1.81	E14	
0.16	0.46	0.95	1.63	1.21	1.01	1.14	0.88	0.70	1.29	0.62	1.36	0.43	1.11	0.05	E15	
0.03	1.16	1.04	0.91	0.05	0.46	7.71	0.68	0.09	0.63	0.29	0.38	0.30	0.28	0.74	E16,17	
0.47	1.19	1.47	1.36	1.05	1.29	0.77	1.58	0.73	6.30	0.76	0.95	0.98	0.97	0.87	E18	
0.25	0.23	0.58	0.40	0.27	0.51	0.83	0.95	0.95	0.59	0.49	0.37	0.69	0.43	0.43	E19	
0.33	0.30	1.34	0.95	0.69	1.12	5.38	1.59	0.74	1.02	0.91	0.82	0.68	0.87	1.27	E21	
0.28	0.12	0.91	0.61	0.88	0.64	1.22	1.27	1.09	1.67	0.71	0.79	1.06	0.56	0.38	E22	
0.78	1.97	1.47	0.53	0.78	1.07	2.72	1.29	0.93	2.38	2.53	1.35	0.76	0.27	3.07	E23	
0.50	0.54	1.03	3.15	0.79	0.54	1.05	0.69	0.96	1.09	0.55	1.18	1.11	0.27	1.02	E24	
0.06	0.12	0.70	0.60	0.58	1.76	0.90	0.26	0.62	0.85	0.64	0.41	1.19	0.29	0.24	E25	
0.05	0.17	0.56	0.59	0.81	0.43	0.66	0.42	0.26	0.95	0.78	0.38	0.32	0.51	0.56	E26	
1.17	0.84	1.83	1.10	0.34	1.04	2.16	3.75	5.29	1.66	0.82	1.39	1.37	1.89	1.18	E27	
0.20	0.10	0.43	0.27	0.68	0.33	0.94	0.63	0.31	0.29	0.39	0.51	0.16	0.50	0.19	E28	
0.47	0.87	1.01	0.93	0.64	1.41	1.47	0.83	1.42	0.71	1.24	0.76	0.86	0.70	1.14	E29	
0.47	0.23	0.77	0.31	0.33	1.50	2.56	1.88	0.26	0.51	0.55	0.34	0.38	0.40	0.26	E30	
0.52	0.75	1.43	1.70	1.20	1.13	1.36	0.92	5.14	1.37	0.76	0.99	0.77	0.76	1.03	E31	
0.31	0.68	0.73	0.74	0.45	1.24	1.56	0.46	1.00	0.65	0.68	0.56	0.78	0.24	0.44	E32,20	
0.61	0.67	1.22	1.47	0.57	0.82	2.76	0.97	1.30	1.19	1.54	0.80	1.91	0.76	0.49	I-1	
1.11	1.67	2.00	1.15	2.01	2.06	3.05	2.09	1.65	3.55	1.67	1.73	2.26	1.69	1.08	I-2	

常用勞働者5人以上

常用勞働者30人以上

参考表 1

## 産業別及び就業形態別状況

産 業		一 般 労 働 者			
		出 勤 日 数	総 実 労働時間数	所 定 内 労働時間数	所 定 外 労働時間数
		日	時間	時間	時間
T L	調 査 産 業 計	19.2	163.3	147.7	15.6
D	建 設 業	20.5	170.8	155.1	15.7
E	製 造 業	18.9	163.5	146.4	17.1
F	電 気 ・ ガ ス ・ 熱 供 給 ・ 水 道 業	18.6	154.4	140.2	14.2
G	情 報 通 信 業	19.1	163.3	148.5	14.8
H	運 輸 業 ， 郵 便 業	19.9	180.2	152.8	27.4
I	卸 売 業 ， 小 売 業	19.6	160.7	150.9	9.8
J	金 融 業 ， 保 険 業	18.5	144.3	136.0	8.3
K	不 動 産 業 ， 物 品 賃 貸 業	19.0	158.9	145.4	13.5
L	学 術 研 究 ， 専 門 ・ 技 術 サ ー ビ ス 業	19.0	162.7	143.6	19.1
M	宿 泊 業 ， 飲 食 サ ー ビ ス 業	19.4	158.9	150.0	8.9
N	生 活 関 連 サ ー ビ ス 業 ， 娛 楽 業	19.8	159.7	153.0	6.7
O	教 育 ， 学 習 支 援 業	18.1	163.8	137.0	26.8
P	医 療 ， 福 祉	19.4	157.2	149.4	7.8
Q	複 合 サ ー ビ ス 事 業	18.9	157.7	147.5	10.2
R	サ ー ビ ス 業 (他 に 分 類 さ れ な い も の)	19.2	163.3	146.1	17.2

産 業		一 般 労 働 者			
		出 勤 日 数	総 実 労働時間数	所 定 内 労働時間数	所 定 外 労働時間数
		日	時間	時間	時間
T L	調 査 産 業 計	19.0	164.0	146.2	17.8
D	建 設 業	19.8	171.8	151.3	20.5
E	製 造 業	18.9	164.9	146.6	18.3
F	電 気 ・ ガ ス ・ 熱 供 給 ・ 水 道 業	18.2	154.9	138.7	16.2
G	情 報 通 信 業	19.1	163.2	146.3	16.9
H	運 輸 業 ， 郵 便 業	19.5	178.1	149.6	28.5
I	卸 売 業 ， 小 売 業	19.3	159.6	148.7	10.9
J	金 融 業 ， 保 険 業	18.3	141.1	132.3	8.8
K	不 動 産 業 ， 物 品 賃 貸 業	19.0	159.3	146.2	13.1
L	学 術 研 究 ， 専 門 ・ 技 術 サ ー ビ ス 業	18.8	157.8	140.7	17.1
M	宿 泊 業 ， 飲 食 サ ー ビ ス 業	18.4	156.8	145.6	11.2
N	生 活 関 連 サ ー ビ ス 業 ， 娛 楽 業	19.2	160.2	151.3	8.9
O	教 育 ， 学 習 支 援 業	18.0	167.7	135.1	32.6
P	医 療 ， 福 祉	19.1	157.6	149.4	8.2
Q	複 合 サ ー ビ ス 事 業	19.0	161.9	147.2	14.7
R	サ ー ビ ス 業 (他 に 分 類 さ れ な い も の)	18.9	162.3	144.0	18.3

## (1人平均月間出勤日数及び実労働時間数) (2021年)

(常用労働者5人以上)

パートタイム労働者				産 業	
出勤日数	総実労働時間数	所定内労働時間数	所定外労働時間数		
日	時間	時間	時間		
13.7	74.5	72.7	1.8	調 査 産 業 計	T L
13.3	77.3	76.7	0.6	建 設 業	D
16.5	102.8	98.6	4.2	製 造 業	E
16.4	119.9	119.5	0.4	電 気 ・ ガ ス ・ 熱 供 給 ・ 水 道 業	F
14.1	97.0	96.1	0.9	情 報 通 信 業	G
14.8	86.7	81.6	5.1	運 輸 業 ， 郵 便 業	H
15.0	81.5	79.7	1.8	卸 売 業 ， 小 売 業	I
16.2	99.7	98.7	1.0	金 融 業 ， 保 険 業	J
13.1	72.9	70.6	2.3	不 動 産 業 ， 物 品 賃 貸 業	K
14.3	89.7	89.1	0.6	学 術 研 究 ， 専 門 ・ 技 術 サービス業	L
11.9	60.2	58.3	1.9	宿 泊 業 ， 飲 食 サービス業	M
12.6	71.5	70.5	1.0	生 活 関 連 サービス業 ， 娯 楽 業	N
9.9	43.8	43.4	0.4	教 育 ， 学 習 支 援 業	O
13.2	71.1	70.4	0.7	医 療 ， 福 祉	P
15.4	89.5	81.0	8.5	複 合 サービス事業	Q
14.8	80.0	78.3	1.7	サービス業（他に分類されないもの）	R

(常用労働者30人以上)

パートタイム労働者				産 業	
出勤日数	総実労働時間数	所定内労働時間数	所定外労働時間数		
日	時間	時間	時間		
14.2	79.0	76.8	2.2	調 査 産 業 計	T L
15.9	97.9	97.2	0.7	建 設 業	D
16.3	107.5	101.9	5.6	製 造 業	E
16.4	119.9	119.5	0.4	電 気 ・ ガ ス ・ 熱 供 給 ・ 水 道 業	F
13.3	89.1	88.2	0.9	情 報 通 信 業	G
15.7	92.9	86.6	6.3	運 輸 業 ， 郵 便 業	H
15.8	87.0	85.6	1.4	卸 売 業 ， 小 売 業	I
15.3	96.0	94.4	1.6	金 融 業 ， 保 険 業	J
15.2	88.3	85.1	3.2	不 動 産 業 ， 物 品 賃 貸 業	K
15.2	95.3	94.7	0.6	学 術 研 究 ， 専 門 ・ 技 術 サービス業	L
12.0	62.0	59.8	2.2	宿 泊 業 ， 飲 食 サービス業	M
12.0	69.1	68.4	0.7	生 活 関 連 サービス業 ， 娯 楽 業	N
9.0	42.8	42.2	0.6	教 育 ， 学 習 支 援 業	O
14.3	78.0	77.3	0.7	医 療 ， 福 祉	P
17.2	94.1	81.4	12.7	複 合 サービス事業	Q
15.1	79.0	77.0	2.0	サービス業（他に分類されないもの）	R

参考表 1

## 産業別及び就業形態別状況

産 業		一 般 労 働 者				
		現金給与 総 額	きま って支 給す る給 与	所 定 内 給 与	所 定 外 給 与	特別に 支払 われた 給与
		円	円	円	円	円
T L	調 査 産 業 計	438,989	350,632	320,457	30,175	88,357
D	建 設 業	470,342	372,722	342,138	30,584	97,620
E	製 造 業	479,404	372,738	329,768	42,970	106,666
F	電 気 ・ ガ ス ・ 熱 供 給 ・ 水 道 業	597,987	450,232	399,188	51,044	147,755
G	情 報 通 信 業	445,872	362,916	337,731	25,185	82,956
H	運 輸 業 , 郵 便 業	394,727	329,685	280,994	48,691	65,042
I	卸 売 業 , 小 売 業	438,242	349,770	333,196	16,574	88,472
J	金 融 業 , 保 険 業	458,651	347,185	332,048	15,137	111,466
K	不 動 産 業 , 物 品 賃 貸 業	399,898	325,086	303,236	21,850	74,812
L	学 術 研 究 , 専 門 ・ 技 術 サ ー ビ ス 業	501,638	389,725	352,162	37,563	111,913
M	宿 泊 業 , 飲 食 サ ー ビ ス 業	312,204	270,308	258,299	12,009	41,896
N	生 活 関 連 サ ー ビ ス 業 , 娯 楽 業	354,216	310,988	300,934	10,054	43,228
O	教 育 , 学 習 支 援 業	517,140	389,033	383,595	5,438	128,107
P	医 療 , 福 祉	376,601	317,412	296,619	20,793	59,189
Q	複 合 サ ー ビ ス 事 業	437,026	332,577	312,366	20,211	104,449
R	サ ー ビ ス 業 (他 に 分 類 さ れ な い も の)	339,346	292,523	267,039	25,484	46,823

産 業		一 般 労 働 者				
		現金給与 総 額	きま って支 給す る給 与	所 定 内 給 与	所 定 外 給 与	特別に 支払 われた 給与
		円	円	円	円	円
T L	調 査 産 業 計	465,568	363,059	326,972	36,087	102,509
D	建 設 業	523,923	393,628	350,543	43,085	130,295
E	製 造 業	501,403	384,309	336,932	47,377	117,094
F	電 気 ・ ガ ス ・ 熱 供 給 ・ 水 道 業	639,200	476,095	417,164	58,931	163,105
G	情 報 通 信 業	472,587	363,387	328,098	35,289	109,200
H	運 輸 業 , 郵 便 業	411,571	336,898	282,622	54,276	74,673
I	卸 売 業 , 小 売 業	479,449	359,302	341,259	18,043	120,147
J	金 融 業 , 保 険 業	467,194	337,104	321,503	15,601	130,090
K	不 動 産 業 , 物 品 賃 貸 業	396,862	321,121	302,777	18,344	75,741
L	学 術 研 究 , 専 門 ・ 技 術 サ ー ビ ス 業	527,716	407,854	370,302	37,552	119,862
M	宿 泊 業 , 飲 食 サ ー ビ ス 業	370,080	307,668	292,372	15,296	62,412
N	生 活 関 連 サ ー ビ ス 業 , 娯 楽 業	386,279	337,119	325,307	11,812	49,160
O	教 育 , 学 習 支 援 業	559,495	417,465	411,329	6,136	142,030
P	医 療 , 福 祉	401,871	333,641	309,117	24,524	68,230
Q	複 合 サ ー ビ ス 事 業	433,203	337,809	308,467	29,342	95,394
R	サ ー ビ ス 業 (他 に 分 類 さ れ な い も の)	319,863	275,981	250,430	25,551	43,882

## (1人平均月間現金給与額) (2021年)

(常用労働者5人以上)

パートタイム労働者					産 業	
現金給与総額	きまって支給する給与	所定内給与	所定外給与	特別に支払われた給与		
円	円	円	円	円		
94,544	91,887	89,690	2,197	2,657	調査産業計	TL
104,880	95,783	94,606	1,177	9,097	建設業	D
126,652	121,097	116,205	4,892	5,555	製造業	E
157,709	150,579	149,678	901	7,130	電気・ガス・熱供給・水道業	F
137,011	132,543	131,500	1,043	4,468	情報通信業	G
108,411	105,187	95,875	9,312	3,224	運輸業, 郵便業	H
92,921	90,968	88,890	2,078	1,953	卸売業, 小売業	I
131,722	123,354	121,929	1,425	8,368	金融業, 保険業	J
93,672	91,672	90,375	1,297	2,000	不動産業, 物品賃貸業	K
136,477	123,411	122,793	618	13,066	学術研究, 専門・技術サービス業	L
68,058	67,183	65,848	1,335	875	宿泊業, 飲食サービス業	M
87,577	85,589	84,615	974	1,988	生活関連サービス業, 娯楽業	N
91,831	88,184	87,664	520	3,647	教育, 学習支援業	O
104,257	101,391	99,934	1,457	2,866	医療, 福祉	P
116,068	110,116	97,723	12,393	5,952	複合サービス事業	Q
97,634	95,670	93,356	2,314	1,964	サービス業(他に分類されないもの)	R

(常用労働者30人以上)

パートタイム労働者					産 業	
現金給与総額	きまって支給する給与	所定内給与	所定外給与	特別に支払われた給与		
円	円	円	円	円		
104,460	101,070	98,203	2,867	3,390	調査産業計	TL
144,895	125,570	124,495	1,075	19,325	建設業	D
135,357	128,822	122,114	6,708	6,535	製造業	E
157,709	150,579	149,678	901	7,130	電気・ガス・熱供給・水道業	F
113,876	110,193	109,066	1,127	3,683	情報通信業	G
115,443	111,604	99,951	11,653	3,839	運輸業, 郵便業	H
102,972	100,239	98,651	1,588	2,733	卸売業, 小売業	I
148,576	138,812	136,267	2,545	9,764	金融業, 保険業	J
104,892	102,907	100,506	2,401	1,985	不動産業, 物品賃貸業	K
176,365	160,143	159,206	937	16,222	学術研究, 専門・技術サービス業	L
74,968	73,376	71,897	1,479	1,592	宿泊業, 飲食サービス業	M
79,918	78,987	77,714	1,273	931	生活関連サービス業, 娯楽業	N
109,565	104,156	103,357	799	5,409	教育, 学習支援業	O
114,486	110,607	108,879	1,728	3,879	医療, 福祉	P
120,048	115,011	96,375	18,636	5,037	複合サービス事業	Q
96,411	95,131	92,407	2,724	1,280	サービス業(他に分類されないもの)	R

参考表2 産業大中分類別夏季賞与及び年末賞与の支給状況（2021年）

（常用労働者30人以上）

産 業	夏 季 賞 与				年 末 賞 与			
	1 人 平 均	平 均	支 給 労 働	支 給 事 業	1 人 平 均	平 均	支 給 労 働	支 給 事 業
	支 給 額	支 給 月 数	者 数 割 合	所 数 割 合	支 給 額	支 給 月 数	者 数 割 合	所 数 割 合
	円	か 月	%	%	円	か 月	%	%
T L 調 査 産 業 計	489,784	1.23	91.6	88.2	495,885	1.34	93.5	90.8
D 建 設 業	714,297	1.84	95.5	95.1	709,645	1.92	96.9	97.4
E 製 造 業	683,244	1.32	94.7	90.2	668,947	1.37	98.1	96.2
F 電 気 ・ ガ ス ・ 熱 供 給 ・ 水 道 業	854,182	2.07	100.0	100.0	882,393	2.07	100.0	100.0
G 情 報 通 信 業	536,575	1.49	93.2	87.1	614,432	1.71	100.0	100.0
H 運 輸 業 ， 郵 便 業	383,186	1.54	92.2	97.2	439,666	1.79	82.1	78.6
I 卸 売 業 ， 小 売 業	461,265	1.37	93.1	89.2	408,339	1.29	92.8	87.2
J 金 融 業 ， 保 険 業	543,624	1.52	81.9	89.9	514,268	1.37	88.8	97.9
K 不 動 産 業 ， 物 品 賃 貸 業	353,670	1.38	70.6	65.6	392,676	1.63	81.5	73.1
L 学 術 研 究 ， 専 門 ・ 技 術 サ ー ビ ス 業	617,875	1.76	95.9	91.5	791,435	2.07	99.0	96.6
M 宿 泊 業 ， 飲 食 サ ー ビ ス 業	67,763	0.40	72.5	61.8	71,946	0.43	78.0	71.4
N 生 活 関 連 サ ー ビ ス 業 ， 娯 楽 業	120,892	0.53	63.7	62.9	135,418	0.52	100.0	100.0
O 教 育 ， 学 習 支 援 業	608,596	1.99	100.0	100.0	609,273	1.92	100.0	100.0
P 医 療 ， 福 祉	252,915	0.67	98.0	98.8	304,776	1.17	100.0	100.0
Q 複 合 サ ー ビ ス 事 業	379,376	1.58	100.0	100.0	386,655	1.65	100.0	100.0
R サ ー ビ ス 業 （ 他 に 分 類 さ れ な い も の ）	238,293	0.83	78.9	69.8	230,366	0.82	75.4	68.8
E09, 10 食 料 品 製 造 業 ， 飲 料 ・ た ば こ ・ 飼 料 製 造 業	246,949	1.16	96.3	93.8	258,364	1.13	99.6	98.1
E11 織 維 工 業	470,746	1.26	77.5	59.3	415,829	1.01	95.3	83.7
E12 木 材 ・ 木 製 品 製 造 業 （ 家 具 を 除 く ）	395,530	1.18	94.1	86.8	481,501	1.56	100.0	100.0
E13 家 具 ・ 装 備 品 製 造 業	589,182	1.52	92.4	84.1	585,297	1.39	100.0	100.0
E14 パ ル プ ・ 紙 ・ 紙 加 工 品 製 造 業	276,757	0.67	100.0	100.0	303,244	0.84	100.0	100.0
E15 印 刷 ・ 同 関 連 業	295,414	1.12	100.0	100.0	299,853	1.12	91.4	92.5
E16, 17 化 学 工 業 ， 石 油 製 品 ・ 石 炭 製 品 製 造 業	589,725	1.65	100.0	100.0	680,643	2.06	100.0	100.0
E18 プ ラ ス チ ッ ク 製 品 製 造 業	539,252	1.44	99.1	94.9	517,621	1.50	99.0	94.9
E19 ゴ ム 製 品 製 造 業	546,028	1.21	100.0	100.0	523,579	1.15	100.0	100.0
E21 窯 業 ・ 土 石 製 品 製 造 業	586,449	1.21	100.0	100.0	602,228	1.32	100.0	100.0
E22 鉄 鋼 業	586,179	1.54	76.1	79.6	672,865	1.80	85.4	75.7
E23 非 鉄 金 属 製 造 業	435,432	1.48	94.6	91.8	462,435	1.65	100.0	100.0
E24 金 属 製 品 製 造 業	315,327	0.90	94.8	98.7	296,505	0.84	97.1	99.5
E25 は ん 用 機 械 器 具 製 造 業	676,736	1.85	84.7	90.3	727,427	1.71	100.0	100.0
E26 生 産 用 機 械 器 具 製 造 業	621,107	1.30	100.0	100.0	694,911	1.50	100.0	100.0
E27 業 務 用 機 械 器 具 製 造 業	487,230	1.31	71.5	79.6	695,368	1.53	84.8	91.1
E28 電 子 部 品 ・ デ バ イ ス ・ 電 子 回 路 製 造 業	752,814	1.92	97.4	79.3	750,522	1.79	97.3	80.7
E29 電 気 機 械 器 具 製 造 業	714,649	1.07	98.5	99.4	706,541	1.14	100.0	100.0
E30 情 報 通 信 機 械 器 具 製 造 業	1,192,514	1.97	100.0	100.0	776,741	1.54	100.0	100.0
E31 輸 送 用 機 械 器 具 製 造 業	918,834	1.85	96.1	69.0	850,638	1.54	99.1	99.6
E32, 20 そ の 他 の 製 造 業 ， な め し 革 ・ 同 製 品 ・ 毛 皮 製 業	494,523	1.30	100.0	100.0	556,872	1.56	97.1	92.3
I-1 卸 売 業	739,514	1.96	94.7	89.1	677,160	2.01	93.2	84.5
I-2 小 売 業	241,711	0.92	92.0	89.3	204,556	0.76	92.5	89.2

参考表3 共通事業所による前年同月比（2021年）

（調査産業計、常用労働者5人以上）

年月	常用労働者			一般労働者			パートタイム労働者		
	現金給与総額	きまって支給する給与	所定内給与	現金給与総額	きまって支給する給与	所定内給与	現金給与総額	きまって支給する給与	所定内給与
	%	%	%	%	%	%	%	%	%
1月	△ 1.7	0.8	1.8	△ 2.2	0.6	1.7	△ 2.0	△ 2.4	△ 1.5
2月	0.6	0.1	0.8	0.3	△ 0.2	0.6	△ 4.4	△ 4.4	△ 4.0
3月	2.6	1.0	1.5	2.3	0.4	0.9	1.7	2.2	3.0
4月	2.8	2.9	1.9	1.9	2.0	0.9	8.0	7.8	8.0
5月	3.8	3.3	1.4	3.9	3.3	1.2	3.9	4.2	4.1
6月	2.1	3.4	1.2	2.3	3.8	1.3	△ 1.2	△ 0.8	△ 0.6
7月	3.1	2.9	1.2	2.6	2.9	1.1	0.0	△ 1.6	△ 1.7
8月	2.2	2.0	1.7	2.2	1.8	1.6	△ 2.9	△ 2.7	△ 2.7
9月	△ 0.8	△ 0.1	0.0	△ 1.2	△ 0.5	△ 0.4	△ 2.1	△ 2.0	△ 2.0
10月	0.4	0.4	1.0	0.0	0.0	0.7	△ 0.1	△ 0.2	0.5
11月	2.1	1.0	1.1	1.5	0.5	0.5	2.0	1.1	1.3
12月	2.0	1.5	1.2	1.5	0.9	0.6	1.0	2.5	2.5

（調査産業計、常用労働者5人以上）

年月	常用労働者			一般労働者			パートタイム労働者		
	総労働時間	実労働時間	所定内労働時間	総労働時間	実労働時間	所定内労働時間	総労働時間	実労働時間	所定内労働時間
	%	%	%	%	%	%	%	%	%
1月	△ 2.5	△ 1.9	△ 8.1	△ 2.1	△ 1.4	△ 7.8	△ 6.3	△ 5.6	△ 28.0
2月	△ 3.7	△ 3.1	△ 9.3	△ 3.7	△ 2.9	△ 10.4	△ 7.0	△ 6.8	△ 13.6
3月	0.8	1.2	△ 3.1	0.5	0.9	△ 2.9	0.7	1.5	△ 25.0
4月	4.9	3.3	24.8	3.9	2.0	24.8	8.7	8.9	0.0
5月	7.8	5.5	39.5	7.8	4.9	43.8	8.9	9.2	0.0
6月	4.3	2.6	26.3	5.0	3.1	28.2	0.4	0.5	△ 4.8
7月	1.0	△ 0.5	19.4	1.1	△ 0.6	19.0	△ 1.3	△ 1.6	13.3
8月	0.3	△ 0.5	10.1	0.2	△ 0.8	10.4	△ 1.3	△ 1.3	0.0
9月	△ 2.4	△ 2.2	△ 4.3	△ 3.0	△ 2.7	△ 5.6	△ 2.0	△ 1.9	△ 6.3
10月	△ 3.8	△ 3.4	△ 7.3	△ 4.8	△ 4.5	△ 7.7	0.3	0.3	0.0
11月	0.1	0.2	△ 0.8	△ 0.5	△ 0.4	△ 1.2	1.0	1.0	0.0
12月	1.3	1.1	3.3	0.8	0.7	2.4	2.3	2.1	11.8

- (注1) 共通事業所とは、「前年同月分」及び「当月分」ともに集計対象となった調査対象事業所のことである。  
2018年から部分入替方式の導入に伴い、常に一部の調査事業所が前年も調査対象となっていることから共通事業所に限定した集計が可能となった。
- (注2) 共通事業所集計では、同一事業所の平均賃金などの変化をみるためのものであり、労働者数の変化の影響を除くため、前年同月も当月の労働者数をもとに月々の平均賃金などを計算している。
- (注3) 共通事業所のみを用いて集計を行っているため、本系列（全ての調査対象事業所のデータを用いて作成した集計）に比べ、サンプルサイズが小さくなることに留意が必要である。



## 参 考 每月勤劳统计调查特别调查

(常用労働者 1～4 人)



## 1 毎月勤労統計調査特別調査の説明

### (1) 調査の目的

この調査は、常用労働者1～4人の事業所における賃金、労働時間及び雇用の実態を明らかにして、毎月実施されている常用労働者5人以上の事業所に関する「毎月勤労統計調査」を補完することを目的としています。

### (2) 調査の対象

日本標準産業分類（2013年10月改定）の農業、林業、漁業、一般公務を除く「鉱業、採石業、砂利採取業」、「建設業」、「製造業」、「電気・ガス・熱供給・水道業」、「情報通信業」、「運輸業、郵便業」、「卸売業、小売業」、「金融業、保険業」、「不動産業、物品賃貸業」、「学術研究、専門・技術サービス業」、「宿泊業、飲食サービス業」、「生活関連サービス業、娯楽業（その他の生活関連サービス業のうち家事サービス業を除く）」、「教育、学習支援業」、「医療、福祉」、「複合サービス事業」、「サービス業（他に分類されないもの）（外国公務を除く）」に属し、かつ、2021年7月31日現在、1～4人の常用労働者を雇用する事業所のうち厚生労働大臣が指定する調査区内に所在する約1,000事業所を対象としました。

### (3) 主な用語の定義

#### ア 常用労働者

調査期日（2021年7月31日）現在、当該事業所に雇われている労働者で、次のいずれかに該当する者です。

(ア) 期間を定めずに雇われている者

(イ) 1か月以上の期間を定めて雇われている者

#### イ きまって支給する現金給与額

労働契約、労働協約、給与規則等によってあらかじめ定められている支給条件、算定方法によって現金で支給される給与のことをいい、所得税、各種社会保険料等を差し引く前の金額です。

#### ウ 特別に支払われた現金給与額

2020年8月から2021年7月までの1年間に一時的又は突発的理由に基づいて支払われた現金給与及び3か月を超える期間ごとに支払われた現金給与のことをいい、夏季、年末の賞与等のことです。

#### エ 実労働時間数

労働者が実際に労働した時間をいい、早出時間、残業時間、手待時間を含みますが、休憩時間は除きます。

#### オ 出勤日数

調査期間中に労働者が実際に出勤した日数のことです。

### (4) 利用上の注意

調査結果は厚生労働省政策統括官付参事官付雇用・賃金福祉統計室において集計したもののうち、愛知県分を掲載しています。

2 統計表

第1表 産業大分類及び性別常用労働者数、きまって支給する現金給与額  
及び1人平均年間特別に支払われた現金給与額（常用労働者1～4人）

(2021年7月)

産 業	常 用 労 働 者 数			きまって支給する現金給与額			過去1年間特別に支払われた現金給与額（勤続1年以上）		
	計	男	女	計	男	女	計	男	女
TL 調査産業計	114,642	51,159	63,484	210,813	291,952	145,426	322,754	486,246	185,955
D 建設業	13,943	10,783	3,160	288,094	327,154	154,817	423,028	513,997	107,607
E 製造業	11,369	6,172	5,196	211,290	283,214	125,853	201,536	320,396	62,428
F 電気・ガス・ 熱供給・水道業	-	-	-	-	-	-	-	-	-
G 情報通信業	2,839	2,191	649	293,272	315,652	217,691	292,209	381,008	-
H 運輸業，郵便業	x	x	x	x	x	x	x	x	x
I 卸売業，小売業	22,107	9,854	12,253	208,991	279,772	152,064	329,647	534,662	158,392
J 金融業，保険業	x	x	x	x	x	x	x	x	x
K 不動産業，物品賃貸業	4,352	2,422	1,930	225,621	287,668	147,755	437,482	625,360	209,733
L 学術研究，専門・ 技術サービス業	8,309	3,468	4,841	200,383	273,502	148,008	232,660	328,584	156,192
M 宿泊業，飲食サービス業	11,330	3,406	7,924	105,607	158,722	82,776	86,003	52,781	101,127
N 生活関連サービス業， 娯楽業	9,613	1,618	7,994	161,576	268,049	140,023	93,685	98,863	92,618
O 教育，学習支援業	4,327	1,102	3,225	148,949	287,814	101,478	352,655	673,040	245,911
P 医療，福祉	10,669	1,997	8,673	200,003	291,116	179,028	295,782	443,287	259,619
Q 複合サービス事業	2,796	815	1,981	292,509	479,807	215,463	872,857	1,420,627	616,452
R サービス業 (他に分類されないもの)	11,340	6,401	4,938	242,113	295,929	172,355	579,466	693,513	433,301

第2表 産業大分類及び性別1人平均月間出勤日数、1日の実労働時間数  
及び常用労働者数（常用労働者1～4人）

(2021年7月)

産 業	出 勤 日 数			通常日1日の実労働時間数			常用労働者数（勤続1年以上）		
	計	男	女	計	男	女	計	男	女
TL 調査産業計	18.8	20.5	17.3	6.8	7.6	6.1	105,894	48,240	57,653
D 建設業	21.1	21.6	19.3	7.4	7.8	6.1	12,945	10,048	2,898
E 製造業	20.5	21.4	19.4	7.0	7.7	6.1	11,227	6,054	5,173
F 電気・ガス・ 熱供給・水道業	-	-	-	-	-	-	-	-	-
G 情報通信業	17.5	17.9	16.2	7.7	8.0	6.9	2,783	2,135	649
H 運輸業，郵便業	x	x	x	x	x	x	x	x	x
I 卸売業，小売業	19.2	21.1	17.7	7.0	7.8	6.3	20,535	9,346	11,189
J 金融業，保険業	x	x	x	x	x	x	x	x	x
K 不動産業，物品賃貸業	18.5	19.3	17.5	7.0	7.2	6.8	3,720	2,039	1,682
L 学術研究，専門・ 技術サービス業	17.5	18.9	16.5	6.9	7.6	6.4	7,818	3,468	4,350
M 宿泊業，飲食サービス業	17.3	19.8	16.2	5.5	6.5	5.1	10,045	3,142	6,903
N 生活関連サービス業， 娯楽業	17.1	21.0	16.3	6.7	7.9	6.5	8,840	1,510	7,330
O 教育，学習支援業	13.9	19.1	12.2	5.2	6.8	4.6	3,923	980	2,942
P 医療，福祉	18.4	19.9	18.1	6.7	7.2	6.6	9,256	1,822	7,433
Q 複合サービス事業	18.9	20.2	18.4	7.4	7.9	7.2	2,556	815	1,741
R サービス業 (他に分類されないもの)	19.5	19.9	18.9	6.6	7.1	6.0	10,596	5,952	4,644

調 査 票 様 式





毎月勤労統計調査地方調査票

(第二種事業所用)

厚生労働省



令和 年 月 日

1 主要な生産品又は事業の内容は何ですか。調査期間中に事業活動を行った日数は何日でしたか。  
(主要なものとは、総収入の最も多いものです。)

2 調査期間はいつからいつまででしたか。(前月の最終給与締切日の翌日から、本月の最終給与締切日までの1か月間です。)

- (1) 1,000人以上
- (2) 300~999人
- (3) 100~299人
- (4) 30~99人
- (5) 5~29人

月 日から 月 日まで

常用労働者についてお答えください。常用労働者とは、期間を定めずに、又は1か月以上の期間を定めて雇われている者をいいます。

事業主又は法人の代表者、無給の家族従業者は除きます。

パートタイム労働者とは、常用労働者のうち、1口の所定労働時間が一般の労働者よりも短い者及び1口の所定労働時間が一般の労働者と同じで1週の所定労働日数が一般の労働者よりも少ない者です。

※印欄は記入しないでください。

都道府県番号	調査区番号	事業所一連番号	産業分類番号 大 中 小	抽出率番号	※事業所 別番号	※企業 別番号

常用労働者の性別	5 常用労働者数				6 出勤日数		7 実労働時間数 (休憩時間は含まないでください。)		8 現金給与額 (税込み額です。)			
	(1) 前調査 期間の末日 は何人でしたか。	(2) 採用、 転勤等による 増加は何 人でしたか。	(3) 解雇、 退職、転勤 等による減 少は何人 でしたか。	(4) 本調査 期間の末日 は何人 でしたか。	実際に出勤した 日の合計は延べ 何日でしたか。 (有給休暇は含 めず、1時間でも 出勤した日は1 日に数えてくだ さい。)	(1) 所定内労働 時間の合計は延 べ何時間でした か。	(2) 所定外労働 時間の合計は延 べ何時間でした か。	(1) きまってる給 与の総額はいく らか。(労働協約 に規定される給 与、就業規則等 に規定される給 与、賞与等が定 められている給 与です。)	(2) うち、超過 労働給与の総額 はいくらでした か。(残業手当、 深夜手当等です。)	(3) 特別に支払われ た給与の総額は いくらか。(盆、暮 等の賞与、賞 状、退職金、3 か月を超えて支 払われる給与、 ボーナス、ア ップの差額、給 付金、退職給付 金の発生が不確 定な給与です。)	(4) 左の特別に支払 われた給与の 名称及び名称別 金額を記入して ください。	
男	人	人	人	人	日	時間	時間	百万 千円	百万 千円	百万 千円	百万 千円	①賞与 百万 千円
女	人	人	人	人	日	時間	時間	百万 千円	百万 千円	百万 千円	百万 千円	②定昇・ベ ースアップ等 の追給 ( ) 月分 から ( ) 月分 千円
計	人	人	人	人	日	時間	時間	百万 千円	百万 千円	百万 千円	百万 千円	③3か月を 超える期間で 算定される通 勤手当 千円
うち、 パート タイム 労働者	人	人	人	人	日	時間	時間	百万 千円	百万 千円	百万 千円	百万 千円	その他 (名 称別に金額を 記入してくだ さい。) ④ 千円 ⑤ 千円

9 変動状況 (その概略を記入してください。)

調査期間中に、次のことがあった場合は該当事項の数字を○で囲み、右の備考欄に記入してください。

1 定昇を実施した。	4 休日に操業、営業等の事業活動を行った。
2 ベースアップを実施した。	5 制度上の週所定労働時間の短縮を実施した。
3 操業短縮、一時休業を実施した。	6 夏休みなど、週休以外の休日を増やした。

10 備考 (本月分の報告内容と前月分の間に著しい差がある場合は、その理由を記入してください。)

事業所の  
面  
者  
氏  
名

調  
査  
票  
作  
成  
年  
月  
日

年 月 日

統  
計  
調  
査  
員  
印

この調査票は、10日までに都道府県庁の統計主管課に提出してください。  
この調査は、統計法に基づく基幹統計を作成するために行う調査です。  
この調査の対象となった事業所の方々は統計法に基づき報告の義務があり、報告の拒否や虚偽報告については罰則があります。  
この調査の実施に当たっては、特に必要がある場合には、資料の提出をお願いや関係者の方々への質問を行うことがあります。

# 毎月勤労統計調査特別調査票

(令和 年 7 月 分)



政府統計

厚生労働省

1 事業所名 (電話)	都道府県番号	調査区番号	事業所一連番号	※産業分類番号 大 中	企業規模番号
局 番					

2 主要な生産品又は事業の内容は何ですか。 (主要なものとは、総収入の最も多いものです。)	3 調査期間は、いつからいつまででしたか。(6月の最終給与締切日の翌日から7月の最終給与締切日までの1か月間です。)	4 調査期間未日の常用労働者数は何人でしたか。	5 企業(同一会社に属するすべての事業所)の全常用労働者数は、何人ですか。該当する番号を○で囲んでください。
	月 日から 月 日まで	人	(1) 30人以上 (2) 5～29人 (3) 1～4人

常用労働者について記入してください。	常用労働者とは、期間を定めずに、又は1か月以上の期間を定めて雇われている者をいいます。																		
	次の者は除きます。 ○事業主又は法人の代表者 ○無給の家族従業者																		
1 氏名又は符号	2 性	3 通 住 の 通 住 (注)		4 家族労働者 であるかどうかの別	5 年 齢	6 勤 続 年 数	7 出 勤 日 数 (1時間でも 就業した日は 1日に数えて ください。有 給休暇は含め ないでください。)	8 1 日 の 実 働 時 間 数 (7月中の通 常日の労働時 間を記入して ください。休 憩時間は除 きます。)	9 き ま っ て 支 給 す る 現 金 給 与 額 (毎月同じように支給される 給与(税込み)で、残業手当 を含みます。)	10 昨 年 の 8 月 1 日 から 今 年 の 7 月 31 日 ま で に 特 別 に 支 払 わ れ た 現 金 給 与 額 (夏 季 又 は 年 末 の 賞 与、 3 か 月 を 超 え る 期 間 で 算 定 さ れ る 給 与、ペ ー ス ア ッ プ の 差 額 追 給 分 及 び 支 給 事 由 の 発 生 が 不 確 実 な 給 与 の 総 額 (税 込 込 み) で す。 毎 月 支 給 づ つ 支 給 す る 給 与 は 含 み せ ず。									
		男	女								家 族	家 族 以 外	年	日	時 間	万 円	千 円	百 円	万 円
1	1	2	1	2	1	2													
2	1	2	1	2															
3	1	2	1	2															
4	1	2	1	2															

(注) 住込みとは、家族労働者であるかどうかを問わず、事業所の構内又は事業主の住宅内に居住し、常態として食事の提供を受けている者をいいます。

備 考	面接者氏名	調査票作成 年 月 日	年 月 日	統 計 調 査 員 印

※印欄は記入しないでください。  
この調査は、統計法に基づく基幹統計を作成するために行う調査です。  
この調査の対象となった事業所の方々は統計法に基づき報告の義務があり、報告の拒否や虚偽報告については罰則があります。  
この調査の実施に当たっては、特に必要がある場合には、資料の提出のお願いや関係者の方々への質問を行うことがあります。